

Tomo I

Boletín

de Estadísticas 2010

ISSN 1794-1873

No. 10



ALCALDÍA MAYOR
DE BOGOTÁ D.C.

BOGOTÁ
HUMANANA

Tomo I

Boletín

de Estadísticas 2010

ISSN 1794-1873

No. 10



BOGOTÁ
HUMANANA

SECRETARÍA DE SALUD

Periodo de consolidación de la información, 2009-2010

Samuel Moreno Rojas
Alcalde Mayor de Bogotá, D. C.

Héctor Zambrano Rodríguez
Secretario Distrital de Salud

Juan Eugenio Varela Beltrán
Subsecretario Distrital de Salud

Gabriel Lozano Díaz
Director de Planeación y Sistemas

Periodo de corrección de estilo, diseño e impresión, 2014

Gustavo Francisco Petro Urrego
Alcalde Mayor de Bogotá, D. C.

Mauricio Bustamante García
Secretario Distrital de Salud

Helver Giovani Rubiano García
Subsecretario Distrital de Salud

Lucía Azucena Forero Rojas
Directora de Planeación y Sistemas (E)

Martha Liliana Cruz Bermúdez
Directora de Planeación y Sistemas

Oriana Obagi Orozco
Jefe Oficina Asesora de Comunicaciones en Salud
Coordinación Editorial

Campo Elías Franco
Diseño y diagramación

Gustavo Patiño Díaz
Corrección de estilo

Archivo Oficina de Comunicaciones de la Secretaría Distrital de Salud
Fotografía

BOLETÍN DE ESTADÍSTICAS

Volumen 10

ISSN 1794-1873

Enero-diciembre de 2010

Tomo I

Publicación de la Dirección de Planeación y Sistemas

Impresión

Subdirección Imprenta Distrital - DDDI

Secretaría Distrital de Salud

Carrera 32 # 12-81

www.saludcapital.gov.co

Bogotá, D. C. - Colombia

Participantes

2009-2010

Dirección de Salud Pública

Ricardo Rojas Higuera Director de Salud Pública	Ana María Luisa Sierra Nova Vigilancia en Salud Pública
Luis Jorge Hernández Flórez Política en Salud Pública	Daibeth Elena Henríquez Iguarán Vigilancia en Salud Pública
Patricia Arce Guzmán Acciones en Salud Pública	Henry Alejo Alejo Vigilancia en Salud Pública
Sandra Liliana Gómez Laboratorio de Salud Pública	Luz Marina Duque Torres Acciones en Salud Pública
Libardo Alberto Rentería Ledezma Vigilancia en Salud Pública	Carmen Lucía Velázquez Vigilancia en Salud Pública
Nelcy Esmeralda Zambrano Hernández Vigilancia en Salud Pública	Vilma Herrera Laboratorio de Citopatología

Dirección de Aseguramiento

Harold Hernán Cárdenas Herrera Director de Aseguramiento en Salud
Juan Pablo Berdejo Casas Administración del Aseguramiento

Dirección de Desarrollo de Servicios de Salud

Herman Redondo Gómez Director de Desarrollo de Servicios de Salud
Beatriz Helena Guerrero Africani Análisis y Políticas de Servicios de Salud
Laura Astrid Díaz Berkowitz Vigilancia y Control de la Oferta de Servicios de Salud
Yaneth Cecilia Girón Bolívar Análisis y Políticas de Servicios de Salud
Isabel Cristina Artunduaga Pastrana Vigilancia y Control de la Oferta de Servicios de Salud
Alexandra Nallivi Betancourt Mateus Coordinación Regional No. 1 - Red de Donación y Trasplantes
Sonia Esperanza Rebollo Sastoque Coordinación de la Red Distrital de Sangre

Dirección Centro Regulador de Urgencias, Emergencias y Desastres

Manuel Antonio Villamizar Mejía

Director Centro Regulador de Urgencias, Emergencias y Desastres

María Consuelo Castillo Lugo

Centro Regulador de Urgencias, Emergencias y Desastres

Dirección de Planeación y Sistemas

Gabriel Lozano Díaz

Director de Planeación y Sistemas

Lucía Azucena Forero

Análisis, Programación y Evaluación

Martha Lucía Hincapié Molina

Grupo de Información

Guerly Alfonso López Palacio

Grupo de Información

Francisco Bernal Quitián

Grupo de Información

José Orlando Romero Pérez

Grupo de Información

Sandra Victoria Arévalo Pachón

Grupo de Información

Azael Fernando Borja Alvarado

Grupo de Información

César Augusto Poveda López

Grupo de Información

Diana Patricia Sosa Simbaqueva

Grupo de Información

Jaime Eduardo Falla Cardoso

Grupo de Información

Nirley Stella Vargas Díaz

Grupo de Información

Jorge Andrés Barajas Onofre

Grupo de Información

John Freddy Bautista Díaz

Grupo de Información

Jairo Alonso Rivera Cruz

Grupo de Información

Nota aclaratoria: El listado de participantes del nivel directivo y técnico corresponde a los profesionales que en el momento de la consolidación de la información periodo (2009-2010) se encontraban a cargo del proceso en cada una de las direcciones o áreas misionales.

Contenido

Introducción	11
Capítulo UNO	
Proyecciones de población de Bogotá, D. C. 2010	13
Información estadística.....	14
Tabla 1.1 Proyección de población de Bogotá, D. C., anualizada por sexo y edad. 2010.....	15
Gráfico 1.1 Pirámide poblacional de Bogotá, D. C., por sexo y grupos quinquenales de edad. 2010.....	16
Tabla 1.2 Proyección de población de Bogotá, D. C., por sexo y hogares y viviendas por localidad. 2010.....	17
Tabla 1.3 Proyección de población de Bogotá, D. C., por grupos de edad tradicional y localidad. 2010.....	18
Tabla 1.4 Proyección de población de Bogotá, D. C., por grupos de edad según metodología general ajustada (DNP) para proyectos de inversión (Resolución 806/2005 DNP) y localidad. 2010.....	19
Tabla 1.5 Proyección de población de Bogotá, 2010, por localidad, sexo y edades simples (0 a 24 años) y grupos quinquenales de 25 años en adelante. DANE.....	20
Tabla 1.6 Proyecciones de población de Bogotá, D. C., según sexo y por unidad de planificación zonal (UPZ) por localidad. 2005-2010-2015.....	27
Tabla 1.7 Proyecciones de población de Bogotá, D. C., según sexo y grupos de edad quinquenal y unidad de planificación zonal (UPZ) por localidad. 2005-2010-2015.....	35
Capítulo DOS	
Aseguramiento 2010	105
2.1. Aseguramiento poblacional de Bogotá, D. C. 2010	106
Tabla 2.1.1 Comportamiento de los ingresos en el régimen subsidiado de salud de Bogotá, D. C. 2010.....	107
Tabla 2.1.2 Distribución de la población de Bogotá afiliada al régimen subsidiado de salud (activos y suspendidos) según sexo y edad simple (0 a 29 años) y por grupos de edad quinquenal (30 años en adelante). Bogotá, D. C. 2010.....	108
Tabla 2.1.3 Distribución de la población de Bogotá afiliada al régimen subsidiado de salud (activos y suspendidos) según sexo y grupos de edad quinquenal. Bogotá, D. C. 2010.....	109

Gráfico 2.1.1 Pirámide población de Bogotá afiliada al régimen subsidiado de salud (activos y suspendidos) según sexo y grupos de edad quinquenal. Bogotá, D. C. 2010	110
Tabla 2.1.4 Distribución de la población de Bogotá afiliada al régimen subsidiado de salud según sexo y entidad promotora de salud subsidiada (EPS-S). Bogotá, D. C. 2010	111
Tabla 2.1.5 Distribución de la población de Bogotá afiliada al régimen subsidiado de salud (activos y suspendidos) según entidad promotora de salud subsidiada (EPS-S) y estado de afiliación. Bogotá, D. C. 2010	111
Tabla 2.1.6 Distribución de la población de Bogotá afiliada al régimen subsidiado de salud (activos y suspendidos) según entidad promotora de salud subsidiada (EPS-S) y edad simple. Bogotá, D. C. 2010.....	112
Tabla 2.1.7 Distribución de la población de Bogotá afiliada al régimen subsidiado de salud (activos y suspendidos) según entidad promotora de salud subsidiada (EPS-S) y localidad. Bogotá, D. C. 2010.....	114
Tabla 2.1.8 Distribución de la población de Bogotá afiliada al régimen subsidiado de salud (activos y suspendidos) estado de afiliación según localidad. Bogotá, D. C. 2010	115
Tabla 2.1.9 Población de Bogotá afiliada al régimen subsidiado de salud (activos y suspendidos) a 31 de diciembre de 2010 por sexo y grupos de edad ciclo vital SDS según localidad.....	116
Tabla 2.1.10 Población subsidiada de Bogotá (activos y suspendidos) según entidad promotora de salud subsidiada (EPS-S) y nivel Sisbén a 31 de diciembre de 2010.....	120
Tabla 2.1.11 Poblaciones especiales de Bogotá afiliadas al régimen subsidiado de salud (activos y suspendidos) según entidad promotora de salud subsidiada (EPS-S) a 31 de diciembre de 2010.....	121
Tabla 2.1.12 Poblaciones especiales de Bogotá afiliadas al régimen subsidiado de salud (activos y suspendidos) según localidad a 31 de diciembre de 2010	122
Tabla 2.1.13 Poblaciones especiales de Bogotá afiliadas al régimen subsidiado de salud (activos y suspendidos) según estado de afiliación a 31 de diciembre de 2010	123
Tabla 2.1.14 Poblaciones especiales de Bogotá afiliadas al régimen subsidiado de salud (activos y suspendidos) según sexo y grupos de edad a 31 de diciembre de 2010.....	124
Tabla 2.1.15 Población de Bogotá en condición de discapacidad afiliados al régimen subsidiado de salud según sexo a 31 de diciembre de 2010.....	126
Tabla 2.1.16 Población de Bogotá en condición de discapacidad afiliados al régimen subsidiado de salud (activos y suspendidos) según grupos de edad a 31 de diciembre de 2010.....	126
Tabla 2.1.17 Población de Bogotá en condición de discapacidad afiliados al régimen subsidiado de salud (activos y suspendidos) según entidad promotora de salud subsidiada (EPS-S) a 31 de diciembre de 2010.....	127
Tabla 2.1.18 Población de Bogotá en condición de discapacidad afiliados al régimen subsidiado de salud (activos y suspendidos) según localidad a 31 de diciembre de 2010.....	128
Tabla 2.1.19 Población de Bogotá en condición de discapacidad afiliados al régimen subsidiado de salud (activos y suspendidos) según estado de afiliación a 31 de diciembre de 2010.....	129

2.2. Población de Bogotá, D. C. vinculada (no afiliada a una entidad promotora de salud subsidiada EPS-S). 2010.....	130
Tabla 2.2.1 Distribución de la población de Bogotá no afiliada a una entidad promotora de salud subsidiada (EPS-S) según sexo y edad simple, a 31 de diciembre de 2010	131
Gráfico 2.2.1 Pirámide población vinculada (no afiliada a una EPS-S) Bogotá, 2010, según sexo y grupos de edad quinquenal.....	136
Tabla 2.2.2 Proyección estadística de la población de Bogotá, D. C. potencial vinculada (no afiliada a una EPS-S) a 31 de diciembre de 2010 según edad simple, sexo y localidad	137
Capítulo TRES	
Salud Pública 2010	165
3.1. Vacunación 2006-2010	166
Tabla 3.1.1 Coberturas de vacunación por biológico. Bogotá, D. C. 2006-2010.....	167
Tabla 3.1.2 Porcentaje de cumplimiento vacunación por biológico según localidades. Población menor de un año. Bogotá, D. C. 2010	168
Tabla 3.1.3 Porcentaje de cumplimiento vacunación por biológico según localidades. Población de un año. Bogotá, D. C. 2010	169
3.2. Nacimientos en madres adolescentes 2008-2010	170
Tabla 3.2.1 Nacimientos en madres adolescentes de 10 a 19 años por localidad vs. clasificación peso al nacer. 2008.....	171
Tabla 3.2.2 Nacimientos en madres adolescentes de 10 a 19 años por localidad vs. clasificación peso al nacer. 2009.....	174
Tabla 3.2.3 Nacimientos en madres adolescentes de 10 a 19 años por localidad vs. clasificación peso al nacer. 2010.....	177
Tabla 3.2.4 Nacimientos en adolescentes por localidad según nivel educativo de la madre. 2008	180
Tabla 3.2.5 Nacimientos en adolescentes por localidad según nivel educativo de la madre. 2009	183
Tabla 3.2.6 Nacimientos en adolescentes por localidad según nivel educativo de la madre. 2010	186
Tabla 3.2.7 Nacimientos en adolescentes por localidad según estado civil de la madre. 2008	189
Tabla 3.2.8 Nacimientos en adolescentes por localidad según estado civil de la madre. 2009	192
Tabla 3.2.9 Nacimientos en adolescentes por localidad según estado civil de la madre. 2010	195
Tabla 3.2.10 Nacimientos en adolescentes por localidad según sitio del parto. 2008.....	198
Tabla 3.2.11 Nacimientos en adolescentes por localidad según sitio del parto. 2009.....	199
Tabla 3.2.12 Nacimientos en adolescentes por localidad según sitio del parto. 2010.....	200
Tabla 3.2.13 Nacimientos en adolescentes por localidad según tiempo de gestación. 2008.....	201

Tabla 3.2.14 Nacimientos en adolescentes por localidad según tiempo de gestación. 2009	202
Tabla 3.2.15 Nacimientos en adolescentes por localidad según tiempo de gestación. 2010	204
Tabla 3.2.16 Nacimientos en adolescentes por localidad según tipo de parto. 2008.....	205
Tabla 3.2.17 Nacimientos en adolescentes por localidad según tipo de parto. 2009.....	207
Tabla 3.2.18 Nacimientos en adolescentes por localidad según tipo de parto. 2010.....	209
3.3. Mortalidad 2008-2010 agrupación 6/67, Bogotá, D. C.	211
Tabla 3.3.1 Mortalidad agrupación 6/67 causas por lugar de residencia Bogotá, D. C., 2008	212
Tabla 3.3.2 Mortalidad agrupación 6/67 causas por lugar de residencia Bogotá, D. C., 2009.....	222
Tabla 3.3.3 Mortalidad agrupación 6/67 causas por lugar de residencia Bogotá, D. C., 2010.....	232
Tabla 3.3.4 Mortalidad resumen agrupación 6/67 causas según sitio de residencia Bogotá, D. C., 2008-2010	242
3.4. Diez primeras causas de mortalidad por localidad y en Bogotá, D. C., 2008-2010	244
Tabla 3.4.1 Diez primeras causas de mortalidad según lugar de residencia localidad 01 Usaquén por edades (agrupación 105 causas) 2008-2010.....	245
Tabla 3.4.2 Diez primeras causas de mortalidad según lugar de residencia localidad 02 Chapinero por edades (agrupación 105 causas) 2008-2010.....	252
Tabla 3.4.3 Diez primeras causas de mortalidad según lugar de residencia localidad 03 Santa Fe por edades (agrupación 105 causas) 2008-2010.....	259
Tabla 3.4.4 Diez primeras causas de mortalidad según lugar de residencia localidad 04 San Cristóbal por edades (agrupación 105 causas) 2008-2010.....	266
Tabla 3.4.5 Diez primeras causas de mortalidad según lugar de residencia localidad 05 Usme por edades (agrupación 105 causas) 2008-2010.....	273
Tabla 3.4.6 Diez primeras causas de mortalidad según lugar de residencia localidad 06 Tunjuelito por edades (agrupación 105 causas) 2008-2010	280
Tabla 3.4.7 Diez primeras causas de mortalidad según lugar de residencia localidad 07 Bosa por edades (agrupación 105 causas) 2008-2010.....	287
Tabla 3.4.8 Diez primeras causas de mortalidad según lugar de residencia localidad 08 Kennedy por edades (agrupación 105 causas) 2008-2010	294
Tabla 3.4.9 Diez primeras causas de mortalidad según lugar de residencia localidad 09 Fontibón por edades (agrupación 105 causas) 2008-2010	301
Tabla 3.4.10 Diez primeras causas de mortalidad según lugar de residencia localidad 10 Engativá por edades (agrupación 105 causas) 2008-2010.....	308
Tabla 3.4.11 Diez primeras causas de mortalidad según lugar de residencia localidad 11 Suba por edades (agrupación 105 causas) 2008-2010.....	315
Tabla 3.4.12 Diez primeras causas de mortalidad según lugar de residencia localidad 12 Barrios Unidos por edades (agrupación 105 causas) 2008-2010.....	322
Tabla 3.4.13 Diez primeras causas de mortalidad según lugar de residencia localidad 13 Teusaquillo por edades (agrupación 105 causas) 2008-2010.....	329

Tabla 3.4.14 Diez primeras causas de mortalidad según lugar de residencia localidad 14 Los Mártires por edades (agrupación 105 causas) 2008-2010.....	335
Tabla 3.4.15 Diez primeras causas de mortalidad según lugar de residencia localidad 15 Antonio Nariño por edades (agrupación 105 causas) 2008-2010.....	341
Tabla 3.4.16 Diez primeras causas de mortalidad según lugar de residencia localidad 16 Puente Aranda por edades (agrupación 105 causas) 2008-2010.....	348
Tabla 3.4.17 Diez primeras causas de mortalidad según lugar de residencia localidad 17 Candelaria por edades (agrupación 105 causas) 2008-2010	355
Tabla 3.4.18 Diez primeras causas de mortalidad según lugar de residencia localidad 18 Rafael Uribe por edades (agrupación 105 causas) 2008-2010	361
Tabla 3.4.19 Diez primeras causas de mortalidad según lugar de residencia localidad 19 Ciudad Bolívar por edades (agrupación 105 causas) 2008-2010	368
Tabla 3.4.20 Diez primeras causas de mortalidad según lugar de residencia localidad 20 Sumapaz por edades (agrupación 105 causas) 2008-2010	375
Tabla 3.4.21 Diez primeras causas de mortalidad según lugar de residencia Bogotá D. C. (agrupación 105 causas) 2008-2010.....	380
3.5. Diez primeras causas de mortalidad por sexo Bogotá, 2008-2010	387
Tabla 3.5.1 Diez primeras causas de mortalidad, Bogotá, D. C. por lugar de residencia, hombres por edades, 2008-2010.....	388
Tabla 3.5.2 Diez primeras causas de mortalidad, Bogotá, D. C. por lugar de residencia, mujeres por edades, 2008-2010	395
3.6. Indicadores demográficos por localidad 2008-2010	402
Tabla 3.6.1 Indicadores demográficos 2008-2010.....	403
3.7. Consolidado global IIH 2010.....	404
Tabla 3.7.1 Índice de infección intrahospitalaria mensual. Bogotá, D.C. 2010	405
Tabla 3.7.2 Porcentaje de infecciones intrahospitalarias según diagnóstico o localización anatómica. Bogotá, D. C. 2010	406
Tabla 3.7.3 Distribución de casos de IIH según especialidad adulto. Bogotá, D. C. 2010	407
Tabla 3.7.4 Distribución de casos de IIH según especialidad pediatría. Bogotá, D. C. 2010.....	407
Tabla 3.7.5 Distribución de casos de IIH según servicios ambulatorios. Bogotá, D. C. 2010	408
Tabla 3.7.6 Distribución de infecciones intrahospitalarias, según reporte de cultivo servicio adulto. Bogotá, D. C. 2010	408
Tabla 3.7.7 Distribución de infecciones intrahospitalarias, según reporte de cultivo servicio pediatría. Bogotá, D. C. 2010.....	409
3.8. Laboratorio de salud pública (LSP).....	410
Tabla 3.8.1 Análisis físico-químicos y microbiológicos realizados en el LSP de agua de consumo humano y con fines recreativos, por subgrupo. Bogotá, D. C. 2010.....	411

Tabla 3.8.2 Resultados físico-químicos en panelas analizadas en el LSP por institución de procedencia. Bogotá, D. C. 2010	411
Tabla 3.8.3 Resultados de los análisis físico-químicos de la harina de trigo analizada en el LSP por institución de procedencia. Bogotá, D. C. 2010	412
Tabla 3.8.4 Resultados físico-químicos en bebidas alcohólicas destiladas, por clase de muestra. Bogotá, D. C. 2010	412
Tabla 3.8.5 Resultados físico-químicos en bebidas alcohólicas destiladas, por institución de procedencia. Bogotá, D. C. 2010	413
Tabla 3.8.6 Resultados físico-químicos en bebidas alcohólicas fermentadas, por subgrupo. Bogotá, D. C. 2010	413
Tabla 3.8.7 Inocuidad de los derivados cárnicos analizados en el LSP, según clase de muestra. Bogotá, D. C. 2010	414
Tabla 3.8.8 Resultados de las pruebas analíticas en pescados y sus derivados analizados en el LSP. Bogotá, D. C. 2010.....	415
Tabla 3.8.9 Resultados analíticos de derivados lácteos analizados en el LSP, según clase de muestra. Bogotá, D. C. 2010	415
3.9. Consolidado de citologías.....	416
Tabla 3.9.1 Número de láminas de citología remitidas por ESE y por régimen de afiliación al S.G.S.S.S. Bogotá, D. C. 2010.....	417
Tabla 3.9.2 Número de láminas de citología remitidas por ESE y por grupo de edad. Bogotá, D. C. 2010	418
Tabla 3.9.3 Número de láminas de citología con anomalías por ESE remitente. Bogotá, D. C. 2010	420
Glosario.....	423



Introducción

La Secretaría Distrital de Salud (SDS), en cumplimiento del Plan Territorial de Salud 2012-2016 y como parte de las estrategias de comunicación de la administración Distrital, pone a disposición de los bogotanos el presente *Boletín de Estadísticas*. Esta obra obedece a los objetivos en el seguimiento de planes, programas, proyectos y presupuestos del sector público de la salud de Bogotá, así como al mejoramiento de la oportunidad, la veracidad y la consistencia de la información en salud para la toma de decisiones en la capital.

Se trata de la información correspondiente a 2010, compilada en tres tomos que nos permiten dejar a consideración de los distintos actores sociales y sectores de la salud los temas relacionados con la salud pública del Distrito Capital.

El *Boletín de Estadísticas* No. 10 está dividido en ocho capítulos, en cada uno de los cuales se destacan actividades específicas acompañadas de tablas y gráficos que facilitan la comprensión de la información.

El primer capítulo del boletín comprende las proyecciones de la población y la pirámide poblacional 2010; y el segundo aborda temas de aseguramiento en salud, particularmente las estadísticas de la población subsidiada y la población no asegurada (vinculados) de Bogotá.

El tema de la salud pública, contemplado en los capítulos tercero y cuarto, presenta la información correspondiente a las coberturas de vacunación entre 2006 y 2010, al igual que las causas de mortalidad por edades y localidades del Distrito Capital. Estas secciones hacen énfasis, de igual manera, en la mortalidad evitable, los indicadores demográficos, los nacimientos por localidades y en todo el Distrito Capital, y los sistemas de vigilancia epidemiológica de alimentación y nutrición, vigilancia de consumo de psicoactivos y salud oral, entre otros.

El quinto capítulo incluye los temas de la Dirección de Desarrollo de Servicios, como vigilancia y el control de la oferta, el Hemocentro, el Banco de Sangre, la donación y los trasplantes. Por su parte, el capítulo sexto involucra la información relacionada con la Dirección del Centro Regulador de Urgencias y Emergencias. La planeación y los sistemas hacen parte del séptimo capítulo, dedicado a los registros individuales de prestación de servicios (RIPS) y la atención primaria en salud (APS).

Finalmente, en el capítulo octavo se encuentra el análisis de las coberturas de vacunación y las infecciones intrahospitalarias e información sobre el Laboratorio de Salud Pública, entre otros temas.

Con la publicación de los datos y de la información compilada en este *Boletín*, se pretende aportar al desarrollo del pensamiento crítico de los problemas de la salud del Distrito Capital, así como al uso correcto de los datos disponibles para la toma de decisiones.



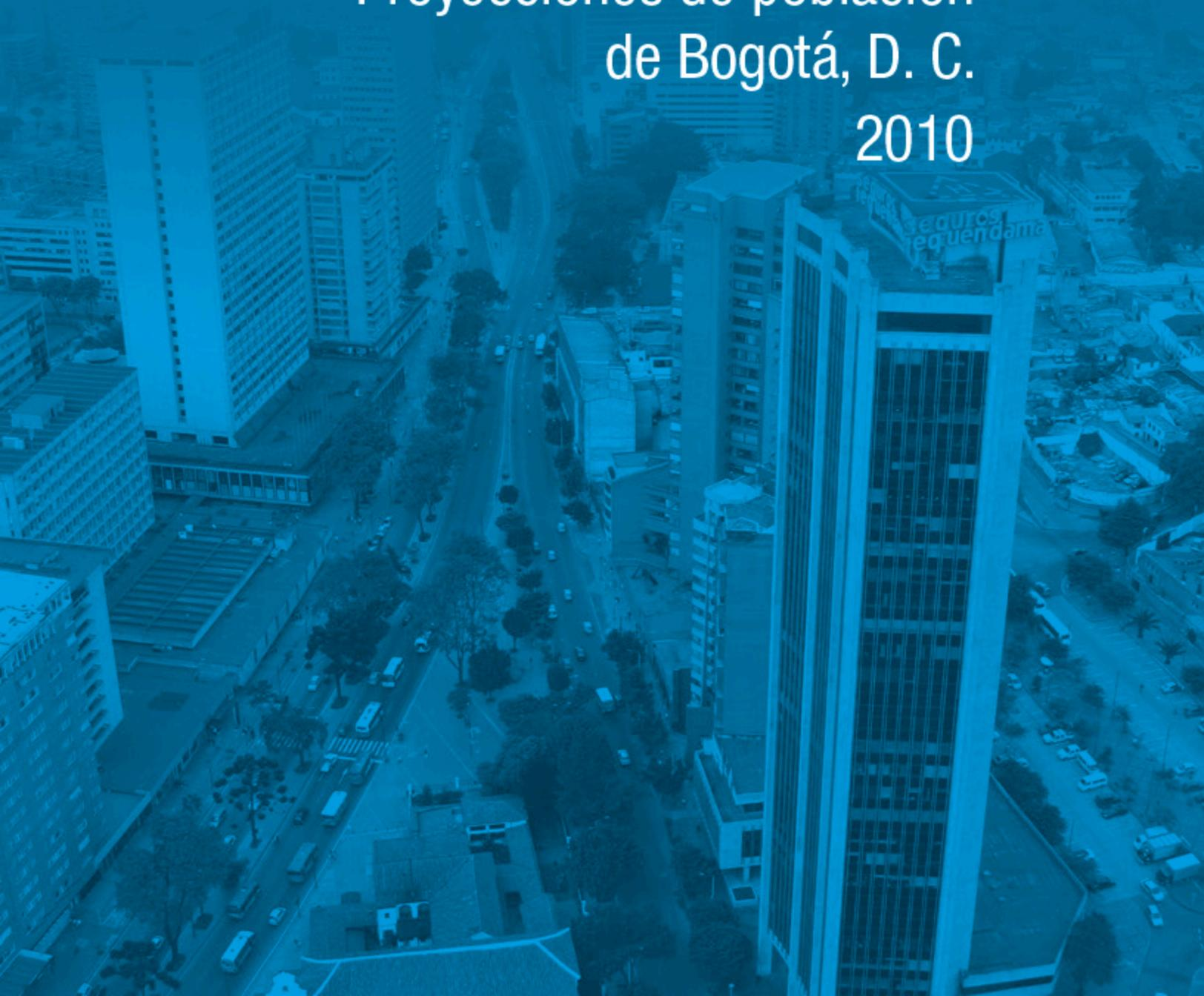
ALCALDÍA MAYOR
DE BOGOTÁ D.C.

BOGOTÁ
HUMANA

SECRETARÍA DE SALUD

Capítulo UNO

Proyecciones de población
de Bogotá, D. C.
2010



Proyecciones de población de Bogotá, D. C. 2010

Información estadística



BOGOTÁ
HUMANA

SECRETARÍA DE SALUD

Tabla 1.1

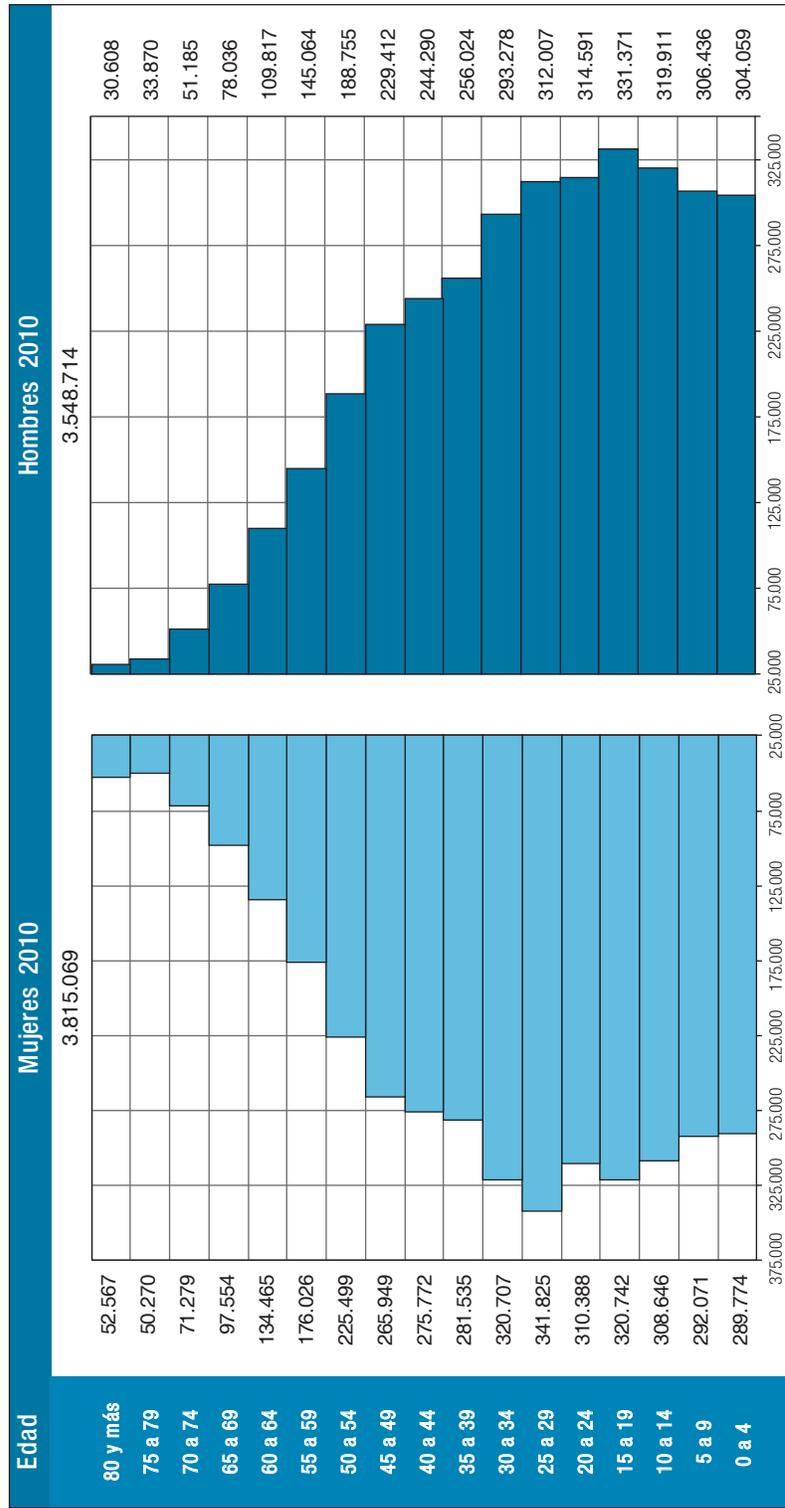
Proyección de población de Bogotá, D. C., anualizada por sexo y edad. 2010

Edad (años)	Mujeres 2010	Hombres 2010	Ambos sexos 2010	Porcentaje	Índice de masculinidad
0	58.515	61.165	119.679	1,6	105
1	58.097	60.890	118.987	1,6	105
2	57.818	60.714	118.532	1,6	105
3	57.675	60.635	118.310	1,6	105
4	57.669	60.655	118.324	1,6	105
5	57.503	60.553	118.056	1,6	105
6	57.830	60.821	118.651	1,6	105
7	58.300	61.198	119.498	1,6	105
8	58.885	61.665	120.550	1,6	105
9	59.553	62.199	121.752	1,7	104
10	60.278	62.759	123.037	1,7	104
11	61.029	63.303	124.332	1,7	104
12	61.770	63.914	125.684	1,7	103
13	62.469	64.615	127.084	1,7	103
14	63.100	65.320	128.420	1,7	104
15	63.772	65.993	129.766	1,8	103
16	64.586	66.723	131.309	1,8	103
17	64.854	66.940	131.794	1,8	103
18	64.285	66.381	130.666	1,8	103
19	63.245	65.334	128.579	1,7	103
20	62.240	64.301	126.540	1,7	103
21	60.988	63.122	124.110	1,7	103
22	60.728	62.339	123.067	1,7	103
23	62.072	62.251	124.323	1,7	100
24	64.360	62.578	126.938	1,7	97
25-29	341.825	312.007	653.832	8,9	91
30-34	320.707	293.278	613.985	8,3	91
35-39	281.535	256.024	537.559	7,3	91
40-44	275.772	244.290	520.062	7,1	89
45-49	265.949	229.412	495.361	6,7	86
50-54	225.499	188.755	414.254	5,6	84
55-59	176.026	145.064	321.090	4,4	82
60-64	134.465	109.817	244.282	3,3	82
65-69	97.554	78.036	175.590	2,4	80
70-74	71.279	51.185	122.464	1,7	72
75-79	50.270	33.870	84.140	1,1	67
80 +	52.567	30.608	83.175	1,1	58
Total	3.815.069	3.548.713	7.363.782	100	93
Porcentaje	51,8	48,2	100		

Índice de masculinidad = cociente hombres y mujeres.

Fuente: Departamento Administrativo Nacional de Estadística (DANE). Proyección de población de Bogotá, D. C. anualizada por sexo y edades simples. 2010.

Gráfico 1.1
Pirámide poblacional de Bogotá, D. C., por sexo y grupos quinquenales de edad. 2010



Fuente: Departamento Administrativo Nacional de Estadística (DANE).

Tabla 1.2
Proyección de población de Bogotá, D. C., por sexo y hogares y viviendas por localidad. 2010

Red	Localidad	Mujeres 2010	Hombres 2010	Ambos sexos 2010	Porcentaje V	Hogares 2010	Porcentaje V	Personas por hogar	Viviendas 2010	Porcentaje vertical*
Norte	1-Usaquén	252.633	217.002	469.635	6,4	157.593	7,1	3,0	159.506	7,7
	2-Chapinero	71.105	61.166	132.271	1,8	54.310	2,5	2,4	54.341	2,6
	10-Engativá	437.411	398.713	836.124	11,4	252.472	11,4	3,3	239.992	11,5
	11-Suba	550.109	493.897	1.044.006	14,2	321.964	14,6	3,2	300.254	14,4
	12-Barrios Unidos	121.020	111.782	232.802	3,2	67.024	3,0	3,5	59.839	2,9
	13-Teusaquillo	78.077	67.080	145.157	2,0	55.334	2,5	2,6	57.547	2,8
	Total	1.510.355	1.349.640	2.859.995	38,8	908.697	41,1	3,1	871.479	41,9
	3-Santa Fe	54.805	55.244	110.049	1,5	37.406	1,7	2,9	36.937	1,8
	4-San Cristóbal	210.346	199.802	410.148	5,6	118.129	5,3	3,5	115.889	5,6
	14-Los Mártires	48.931	48.680	97.611	1,3	30.412	1,4	3,2	28.768	1,4
Centro-Oriente	15-Antonio Nariño	55.877	52.273	108.150	1,5	30.090	1,4	3,6	29.020	1,4
	17-La Candelaria	11.476	12.641	24.117	0,3	8.802	0,4	2,7	8.599	0,4
	18-Rafael Uribe Uribe	192.894	184.942	377.836	5,1	110.135	5,0	3,4	107.795	5,2
	Total	574.329	553.582	1.127.911	15,3	334.974	15,1	3,4	327.008	15,7
	5-Usme	184.446	179.261	363.707	4,9	101.578	4,6	3,6	94.835	4,6
Sur	6-Tunjuelito	102.434	99.576	202.010	2,7	60.847	2,8	3,3	53.701	2,6
	19-Ciudad Bolívar	320.582	307.784	628.366	8,5	169.203	7,7	3,7	140.638	6,8
	20-Sumapaz	2.987	3.237	6.224	0,1	1.629	0,1	3,8	1.756	0,1
	Total	610.449	589.858	1.200.307	16,3	333.257	15,1	3,6	290.930	14,0
	7-Bosa	290.714	278.379	569.093	7,7	157.459	7,1	3,6	133.702	6,4
Sur-Occidente	8-Kennedy	518.783	490.744	1.009.527	13,7	291.089	13,2	3,5	274.560	13,2
	9-Fonitibón	178.089	160.109	338.198	4,6	107.434	4,9	3,1	107.397	5,2
	16-Puente Aranda	132.350	126.401	258.751	3,5	78.285	3,5	3,3	74.053	3,6
	Total	1.119.936	1.055.633	2.175.569	29,5	634.267	28,7	3,4	589.712	28,4
Total Bogotá	3.815.069	3.548.713	7.363.782	100	2.211.195	100	3,3	2.079.129	100	

Fuente: DANE. Proyecciones de población de Bogotá actualizada por sexo, edades simples y Localidad 2000-2015. *Frecuencia relativa columna. Personas por hogar = [población ÷ hogares].

Tabla 1.3
Proyección de población de Bogotá, D. C., por grupos de edad tradicional y localidad. 2010

Red	Localidad	Grupos de edad tradicional (años)								Porcentaje vertical*
		< 1año	1 a 4 años	5 a 14 años	15 a 44 años	45 a 59 años	60 y + años	Total		
Norte	1-Usaquén	5.796	23.439	63.128	224.878	92.570	59.824	469.635	6,4	
	2-Chapinero	1.298	4.849	12.124	67.266	26.489	20.245	132.271	1,8	
	10-Engativá	11.972	47.846	126.119	409.995	148.636	91.556	836.124	11,4	
	11-Suba	16.376	65.039	169.578	519.867	178.546	94.600	1.044.006	14,2	
	12-Barríos Unidos	2.564	10.800	28.859	105.979	48.375	36.225	232.802	3,2	
	13-Teusaquillo	1.277	5.188	13.994	70.241	30.884	23.573	145.157	2,0	
	Total	39.283	157.161	413.802	1.398.226	525.500	326.023	2.859.995	38,8	
	Centro-Oriente	3-Santa Fe	1.833	7.096	18.059	52.266	18.146	12.649	110.049	1,5
		4-San Cristóbal	7.459	29.412	77.709	198.503	60.720	36.345	410.148	5,6
		14-Los Mártires	1.442	5.372	13.374	46.157	18.913	12.353	97.611	1,3
		15-Antonio Nariño	1.785	6.753	17.075	49.616	19.589	13.332	108.150	1,5
		17-La Candelaria	241	1.067	2.898	11.864	4.738	3.309	24.117	0,3
		18-Rafael Uribe Uribe	6.456	25.560	66.985	183.132	60.485	35.218	377.836	5,1
Total	19.216	75.260	196.100	541.538	182.591	113.206	1.127.911	15,3		
Sur	5-Usme	7.349	29.300	76.968	175.465	52.049	22.576	363.707	4,9	
	6-Tunjuelito	3.263	13.030	34.277	99.083	32.267	20.090	202.010	2,7	
	19-Ciudad Bolívar	13.163	51.744	130.509	305.417	87.521	40.012	628.366	8,5	
	20-Sumapaz	115	463	1.360	2.710	926	650	6.224	0,1	
	Total	23.890	94.537	243.114	582.675	172.763	83.328	1.200.307	16,3	
Sur-occidente	7-Bosa	10.856	44.185	113.089	282.011	81.377	37.575	569.093	7,7	
	8-Kennedy	17.845	69.095	171.587	499.775	166.475	84.750	1.009.527	13,7	
	9-Fontibón	5.103	20.234	53.086	170.498	57.624	31.653	338.198	4,6	
	16-Puente Aranda	3.488	13.681	36.286	127.806	44.373	33.117	258.751	3,5	
	Total	37.292	147.195	374.048	1.080.090	349.849	187.095	2.175.569	29,5	
Total Bogotá	119.681	474.153	1.227.064	3.602.529	1.230.703	709.652	7.363.782	100		

Fuente: DANE. Proyecciones de población de Bogotá anualizada por sexo, edades simples y Localidad 2000-2015. Porcentaje V*: Frecuencia relativa columna

Tabla 1.4

Proyección de población de Bogotá, D. C., por grupos de edad según metodología general ajustada (DNP) para proyectos de inversión (Resolución 806/2005 DNP) y localidad. 2010

Red	Localidad	Grupos de edad (años)					Porcentaje vertical*
		0 a 14 años	15 a 19 años	20 a 59 años	60 y + años	Total	
Norte	1-Usaquén	92.363	38.265	279.183	59.824	469.635	6,4
	2-Chapinero	18.271	10.094	83.661	20.245	132.271	1,8
	10-Engativá	185.937	68.685	489.946	91.556	836.124	11,4
	11-Suba	250.993	89.506	608.907	94.600	1.044.006	14,2
	12-Barrios Unidos	42.223	17.374	136.980	36.225	232.802	3,2
	13-Teusaquillo	20.459	10.840	90.285	23.573	145.157	2,0
	Total	610.246	234.764	1.688.962	326.023	2.859.995	38,8
Centro-Oriente	3-Santa Fe	26.988	9.938	60.474	12.649	110.049	1,5
	4-San Cristóbal	114.580	39.892	219.331	36.345	410.148	5,6
	14-Los Mártires	20.188	8.123	56.947	12.353	97.611	1,3
	15-Antonio Nariño	25.613	9.583	59.622	13.332	108.150	1,5
	17-La Candelaria	4.206	2.421	14.181	3.309	24.117	0,3
	18-Rafael Uribe Uribe	99.001	35.422	208.195	35.218	377.836	5,1
	Total	290.576	105.379	618.750	113.206	1.127.911	15,3
Sur	5-Usme	113.617	37.874	189.640	22.576	363.707	4,9
	6-Tunjuelito	50.570	19.277	112.073	20.090	202.010	2,7
	19-Ciudad Bolívar	195.416	63.109	329.829	40.012	628.366	8,5
	20-Sumapaz	1.938	597	3.039	650	6.224	0,1
	Total	361.541	120.857	634.581	83.328	1.200.307	16,3
Sur-Occidente	7-Bosa	168.130	53.693	309.695	37.575	569.093	7,7
	8-Kennedy	258.527	87.991	578.259	84.750	1.009.527	13,7
	9-Fontibón	78.423	27.982	200.140	31.653	338.198	4,6
	16-Puente Aranda	53.455	21.447	150.732	33.117	258.751	3,5
	Total	558.535	191.113	1.238.826	187.095	2.175.569	29,5
Total Bogotá		1.820.898	652.113	4.181.119	709.652	7.363.782	100

*Frecuencia relativa columna

Fuente: DANE. Proyecciones de población de Bogotá anualizada por sexo, edades simples y Localidad 2000-2015.

Tabla 1.5

Proyección de población de Bogotá, 2010, por localidad, sexo y edades simples (0 a 24 años) y grupos quinquenales de 25 años en adelante. DANE

Edad (años)	Total Bogotá mujeres	Total Bogotá hombres	Total Bogotá	%	1-Usaquén			2-Chapinero		
					Mujer	Hombre	Total Usaquén	Mujer	Hombre	Total Chapinero
Total	3.815.069	3.548.713	7.363.782	100	252.633	217.002	469.635	71.105	61.166	132.271
0	58.515	61.165	119.679	1,6	2.923	2.873	5.796	650	648	1.298
1	58.097	60.890	118.987	1,6	2.929	2.888	5.817	630	631	1.261
2	57.818	60.714	118.532	1,6	2.939	2.904	5.843	612	614	1.226
3	57.675	60.635	118.310	1,6	2.952	2.921	5.873	596	599	1.195
4	57.669	60.655	118.324	1,6	2.968	2.938	5.906	582	585	1.167
5	57.503	60.553	118.056	1,6	2.995	2.968	5.963	582	586	1.168
6	57.830	60.821	118.651	1,6	3.019	2.988	6.007	573	575	1.148
7	58.300	61.198	119.498	1,6	3.048	3.011	6.059	566	568	1.134
8	58.885	61.665	120.550	1,6	3.083	3.038	6.121	564	565	1.129
9	59.553	62.199	121.752	1,7	3.125	3.072	6.197	568	567	1.135
10	60.278	62.759	123.037	1,7	3.169	3.105	6.274	576	573	1.149
11	61.029	63.303	124.332	1,7	3.208	3.131	6.339	583	578	1.161
12	61.770	63.914	125.684	1,7	3.279	3.192	6.471	614	607	1.221
13	62.469	64.615	127.084	1,7	3.397	3.307	6.704	680	672	1.352
14	63.100	65.320	128.420	1,7	3.542	3.451	6.993	767	760	1.527
15	63.772	65.993	129.766	1,8	3.685	3.590	7.275	855	846	1.701
16	64.586	66.723	131.309	1,8	3.841	3.735	7.576	947	935	1.882
17	64.854	66.940	131.794	1,8	3.947	3.835	7.782	1.030	1.016	2.046
18	64.285	66.381	130.666	1,8	3.973	3.863	7.836	1.096	1.082	2.178
19	63.245	65.334	128.579	1,7	3.951	3.845	7.796	1.150	1.137	2.287
20	62.240	64.301	126.540	1,7	3.933	3.829	7.762	1.205	1.192	2.397
21	60.988	63.122	124.110	1,7	3.898	3.803	7.701	1.254	1.243	2.497
22	60.728	62.339	123.067	1,7	3.918	3.792	7.710	1.305	1.284	2.589
23	62.072	62.251	124.323	1,7	4.034	3.810	7.844	1.365	1.310	2.675
24	64.360	62.578	126.938	1,7	4.202	3.845	8.047	1.424	1.324	2.748
25-29	341.825	312.007	653.832	8,9	22.457	19.259	41.716	7.520	6.555	14.075
30-34	320.707	293.278	613.985	8,3	20.995	18.049	39.044	6.446	5.634	12.080
35-39	281.535	256.024	537.559	7,3	17.923	15.315	33.238	4.868	4.228	9.096
40-44	275.772	244.290	520.062	7,1	18.314	15.237	33.551	4.884	4.131	9.015
45-49	265.949	229.412	495.361	6,7	19.280	15.610	34.890	5.305	4.371	9.676
50-54	225.499	188.755	414.254	5,6	17.740	13.927	31.667	5.070	4.051	9.121
55-59	176.026	145.064	321.090	4,4	14.676	11.337	26.013	4.307	3.385	7.692
60-64	134.465	109.817	244.282	3,3	11.199	8.569	19.768	3.337	2.598	5.935
65-69	97.554	78.036	175.590	2,4	8.525	6.388	14.913	2.670	2.037	4.707
70-74	71.279	51.185	122.464	1,7	6.132	4.105	10.237	2.029	1.385	3.414
75-79	50.270	33.870	84.140	1,1	4.508	2.823	7.331	1.720	1.098	2.818
80 +	52.567	30.608	83.175	1,1	4.926	2.649	7.575	2.175	1.196	3.371

Continúa en la siguiente página

Viene de la página anterior

Edad (años)	3-Santa Fe			4-San Cristóbal			5-Usme		
	Mujer	Hombre	Total Santa Fe	Mujer	Hombre	Total San Cristóbal	Mujer	Hombre	Total Usme
Total	54.805	55.244	110.049	210.346	199.802	410.148	184.446	179.261	363.707
0	859	974	1.833	3.632	3.827	7.459	3.557	3.792	7.349
1	846	958	1.804	3.591	3.799	7.390	3.539	3.784	7.323
2	834	946	1.780	3.567	3.781	7.348	3.530	3.782	7.312
3	825	937	1.762	3.557	3.775	7.332	3.532	3.788	7.320
4	819	931	1.750	3.561	3.781	7.342	3.543	3.802	7.345
5	811	923	1.734	3.536	3.759	7.295	3.526	3.788	7.314
6	813	924	1.737	3.575	3.796	7.371	3.564	3.824	7.388
7	818	928	1.746	3.628	3.845	7.473	3.612	3.868	7.480
8	826	935	1.761	3.691	3.902	7.593	3.666	3.916	7.582
9	837	944	1.781	3.758	3.963	7.721	3.721	3.965	7.686
10	849	955	1.804	3.830	4.026	7.856	3.778	4.014	7.792
11	862	966	1.828	3.905	4.090	7.995	3.837	4.062	7.899
12	876	980	1.856	3.961	4.139	8.100	3.872	4.089	7.961
13	892	997	1.889	3.986	4.164	8.150	3.872	4.088	7.960
14	907	1.016	1.923	3.987	4.168	8.155	3.844	4.062	7.906
15	923	1.033	1.956	3.990	4.170	8.160	3.817	4.032	7.849
16	941	1.052	1.993	3.999	4.175	8.174	3.793	4.002	7.795
17	950	1.061	2.011	3.962	4.133	8.095	3.731	3.935	7.666
18	946	1.057	2.003	3.856	4.023	7.879	3.617	3.814	7.431
19	933	1.042	1.975	3.711	3.873	7.584	3.472	3.661	7.133
20	920	1.028	1.948	3.568	3.724	7.292	3.327	3.507	6.834
21	903	1.011	1.914	3.409	3.564	6.973	3.170	3.345	6.515
22	897	998	1.895	3.318	3.442	6.760	3.065	3.211	6.276
23	911	991	1.902	3.337	3.386	6.723	3.048	3.126	6.174
24	936	989	1.925	3.425	3.372	6.797	3.086	3.075	6.161
25-29	4.829	4.803	9.632	17.821	16.479	34.300	15.554	14.546	30.100
30-34	4.305	4.292	8.597	16.774	15.546	32.320	14.244	13.350	27.594
35-39	3.746	3.713	7.459	15.494	14.277	29.771	12.780	11.910	24.690
40-44	3.588	3.468	7.056	14.581	13.094	27.675	12.181	11.066	23.247
45-49	3.591	3.386	6.977	13.245	11.590	24.835	11.705	10.361	22.066
50-54	3.271	2.997	6.268	10.940	9.293	20.233	9.599	8.251	17.850
55-59	2.576	2.325	4.901	8.522	7.130	15.652	6.571	5.562	12.133
60-64	2.045	1.831	3.876	6.764	5.605	12.369	4.652	3.901	8.553
65-69	1.642	1.442	3.084	5.150	4.183	9.333	3.196	2.629	5.825
70-74	1.300	1.030	2.330	3.845	2.807	6.652	2.244	1.660	3.904
75-79	974	728	1.702	2.515	1.724	4.239	1.397	969	2.366
80 +	1.004	653	1.657	2.355	1.397	3.752	1.204	724	1.928

Continúa en la siguiente página

Viene de la página anterior

Edad (años)	6-Tunjuelito			7-Bosa			8-Kennedy		
	Mujer	Hombre	Total Tunjuelito	Mujer	Hombre	Total Bosa	Mujer	Hombre	Total Kennedy
Total	102.434	99.576	202.010	290.714	278.379	569.093	518.783	490.744	1.009.527
0	1.566	1.697	3.263	5.283	5.573	10.856	8.678	9.167	17.845
1	1.559	1.699	3.258	5.313	5.626	10.939	8.531	9.026	17.557
2	1.556	1.698	3.254	5.344	5.670	11.014	8.416	8.923	17.339
3	1.556	1.700	3.256	5.375	5.709	11.084	8.326	8.836	17.162
4	1.558	1.704	3.262	5.405	5.743	11.148	8.262	8.775	17.037
5	1.559	1.707	3.266	5.415	5.761	11.176	8.173	8.690	16.863
6	1.569	1.716	3.285	5.447	5.788	11.235	8.171	8.677	16.848
7	1.584	1.729	3.313	5.479	5.811	11.290	8.194	8.685	16.879
8	1.602	1.744	3.346	5.508	5.828	11.336	8.238	8.712	16.950
9	1.622	1.762	3.384	5.531	5.838	11.369	8.297	8.750	17.047
10	1.644	1.780	3.424	5.551	5.840	11.391	8.371	8.800	17.171
11	1.662	1.793	3.455	5.566	5.835	11.401	8.457	8.858	17.315
12	1.690	1.819	3.509	5.562	5.816	11.378	8.529	8.911	17.440
13	1.732	1.864	3.596	5.530	5.780	11.310	8.566	8.948	17.514
14	1.781	1.918	3.699	5.475	5.728	11.203	8.585	8.975	17.560
15	1.827	1.968	3.795	5.424	5.673	11.097	8.618	9.007	17.625
16	1.878	2.020	3.898	5.381	5.621	11.002	8.675	9.051	17.726
17	1.898	2.040	3.938	5.299	5.532	10.831	8.681	9.050	17.731
18	1.871	2.011	3.882	5.161	5.390	10.551	8.599	8.975	17.574
19	1.814	1.950	3.764	4.994	5.218	10.212	8.478	8.857	17.335
20	1.760	1.892	3.652	4.834	5.052	9.886	8.363	8.741	17.104
21	1.700	1.829	3.529	4.661	4.879	9.540	8.206	8.601	16.807
22	1.662	1.776	3.438	4.577	4.754	9.331	8.229	8.552	16.781
23	1.666	1.742	3.408	4.635	4.706	9.341	8.522	8.648	17.170
24	1.694	1.721	3.415	4.782	4.711	9.493	8.979	8.827	17.806
25-29	8.650	8.253	16.903	25.488	23.590	49.078	49.115	45.426	94.541
30-34	8.262	7.904	16.166	25.495	23.648	49.143	45.454	42.128	87.582
35-39	7.602	7.230	14.832	22.935	21.152	44.087	38.203	35.210	73.413
40-44	7.503	6.960	14.463	20.233	18.186	38.419	37.182	33.398	70.580
45-49	7.140	6.453	13.593	17.863	15.644	33.507	35.357	30.939	66.296
50-54	5.676	4.985	10.661	14.956	12.716	27.672	30.548	25.955	56.503
55-59	4.296	3.717	8.013	10.993	9.205	20.198	23.777	19.899	43.676
60-64	3.336	2.857	6.193	8.170	6.778	14.948	17.452	14.469	31.921
65-69	2.529	2.126	4.655	5.294	4.308	9.602	11.520	9.360	20.880
70-74	2.202	1.668	3.870	3.436	2.510	5.946	8.168	5.957	14.125
75-79	1.585	1.128	2.713	2.107	1.446	3.553	5.587	3.827	9.414
80 +	1.643	1.016	2.659	2.212	1.314	3.526	5.276	3.134	8.410

Continúa en la siguiente página

Viene de la página anterior

Edad (años)	9-Fontibón			10-Engativá			11-Suba		
	Mujer	Hombre	Total Fontibón	Mujer	Hombre	Total Engativá	Mujer	Hombre	Total Suba
Total	178.089	160.109	338.198	437.411	398.713	836.124	550.109	493.897	1.044.006
0	2.534	2.569	5.103	5.900	6.072	11.972	8.148	8.228	16.376
1	2.519	2.557	5.076	5.876	6.071	11.947	8.094	8.189	16.283
2	2.506	2.549	5.055	5.867	6.075	11.942	8.067	8.180	16.247
3	2.501	2.547	5.048	5.872	6.087	11.959	8.059	8.182	16.241
4	2.504	2.551	5.055	5.890	6.108	11.998	8.070	8.198	16.268
5	2.495	2.546	5.041	5.898	6.125	12.023	8.054	8.191	16.245
6	2.517	2.564	5.081	5.945	6.166	12.111	8.111	8.239	16.350
7	2.546	2.589	5.135	6.005	6.217	12.222	8.189	8.302	16.491
8	2.580	2.618	5.198	6.076	6.275	12.351	8.281	8.375	16.656
9	2.619	2.650	5.269	6.156	6.340	12.496	8.385	8.456	16.841
10	2.661	2.684	5.345	6.243	6.409	12.652	8.494	8.539	17.033
11	2.707	2.720	5.427	6.337	6.481	12.818	8.608	8.621	17.229
12	2.744	2.751	5.495	6.428	6.558	12.986	8.712	8.704	17.416
13	2.765	2.771	5.536	6.510	6.641	13.151	8.797	8.787	17.584
14	2.775	2.784	5.559	6.585	6.724	13.309	8.868	8.865	17.733
15	2.789	2.798	5.587	6.667	6.807	13.474	8.947	8.941	17.888
16	2.812	2.815	5.627	6.760	6.890	13.650	9.051	9.029	18.080
17	2.817	2.818	5.635	6.831	6.956	13.787	9.071	9.043	18.114
18	2.797	2.800	5.597	6.867	6.998	13.865	8.956	8.937	17.893
19	2.765	2.771	5.536	6.886	7.023	13.909	8.771	8.760	17.531
20	2.735	2.743	5.478	6.902	7.042	13.944	8.597	8.591	17.188
21	2.696	2.711	5.407	6.895	7.050	13.945	8.383	8.399	16.782
22	2.709	2.701	5.410	6.965	7.064	14.029	8.360	8.303	16.663
23	2.805	2.729	5.534	7.159	7.093	14.252	8.630	8.365	16.995
24	2.950	2.779	5.729	7.420	7.127	14.547	9.078	8.522	17.600
25-29	16.328	14.447	30.775	39.367	35.497	74.864	49.900	43.995	93.895
30-34	16.469	14.606	31.075	36.641	33.115	69.756	48.570	42.917	91.487
35-39	14.260	12.573	26.833	33.202	29.832	63.034	43.248	37.996	81.244
40-44	14.136	12.139	26.275	33.561	29.378	62.939	42.308	36.199	78.507
45-49	12.884	10.773	23.657	32.503	27.711	60.214	40.380	33.636	74.016
50-54	10.589	8.590	19.179	27.108	22.428	49.536	33.079	26.727	59.806
55-59	8.221	6.567	14.788	21.430	17.456	38.886	24.908	19.816	44.724
60-64	6.123	4.844	10.967	17.074	13.778	30.852	18.622	14.674	33.296
65-69	4.597	3.561	8.158	12.925	10.222	23.147	13.333	10.294	23.627
70-74	3.140	2.180	5.320	9.580	6.795	16.375	9.716	6.715	16.431
75-79	2.184	1.419	3.603	6.509	4.328	10.837	6.473	4.192	10.665
80 +	2.310	1.295	3.605	6.571	3.774	10.345	6.791	3.790	10.581

Continúa en la siguiente página

Viene de la página anterior

Edad (años)	12-Barrios Unidos			13-Teusaquillo			14-Los Mártires		
	Mujer	Hombre	Total Barrios Unidos	Mujer	Hombre	Total Teusaquillo	Mujer	Hombre	Total Los Mártires
Total	121.020	111.782	232.802	78.077	67.080	145.157	48.931	48.680	97.611
0	1.244	1.320	2.564	636	641	1.277	677	765	1.442
1	1.272	1.356	2.628	643	645	1.288	655	740	1.395
2	1.297	1.385	2.682	646	649	1.295	636	719	1.355
3	1.318	1.409	2.727	648	653	1.301	620	703	1.323
4	1.335	1.428	2.763	650	654	1.304	609	690	1.299
5	1.366	1.463	2.829	666	671	1.337	598	678	1.276
6	1.373	1.469	2.842	665	669	1.334	595	675	1.270
7	1.377	1.470	2.847	663	667	1.330	597	675	1.272
8	1.379	1.470	2.849	664	666	1.330	603	680	1.283
9	1.382	1.469	2.851	669	669	1.338	612	689	1.301
10	1.384	1.467	2.851	674	672	1.346	623	700	1.323
11	1.383	1.460	2.843	677	672	1.349	637	712	1.349
12	1.400	1.474	2.874	704	697	1.401	655	730	1.385
13	1.446	1.523	2.969	768	760	1.528	677	754	1.431
14	1.511	1.593	3.104	854	847	1.701	701	783	1.484
15	1.574	1.659	3.233	940	932	1.872	727	811	1.538
16	1.638	1.723	3.361	1.029	1.018	2.047	755	841	1.596
17	1.699	1.786	3.485	1.107	1.094	2.201	776	864	1.640
18	1.753	1.844	3.597	1.164	1.152	2.316	789	879	1.668
19	1.802	1.896	3.698	1.208	1.196	2.404	795	886	1.681
20	1.849	1.946	3.795	1.251	1.240	2.491	800	893	1.693
21	1.892	1.995	3.887	1.288	1.279	2.567	802	896	1.698
22	1.934	2.023	3.957	1.331	1.311	2.642	812	900	1.712
23	1.975	2.022	3.997	1.388	1.335	2.723	838	908	1.746
24	2.012	1.999	4.011	1.449	1.350	2.799	871	917	1.788
25-29	10.211	9.519	19.730	7.591	6.634	14.225	4.551	4.513	9.064
30-34	9.041	8.449	17.490	6.133	5.371	11.504	3.780	3.756	7.536
35-39	7.876	7.319	15.195	5.226	4.547	9.773	3.192	3.154	6.346
40-44	8.681	7.862	16.543	5.778	4.899	10.677	3.284	3.167	6.451
45-49	9.478	8.364	17.842	6.252	5.158	11.410	3.807	3.576	7.383
50-54	8.418	7.214	15.632	5.929	4.745	10.674	3.323	3.037	6.360
55-59	8.081	6.820	14.901	4.922	3.878	8.800	2.721	2.449	5.170
60-64	6.649	5.558	12.207	3.808	2.971	6.779	2.234	1.994	4.228
65-69	4.169	3.417	7.586	3.194	2.441	5.635	1.444	1.265	2.709
70-74	3.310	2.437	5.747	2.548	1.744	4.292	1.170	923	2.093
75-79	2.924	2.022	4.946	1.968	1.259	3.227	886	659	1.545
80 +	3.587	2.152	5.739	2.346	1.294	3.640	1.079	699	1.778

Continúa en la siguiente página

Viene de la página anterior

Edad (años)	15-Antonio Nariño			16-Puente Aranda			17-La Candelaria		
	Mujer	Hombre	Total Antonio Nariño	Mujer	Hombre	Total Puente Aranda	Mujer	Hombre	Total Candelaria
Total	55.877	52.273	108.150	132.350	126.401	258.751	11.476	12.641	24.117
0	866	919	1.785	1.673	1.815	3.488	110	131	241
1	844	896	1.740	1.656	1.797	3.453	113	141	254
2	824	875	1.699	1.640	1.783	3.423	118	147	265
3	808	860	1.668	1.630	1.775	3.405	121	151	272
4	797	849	1.646	1.627	1.773	3.400	123	153	276
5	783	835	1.618	1.623	1.771	3.394	129	161	290
6	784	835	1.619	1.635	1.782	3.417	128	160	288
7	790	839	1.629	1.654	1.798	3.452	126	158	284
8	801	848	1.649	1.678	1.821	3.499	125	155	280
9	814	861	1.675	1.709	1.849	3.558	123	153	276
10	831	875	1.706	1.743	1.880	3.623	121	150	271
11	849	891	1.740	1.779	1.912	3.691	117	145	262
12	867	909	1.776	1.822	1.954	3.776	121	150	271
13	886	928	1.814	1.873	2.008	3.881	139	171	310
14	903	946	1.849	1.927	2.068	3.995	164	202	366
15	920	964	1.884	1.983	2.128	4.111	187	231	418
16	939	983	1.922	2.044	2.189	4.233	212	262	474
17	948	992	1.940	2.090	2.237	4.327	229	282	511
18	944	988	1.932	2.114	2.263	4.377	231	285	516
19	931	974	1.905	2.123	2.276	4.399	225	277	502
20	918	960	1.878	2.133	2.286	4.419	219	269	488
21	901	944	1.845	2.133	2.291	4.424	212	261	473
22	892	927	1.819	2.156	2.298	4.454	208	254	462
23	896	912	1.808	2.218	2.311	4.529	209	251	460
24	907	897	1.804	2.301	2.326	4.627	214	250	464
25-29	4.554	4.224	8.778	12.142	11.540	23.682	1.067	1.174	2.241
30-34	4.111	3.820	7.931	10.982	10.461	21.443	885	976	1.861
35-39	3.623	3.346	6.969	9.973	9.446	19.419	680	747	1.427
40-44	3.789	3.412	7.201	10.067	9.295	19.362	755	812	1.567
45-49	4.124	3.618	7.742	9.534	8.582	18.116	831	868	1.699
50-54	3.638	3.099	6.737	7.810	6.827	14.637	799	816	1.615
55-59	2.779	2.331	5.110	6.243	5.377	11.620	710	714	1.424
60-64	2.186	1.817	4.003	5.285	4.507	9.792	608	606	1.214
65-69	1.763	1.437	3.200	4.658	3.897	8.555	378	372	750
70-74	1.335	977	2.312	3.578	2.694	6.272	261	232	493
75-79	1.046	720	1.766	2.596	1.836	4.432	203	171	374
80 +	1.286	765	2.051	2.518	1.548	4.066	275	203	478

Continúa en la siguiente página

Viene de la página anterior

Edad (años)	18-Rafael Uribe Uribe			19-Ciudad Bolívar			20-Sumapaz		
	Mujer	Hombre	Total Rafael Uribe	Mujer	Hombre	Total Ciudad Bolívar	Mujer	Hombre	Total Sumapaz
Total	192.894	184.942	377.836	320.582	307.784	628.366	2.987	3.237	6.224
0	3.120	3.336	6.456	6.407	6.756	13.163	53	62	115
1	3.094	3.318	6.412	6.340	6.705	13.045	53	64	117
2	3.078	3.308	6.386	6.289	6.663	12.952	52	63	115
3	3.072	3.305	6.377	6.255	6.635	12.890	52	63	115
4	3.075	3.310	6.385	6.238	6.619	12.857	53	63	116
5	3.063	3.301	6.364	6.180	6.567	12.747	51	62	113
6	3.088	3.325	6.413	6.205	6.585	12.790	53	64	117
7	3.123	3.356	6.479	6.245	6.615	12.860	56	67	123
8	3.165	3.393	6.558	6.296	6.653	12.949	59	71	130
9	3.212	3.434	6.646	6.351	6.694	13.045	62	74	136
10	3.261	3.476	6.737	6.410	6.736	13.146	65	78	143
11	3.312	3.517	6.829	6.474	6.777	13.251	69	82	151
12	3.358	3.557	6.915	6.506	6.794	13.300	70	83	153
13	3.395	3.596	6.991	6.489	6.774	13.263	69	82	151
14	3.424	3.629	7.053	6.435	6.723	13.158	65	78	143
15	3.453	3.659	7.112	6.384	6.670	13.054	62	74	136
16	3.488	3.692	7.180	6.344	6.620	12.964	59	70	129
17	3.487	3.688	7.175	6.246	6.513	12.759	55	65	120
18	3.433	3.632	7.065	6.067	6.328	12.395	51	60	111
19	3.348	3.542	6.890	5.842	6.095	11.937	46	55	101
20	3.263	3.453	6.716	5.622	5.864	11.486	41	49	90
21	3.166	3.355	6.521	5.383	5.623	11.006	36	43	79
22	3.116	3.277	6.393	5.241	5.433	10.674	33	39	72
23	3.145	3.236	6.381	5.258	5.332	10.590	33	38	71
24	3.222	3.218	6.440	5.373	5.289	10.662	35	40	75
25-29	16.649	15.620	32.269	27.828	25.719	53.547	203	214	417
30-34	15.386	14.467	29.853	26.538	24.581	51.119	196	208	404
35-39	13.728	12.837	26.565	22.743	20.946	43.689	233	246	479
40-44	13.901	12.671	26.572	20.835	18.700	39.535	210	216	426
45-49	13.014	11.558	24.572	19.453	17.010	36.463	203	204	407
50-54	10.855	9.364	20.219	16.003	13.587	29.590	147	145	292
55-59	8.485	7.209	15.694	11.692	9.776	21.468	116	111	227
60-64	6.381	5.373	11.754	8.432	6.985	15.417	108	102	210
65-69	4.739	3.911	8.650	5.734	4.658	10.392	94	88	182
70-74	3.359	2.493	5.852	3.859	2.816	6.675	67	57	124
75-79	2.605	1.815	4.420	2.444	1.674	4.118	40	32	72
80 +	2.831	1.711	4.542	2.141	1.269	3.410	37	25	62

Fuente: DANE. Proyección de población de Bogotá 2000-2015 anualizada por sexo y edades simples (0 a 24 años y por grupos quinquenales de 25 años en adelante) según Localidad. SDS: Dirección de Planeación y Sistemas. MSc. Estadístico Guerly López.

Tabla 1.6

Proyecciones de población de Bogotá, D. C., según sexo y por unidad de planificación zonal (UPZ) por localidad. 2005-2010-2015

Código UPZ	Nombre UPZ	2005			2010			2015		
		Total	Hombres	Mujeres	Total	Hombres	Mujeres	Total	Hombres	Mujeres
Total Bogotá, D. C.										
	Total	6.840.116	3.285.708	3.554.408	7.363.782	3.548.713	3.815.069	7.878.783	3.810.013	4.068.770
01	Localidad Usaquén									
	Total	444.924	204.202	240.722	469.635	217.002	252.633	494.066	229.094	264.972
001	UPZ Paseo de los Libertadores									
	Total	3.188	1.627	1.561	3.652	1.918	1.734	4.176	2.249	1.927
009	UPZ Verbenal									
	Total	84.757	40.701	44.056	99.359	48.068	51.291	115.563	56.153	59.410
010	UPZ La Uribe									
	Total	15.781	7.304	8.477	17.387	8.046	9.341	19.034	8.767	10.267
011	UPZ San Cristóbal Norte									
	Total	69.996	33.650	36.346	73.333	35.674	37.659	76.353	37.445	38.908
012	UPZ Toberín									
	Total	50.876	23.456	27.420	52.276	24.171	28.105	53.337	24.622	28.715
013	UPZ Los Cedros									
	Total	100.343	43.790	56.553	102.797	44.575	58.222	104.565	44.869	59.696
014	UPZ Usaquén									
	Total	39.833	18.661	21.172	42.078	20.127	21.951	44.105	21.422	22.683
015	UPZ Country Club									
	Total	24.734	10.756	13.978	24.654	10.671	13.983	24.395	10.467	13.928
016	UPZ Santa Bárbara									
	Total	52.443	22.663	29.780	51.221	22.145	29.076	49.731	21.471	28.260
901	UPZ Rural									
	Total	2.973	1.594	1.379	2.878	1.607	1.271	2.807	1.629	1.178

Continúa en la siguiente página

Viene de la página anterior

Código UPZ	Nombre UPZ	2005			2010			2015		
		Total	Hombres	Mujeres	Total	Hombres	Mujeres	Total	Hombres	Mujeres
02	Localidad Chapinero									
	Total	126.274	57.526	68.748	132.271	61.166	71.105	137.870	64.685	73.185
088	UPZ El Refugio									
	Total	30.325	12.713	17.612	30.883	12.886	17.997	31.218	12.937	18.281
089	UPZ San Isidro Patios									
	Total	13.769	6.854	6.915	16.858	8.551	8.307	20.540	10.598	9.942
090	UPZ Pardo Rubio									
	Total	34.377	16.444	17.933	37.910	18.470	19.440	41.354	20.477	20.877
097	UPZ Chicó Lago									
	Total	27.360	11.838	15.522	26.048	11.314	14.734	24.670	10.771	13.899
099	UPZ Chapinero									
	Total	20.188	9.549	10.639	20.269	9.786	10.483	19.773	9.735	10.038
902	UPZ Rural									
	Total	255	128	127	303	159	144	315	167	148
03	Localidad Santa Fe									
	Total	109.463	54.767	54.696	110.049	55.244	54.805	110.053	55.489	54.564
091	UPZ Sagrado Corazón									
	Total	6.068	3.002	3.066	5.840	2.931	2.909	5.553	2.824	2.729
092	UPZ La Macarena									
	Total	14.551	7.076	7.475	14.297	7.038	7.259	13.946	6.938	7.008
093	UPZ Las Nieves									
	Total	14.063	7.610	6.453	13.707	7.486	6.221	13.252	7.310	5.942
095	UPZ Las Cruces									
	Total	22.828	11.448	11.380	23.361	11.865	11.496	23.806	12.257	11.549
096	UPZ Lourdes									
	Total	45.724	22.355	23.369	46.478	22.554	23.924	46.999	22.691	24.308
903	UPZ Rural									
	Total	6.229	3.276	2.953	6.366	3.370	2.996	6.497	3.469	3.028
04	Localidad San Cristóbal									
	Total	409.653	199.179	210.474	410.148	199.802	210.346	406.025	198.396	207.629
032	UPZ San Blas									
	Total	93.403	45.617	47.786	95.652	46.854	48.798	96.813	47.598	49.215
033	UPZ Sosiego									
	Total	45.129	21.841	23.288	47.149	22.984	24.165	48.626	23.888	24.738
034	UPZ Veinte de Julio									
	Total	95.800	46.316	49.484	91.464	44.312	47.152	86.351	41.948	44.403
050	UPZ La Gloria									
	Total	103.320	50.151	53.169	101.969	49.462	52.507	99.331	48.219	51.112
051	UPZ Los Libertadores									
	Total	71.932	35.215	36.717	73.747	36.106	37.641	74.694	36.617	38.077
904	UPZ Rural									
	Total	69	39	30	167	84	83	210	126	84

Continúa en la siguiente página

Viene de la página anterior

Código UPZ	Nombre UPZ	2005			2010			2015		
		Total	Hombres	Mujeres	Total	Hombres	Mujeres	Total	Hombres	Mujeres
05	Localidad Usme									
	Total	299.621	147.198	152.423	363.707	179.261	184.446	432.724	214.039	218.685
052	UPZ La Flora									
	Total	16.475	8.185	8.290	19.072	9.496	9.576	21.539	10.757	10.782
056	UPZ Danubio									
	Total	29.775	14.795	14.980	38.065	18.940	19.125	47.420	23.641	23.779
057	UPZ Gran Yomasa									
	Total	124.321	60.783	63.538	141.998	69.634	72.364	157.588	77.512	80.076
058	UPZ Comuneros									
	Total	76.214	37.250	38.964	89.771	44.048	45.723	102.806	50.636	52.170
059	UPZ Alfonso López									
	Total	39.818	19.743	20.075	58.473	29.030	29.443	83.579	41.572	42.007
060	UPZ Parque Entrenubes									
	Total	1.531	772	759	2.059	1.055	1.004	2.658	1.402	1.256
061	UPZ Ciudad de Usme									
	Total	11.460	5.657	5.803	14.087	6.960	7.127	16.885	8.359	8.526
905	UPZ Rural									
	Total	27	13	14	182	98	84	249	160	89
06	Localidad Tunjuelito									
	Total	202.342	99.195	103.147	202.010	99.576	102.434	200.048	99.269	100.779
042	UPZ Venecia									
	Total	144.176	70.034	74.142	144.433	70.306	74.127	143.438	70.065	73.373
062	UPZ Tunjuelito									
	Total	58.166	29.161	29.005	57.577	29.270	28.307	56.610	29.204	27.406
07	Localidad Bosa									
	Total	495.283	242.684	252.599	569.093	278.379	290.714	646.833	316.343	330.490
049	UPZ Apogeo									
	Total	40.355	19.548	20.807	37.437	18.104	19.333	33.682	16.281	17.401
084	UPZ Bosa Occidental									
	Total	160.350	79.448	80.902	183.249	90.711	92.538	202.958	100.699	102.259
085	UPZ Bosa Central									
	Total	205.435	99.981	105.454	224.461	109.300	115.161	237.054	115.811	121.243
086	UPZ El Porvenir									
	Total	63.120	31.268	31.852	76.194	37.725	38.469	88.783	44.077	44.706
087	UPZ Tintal Sur									
	Total	26.023	12.439	13.584	47.752	22.539	25.213	84.356	39.475	44.881

Continúa en la siguiente página

Viene de la página anterior

Código UPZ	Nombre UPZ	2005			2010			2015		
		Total	Hombres	Mujeres	Total	Hombres	Mujeres	Total	Hombres	Mujeres
08	Localidad Kennedy									
	Total	944.777	457.537	487.240	1.009.527	490.744	518.783	1.069.469	521.766	547.703
044	UPZ Américas									
	Total	83.492	40.037	43.455	84.511	40.707	43.804	82.404	39.871	42.533
045	UPZ Carvajal									
	Total	104.339	50.354	53.985	94.062	45.560	48.502	81.755	39.765	41.990
046	UPZ Castilla									
	Total	109.469	52.860	56.609	129.172	62.885	66.287	146.835	72.047	74.788
047	UPZ Kennedy Central									
	Total	107.125	50.578	56.547	93.419	44.115	49.304	78.781	37.212	41.569
048	UPZ Timiza									
	Total	143.930	68.542	75.388	147.524	70.192	77.332	145.725	69.280	76.445
078	UPZ Tintal Norte									
	Total	15.752	7.774	7.978	34.096	16.622	17.474	70.827	34.210	36.617
079	UPZ Calandaima									
	Total	55.531	26.516	29.015	71.555	34.371	37.184	88.239	42.622	45.617
080	UPZ Corabastos									
	Total	61.293	30.763	30.530	71.104	35.800	35.304	79.426	40.121	39.305
081	UPZ Gran Britalia									
	Total	72.052	34.904	37.148	70.306	34.136	36.170	66.006	32.150	33.856
082	UPZ Patio Bonito									
	Total	158.584	79.326	79.258	177.454	88.969	88.485	190.819	95.953	94.866
083	UPZ Las Margaritas									
	Total	12.356	5.842	6.514	15.378	7.258	8.120	18.336	8.639	9.697
113	UPZ Bavaria									
	Total	20.854	10.041	10.813	20.946	10.129	10.817	20.316	9.896	10.420

Continúa en la siguiente página

Viene de la página anterior

Código UPZ	Nombre UPZ	2005			2010			2015		
		Total	Hombres	Mujeres	Total	Hombres	Mujeres	Total	Hombres	Mujeres
09	Localidad Fontibón									
	Total	297.933	141.223	156.710	338.198	160.109	178.089	380.453	180.174	200.279
075	UPZ Fontibón									
	Total	129.424	61.892	67.532	139.351	66.626	72.725	148.156	70.951	77.205
076	UPZ Fontibón San Pablo									
	Total	29.653	14.645	15.008	32.717	16.259	16.458	35.589	17.809	17.780
077	UPZ Zona Franca									
	Total	31.568	14.870	16.698	41.808	19.657	22.151	53.876	25.351	28.525
110	UPZ Ciudad Salitre Occidental									
	Total	35.429	16.314	19.115	42.573	19.553	23.020	50.463	23.170	27.293
112	UPZ Granjas de Techo									
	Total	17.929	8.252	9.677	24.201	11.047	13.154	31.766	14.420	17.346
114	UPZ Modelia									
	Total	37.880	17.535	20.345	39.720	18.364	21.356	41.137	19.031	22.106
115	UPZ Capellanía									
	Total	15.343	7.341	8.002	16.965	8.108	8.857	18.439	8.826	9.613
117	UPZ Aeropuerto El Dorado									
	Total	707	374	333	863	495	368	1.027	616	411
10	Localidad Engativá									
	Total	793.944	377.090	416.854	836.124	398.713	437.411	874.755	418.890	455.865
026	UPZ Las Ferias									
	Total	109.325	51.703	57.622	111.159	52.831	58.328	112.129	53.566	58.563
029	UPZ Minuto de Dios									
	Total	141.336	67.350	73.986	149.146	71.404	77.742	155.320	74.751	80.569
030	UPZ Boyacá Real									
	Total	127.842	60.748	67.094	120.366	57.320	63.046	112.205	53.616	58.589
031	UPZ Santa Cecilia									
	Total	67.394	31.395	35.999	64.572	30.093	34.479	61.024	28.417	32.607
072	UPZ Bolivia									
	Total	81.742	37.534	44.208	87.312	40.356	46.956	92.274	42.900	49.374
073	UPZ Garcés Navas									
	Total	134.480	63.514	70.966	152.847	72.391	80.456	171.400	81.391	90.009
074	UPZ Engativá									
	Total	117.017	57.408	59.609	134.308	66.063	68.245	152.465	75.208	77.257
105	UPZ Jardín Botánico									
	Total	2.330	1.451	879	2.490	1.545	945	2.633	1.626	1.007
116	UPZ Álamos									
	Total	12.478	5.987	6.491	13.924	6.710	7.214	15.305	7.415	7.890

Continúa en la siguiente página

Viene de la página anterior

Código UPZ	Nombre UPZ	2005			2010			2015		
		Total	Hombres	Mujeres	Total	Hombres	Mujeres	Total	Hombres	Mujeres
11	Localidad Suba									
	Total	918.580	433.417	485.163	1.044.006	493.897	550.109	1.174.736	557.588	617.148
002	UPZ La Academia									
	Total	788	402	386	953	483	470	1.114	572	542
003	UPZ Guaymaral									
	Total	17	7	10	168	85	83	239	155	84
017	UPZ San José de Bavaria									
	Total	45.486	21.255	24.231	48.275	22.624	25.651	50.470	23.721	26.749
018	UPZ Britalia									
	Total	50.165	23.541	26.624	59.663	27.934	31.729	69.600	32.539	37.061
019	UPZ El Prado									
	Total	86.869	39.834	47.035	89.400	40.814	48.586	90.364	41.112	49.252
020	UPZ La Alhambra									
	Total	38.762	16.993	21.769	36.087	15.684	20.403	33.049	14.243	18.806
023	UPZ Casa Blanca									
	Total	31.230	14.491	16.739	37.897	17.498	20.399	45.246	20.810	24.436
024	UPZ Niza									
	Total	66.822	30.205	36.617	64.562	28.993	35.569	61.456	27.451	34.005
025	UPZ La Floresta									
	Total	26.850	12.109	14.741	24.926	11.202	13.724	22.755	10.205	12.550
027	UPZ Suba									
	Total	113.998	53.958	60.040	140.146	66.537	73.609	169.349	80.685	88.664
028	UPZ El Rincón									
	Total	267.157	128.451	138.706	310.790	149.879	160.911	355.346	171.901	183.445
071	UPZ Tibabuyes									
	Total	190.335	92.123	98.212	230.959	112.075	118.884	275.556	134.094	141.462
911	UPZ Rural									
	Total	101	48	53	180	89	91	192	100	92
12	Localidad Barrios Unidos									
	Total	224.216	107.589	116.627	232.802	111.782	121.020	240.960	115.855	125.105
021	UPZ Los Andes									
	Total	45.685	22.196	23.489	46.753	22.880	23.873	47.579	23.405	24.174
022	UPZ Doce de Octubre									
	Total	94.383	45.083	49.300	99.457	47.310	52.147	104.395	49.537	54.858
098	UPZ Los Alcázares									
	Total	80.366	38.352	42.014	82.361	39.380	42.981	84.246	40.406	43.840
103	UPZ Parque Salitre									
	Total	3.782	1.958	1.824	4.231	2.212	2.019	4.740	2.507	2.233

Continúa en la siguiente página

Viene de la página anterior

Código UPZ	Nombre UPZ	2005			2010			2015		
		Total	Hombres	Mujeres	Total	Hombres	Mujeres	Total	Hombres	Mujeres
13	Localidad Teusaquillo									
	Total	138.993	63.673	75.320	145.157	67.080	78.077	151.092	70.497	80.595
100	UPZ Galerías									
	Total	33.613	15.478	18.135	34.521	16.082	18.439	35.262	16.645	18.617
101	UPZ Teusaquillo									
	Total	27.094	12.617	14.477	27.361	12.883	14.478	27.396	13.065	14.331
104	UPZ Parque Simón Bolívar-Can									
	Total	3.230	1.577	1.653	3.451	1.699	1.752	3.633	1.808	1.825
106	UPZ La Esmeralda									
	Total	33.760	15.075	18.685	33.790	15.092	18.698	33.536	14.992	18.544
107	UPZ Quinta Paredes									
	Total	26.236	12.025	14.211	27.314	12.679	14.635	28.242	13.274	14.968
109	UPZ Ciudad Salitre Oriental									
	Total	15.060	6.901	8.159	18.720	8.645	10.075	23.023	10.713	12.310
14	Localidad Los Mártires									
	Total	95.866	47.234	48.632	97.611	48.680	48.931	98.758	49.840	48.918
037	UPZ Santa Isabel									
	Total	44.596	21.221	23.375	45.210	21.590	23.620	45.583	21.859	23.724
102	UPZ La Sabana									
	Total	51.270	26.013	25.257	52.401	27.090	25.311	53.175	27.981	25.194
15	Localidad Antonio Nariño									
	Total	106.648	51.142	55.506	108.150	52.273	55.877	108.941	53.103	55.838
035	UPZ Ciudad Jardín									
	Total	31.021	14.845	16.176	30.875	14.902	15.973	30.543	14.892	15.651
038	UPZ Restrepo									
	Total	75.627	36.297	39.330	77.275	37.371	39.904	78.398	38.211	40.187
16	Localidad Puente Aranda									
	Total	257.090	124.734	132.356	258.751	126.401	132.350	258.414	127.204	131.210
040	UPZ Ciudad Montes									
	Total	102.781	48.311	54.470	106.379	49.626	56.753	108.899	50.532	58.367
041	UPZ Muzú									
	Total	58.999	27.656	31.343	56.588	26.299	30.289	53.861	24.839	29.022
043	UPZ San Rafael									
	Total	77.703	36.751	40.952	76.524	36.071	40.453	74.773	35.146	39.627
108	UPZ Zona Industrial y Puente Aranda									
	Total	4.405	2.317	2.088	4.207	2.261	1.946	3.978	2.176	1.802
111	UPZ Zona Industrial y Puente Aranda									
	Total	13.202	9.699	3.503	15.053	12.144	2.909	16.903	14.511	2.392

Continúa en la siguiente página

Viene de la página anterior

Código UPZ	Nombre UPZ	2005			2010			2015		
		Total	Hombres	Mujeres	Total	Hombres	Mujeres	Total	Hombres	Mujeres
17	Localidad La Candelaria									
	Total	23.985	12.418	11.567	24.117	12.641	11.476	24.096	12.799	11.297
18	Localidad Rafael Uribe Uribe									
		376.711	183.144	193.567	377.836	184.942	192.894	375.107	184.837	190.270
036	UPZ San José									
	Total	50.014	23.591	26.423	48.766	23.008	25.758	46.804	22.107	24.697
039	UPZ Quiroga									
	Total	93.585	45.242	48.343	85.500	41.689	43.811	76.965	37.814	39.151
053	UPZ Marco Fidel Suárez									
	Total	68.328	33.116	35.212	65.243	31.712	33.531	61.451	29.975	31.476
054	UPZ Marruecos									
	Total	89.105	44.291	44.814	98.303	49.425	48.878	106.616	54.174	52.442
055	UPZ Diana Turbay									
	Total	75.679	36.904	38.775	80.024	39.108	40.916	83.271	40.767	42.504
19	Localidad Ciudad Bolívar									
	Total	567.861	278.643	289.218	628.366	307.784	320.582	687.923	336.796	351.127
063	UPZ El Mochuelo									
	Total	1.208	619	589	1.539	796	743	1.923	1.002	921
064	UPZ Monteblanco									
	Total	3.819	1.915	1.904	5.574	2.843	2.731	8.067	4.179	3.888
065	UPZ Arborizadora									
	Total	58.107	27.782	30.325	61.328	29.067	32.261	63.832	30.022	33.810
066	UPZ San Francisco									
	Total	74.297	36.322	37.975	76.551	37.372	39.179	77.634	37.874	39.760
067	UPZ Lucero									
	Total	151.930	75.053	76.877	165.246	81.532	83.714	177.614	87.635	89.979
068	UPZ El Tesoro									
	Total	44.079	21.900	22.179	48.506	24.084	24.422	52.840	26.231	26.609
069	UPZ Ismael Perdomo									
	Total	146.779	72.022	74.757	167.941	82.282	85.659	189.678	92.927	96.751
070	UPZ Jerusalén									
	Total	87.642	43.030	44.612	101.513	49.723	51.790	116.103	56.777	59.326
919	UPZ Rural									
	Total	0	0	0	168	85	83	232	149	83
20	Localidad Sumapaz									
	Total	5.952	3.113	2.839	6.224	3.237	2.987	6.460	3.349	3.111

Fuente: DANE, Secretaría Distrital de Planeación (SDP), Convenio específico de cooperación técnica No. 096-2007.

Tabla 1.7

Proyecciones de población de Bogotá, D. C., según sexo y grupos de edad quinquenal y unidad de planificación zonal (UPZ) por localidad. 2005-2010-2015

Código UPZ	Grupos de edad	2005			2010			2015		
		Total	Hombres	Mujeres	Total	Hombres	Mujeres	Total	Hombres	Mujeres
Total Bogotá, D. C.										
	Total	6.840.116	3.285.708	3.554.408	7.363.782	3.548.713	3.815.069	7.878.783	3.810.013	4.068.770
	0-4	594.885	304.095	290.790	593.834	304.059	289.775	603.230	309.432	293.798
	5-9	623.302	317.962	305.340	598.507	306.436	292.071	598.182	306.434	291.748
	10-14	638.052	325.522	312.530	628.557	319.911	308.646	605.068	309.819	295.249
	15-19	608.025	307.736	300.289	652.113	331.371	320.742	642.476	325.752	316.724
	20-24	644.573	308.620	335.953	624.979	314.591	310.388	669.960	338.888	331.072
	25-29	611.085	292.733	318.352	653.832	312.007	341.825	635.633	319.048	316.585
	30-34	537.501	256.734	280.767	613.985	293.278	320.707	657.874	313.458	344.416
	35-39	522.155	246.053	276.102	537.559	256.024	281.535	614.779	293.158	321.621
	40-44	499.217	232.004	267.213	520.061	244.290	275.771	536.343	254.902	281.441
	45-49	419.521	192.005	227.516	495.361	229.412	265.949	516.837	242.123	274.714
	50-54	327.928	149.116	178.812	414.252	188.754	225.498	489.703	225.926	263.777
	55-59	252.997	114.927	138.070	321.090	145.064	176.026	406.084	183.930	222.154
	60-64	186.419	84.365	102.054	244.282	109.817	134.465	309.925	138.521	171.404
	65-69	135.691	58.395	77.296	175.590	78.036	97.554	230.197	101.631	128.566
	70-74	99.934	42.022	57.912	122.464	51.185	71.279	158.670	68.583	90.087
	75-79	72.574	29.381	43.193	84.141	33.870	50.271	103.406	41.392	62.014
	80 y más	66.257	24.038	42.219	83.175	30.608	52.567	100.416	37.016	63.400

Continúa en la siguiente página

Viene de la página anterior

Código UPZ	Grupos de edad	2005			2010			2015		
		Total	Hombres	Mujeres	Total	Hombres	Mujeres	Total	Hombres	Mujeres
01	Localidad Usaquén									
	Total	444.924	204.202	240.722	469.635	217.002	252.633	494.066	229.094	264.972
	0-4	30.482	15.062	15.420	29.235	14.524	14.711	28.640	14.266	14.374
	5-9	32.884	16.214	16.670	30.347	15.077	15.270	29.249	14.551	14.698
	10-14	34.601	17.065	17.536	32.781	16.186	16.595	30.455	15.144	15.311
	15-19	36.983	18.094	18.889	38.265	18.868	19.397	36.486	17.957	18.529
	20-24	41.657	19.219	22.438	39.064	19.079	19.985	40.626	19.951	20.675
	25-29	40.317	18.620	21.697	41.716	19.259	22.457	39.341	19.173	20.168
	30-34	35.396	16.298	19.098	39.044	18.049	20.995	40.526	18.694	21.832
	35-39	33.440	15.174	18.266	33.238	15.315	17.923	36.822	16.998	19.824
	40-44	33.299	14.891	18.408	33.551	15.237	18.314	33.570	15.444	18.126
	45-49	30.503	13.423	17.080	34.890	15.610	19.280	35.365	16.023	19.342
	50-54	25.853	11.301	14.552	31.667	13.927	17.740	36.406	16.230	20.176
	55-59	21.086	9.209	11.877	26.013	11.337	14.676	32.068	14.018	18.050
	60-64	15.491	6.736	8.755	19.768	8.569	11.199	24.491	10.552	13.939
	65-69	11.810	4.869	6.941	14.913	6.388	8.525	19.134	8.138	10.996
	70-74	8.541	3.435	5.106	10.237	4.105	6.132	13.007	5.406	7.601
75-79	6.445	2.488	3.957	7.331	2.823	4.508	8.864	3.392	5.472	
80 y más	6.136	2.104	4.032	7.575	2.649	4.926	9.016	3.157	5.859	
001	UPZ Paseo de los Libertadores									
	Total	3.188	1.627	1.561	3.652	1.918	1.734	4.176	2.249	1.927
	0-4	237	118	119	207	104	103	200	101	99
	5-9	246	124	122	205	105	100	179	92	87
	10-14	250	130	120	225	116	109	190	99	91
	15-19	261	138	123	271	144	127	244	129	115
	20-24	281	143	138	284	153	131	296	159	137
	25-29	282	144	138	299	155	144	301	165	136
	30-34	279	142	137	284	148	136	300	159	141
	35-39	256	128	128	275	144	131	281	150	131
	40-44	210	106	104	293	152	141	317	170	147
	45-49	200	101	99	279	146	133	390	208	182
	50-54	210	107	103	281	148	133	391	212	179
	55-59	181	93	88	256	137	119	344	189	155
	60-64	138	72	66	188	102	86	268	150	118
	65-69	92	48	44	146	80	66	201	114	87
	70-74	43	22	21	91	49	42	139	79	60
75-79	10	5	5	54	28	26	85	46	39	
80 y más	12	6	6	14	7	7	50	27	23	

Continúa en la siguiente página

Viene de la página anterior

Código UPZ	Grupos de edad	2005			2010			2015		
		Total	Hombres	Mujeres	Total	Hombres	Mujeres	Total	Hombres	Mujeres
009	UPZ Verbenal									
	Total	84.757	40.701	44.056	99.359	48.068	51.291	115.563	56.153	59.410
	0-4	8.465	4.182	4.283	8.632	4.280	4.352	9.385	4.671	4.714
	5-9	8.214	4.062	4.152	8.684	4.307	4.377	8.874	4.400	4.474
	10-14	7.813	3.838	3.975	8.526	4.212	4.314	9.054	4.488	4.566
	15-19	7.921	3.919	4.002	9.209	4.526	4.683	10.060	4.950	5.110
	20-24	8.680	4.112	4.568	9.195	4.541	4.654	10.717	5.247	5.470
	25-29	8.302	3.988	4.314	9.711	4.606	5.105	10.290	5.074	5.216
	30-34	7.482	3.606	3.876	8.990	4.338	4.652	10.480	4.978	5.502
	35-39	6.609	3.170	3.439	7.743	3.755	3.988	9.315	4.521	4.794
	40-44	5.635	2.686	2.949	7.131	3.463	3.668	8.378	4.097	4.281
	45-49	4.693	2.218	2.475	6.219	3.005	3.214	7.894	3.873	4.021
	50-54	3.512	1.660	1.852	5.079	2.429	2.650	6.753	3.289	3.464
	55-59	2.630	1.234	1.396	3.608	1.711	1.897	5.251	2.512	2.739
	60-64	1.776	817	959	2.482	1.158	1.324	3.413	1.604	1.809
	65-69	1.235	526	709	1.719	780	939	2.411	1.107	1.304
	70-74	796	321	475	1.095	456	639	1.507	665	842
75-79	526	201	325	737	291	446	950	377	573	
80 y más	468	161	307	599	210	389	831	300	531	
010	UPZ La Uribe									
	Total	15.781	7.304	8.477	17.387	8.046	9.341	19.034	8.767	10.267
	0-4	1.190	588	602	1.151	572	579	1.160	578	582
	5-9	1.325	656	669	1.201	594	607	1.165	578	587
	10-14	1.411	699	712	1.332	658	674	1.210	597	613
	15-19	1.406	690	716	1.581	778	803	1.496	730	766
	20-24	1.345	631	714	1.528	742	786	1.719	834	885
	25-29	1.324	618	706	1.399	651	748	1.590	763	827
	30-34	1.324	607	717	1.337	621	716	1.407	650	757
	35-39	1.288	585	703	1.299	594	705	1.312	606	706
	40-44	1.296	592	704	1.355	616	739	1.372	626	746
	45-49	1.139	520	619	1.432	654	778	1.499	679	820
	50-54	846	383	463	1.246	567	679	1.575	714	861
	55-59	633	277	356	874	385	489	1.299	573	726
	60-64	406	166	240	598	250	348	828	348	480
	65-69	290	105	185	396	153	243	584	230	354
	70-74	209	72	137	258	87	171	348	124	224
75-79	181	62	119	185	59	126	226	69	157	
80 y más	168	53	115	215	65	150	244	68	176	

Continúa en la siguiente página

Viene de la página anterior

Código UPZ	Grupos de edad	2005			2010			2015		
		Total	Hombres	Mujeres	Total	Hombres	Mujeres	Total	Hombres	Mujeres
011	UPZ San Cristóbal Norte									
	Total	69.996	33.650	36.346	73.333	35.674	37.659	76.353	37.445	38.908
	0-4	6.564	3.255	3.309	6.044	3.013	3.031	5.869	2.932	2.937
	5-9	6.612	3.292	3.320	6.249	3.138	3.111	5.776	2.904	2.872
	10-14	6.494	3.252	3.242	6.368	3.202	3.166	6.043	3.062	2.981
	15-19	6.499	3.284	3.215	7.025	3.549	3.476	6.911	3.495	3.416
	20-24	6.790	3.299	3.491	6.767	3.440	3.327	7.316	3.712	3.604
	25-29	6.456	3.167	3.289	6.693	3.271	3.422	6.676	3.403	3.273
	30-34	5.837	2.842	2.995	6.096	3.004	3.092	6.310	3.091	3.219
	35-39	5.262	2.520	2.742	5.286	2.585	2.701	5.526	2.729	2.797
	40-44	4.717	2.226	2.491	5.063	2.441	2.622	5.102	2.503	2.599
	45-49	4.024	1.857	2.167	4.728	2.249	2.479	5.083	2.458	2.625
	50-54	3.044	1.385	1.659	3.981	1.851	2.130	4.690	2.239	2.451
	55-59	2.367	1.063	1.304	2.870	1.315	1.555	3.778	1.763	2.015
	60-64	1.754	777	977	2.055	926	1.129	2.499	1.145	1.354
	65-69	1.323	553	770	1.564	690	874	1.834	821	1.013
	70-74	945	388	557	1.062	436	626	1.259	545	714
	75-79	703	278	425	755	299	456	850	337	513
80 y más	605	212	393	727	265	462	831	306	525	
012	UPZ Toberín									
	Total	50.876	23.456	27.420	52.276	24.171	28.105	53.337	24.622	28.715
	0-4	3.577	1.765	1.812	3.259	1.622	1.637	3.034	1.514	1.520
	5-9	3.958	1.954	2.004	3.391	1.686	1.705	3.101	1.549	1.552
	10-14	4.228	2.107	2.121	3.757	1.862	1.895	3.231	1.610	1.621
	15-19	4.392	2.153	2.239	4.467	2.226	2.241	3.981	1.966	2.015
	20-24	4.647	2.169	2.478	4.440	2.167	2.273	4.514	2.237	2.277
	25-29	4.486	2.091	2.395	4.461	2.072	2.389	4.264	2.065	2.199
	30-34	4.007	1.836	2.171	4.195	1.942	2.253	4.170	1.919	2.251
	35-39	3.899	1.751	2.148	3.660	1.664	1.996	3.835	1.758	2.077
	40-44	4.143	1.849	2.294	3.830	1.709	2.121	3.603	1.623	1.980
	45-49	3.747	1.661	2.086	4.269	1.899	2.370	3.955	1.750	2.205
	50-54	2.931	1.301	1.630	3.828	1.691	2.137	4.378	1.934	2.444
	55-59	2.268	1.010	1.258	2.893	1.271	1.622	3.804	1.659	2.145
	60-64	1.519	669	850	2.080	908	1.172	2.664	1.144	1.520
	65-69	1.106	452	654	1.430	613	817	1.967	833	1.134
	70-74	789	297	492	943	371	572	1.220	501	719
	75-79	638	223	415	673	249	424	801	297	504
80 y más	541	168	373	700	219	481	815	263	552	

Continúa en la siguiente página

Viene de la página anterior

Código UPZ	Grupos de edad	2005			2010			2015		
		Total	Hombres	Mujeres	Total	Hombres	Mujeres	Total	Hombres	Mujeres
013	UPZ Los Cedros									
	Total	100.343	43.790	56.553	102.797	44.575	58.222	104.565	44.869	59.696
	0-4	4.584	2.266	2.318	4.349	2.144	2.205	3.988	1.970	2.018
	5-9	5.564	2.672	2.892	4.564	2.233	2.331	4.351	2.115	2.236
	10-14	6.470	3.076	3.394	5.513	2.612	2.901	4.539	2.189	2.350
	15-19	7.543	3.538	4.005	7.035	3.303	3.732	6.014	2.805	3.209
	20-24	9.345	4.107	5.238	7.767	3.603	4.164	7.251	3.361	3.890
	25-29	9.079	4.041	5.038	9.101	3.972	5.129	7.562	3.476	4.086
	30-34	7.438	3.321	4.117	8.527	3.772	4.755	8.533	3.694	4.839
	35-39	7.257	3.191	4.066	6.767	3.000	3.767	7.785	3.404	4.381
	40-44	7.842	3.367	4.475	7.111	3.086	4.025	6.648	2.902	3.746
	45-49	7.661	3.205	4.456	8.115	3.433	4.682	7.379	3.140	4.239
	50-54	7.240	3.017	4.223	8.027	3.304	4.723	8.522	3.530	4.992
	55-59	6.133	2.573	3.560	7.550	3.085	4.465	8.424	3.385	5.039
	60-64	4.503	1.889	2.614	6.029	2.463	3.566	7.453	2.959	4.494
	65-69	3.450	1.362	2.088	4.559	1.844	2.715	6.116	2.405	3.711
	70-74	2.489	930	1.559	3.140	1.183	1.957	4.175	1.608	2.567
75-79	1.836	644	1.192	2.258	803	1.455	2.865	1.010	1.855	
80 y más	1.909	591	1.318	2.385	735	1.650	2.960	916	2.044	
014	UPZ Usaquéen									
	Total	39.833	18.661	21.172	42.078	20.127	21.951	44.105	21.422	22.683
	0-4	2.262	1.117	1.145	2.216	1.110	1.106	2.069	1.039	1.030
	5-9	2.531	1.258	1.273	2.382	1.207	1.175	2.345	1.200	1.145
	10-14	2.768	1.414	1.354	2.673	1.368	1.305	2.528	1.316	1.212
	15-19	3.141	1.675	1.466	3.233	1.701	1.532	3.130	1.645	1.485
	20-24	3.819	1.946	1.873	3.464	1.898	1.566	3.566	1.924	1.642
	25-29	3.745	1.827	1.918	3.937	2.050	1.887	3.580	1.996	1.584
	30-34	3.260	1.536	1.724	3.692	1.821	1.871	3.875	2.036	1.839
	35-39	3.063	1.387	1.676	3.096	1.462	1.634	3.506	1.729	1.777
	40-44	3.007	1.332	1.675	3.115	1.407	1.708	3.155	1.482	1.673
	45-49	2.769	1.205	1.564	3.194	1.412	1.782	3.314	1.487	1.827
	50-54	2.400	1.039	1.361	2.883	1.254	1.629	3.335	1.468	1.867
	55-59	1.988	862	1.126	2.375	1.032	1.343	2.872	1.251	1.621
	60-64	1.486	643	843	1.815	791	1.024	2.175	946	1.229
	65-69	1.175	483	692	1.393	601	792	1.708	739	969
	70-74	904	366	538	988	400	588	1.181	500	681
75-79	754	298	456	731	286	445	828	323	505	
80 y más	761	273	488	891	327	564	938	341	597	

Continúa en la siguiente página

Viene de la página anterior

Código UPZ	Grupos de edad	2005			2010			2015		
		Total	Hombres	Mujeres	Total	Hombres	Mujeres	Total	Hombres	Mujeres
015	UPZ Country Club									
	Total	24.734	10.756	13.978	24.654	10.671	13.983	24.395	10.467	13.928
	0-4	1.162	571	591	1.091	540	551	981	486	495
	5-9	1.605	799	806	1.171	573	598	1.102	542	560
	10-14	1.965	952	1.013	1.551	762	789	1.133	546	587
	15-19	2.026	949	1.077	2.007	949	1.058	1.588	758	830
	20-24	1.941	796	1.145	1.892	853	1.039	1.874	850	1.024
	25-29	1.839	715	1.124	1.718	672	1.046	1.675	721	954
	30-34	1.564	596	968	1.649	618	1.031	1.540	579	961
	35-39	1.695	658	1.037	1.412	526	886	1.493	544	949
	40-44	2.175	886	1.289	1.664	639	1.025	1.391	510	881
	45-49	2.130	904	1.226	2.237	910	1.327	1.714	654	1.060
	50-54	1.834	804	1.030	2.145	912	1.233	2.260	917	1.343
	55-59	1.506	682	824	1.848	819	1.029	2.178	933	1.245
	60-64	1.078	499	579	1.454	666	788	1.787	796	991
	65-69	810	366	444	1.069	496	573	1.444	660	784
	70-74	575	257	318	723	322	401	957	439	518
	75-79	423	178	245	511	220	291	642	279	363
80 y más	406	144	262	512	194	318	636	253	383	
016	UPZ Santa Bárbara									
	Total	52.443	22.663	29.780	51.221	22.145	29.076	49.731	21.471	28.260
	0-4	2.163	1.062	1.101	2.066	1.028	1.038	1.755	875	880
	5-9	2.500	1.231	1.269	2.266	1.113	1.153	2.171	1.075	1.096
	10-14	2.841	1.410	1.431	2.563	1.251	1.312	2.332	1.133	1.199
	15-19	3.468	1.569	1.899	3.101	1.510	1.591	2.807	1.339	1.468
	20-24	4.570	1.883	2.687	3.434	1.513	1.921	3.071	1.456	1.615
	25-29	4.590	1.907	2.683	4.191	1.690	2.501	3.149	1.356	1.793
	30-34	3.992	1.694	2.298	4.094	1.676	2.418	3.736	1.480	2.256
	35-39	3.914	1.678	2.236	3.522	1.480	2.042	3.619	1.462	2.157
	40-44	4.096	1.750	2.346	3.814	1.624	2.190	3.442	1.431	2.011
	45-49	3.984	1.667	2.317	4.243	1.803	2.440	3.963	1.669	2.294
	50-54	3.709	1.536	2.173	4.037	1.680	2.357	4.318	1.818	2.500
	55-59	3.277	1.361	1.916	3.605	1.505	2.100	3.949	1.651	2.298
	60-64	2.753	1.163	1.590	2.966	1.248	1.718	3.273	1.379	1.894
	65-69	2.268	942	1.326	2.559	1.087	1.472	2.767	1.167	1.600
	70-74	1.745	755	990	1.882	770	1.112	2.150	903	1.247
	75-79	1.338	577	761	1.388	566	822	1.568	625	943
80 y más	1.235	478	757	1.490	601	889	1.661	652	1.009	

Continúa en la siguiente página

Viene de la página anterior

Código UPZ	Grupos de edad	2005			2010			2015		
		Total	Hombres	Mujeres	Total	Hombres	Mujeres	Total	Hombres	Mujeres
901	UPZ Rural									
	Total	2.973	1.594	1.379	2.878	1.607	1.271	2.807	1.629	1.178
	0-4	278	138	140	220	111	109	199	100	99
	5-9	329	166	163	234	121	113	185	96	89
	10-14	361	187	174	273	143	130	195	104	91
	15-19	326	179	147	336	182	154	255	140	115
	20-24	239	133	106	293	169	124	302	171	131
	25-29	214	122	92	206	120	86	254	154	100
	30-34	213	118	95	180	109	71	175	108	67
	35-39	197	106	91	178	105	73	150	95	55
	40-44	178	97	81	175	100	75	162	100	62
	45-49	156	85	71	174	99	75	174	105	69
	50-54	127	69	58	160	91	69	184	109	75
	55-59	103	54	49	134	77	57	169	102	67
	60-64	78	41	37	101	57	44	131	81	50
	65-69	61	32	29	78	44	34	102	62	40
	70-74	46	27	19	55	31	24	71	42	29
	75-79	36	22	14	39	22	17	49	29	20
80 y más	31	18	13	42	26	16	50	31	19	
02	Localidad Chapinero									
	Total	126.274	57.526	68.748	132.271	61.166	71.105	137.870	64.685	73.185
	0-4	6.533	3.231	3.302	6.147	3.077	3.070	5.918	2.999	2.919
	5-9	6.301	3.111	3.190	5.714	2.861	2.853	5.410	2.736	2.674
	10-14	6.885	3.400	3.485	6.410	3.190	3.220	5.849	2.958	2.891
	15-19	9.928	4.864	5.064	10.094	5.016	5.078	9.453	4.733	4.720
	20-24	13.995	6.466	7.529	12.906	6.353	6.553	13.182	6.586	6.596
	25-29	13.838	6.401	7.437	14.075	6.555	7.520	13.037	6.465	6.572
	30-34	11.142	5.138	6.004	12.080	5.634	6.446	12.314	5.790	6.524
	35-39	9.309	4.230	5.079	9.096	4.228	4.868	9.895	4.656	5.239
	40-44	9.103	4.078	5.025	9.015	4.131	4.884	8.861	4.155	4.706
	45-49	8.604	3.792	4.812	9.676	4.371	5.305	9.635	4.453	5.182
	50-54	7.573	3.315	4.258	9.121	4.051	5.070	10.298	4.684	5.614
	55-59	6.344	2.776	3.568	7.692	3.385	4.307	9.315	4.160	5.155
	60-64	4.731	2.061	2.670	5.935	2.598	3.337	7.221	3.179	4.042
	65-69	3.792	1.566	2.226	4.707	2.037	2.670	5.931	2.579	3.352
	70-74	2.897	1.167	1.730	3.414	1.385	2.029	4.263	1.813	2.450
	75-79	2.519	974	1.545	2.818	1.098	1.720	3.347	1.316	2.031
80 y más	2.780	956	1.824	3.371	1.196	2.175	3.941	1.423	2.518	

Continúa en la siguiente página

Viene de la página anterior

Código UPZ	Grupos de edad	2005			2010			2015		
		Total	Hombres	Mujeres	Total	Hombres	Mujeres	Total	Hombres	Mujeres
088	UPZ El Refugio									
	Total	30.325	12.713	17.612	30.883	12.886	17.997	31.218	12.937	18.281
	0-4	1.352	664	688	1.258	631	627	1.063	539	524
	5-9	1.363	681	682	1.171	579	592	1.102	555	547
	10-14	1.511	751	760	1.331	661	670	1.143	563	580
	15-19	2.006	934	1.072	2.037	990	1.047	1.801	873	928
	20-24	2.458	1.006	1.452	2.320	1.033	1.287	2.355	1.102	1.253
	25-29	2.561	977	1.584	2.229	860	1.369	2.098	886	1.212
	30-34	2.433	913	1.520	2.162	780	1.382	1.882	687	1.195
	35-39	2.268	861	1.407	2.002	725	1.277	1.792	622	1.170
	40-44	2.466	975	1.491	2.236	832	1.404	1.976	703	1.273
	45-49	2.464	1.007	1.457	2.660	1.042	1.618	2.420	893	1.527
	50-54	2.257	944	1.313	2.612	1.069	1.543	2.829	1.104	1.725
	55-59	1.949	834	1.115	2.329	977	1.352	2.691	1.102	1.589
	60-64	1.522	659	863	1.882	806	1.076	2.234	934	1.300
	65-69	1.228	513	715	1.560	671	889	1.937	822	1.115
	70-74	917	380	537	1.139	470	669	1.448	607	841
	75-79	736	299	437	926	369	557	1.153	459	694
80 y más	834	315	519	1.029	391	638	1.294	486	808	
089	UPZ San Isidro Patios									
	Total	13.769	6.854	6.915	16.858	8.551	8.307	20.540	10.598	9.942
	0-4	1.436	715	721	1.492	753	739	1.711	873	838
	5-9	1.420	711	709	1.338	685	653	1.398	726	672
	10-14	1.487	762	725	1.470	751	719	1.385	726	659
	15-19	1.553	817	736	2.145	1.119	1.026	2.136	1.109	1.027
	20-24	1.300	642	658	2.056	1.086	970	2.838	1.493	1.345
	25-29	1.189	588	601	1.398	688	710	2.211	1.165	1.046
	30-34	1.091	532	559	1.186	584	602	1.395	683	712
	35-39	914	430	484	1.051	516	535	1.149	568	581
	40-44	870	408	462	1.009	483	526	1.164	581	583
	45-49	761	371	390	1.022	494	528	1.187	586	601
	50-54	549	284	265	889	449	440	1.195	599	596
	55-59	414	219	195	611	329	282	992	521	471
	60-64	285	147	138	419	231	188	621	348	273
	65-69	203	97	106	307	164	143	455	258	197
	70-74	133	63	70	201	99	102	301	166	135
	75-79	94	42	52	152	72	80	211	106	105
80 y más	70	26	44	112	48	64	191	90	101	

Continúa en la siguiente página

Viene de la página anterior

Código UPZ	Grupos de edad	2005			2010			2015		
		Total	Hombres	Mujeres	Total	Hombres	Mujeres	Total	Hombres	Mujeres
090	UPZ Pardo Rubio									
	Total	34.377	16.444	17.933	37.910	18.470	19.440	41.354	20.477	20.877
	0-4	1.901	942	959	1.797	898	899	1.775	898	877
	5-9	1.805	889	916	1.682	844	838	1.587	797	790
	10-14	1.967	969	998	1.911	956	955	1.802	916	886
	15-19	2.967	1.479	1.488	3.120	1.562	1.558	3.032	1.541	1.491
	20-24	4.403	2.125	2.278	4.173	2.116	2.057	4.423	2.253	2.170
	25-29	4.355	2.136	2.219	4.750	2.328	2.422	4.512	2.330	2.182
	30-34	3.504	1.743	1.761	4.047	2.029	2.018	4.395	2.198	2.197
	35-39	2.774	1.372	1.402	2.962	1.511	1.451	3.438	1.764	1.674
	40-44	2.412	1.169	1.243	2.728	1.381	1.347	2.922	1.513	1.409
	45-49	2.116	986	1.130	2.586	1.273	1.313	2.922	1.498	1.424
	50-54	1.711	775	936	2.294	1.077	1.217	2.796	1.387	1.409
	55-59	1.360	610	750	1.780	806	974	2.392	1.122	1.270
	60-64	976	435	541	1.297	577	720	1.704	765	939
	65-69	740	311	429	989	434	555	1.318	577	741
	70-74	524	207	317	685	280	405	914	392	522
75-79	416	154	262	544	211	333	684	268	416	
80 y más	446	142	304	565	187	378	738	258	480	
097	UPZ Chicó Lago									
	Total	27.360	11.838	15.522	26.048	11.314	14.734	24.670	10.771	13.899
	0-4	1.177	581	596	1.017	506	511	831	419	412
	5-9	1.095	532	563	951	470	481	828	413	415
	10-14	1.173	567	606	1.022	494	528	890	439	451
	15-19	1.760	833	927	1.560	751	809	1.365	655	710
	20-24	2.569	1.119	1.450	2.032	952	1.080	1.809	865	944
	25-29	2.623	1.129	1.494	2.311	992	1.319	1.822	843	979
	30-34	2.231	965	1.266	2.113	898	1.215	1.856	787	1.069
	35-39	1.981	859	1.122	1.708	735	973	1.629	688	941
	40-44	2.085	903	1.182	1.817	789	1.028	1.570	678	892
	45-49	2.063	880	1.183	2.111	914	1.197	1.844	801	1.043
	50-54	1.901	798	1.103	2.083	883	1.200	2.132	919	1.213
	55-59	1.643	683	960	1.842	773	1.069	2.023	857	1.166
	60-64	1.250	519	731	1.468	609	859	1.651	691	960
	65-69	1.066	424	642	1.186	488	698	1.396	574	822
	70-74	896	358	538	907	351	556	1.027	415	612
75-79	890	348	542	791	298	493	849	317	532	
80 y más	957	340	617	1.129	411	718	1.148	410	738	

Continúa en la siguiente página

Viene de la página anterior

Código UPZ	Grupos de edad	2005			2010			2015		
		Total	Hombres	Mujeres	Total	Hombres	Mujeres	Total	Hombres	Mujeres
099	UPZ Chapinero									
	Total	20.188	9.549	10.639	20.269	9.786	10.483	19.773	9.735	10.038
	0-4	660	325	335	573	284	289	528	265	263
	5-9	608	293	315	562	278	284	493	244	249
	10-14	732	344	388	666	323	343	627	313	314
	15-19	1.619	790	829	1.213	585	628	1.109	550	559
	20-24	3.232	1.557	1.675	2.296	1.152	1.144	1.733	862	871
	25-29	3.076	1.553	1.523	3.355	1.670	1.685	2.364	1.226	1.138
	30-34	1.855	971	884	2.541	1.327	1.214	2.756	1.420	1.336
	35-39	1.349	697	652	1.350	729	621	1.861	999	862
	40-44	1.248	612	636	1.205	636	569	1.203	665	538
	45-49	1.179	537	642	1.272	633	639	1.232	660	572
	50-54	1.138	505	633	1.218	558	660	1.316	660	656
	55-59	966	424	542	1.111	490	621	1.191	543	648
	60-64	692	298	394	858	369	489	989	428	561
	65-69	552	220	332	655	275	380	811	339	472
	70-74	426	159	267	472	180	292	563	228	335
	75-79	383	131	252	395	143	252	440	161	279
80 y más	473	133	340	527	154	373	557	172	385	
902	UPZ Rural									
	Total	255	128	127	303	159	144	315	167	148
	0-4	7	4	3	10	5	5	10	5	5
	5-9	10	5	5	10	5	5	2	1	1
	10-14	15	7	8	10	5	5	2	1	1
	15-19	23	11	12	19	9	10	10	5	5
	20-24	33	17	16	29	14	15	24	11	13
	25-29	34	18	16	32	17	15	30	15	15
	30-34	28	14	14	31	16	15	30	15	15
	35-39	23	11	12	23	12	11	26	15	11
	40-44	22	11	11	20	10	10	26	15	11
	45-49	21	11	10	25	15	10	30	15	15
	50-54	17	9	8	25	15	10	30	15	15
	55-59	12	6	6	19	10	9	26	15	11
	60-64	6	3	3	11	6	5	22	13	9
	65-69	3	1	2	10	5	5	14	9	5
	70-74	1	0	1	10	5	5	10	5	5
	75-79	0	0	0	10	5	5	10	5	5
80 y más	0	0	0	9	5	4	13	7	6	

Continúa en la siguiente página

Viene de la página anterior

Código UPZ	Grupos de edad	2005			2010			2015		
		Total	Hombres	Mujeres	Total	Hombres	Mujeres	Total	Hombres	Mujeres
03	Localidad Santa Fe									
	Total	109.463	54.767	54.696	110.049	55.244	54.805	110.053	55.489	54.564
	0-4	9.666	5.125	4.541	8.929	4.746	4.183	8.388	4.473	3.915
	5-9	9.847	5.209	4.638	8.759	4.654	4.105	8.103	4.317	3.786
	10-14	10.181	5.387	4.794	9.300	4.914	4.386	8.292	4.415	3.877
	15-19	9.968	5.237	4.731	9.938	5.245	4.693	9.095	4.800	4.295
	20-24	10.601	5.295	5.306	9.584	5.017	4.567	9.567	5.039	4.528
	25-29	9.660	4.830	4.830	9.632	4.803	4.829	8.719	4.562	4.157
	30-34	8.084	4.032	4.052	8.597	4.292	4.305	8.562	4.272	4.290
	35-39	7.785	3.834	3.951	7.459	3.713	3.746	7.931	3.960	3.971
	40-44	7.267	3.534	3.733	7.056	3.468	3.588	6.776	3.373	3.403
	45-49	6.329	3.036	3.293	6.977	3.386	3.591	6.788	3.336	3.452
	50-54	5.306	2.531	2.775	6.268	2.997	3.271	6.914	3.351	3.563
	55-59	4.122	1.965	2.157	4.901	2.325	2.576	5.800	2.764	3.036
	60-64	3.152	1.497	1.655	3.876	1.831	2.045	4.610	2.171	2.439
	65-69	2.532	1.150	1.382	3.084	1.442	1.642	3.795	1.767	2.028
	70-74	2.017	896	1.121	2.330	1.030	1.300	2.844	1.299	1.545
	75-79	1.553	667	886	1.702	728	974	1.976	841	1.135
80 y más	1.393	542	851	1.657	653	1.004	1.893	749	1.144	
091	UPZ Sagrado Corazón									
	Total	6.068	3.002	3.066	5.840	2.931	2.909	5.553	2.824	2.729
	0-4	245	122	123	203	108	95	162	86	76
	5-9	271	143	128	219	111	108	182	98	84
	10-14	312	166	146	267	141	126	215	110	105
	15-19	435	232	203	328	176	152	280	150	130
	20-24	709	360	349	452	242	210	341	183	158
	25-29	668	332	336	680	347	333	435	235	200
	30-34	510	249	261	602	303	299	610	316	294
	35-39	490	244	246	461	229	232	545	278	267
	40-44	435	221	214	439	222	217	415	209	206
	45-49	409	207	202	417	214	203	421	216	205
	50-54	431	212	219	409	209	200	418	217	201
	55-59	349	170	179	396	195	201	377	194	183
	60-64	237	114	123	318	154	164	363	179	184
	65-69	184	82	102	226	108	118	307	147	160
	70-74	146	60	86	168	74	94	205	96	109
	75-79	124	47	77	123	51	72	138	58	80
80 y más	113	41	72	132	47	85	139	52	87	

Continúa en la siguiente página

Viene de la página anterior

Código UPZ	Grupos de edad	2005			2010			2015		
		Total	Hombres	Mujeres	Total	Hombres	Mujeres	Total	Hombres	Mujeres
092	UPZ La Macarena									
	Total	14.551	7.076	7.475	14.297	7.038	7.259	13.946	6.938	7.008
	0-4	1.010	495	515	897	476	421	788	419	369
	5-9	1.017	514	503	907	445	462	809	429	380
	10-14	1.060	551	509	978	497	481	876	434	442
	15-19	1.190	631	559	1.069	558	511	987	505	482
	20-24	1.591	825	766	1.187	632	555	1.070	560	510
	25-29	1.420	712	708	1.493	777	716	1.120	598	522
	30-34	1.051	507	544	1.281	648	633	1.345	706	639
	35-39	1.043	512	531	966	474	492	1.185	610	575
	40-44	1.055	536	519	942	471	471	877	441	436
	45-49	957	474	483	1.009	519	490	903	458	445
	50-54	849	384	465	935	464	471	987	509	478
	55-59	663	292	371	758	337	421	834	408	426
	60-64	469	205	264	595	254	341	678	293	385
	65-69	369	149	220	437	184	253	557	229	328
	70-74	299	114	185	325	126	199	388	155	233
75-79	251	92	159	240	87	153	264	95	169	
80 y más	257	83	174	278	89	189	278	89	189	
093	UPZ Las Nieves									
	Total	14.063	7.610	6.453	13.707	7.486	6.221	13.252	7.310	5.942
	0-4	752	384	368	651	347	304	522	280	242
	5-9	752	402	350	679	350	329	586	315	271
	10-14	799	441	358	719	387	332	652	340	312
	15-19	998	547	451	796	441	355	721	391	330
	20-24	1.537	792	745	977	539	438	784	438	346
	25-29	1.422	733	689	1.407	732	675	900	502	398
	30-34	1.040	567	473	1.268	663	605	1.255	662	593
	35-39	1.073	611	462	963	532	431	1.176	624	552
	40-44	1.161	666	495	988	570	418	891	501	390
	45-49	1.071	609	462	1.141	660	481	973	568	405
	50-54	961	535	426	1.080	618	462	1.150	673	477
	55-59	748	416	332	897	504	393	1.009	583	426
	60-64	509	285	224	709	396	313	848	478	370
	65-69	397	212	185	501	281	220	697	388	309
	70-74	329	170	159	366	194	172	462	257	205
75-79	284	137	147	274	140	134	311	161	150	
80 y más	230	103	127	291	132	159	315	149	166	

Continúa en la siguiente página

Viene de la página anterior

Código UPZ	Grupos de edad	2005			2010			2015		
		Total	Hombres	Mujeres	Total	Hombres	Mujeres	Total	Hombres	Mujeres
095	UPZ Las Cruces									
	Total	22.828	11.448	11.380	23.361	11.865	11.496	23.806	12.257	11.549
	0-4	1.996	1.015	981	1.848	979	869	1.741	925	816
	5-9	2.074	1.078	996	1.834	930	904	1.700	898	802
	10-14	2.123	1.101	1.022	1.979	1.020	959	1.755	886	869
	15-19	2.049	1.058	991	2.081	1.066	1.015	1.944	993	951
	20-24	2.068	994	1.074	1.970	1.006	964	2.006	1.017	989
	25-29	1.853	872	981	1.879	899	980	1.800	916	884
	30-34	1.656	800	856	1.674	797	877	1.697	820	877
	35-39	1.667	840	827	1.571	778	793	1.591	776	815
	40-44	1.545	801	744	1.561	810	751	1.476	757	719
	45-49	1.351	700	651	1.533	817	716	1.551	830	721
	50-54	1.128	572	556	1.380	732	648	1.571	859	712
	55-59	890	452	438	1.085	562	523	1.331	721	610
	60-64	713	363	350	876	454	422	1.073	570	503
	65-69	573	279	294	731	377	354	899	469	430
	70-74	456	221	235	554	271	283	710	370	340
	75-79	338	161	177	401	191	210	492	239	253
80 y más	348	141	207	404	176	228	469	211	258	
096	UPZ Lourdes									
	Total	45.724	22.355	23.369	46.478	22.554	23.924	46.999	22.691	24.308
	0-4	5.040	2.773	2.267	4.738	2.520	2.218	4.585	2.448	2.137
	5-9	5.084	2.729	2.355	4.545	2.506	2.039	4.279	2.283	1.996
	10-14	5.190	2.752	2.438	4.735	2.538	2.197	4.237	2.340	1.897
	15-19	4.691	2.450	2.241	4.972	2.628	2.344	4.544	2.429	2.115
	20-24	4.165	2.033	2.132	4.411	2.285	2.126	4.692	2.471	2.221
	25-29	3.792	1.894	1.898	3.691	1.781	1.910	3.925	2.021	1.904
	30-34	3.339	1.644	1.695	3.321	1.622	1.699	3.224	1.526	1.698
	35-39	3.062	1.403	1.659	3.048	1.455	1.593	3.018	1.432	1.586
	40-44	2.663	1.118	1.545	2.722	1.193	1.529	2.711	1.242	1.469
	45-49	2.213	897	1.316	2.492	995	1.497	2.558	1.072	1.486
	50-54	1.696	701	995	2.146	828	1.318	2.414	915	1.499
	55-59	1.300	546	754	1.547	610	937	1.964	725	1.239
	60-64	1.062	445	617	1.219	489	730	1.448	542	906
	65-69	880	364	516	1.033	410	623	1.182	453	729
	70-74	685	278	407	800	307	493	939	348	591
	75-79	480	186	294	582	219	363	675	241	434
80 y más	382	142	240	476	168	308	604	203	401	

Continúa en la siguiente página

Viene de la página anterior

Código UPZ	Grupos de edad	2005			2010			2015		
		Total	Hombres	Mujeres	Total	Hombres	Mujeres	Total	Hombres	Mujeres
903	UPZ Rural									
	Total	6.229	3.276	2.953	6.366	3.370	2.996	6.497	3.469	3.028
	0-4	623	336	287	592	316	276	590	315	275
	5-9	649	343	306	575	312	263	547	294	253
	10-14	697	376	321	622	331	291	557	305	252
	15-19	605	319	286	692	376	316	619	332	287
	20-24	531	291	240	587	313	274	674	370	304
	25-29	505	287	218	482	267	215	539	290	249
	30-34	488	265	223	451	259	192	431	242	189
	35-39	450	224	226	450	245	205	416	240	176
	40-44	408	192	216	404	202	202	406	223	183
	45-49	328	149	179	385	181	204	382	192	190
	50-54	241	127	114	318	146	172	374	178	196
	55-59	172	89	83	218	117	101	285	133	152
	60-64	162	85	77	159	84	75	200	109	91
	65-69	129	64	65	156	82	74	153	81	72
	70-74	102	53	49	117	58	59	140	73	67
	75-79	76	44	32	82	40	42	96	47	49
80 y más	63	32	31	76	41	35	88	45	43	
04	Localidad San Cristóbal									
	Total	409.653	199.179	210.474	410.148	199.802	210.346	406.025	198.396	207.629
	0-4	39.645	20.369	19.276	36.871	18.963	17.908	34.658	17.868	16.790
	5-9	41.868	21.472	20.396	37.453	19.265	18.188	34.628	17.828	16.800
	10-14	43.833	22.485	21.348	40.256	20.587	19.669	35.880	18.465	17.415
	15-19	39.775	20.253	19.522	39.892	20.374	19.518	36.492	18.600	17.892
	20-24	38.003	18.332	19.671	34.545	17.488	17.057	34.466	17.532	16.934
	25-29	34.201	16.515	17.686	34.300	16.479	17.821	31.032	15.672	15.360
	30-34	30.228	14.556	15.672	32.320	15.546	16.774	32.182	15.443	16.739
	35-39	30.898	14.678	16.220	29.771	14.277	15.494	31.639	15.193	16.446
	40-44	28.335	13.283	15.052	27.675	13.094	14.581	26.564	12.714	13.850
	45-49	22.404	10.349	12.055	24.835	11.590	13.245	24.152	11.398	12.754
	50-54	17.043	7.825	9.218	20.233	9.293	10.940	22.317	10.375	11.942
	55-59	13.092	6.006	7.086	15.652	7.130	8.522	18.513	8.453	10.060
	60-64	9.998	4.570	5.428	12.369	5.605	6.764	14.701	6.622	8.079
	65-69	7.624	3.318	4.306	9.333	4.183	5.150	11.487	5.115	6.372
	70-74	5.726	2.436	3.290	6.652	2.807	3.845	8.111	3.536	4.575
	75-79	3.845	1.576	2.269	4.239	1.724	2.515	4.919	1.986	2.933
80 y más	3.135	1.156	1.979	3.752	1.397	2.355	4.284	1.596	2.688	

Continúa en la siguiente página

Viene de la página anterior

Código UPZ	Grupos de edad	2005			2010			2015		
		Total	Hombres	Mujeres	Total	Hombres	Mujeres	Total	Hombres	Mujeres
032	UPZ San Blas									
	Total	93.403	45.617	47.786	95.652	46.854	48.798	96.813	47.598	49.215
	0-4	8.997	4.603	4.394	8.693	4.478	4.215	8.415	4.346	4.069
	5-9	9.738	5.009	4.729	8.807	4.525	4.282	8.450	4.371	4.079
	10-14	10.386	5.374	5.012	9.645	4.955	4.690	8.683	4.472	4.211
	15-19	9.374	4.807	4.567	9.690	4.994	4.696	8.958	4.588	4.370
	20-24	8.735	4.203	4.532	8.318	4.237	4.081	8.543	4.382	4.161
	25-29	7.771	3.738	4.033	8.038	3.842	4.196	7.607	3.854	3.753
	30-34	6.771	3.263	3.508	7.509	3.593	3.916	7.697	3.665	4.032
	35-39	6.935	3.301	3.634	6.826	3.275	3.551	7.513	3.585	3.928
	40-44	6.509	3.059	3.450	6.356	3.013	3.343	6.225	2.979	3.246
	45-49	5.111	2.371	2.740	5.823	2.725	3.098	5.661	2.679	2.982
	50-54	3.717	1.720	1.997	4.695	2.175	2.520	5.329	2.498	2.831
	55-59	2.802	1.302	1.500	3.437	1.586	1.851	4.327	2.003	2.324
	60-64	2.150	1.014	1.136	2.649	1.219	1.430	3.228	1.479	1.749
	65-69	1.642	737	905	2.006	933	1.073	2.456	1.115	1.341
	70-74	1.241	534	707	1.426	624	802	1.739	789	950
	75-79	852	331	521	915	382	533	1.054	445	609
80 y más	672	251	421	819	298	521	928	348	580	
033	UPZ Sosiego									
	Total	45.129	21.841	23.288	47.149	22.984	24.165	48.626	23.888	24.738
	0-4	3.552	1.852	1.700	3.472	1.781	1.691	3.356	1.727	1.629
	5-9	3.786	1.924	1.862	3.637	1.894	1.743	3.528	1.808	1.720
	10-14	4.038	2.020	2.018	3.957	2.014	1.943	3.786	1.980	1.806
	15-19	3.915	1.979	1.936	3.998	2.011	1.987	3.899	1.997	1.902
	20-24	4.244	2.152	2.092	3.713	1.888	1.825	3.767	1.909	1.858
	25-29	3.943	1.995	1.948	4.188	2.138	2.050	3.645	1.870	1.775
	30-34	3.403	1.651	1.752	4.036	2.046	1.990	4.248	2.176	2.072
	35-39	3.594	1.694	1.900	3.599	1.741	1.858	4.235	2.145	2.090
	40-44	3.538	1.628	1.910	3.451	1.625	1.826	3.439	1.666	1.773
	45-49	2.912	1.326	1.586	3.316	1.527	1.789	3.221	1.522	1.699
	50-54	2.375	1.106	1.269	2.791	1.272	1.519	3.162	1.459	1.703
	55-59	1.839	860	979	2.208	1.018	1.190	2.586	1.169	1.417
	60-64	1.292	591	701	1.703	778	925	2.035	918	1.117
	65-69	953	408	545	1.181	525	656	1.552	689	863
	70-74	703	282	421	817	337	480	1.005	429	576
	75-79	485	177	308	518	200	318	592	231	361
80 y más	557	196	361	564	189	375	570	193	377	

Continúa en la siguiente página

Viene de la página anterior

Código UPZ	Grupos de edad	2005			2010			2015		
		Total	Hombres	Mujeres	Total	Hombres	Mujeres	Total	Hombres	Mujeres
034	UPZ Veinte de Julio									
	Total	95.800	46.316	49.484	91.464	44.312	47.152	86.351	41.948	44.403
	0-4	8.702	4.510	4.192	7.619	3.925	3.694	6.737	3.479	3.258
	5-9	9.127	4.725	4.402	7.821	4.070	3.751	6.799	3.516	3.283
	10-14	9.537	4.936	4.601	8.497	4.396	4.101	7.248	3.782	3.466
	15-19	8.868	4.532	4.336	8.491	4.383	4.108	7.530	3.887	3.643
	20-24	8.974	4.315	4.659	7.501	3.810	3.691	7.140	3.670	3.470
	25-29	8.150	3.904	4.246	7.799	3.727	4.072	6.484	3.280	3.204
	30-34	7.005	3.316	3.689	7.290	3.471	3.819	6.915	3.290	3.625
	35-39	7.281	3.407	3.874	6.479	3.047	3.432	6.691	3.171	3.520
	40-44	7.056	3.309	3.747	6.206	2.885	3.321	5.496	2.572	2.924
	45-49	5.649	2.609	3.040	5.970	2.782	3.188	5.226	2.417	2.809
	50-54	4.253	1.918	2.335	4.970	2.276	2.694	5.212	2.411	2.801
	55-59	3.254	1.458	1.796	3.823	1.709	2.114	4.445	2.023	2.422
	60-64	2.424	1.086	1.338	3.013	1.342	1.671	3.521	1.558	1.963
	65-69	1.897	811	1.086	2.211	974	1.237	2.738	1.202	1.536
	70-74	1.533	649	884	1.603	665	938	1.876	805	1.071
	75-79	1.199	505	694	1.060	428	632	1.157	461	696
80 y más	891	326	565	1.111	422	689	1.136	424	712	
050	UPZ La Gloria									
	Total	103.320	50.151	53.169	101.969	49.462	52.507	99.331	48.219	51.112
	0-4	10.788	5.520	5.268	9.787	5.024	4.763	8.998	4.628	4.370
	5-9	11.045	5.621	5.424	9.905	5.055	4.850	8.915	4.563	4.352
	10-14	11.246	5.704	5.542	10.294	5.205	5.089	9.192	4.672	4.520
	15-19	10.085	5.074	5.011	9.909	4.986	4.923	9.028	4.534	4.494
	20-24	9.558	4.531	5.027	8.469	4.228	4.241	8.278	4.140	4.138
	25-29	8.632	4.132	4.500	8.364	3.942	4.422	7.365	3.669	3.696
	30-34	7.862	3.837	4.025	7.963	3.795	4.168	7.651	3.607	4.044
	35-39	7.832	3.791	4.041	7.607	3.703	3.904	7.646	3.644	4.002
	40-44	6.571	3.127	3.444	6.867	3.314	3.553	6.629	3.222	3.407
	45-49	5.089	2.372	2.717	5.607	2.655	2.952	5.828	2.801	3.027
	50-54	3.933	1.789	2.144	4.458	2.053	2.405	4.884	2.288	2.596
	55-59	3.096	1.395	1.701	3.605	1.619	1.986	4.073	1.854	2.219
	60-64	2.544	1.134	1.410	2.977	1.321	1.656	3.451	1.530	1.921
	65-69	1.975	842	1.133	2.419	1.051	1.368	2.828	1.230	1.598
	70-74	1.468	624	844	1.765	726	1.039	2.149	906	1.243
	75-79	897	386	511	1.110	446	664	1.333	521	812
80 y más	699	272	427	863	339	524	1.083	410	673	

Continúa en la siguiente página

Viene de la página anterior

Código UPZ	Grupos de edad	2005			2010			2015		
		Total	Hombres	Mujeres	Total	Hombres	Mujeres	Total	Hombres	Mujeres
051	UPZ Los Libertadores									
	Total	71.932	35.215	36.717	73.747	36.106	37.641	74.694	36.617	38.077
	0-4	7.598	3.879	3.719	7.290	3.750	3.540	7.142	3.683	3.459
	5-9	8.167	4.190	3.977	7.273	3.716	3.557	6.926	3.565	3.361
	10-14	8.618	4.445	4.173	7.853	4.012	3.841	6.961	3.554	3.407
	15-19	7.524	3.855	3.669	7.794	3.995	3.799	7.067	3.589	3.478
	20-24	6.480	3.125	3.355	6.534	3.320	3.214	6.728	3.426	3.302
	25-29	5.700	2.743	2.957	5.901	2.825	3.076	5.920	2.993	2.927
	30-34	5.185	2.489	2.696	5.512	2.636	2.876	5.656	2.695	2.961
	35-39	5.249	2.481	2.768	5.250	2.506	2.744	5.539	2.638	2.901
	40-44	4.657	2.158	2.499	4.785	2.252	2.533	4.761	2.266	2.495
	45-49	3.640	1.670	1.970	4.109	1.896	2.213	4.206	1.974	2.232
	50-54	2.763	1.291	1.472	3.309	1.512	1.797	3.715	1.709	2.006
	55-59	2.101	991	1.110	2.569	1.193	1.376	3.067	1.394	1.673
	60-64	1.588	745	843	2.017	940	1.077	2.451	1.127	1.324
	65-69	1.154	519	635	1.506	695	811	1.898	869	1.029
	70-74	781	347	434	1.031	450	581	1.327	597	730
	75-79	411	176	235	626	263	363	773	323	450
80 y más	316	111	205	388	145	243	557	215	342	
904	UPZ Rural									
	Total	69	39	30	167	84	83	210	126	84
	0-4	8	5	3	10	5	5	10	5	5
	5-9	5	3	2	10	5	5	10	5	5
	10-14	8	6	2	10	5	5	10	5	5
	15-19	9	6	3	10	5	5	10	5	5
	20-24	12	6	6	10	5	5	10	5	5
	25-29	5	3	2	10	5	5	11	6	5
	30-34	2	0	2	10	5	5	15	10	5
	35-39	7	4	3	10	5	5	15	10	5
	40-44	4	2	2	10	5	5	14	9	5
	45-49	3	1	2	10	5	5	10	5	5
	50-54	2	1	1	10	5	5	15	10	5
	55-59	0	0	0	10	5	5	15	10	5
	60-64	0	0	0	10	5	5	15	10	5
	65-69	3	1	2	10	5	5	15	10	5
	70-74	0	0	0	10	5	5	15	10	5
	75-79	1	1	0	10	5	5	10	5	5
80 y más	0	0	0	7	4	3	10	6	4	

Continúa en la siguiente página

Viene de la página anterior

Código UPZ	Grupos de edad	2005			2010			2015		
		Total	Hombres	Mujeres	Total	Hombres	Mujeres	Total	Hombres	Mujeres
05	Localidad Usme									
	Total	299.621	147.198	152.423	363.707	179.261	184.446	432.724	214.039	218.685
	0-4	32.237	16.637	15.600	36.649	18.948	17.701	41.802	21.659	20.143
	5-9	34.240	17.636	16.604	37.450	19.361	18.089	42.017	21.743	20.274
	10-14	35.185	18.128	17.057	39.518	20.315	19.203	42.735	22.105	20.630
	15-19	30.883	15.795	15.088	37.874	19.444	18.430	42.040	21.540	20.500
	20-24	28.759	13.942	14.817	31.960	16.264	15.696	38.691	19.784	18.907
	25-29	24.546	11.911	12.635	30.100	14.546	15.554	33.046	16.778	16.268
	30-34	21.107	10.214	10.893	27.594	13.350	14.244	33.339	16.092	17.247
	35-39	20.958	10.007	10.951	24.690	11.910	12.780	31.838	15.379	16.459
	40-44	19.462	9.171	10.291	23.247	11.066	12.181	27.071	13.034	14.037
	45-49	16.278	7.559	8.719	22.066	10.361	11.705	26.036	12.363	13.673
	50-54	12.294	5.674	6.620	17.850	8.251	9.599	23.886	11.174	12.712
	55-59	8.298	3.827	4.471	12.133	5.562	6.571	17.413	8.002	9.411
	60-64	5.658	2.600	3.058	8.553	3.901	4.652	12.336	5.594	6.742
	65-69	3.892	1.704	2.188	5.825	2.629	3.196	8.699	3.898	4.801
	70-74	2.749	1.177	1.572	3.904	1.660	2.244	5.775	2.534	3.241
	75-79	1.757	726	1.031	2.366	969	1.397	3.329	1.356	1.973
80 y más	1.318	490	828	1.928	724	1.204	2.671	1.004	1.667	
052	UPZ La Flora									
	Total	16.475	8.185	8.290	19.072	9.496	9.576	21.539	10.757	10.782
	0-4	1.937	1.022	915	2.159	1.119	1.040	2.397	1.246	1.151
	5-9	2.123	1.114	1.009	2.173	1.154	1.019	2.370	1.237	1.133
	10-14	2.219	1.162	1.057	2.294	1.207	1.087	2.309	1.231	1.078
	15-19	1.834	951	883	2.184	1.142	1.042	2.217	1.163	1.054
	20-24	1.414	698	716	1.742	894	848	2.031	1.050	981
	25-29	1.155	558	597	1.388	675	713	1.668	844	824
	30-34	1.054	483	571	1.253	598	655	1.471	707	764
	35-39	1.052	475	577	1.207	547	660	1.409	666	743
	40-44	963	448	515	1.119	505	614	1.262	573	689
	45-49	809	375	434	1.024	478	546	1.172	531	641
	50-54	615	287	328	829	384	445	1.029	481	548
	55-59	428	200	228	561	263	298	741	346	395
	60-64	327	153	174	407	192	215	521	246	275
	65-69	234	108	126	309	144	165	377	178	199
	70-74	166	81	85	214	98	116	280	130	150
	75-79	94	53	41	129	59	70	167	75	92
80 y más	51	17	34	80	37	43	118	53	65	

Continúa en la siguiente página

Viene de la página anterior

Código UPZ	Grupos de edad	2005			2010			2015		
		Total	Hombres	Mujeres	Total	Hombres	Mujeres	Total	Hombres	Mujeres
056	UPZ Danubio									
	Total	29.775	14.795	14.980	38.065	18.940	19.125	47.420	23.641	23.779
	0-4	3.392	1.781	1.611	3.922	2.029	1.893	4.664	2.420	2.244
	5-9	3.569	1.858	1.711	3.918	2.063	1.855	4.437	2.305	2.132
	10-14	3.636	1.883	1.753	4.171	2.171	2.000	4.500	2.374	2.126
	15-19	3.131	1.603	1.528	4.046	2.091	1.955	4.561	2.368	2.193
	20-24	2.778	1.339	1.439	3.400	1.733	1.667	4.307	2.218	2.089
	25-29	2.373	1.142	1.231	3.093	1.486	1.607	3.694	1.879	1.815
	30-34	2.134	1.024	1.110	2.853	1.370	1.483	3.635	1.745	1.890
	35-39	2.123	1.014	1.109	2.674	1.280	1.394	3.508	1.683	1.825
	40-44	1.943	935	1.008	2.535	1.209	1.326	3.135	1.501	1.634
	45-49	1.572	755	817	2.374	1.139	1.235	3.045	1.451	1.594
	50-54	1.044	508	536	1.852	882	970	2.740	1.304	1.436
	55-59	672	327	345	1.114	536	578	1.931	912	1.019
	60-64	478	220	258	755	363	392	1.218	580	638
	65-69	343	150	193	536	242	294	828	392	436
	70-74	269	118	151	373	159	214	575	252	323
	75-79	204	98	106	234	98	136	342	139	203
80 y más	114	40	74	215	89	126	300	118	182	
057	UPZ Gran Yomasa									
	Total	124.321	60.783	63.538	141.998	69.634	72.364	157.588	77.512	80.076
	0-4	12.900	6.638	6.262	13.702	7.078	6.624	14.254	7.379	6.875
	5-9	13.445	6.890	6.555	14.227	7.316	6.911	14.793	7.632	7.161
	10-14	13.701	7.021	6.680	14.804	7.567	7.237	15.409	7.926	7.483
	15-19	12.420	6.325	6.095	14.088	7.201	6.887	14.962	7.638	7.324
	20-24	12.599	6.137	6.462	12.188	6.195	5.993	13.534	6.917	6.617
	25-29	10.872	5.321	5.551	12.449	6.062	6.387	11.763	5.985	5.778
	30-34	9.069	4.441	4.628	11.440	5.584	5.856	12.802	6.231	6.571
	35-39	8.802	4.227	4.575	9.858	4.807	5.051	12.214	5.940	6.274
	40-44	7.787	3.629	4.158	9.137	4.349	4.788	10.051	4.863	5.188
	45-49	6.586	2.998	3.588	8.316	3.825	4.491	9.597	4.516	5.081
	50-54	5.392	2.418	2.974	6.851	3.087	3.764	8.483	3.866	4.617
	55-59	3.771	1.697	2.074	5.089	2.267	2.822	6.310	2.821	3.489
	60-64	2.591	1.205	1.386	3.720	1.656	2.064	4.913	2.166	2.747
	65-69	1.779	796	983	2.557	1.172	1.385	3.596	1.567	2.029
	70-74	1.244	528	716	1.715	747	968	2.408	1.075	1.333
	75-79	745	275	470	1.039	429	610	1.389	578	811
80 y más	618	237	381	818	292	526	1.110	412	698	

Continúa en la siguiente página

Viene de la página anterior

Código UPZ	Grupos de edad	2005			2010			2015		
		Total	Hombres	Mujeres	Total	Hombres	Mujeres	Total	Hombres	Mujeres
058	UPZ Comuneros									
	Total	76.214	37.250	38.964	89.771	44.048	45.723	102.806	50.636	52.170
	0-4	8.095	4.108	3.987	8.968	4.646	4.322	9.807	5.091	4.716
	5-9	8.641	4.439	4.202	9.115	4.650	4.465	9.893	5.152	4.741
	10-14	8.936	4.646	4.290	9.681	4.971	4.710	10.037	5.129	4.908
	15-19	7.864	4.045	3.819	9.356	4.851	4.505	9.959	5.097	4.862
	20-24	7.347	3.515	3.832	7.929	4.059	3.870	9.243	4.774	4.469
	25-29	6.226	2.983	3.243	7.525	3.589	3.936	7.923	4.049	3.874
	30-34	5.176	2.513	2.663	6.834	3.273	3.561	8.072	3.854	4.218
	35-39	5.223	2.507	2.716	5.880	2.856	3.024	7.617	3.654	3.963
	40-44	5.163	2.438	2.725	5.630	2.699	2.931	6.224	3.024	3.200
	45-49	4.367	2.025	2.342	5.688	2.674	3.014	6.096	2.915	3.181
	50-54	3.225	1.479	1.746	4.644	2.133	2.511	5.924	2.757	3.167
	55-59	2.144	975	1.169	3.069	1.379	1.690	4.315	1.946	2.369
	60-64	1.390	610	780	2.125	941	1.184	2.968	1.297	1.671
	65-69	933	383	550	1.381	586	795	2.060	882	1.178
	70-74	673	270	403	904	354	550	1.309	528	781
	75-79	473	198	275	549	208	341	740	273	467
80 y más	338	116	222	493	179	314	619	214	405	
059	UPZ Alfonso López									
	Total	39.818	19.743	20.075	58.473	29.030	29.443	83.579	41.572	42.007
	0-4	4.510	2.371	2.139	6.234	3.219	3.015	8.664	4.482	4.182
	5-9	4.854	2.509	2.345	6.278	3.290	2.988	8.502	4.375	4.127
	10-14	5.024	2.570	2.454	6.642	3.412	3.230	8.441	4.405	4.036
	15-19	4.266	2.163	2.103	6.380	3.237	3.143	8.285	4.220	4.065
	20-24	3.592	1.742	1.850	5.259	2.637	2.622	7.705	3.872	3.833
	25-29	3.022	1.463	1.559	4.533	2.181	2.352	6.475	3.226	3.249
	30-34	2.686	1.272	1.414	4.129	1.990	2.139	6.053	2.905	3.148
	35-39	2.754	1.298	1.456	3.814	1.805	2.009	5.754	2.776	2.978
	40-44	2.736	1.319	1.417	3.651	1.731	1.920	4.967	2.368	2.599
	45-49	2.267	1.089	1.178	3.671	1.782	1.889	4.814	2.301	2.513
	50-54	1.530	739	791	2.953	1.424	1.529	4.683	2.281	2.402
	55-59	973	474	499	1.840	887	953	3.467	1.671	1.796
	60-64	637	308	329	1.243	601	642	2.290	1.095	1.195
	65-69	411	190	221	813	387	426	1.553	743	810
	70-74	272	121	151	516	233	283	990	460	530
	75-79	167	69	98	299	130	169	540	235	305
80 y más	117	46	71	218	84	134	396	157	239	

Continúa en la siguiente página

Viene de la página anterior

Código UPZ	Grupos de edad	2005			2010			2015		
		Total	Hombres	Mujeres	Total	Hombres	Mujeres	Total	Hombres	Mujeres
060	UPZ Parque Entrenubes									
	Total	1.531	772	759	2.059	1.055	1.004	2.658	1.402	1.256
	0-4	167	81	86	215	110	105	288	149	139
	5-9	246	132	114	225	111	114	287	150	137
	10-14	237	118	119	308	166	142	275	135	140
	15-19	170	98	72	258	132	126	328	181	147
	20-24	102	46	56	183	109	74	269	143	126
	25-29	85	37	48	116	55	61	204	126	78
	30-34	120	57	63	113	51	62	151	73	78
	35-39	116	61	55	166	83	83	151	72	79
	40-44	92	38	54	149	82	67	206	108	98
	45-49	47	26	21	104	46	58	166	97	69
	50-54	54	34	20	48	27	21	107	49	58
	55-59	25	16	9	55	36	19	52	30	22
	60-64	21	6	15	30	20	10	63	43	20
	65-69	37	10	27	23	7	16	32	21	11
	70-74	10	10	0	36	9	27	24	8	16
75-79	0	0	0	21	7	14	34	9	25	
80 y más	2	2	0	9	4	5	21	8	13	
061	UPZ Ciudad de Usme									
	Total	11.460	5.657	5.803	14.087	6.960	7.127	16.885	8.359	8.526
	0-4	1.233	636	597	1.439	742	697	1.718	887	831
	5-9	1.359	693	666	1.504	772	732	1.721	883	838
	10-14	1.431	727	704	1.607	815	792	1.748	895	853
	15-19	1.197	609	588	1.552	785	767	1.710	863	847
	20-24	922	462	460	1.249	632	617	1.587	800	787
	25-29	811	406	405	986	493	493	1.304	659	645
	30-34	866	423	443	962	479	483	1.140	567	573
	35-39	886	424	462	1.076	522	554	1.170	578	592
	40-44	777	363	414	1.016	486	530	1.211	587	624
	45-49	629	291	338	879	412	467	1.131	542	589
	50-54	431	207	224	662	308	354	905	426	479
	55-59	285	138	147	390	184	206	582	266	316
	60-64	214	98	116	262	122	140	348	157	191
	65-69	153	66	87	196	86	110	238	105	133
	70-74	115	49	66	136	55	81	174	71	103
75-79	74	33	41	85	33	52	104	39	65	
80 y más	77	32	45	86	34	52	94	34	60	

Continúa en la siguiente página

Viene de la página anterior

Código UPZ	Grupos de edad	2005			2010			2015		
		Total	Hombres	Mujeres	Total	Hombres	Mujeres	Total	Hombres	Mujeres
905	UPZ Rural									
	Total	27	13	14	182	98	84	249	160	89
	0-4	3	0	3	10	5	5	10	5	5
	5-9	3	1	2	10	5	5	14	9	5
	10-14	1	1	0	11	6	5	16	10	6
	15-19	1	1	0	10	5	5	18	10	8
	20-24	5	3	2	10	5	5	15	10	5
	25-29	2	1	1	10	5	5	15	10	5
	30-34	2	1	1	10	5	5	15	10	5
	35-39	2	1	1	15	10	5	15	10	5
	40-44	1	1	0	10	5	5	15	10	5
	45-49	1	0	1	10	5	5	15	10	5
	50-54	3	2	1	11	6	5	15	10	5
	55-59	0	0	0	15	10	5	15	10	5
	60-64	0	0	0	11	6	5	15	10	5
	65-69	2	1	1	10	5	5	15	10	5
	70-74	0	0	0	10	5	5	15	10	5
	75-79	0	0	0	10	5	5	13	8	5
80 y más	1	0	1	9	5	4	13	8	5	
06	Localidad Tunjuelito									
	Total	202.342	99.195	103.147	202.010	99.576	102.434	200.048	99.269	100.779
	0-4	17.687	9.189	8.498	16.293	8.498	7.795	15.248	7.998	7.250
	5-9	18.704	9.700	9.004	16.594	8.658	7.936	15.277	8.006	7.271
	10-14	19.412	10.070	9.342	17.683	9.174	8.509	15.690	8.218	7.472
	15-19	19.379	9.979	9.400	19.277	9.989	9.288	17.555	9.109	8.446
	20-24	19.344	9.448	9.896	17.442	8.960	8.482	17.327	8.975	8.352
	25-29	16.992	8.309	8.683	16.903	8.253	8.650	15.226	7.832	7.394
	30-34	15.246	7.434	7.812	16.166	7.904	8.262	16.026	7.848	8.178
	35-39	15.519	7.469	8.050	14.832	7.230	7.602	15.692	7.689	8.003
	40-44	14.931	7.093	7.838	14.463	6.960	7.503	13.821	6.752	7.069
	45-49	12.360	5.787	6.573	13.593	6.453	7.140	13.160	6.342	6.818
	50-54	9.051	4.213	4.838	10.661	4.985	5.676	11.707	5.560	6.147
	55-59	6.754	3.141	3.613	8.013	3.717	4.296	9.434	4.403	5.031
	60-64	5.050	2.340	2.710	6.193	2.857	3.336	7.330	3.378	3.952
	65-69	3.833	1.694	2.139	4.655	2.126	2.529	5.704	2.600	3.104
	70-74	3.357	1.451	1.906	3.870	1.668	2.202	4.696	2.097	2.599
	75-79	2.482	1.035	1.447	2.713	1.128	1.585	3.132	1.300	1.832
80 y más	2.241	843	1.398	2.659	1.016	1.643	3.023	1.162	1.861	

Continúa en la siguiente página

Viene de la página anterior

Código UPZ	Grupos de edad	2005			2010			2015		
		Total	Hombres	Mujeres	Total	Hombres	Mujeres	Total	Hombres	Mujeres
042	UPZ Venecia									
	Total	144.176	70.034	74.142	144.433	70.306	74.127	143.438	70.065	73.373
	0-4	12.183	6.379	5.804	11.256	5.863	5.393	10.563	5.533	5.030
	5-9	12.982	6.733	6.249	11.462	6.005	5.457	10.588	5.523	5.065
	10-14	13.572	6.992	6.580	12.323	6.367	5.956	10.884	5.698	5.186
	15-19	13.659	6.960	6.699	13.553	6.940	6.613	12.306	6.327	5.979
	20-24	13.762	6.624	7.138	12.392	6.270	6.122	12.279	6.255	6.024
	25-29	12.179	5.875	6.304	12.136	5.816	6.320	10.914	5.507	5.407
	30-34	11.038	5.337	5.701	11.689	5.620	6.069	11.603	5.560	6.043
	35-39	11.293	5.390	5.903	10.821	5.215	5.606	11.435	5.496	5.939
	40-44	10.893	5.119	5.774	10.596	5.038	5.558	10.145	4.883	5.262
	45-49	9.043	4.182	4.861	9.980	4.665	5.315	9.701	4.599	5.102
	50-54	6.673	3.055	3.618	7.850	3.611	4.239	8.651	4.030	4.621
	55-59	4.973	2.278	2.695	5.924	2.687	3.237	6.967	3.181	3.786
	60-64	3.675	1.698	1.977	4.562	2.056	2.506	5.423	2.425	2.998
	65-69	2.741	1.207	1.534	3.392	1.534	1.858	4.206	1.859	2.347
	70-74	2.336	996	1.340	2.782	1.186	1.596	3.424	1.502	1.922
	75-79	1.667	666	1.001	1.927	788	1.139	2.256	918	1.338
80 y más	1.507	543	964	1.788	645	1.143	2.093	769	1.324	
062	UPZ Tunjuelito									
	Total	58.166	29.161	29.005	57.577	29.270	28.307	56.610	29.204	27.406
	0-4	5.504	2.810	2.694	5.037	2.635	2.402	4.685	2.465	2.220
	5-9	5.722	2.967	2.755	5.132	2.653	2.479	4.689	2.483	2.206
	10-14	5.840	3.078	2.762	5.360	2.807	2.553	4.806	2.520	2.286
	15-19	5.720	3.019	2.701	5.724	3.049	2.675	5.249	2.782	2.467
	20-24	5.582	2.824	2.758	5.050	2.690	2.360	5.048	2.720	2.328
	25-29	4.813	2.434	2.379	4.767	2.437	2.330	4.312	2.325	1.987
	30-34	4.208	2.097	2.111	4.477	2.284	2.193	4.423	2.288	2.135
	35-39	4.226	2.079	2.147	4.011	2.015	1.996	4.257	2.193	2.064
	40-44	4.038	1.974	2.064	3.867	1.922	1.945	3.676	1.869	1.807
	45-49	3.317	1.605	1.712	3.613	1.788	1.825	3.459	1.743	1.716
	50-54	2.378	1.158	1.220	2.811	1.374	1.437	3.056	1.530	1.526
	55-59	1.781	863	918	2.089	1.030	1.059	2.467	1.222	1.245
	60-64	1.375	642	733	1.631	801	830	1.907	953	954
	65-69	1.092	487	605	1.263	592	671	1.498	741	757
	70-74	1.021	455	566	1.088	482	606	1.272	595	677
	75-79	815	369	446	786	340	446	876	382	494
80 y más	734	300	434	871	371	500	930	393	537	

Continúa en la siguiente página

Viene de la página anterior

Código UPZ	Grupos de edad	2005			2010			2015		
		Total	Hombres	Mujeres	Total	Hombres	Mujeres	Total	Hombres	Mujeres
07	Localidad Bosa									
	Total	495.283	242.684	252.599	569.093	278.379	290.714	646.833	316.343	330.490
	0-4	51.290	26.460	24.830	55.041	28.321	26.720	59.765	30.713	29.052
	5-9	54.649	28.139	26.510	56.406	29.026	27.380	60.236	30.917	29.319
	10-14	53.486	27.545	25.941	56.683	28.999	27.684	58.345	29.933	28.412
	15-19	46.397	23.720	22.677	53.693	27.434	26.259	56.728	28.824	27.904
	20-24	45.378	21.988	23.390	47.591	24.102	23.489	54.839	27.809	27.030
	25-29	42.410	20.571	21.839	49.078	23.590	25.488	51.285	25.818	25.467
	30-34	39.836	19.268	20.568	49.143	23.648	25.495	56.515	27.025	29.490
	35-39	39.657	18.927	20.730	44.087	21.152	22.935	54.112	25.893	28.219
	40-44	34.097	16.060	18.037	38.419	18.186	20.233	42.594	20.316	22.278
	45-49	26.197	12.160	14.037	33.507	15.644	17.863	37.632	17.695	19.937
	50-54	20.199	9.319	10.880	27.672	12.716	14.956	35.246	16.325	18.921
	55-59	14.638	6.747	7.891	20.198	9.205	10.993	27.590	12.548	15.042
	60-64	10.472	4.809	5.663	14.948	6.778	8.170	20.516	9.205	11.311
	65-69	6.798	2.975	3.823	9.602	4.308	5.294	13.650	6.053	7.597
	70-74	4.436	1.897	2.539	5.946	2.510	3.436	8.372	3.633	4.739
	75-79	2.790	1.151	1.639	3.553	1.446	2.107	4.759	1.913	2.846
80 y más	2.553	948	1.605	3.526	1.314	2.212	4.649	1.723	2.926	
049	UPZ Apogeo									
	Total	40.355	19.548	20.807	37.437	18.104	19.333	33.682	16.281	17.401
	0-4	3.146	1.604	1.542	2.749	1.413	1.336	2.249	1.153	1.096
	5-9	3.666	1.865	1.801	2.835	1.440	1.395	2.411	1.233	1.178
	10-14	3.917	2.001	1.916	3.149	1.597	1.552	2.371	1.206	1.165
	15-19	3.683	1.893	1.790	3.260	1.667	1.593	2.560	1.303	1.257
	20-24	4.088	2.065	2.023	3.089	1.594	1.495	2.659	1.370	1.289
	25-29	3.778	1.918	1.860	3.585	1.822	1.763	2.610	1.360	1.250
	30-34	3.069	1.523	1.546	3.464	1.751	1.713	3.187	1.622	1.565
	35-39	3.029	1.435	1.594	2.618	1.276	1.342	2.898	1.450	1.448
	40-44	2.761	1.206	1.555	2.326	1.072	1.254	1.941	926	1.015
	45-49	2.293	964	1.329	2.239	949	1.290	1.819	818	1.001
	50-54	2.186	942	1.244	2.090	864	1.226	1.996	838	1.158
	55-59	1.717	769	948	2.005	860	1.145	1.894	785	1.109
	60-64	1.158	556	602	1.654	738	916	1.913	819	1.094
	65-69	755	357	398	1.001	476	525	1.421	628	793
	70-74	500	226	274	620	287	333	819	382	437
	75-79	348	136	212	375	166	209	467	209	258
80 y más	261	88	173	378	132	246	467	179	288	

Continúa en la siguiente página

Viene de la página anterior

Código UPZ	Grupos de edad	2005			2010			2015		
		Total	Hombres	Mujeres	Total	Hombres	Mujeres	Total	Hombres	Mujeres
084	UPZ Bosa Occidental									
	Total	160.350	79.448	80.902	183.249	90.711	92.538	202.958	100.699	102.259
	0-4	17.072	8.733	8.339	18.281	9.404	8.877	19.387	9.962	9.425
	5-9	18.344	9.340	9.004	18.384	9.377	9.007	19.163	9.833	9.330
	10-14	18.052	9.183	8.869	18.752	9.485	9.267	18.319	9.324	8.995
	15-19	15.432	7.840	7.592	17.931	9.058	8.873	18.189	9.153	9.036
	20-24	14.723	7.252	7.471	15.648	7.893	7.755	17.673	8.894	8.779
	25-29	13.486	6.666	6.820	15.833	7.769	8.064	16.199	8.172	8.027
	30-34	12.232	5.997	6.235	15.458	7.619	7.839	17.604	8.666	8.938
	35-39	12.347	5.969	6.378	13.150	6.422	6.728	16.285	8.054	8.231
	40-44	11.303	5.325	5.978	11.737	5.650	6.087	12.074	5.905	6.169
	45-49	8.725	4.088	4.637	11.045	5.186	5.859	11.077	5.337	5.740
	50-54	6.424	3.125	3.299	9.248	4.314	4.934	11.443	5.380	6.063
	55-59	4.497	2.226	2.271	6.521	3.152	3.369	9.254	4.313	4.941
	60-64	3.054	1.529	1.525	4.672	2.288	2.384	6.710	3.217	3.493
	65-69	1.892	908	984	2.849	1.403	1.446	4.331	2.090	2.241
	70-74	1.211	571	640	1.692	790	902	2.515	1.208	1.307
	75-79	816	371	445	999	450	549	1.372	616	756
80 y más	740	325	415	1.049	451	598	1.363	575	788	
085	UPZ Bosa Central									
	Total	205.435	99.981	105.454	224.461	109.300	115.161	237.054	115.811	121.243
	0-4	20.724	10.807	9.917	21.089	10.857	10.232	20.787	10.688	10.099
	5-9	22.030	11.461	10.569	21.712	11.305	10.407	21.497	11.059	10.438
	10-14	21.628	11.262	10.366	21.861	11.307	10.554	21.017	10.923	10.094
	15-19	19.044	9.769	9.275	20.802	10.755	10.047	20.539	10.564	9.975
	20-24	19.266	9.176	10.090	18.592	9.456	9.136	19.740	10.154	9.586
	25-29	17.907	8.518	9.389	19.894	9.416	10.478	18.465	9.364	9.101
	30-34	16.195	7.695	8.500	19.696	9.331	10.365	21.227	10.075	11.152
	35-39	15.962	7.513	8.449	16.738	7.924	8.814	19.947	9.483	10.464
	40-44	13.860	6.646	7.214	14.604	6.849	7.755	14.780	7.011	7.769
	45-49	10.848	5.140	5.708	13.029	6.224	6.805	13.266	6.231	7.035
	50-54	8.711	3.960	4.751	11.025	5.189	5.836	12.933	6.165	6.768
	55-59	6.492	2.888	3.604	8.500	3.806	4.694	10.597	4.941	5.656
	60-64	4.787	2.047	2.740	6.502	2.831	3.671	8.436	3.705	4.731
	65-69	3.207	1.289	1.918	4.302	1.786	2.516	5.818	2.464	3.354
	70-74	2.144	843	1.301	2.739	1.052	1.687	3.680	1.468	2.212
	75-79	1.328	522	806	1.662	618	1.044	2.150	781	1.369
80 y más	1.302	445	857	1.714	594	1.120	2.175	735	1.440	

Continúa en la siguiente página

Viene de la página anterior

Código UPZ	Grupos de edad	2005			2010			2015		
		Total	Hombres	Mujeres	Total	Hombres	Mujeres	Total	Hombres	Mujeres
086	UPZ El Porvenir									
	Total	63.120	31.268	31.852	76.194	37.725	38.469	88.783	44.077	44.706
	0-4	7.319	3.744	3.575	7.849	4.039	3.810	8.657	4.450	4.207
	5-9	7.454	3.836	3.618	8.196	4.184	4.012	8.553	4.395	4.158
	10-14	6.928	3.582	3.346	7.943	4.065	3.878	8.516	4.340	4.176
	15-19	5.809	3.002	2.807	7.210	3.705	3.505	8.073	4.114	3.959
	20-24	5.282	2.581	2.701	6.226	3.198	3.028	7.511	3.850	3.661
	25-29	5.151	2.520	2.631	6.035	2.942	3.093	6.845	3.521	3.324
	30-34	5.663	2.793	2.870	6.270	3.064	3.206	7.129	3.491	3.638
	35-39	5.645	2.763	2.882	6.442	3.167	3.275	6.988	3.427	3.561
	40-44	4.296	2.047	2.249	5.655	2.753	2.902	6.227	3.062	3.165
	45-49	3.088	1.433	1.655	4.405	2.086	2.319	5.600	2.720	2.880
	50-54	2.191	1.002	1.189	3.449	1.588	1.861	4.807	2.270	2.537
	55-59	1.526	696	830	2.339	1.062	1.277	3.627	1.667	1.960
	60-64	1.165	549	616	1.659	749	910	2.519	1.134	1.385
	65-69	749	345	404	1.136	526	610	1.610	715	895
	70-74	455	210	245	702	314	388	1.051	475	576
	75-79	213	92	121	405	176	229	595	255	340
80 y más	186	73	113	273	107	166	475	191	284	
087	UPZ Tintal Sur									
	Total	26.023	12.439	13.584	47.752	22.539	25.213	84.356	39.475	44.881
	0-4	3.029	1.572	1.457	5.073	2.608	2.465	8.685	4.460	4.225
	5-9	3.155	1.637	1.518	5.279	2.720	2.559	8.612	4.397	4.215
	10-14	2.961	1.517	1.444	4.978	2.545	2.433	8.122	4.140	3.982
	15-19	2.429	1.216	1.213	4.490	2.249	2.241	7.367	3.690	3.677
	20-24	2.019	914	1.105	4.036	1.961	2.075	7.256	3.541	3.715
	25-29	2.088	949	1.139	3.731	1.641	2.090	7.166	3.401	3.765
	30-34	2.677	1.260	1.417	4.255	1.883	2.372	7.368	3.171	4.197
	35-39	2.674	1.247	1.427	5.139	2.363	2.776	7.994	3.479	4.515
	40-44	1.877	836	1.041	4.097	1.862	2.235	7.572	3.412	4.160
	45-49	1.243	535	708	2.789	1.199	1.590	5.870	2.589	3.281
	50-54	687	290	397	1.860	761	1.099	4.067	1.672	2.395
	55-59	406	168	238	833	325	508	2.218	842	1.376
	60-64	308	128	180	461	172	289	938	330	608
	65-69	195	76	119	314	117	197	470	156	314
	70-74	126	47	79	193	67	126	307	100	207
	75-79	85	30	55	112	36	76	175	52	123
80 y más	64	17	47	112	30	82	169	43	126	

Continúa en la siguiente página

Viene de la página anterior

Código UPZ	Grupos de edad	2005			2010			2015		
		Total	Hombres	Mujeres	Total	Hombres	Mujeres	Total	Hombres	Mujeres
08	Localidad Kennedy									
	Total	944.777	457.537	487.240	1.009.527	490.744	518.783	1.069.469	521.766	547.703
	0-4	87.937	45.119	42.818	86.940	44.727	42.213	87.232	44.969	42.263
	5-9	89.010	45.579	43.431	84.587	43.514	41.073	83.509	42.991	40.518
	10-14	89.165	45.667	43.498	87.000	44.492	42.508	82.783	42.602	40.181
	15-19	82.582	41.986	40.596	87.991	44.940	43.051	85.941	43.802	42.139
	20-24	88.701	42.714	45.987	85.668	43.369	42.299	91.248	46.414	44.834
	25-29	88.707	42.759	45.948	94.541	45.426	49.115	91.315	46.116	45.199
	30-34	77.096	37.058	40.038	87.582	42.128	45.454	93.106	44.679	48.427
	35-39	71.705	34.007	37.698	73.413	35.210	38.203	83.287	39.996	43.291
	40-44	68.012	31.822	36.190	70.580	33.398	37.182	72.322	34.619	37.703
	45-49	56.279	25.945	30.334	66.296	30.939	35.357	68.827	32.476	36.351
	50-54	44.791	20.524	24.267	56.503	25.955	30.548	66.529	30.927	35.602
	55-59	34.375	15.742	18.633	43.676	19.899	23.777	55.141	25.176	29.965
	60-64	24.288	11.078	13.210	31.921	14.469	17.452	40.504	18.248	22.256
	65-69	16.047	6.970	9.077	20.880	9.360	11.520	27.437	12.216	15.221
	70-74	11.440	4.854	6.586	14.125	5.957	8.168	18.387	8.013	10.374
	75-79	8.028	3.282	4.746	9.414	3.827	5.587	11.652	4.705	6.947
80 y más	6.614	2.431	4.183	8.410	3.134	5.276	10.249	3.817	6.432	
044	UPZ Américas									
	Total	83.492	40.037	43.455	84.511	40.707	43.804	82.404	39.871	42.533
	0-4	5.903	3.023	2.880	5.446	2.809	2.637	4.640	2.397	2.243
	5-9	6.342	3.266	3.076	5.433	2.810	2.623	4.822	2.510	2.312
	10-14	6.752	3.491	3.261	5.941	3.080	2.861	4.872	2.544	2.328
	15-19	6.801	3.524	3.277	6.399	3.331	3.068	5.412	2.829	2.583
	20-24	7.923	3.862	4.061	6.773	3.530	3.243	6.166	3.232	2.934
	25-29	8.105	3.971	4.134	8.143	3.992	4.151	6.755	3.542	3.213
	30-34	6.839	3.319	3.520	7.778	3.818	3.960	7.590	3.737	3.853
	35-39	6.463	3.046	3.417	6.337	3.066	3.271	7.073	3.469	3.604
	40-44	6.396	2.910	3.486	6.244	2.921	3.323	5.996	2.883	3.113
	45-49	5.517	2.448	3.069	6.173	2.781	3.392	5.895	2.731	3.164
	50-54	4.808	2.120	2.688	5.469	2.397	3.072	6.019	2.680	3.339
	55-59	3.836	1.699	2.137	4.652	2.031	2.621	5.233	2.275	2.958
	60-64	2.697	1.205	1.492	3.560	1.560	2.000	4.262	1.842	2.420
	65-69	1.840	800	1.040	2.326	1.023	1.303	3.032	1.305	1.727
	70-74	1.385	607	778	1.620	682	938	2.037	873	1.164
	75-79	1.036	442	594	1.112	459	653	1.332	541	791
80 y más	849	304	545	1.105	417	688	1.268	481	787	

Continúa en la siguiente página

Viene de la página anterior

Código UPZ	Grupos de edad	2005			2010			2015		
		Total	Hombres	Mujeres	Total	Hombres	Mujeres	Total	Hombres	Mujeres
045	UPZ Carvajal									
	Total	104.339	50.354	53.985	94.062	45.560	48.502	81.755	39.765	41.990
	0-4	8.750	4.424	4.326	7.053	3.612	3.441	5.482	2.812	2.670
	5-9	8.933	4.478	4.455	6.816	3.425	3.391	5.284	2.687	2.597
	10-14	9.095	4.542	4.553	7.280	3.617	3.663	5.314	2.654	2.660
	15-19	8.818	4.399	4.419	7.647	3.789	3.858	5.882	2.904	2.978
	20-24	10.177	4.838	5.339	7.827	3.889	3.938	6.565	3.244	3.321
	25-29	10.253	4.953	5.300	9.237	4.404	4.833	6.890	3.436	3.454
	30-34	8.637	4.260	4.377	8.521	4.141	4.380	7.453	3.584	3.869
	35-39	7.899	3.862	4.037	6.864	3.407	3.457	6.645	3.259	3.386
	40-44	7.278	3.468	3.810	6.603	3.244	3.359	5.623	2.807	2.816
	45-49	6.031	2.801	3.230	6.153	2.943	3.210	5.461	2.693	2.768
	50-54	4.960	2.271	2.689	5.328	2.483	2.845	5.350	2.569	2.781
	55-59	4.045	1.862	2.183	4.366	1.999	2.367	4.636	2.163	2.473
	60-64	3.354	1.573	1.781	3.441	1.575	1.866	3.668	1.670	1.998
	65-69	2.380	1.073	1.307	2.651	1.230	1.421	2.684	1.213	1.471
	70-74	1.723	749	974	1.922	848	1.074	2.125	966	1.159
	75-79	1.092	449	643	1.289	546	743	1.447	618	829
80 y más	914	352	562	1.064	408	656	1.246	486	760	
046	UPZ Castilla									
	Total	109.469	52.860	56.609	129.172	62.885	66.287	146.835	72.047	74.788
	0-4	9.453	4.915	4.538	10.393	5.364	5.029	10.935	5.654	5.281
	5-9	10.081	5.200	4.881	10.185	5.330	4.855	10.775	5.593	5.182
	10-14	10.644	5.513	5.131	11.024	5.691	5.333	10.659	5.598	5.061
	15-19	9.714	4.947	4.767	11.760	6.083	5.677	11.706	6.043	5.663
	20-24	9.885	4.699	5.186	11.344	5.771	5.573	13.292	6.877	6.415
	25-29	9.804	4.651	5.153	11.891	5.676	6.215	13.243	6.768	6.475
	30-34	8.451	4.035	4.416	10.912	5.200	5.712	12.858	6.181	6.677
	35-39	8.227	3.859	4.368	8.994	4.307	4.687	11.396	5.460	5.936
	40-44	8.772	4.013	4.759	8.968	4.224	4.744	9.610	4.624	4.986
	45-49	7.410	3.389	4.021	9.439	4.347	5.092	9.445	4.476	4.969
	50-54	5.610	2.654	2.956	8.176	3.764	4.412	10.250	4.754	5.496
	55-59	4.164	1.978	2.186	5.852	2.746	3.106	8.431	3.852	4.579
	60-64	2.744	1.246	1.498	4.067	1.890	2.177	5.642	2.589	3.053
	65-69	1.712	708	1.004	2.489	1.099	1.390	3.642	1.644	1.998
	70-74	1.174	452	722	1.612	643	969	2.297	976	1.321
	75-79	860	321	539	1.059	398	661	1.398	528	870
80 y más	764	280	484	1.007	352	655	1.256	430	826	

Continúa en la siguiente página

Viene de la página anterior

Código UPZ	Grupos de edad	2005			2010			2015		
		Total	Hombres	Mujeres	Total	Hombres	Mujeres	Total	Hombres	Mujeres
047	UPZ Kennedy Central									
	Total	107.125	50.578	56.547	93.419	44.115	49.304	78.781	37.212	41.569
	0-4	7.628	3.914	3.714	6.206	3.187	3.019	4.727	2.432	2.295
	5-9	8.455	4.305	4.150	6.086	3.121	2.965	4.765	2.444	2.321
	10-14	9.188	4.659	4.529	6.895	3.501	3.394	4.749	2.435	2.314
	15-19	8.927	4.517	4.410	7.586	3.833	3.753	5.467	2.770	2.697
	20-24	9.971	4.824	5.147	7.688	3.874	3.814	6.318	3.183	3.135
	25-29	9.877	4.769	5.108	8.777	4.230	4.547	6.561	3.298	3.263
	30-34	7.882	3.746	4.136	8.034	3.849	4.185	6.933	3.325	3.608
	35-39	7.616	3.501	4.115	6.169	2.897	3.272	6.171	2.929	3.242
	40-44	8.291	3.693	4.598	6.283	2.851	3.432	4.983	2.313	2.670
	45-49	7.211	3.155	4.056	6.914	3.046	3.868	5.130	2.302	2.828
	50-54	5.933	2.599	3.334	6.260	2.712	3.548	5.907	2.579	3.328
	55-59	4.735	2.087	2.648	5.041	2.191	2.850	5.254	2.261	2.993
	60-64	3.464	1.527	1.937	3.846	1.679	2.167	4.037	1.737	2.300
	65-69	2.521	1.061	1.460	2.613	1.134	1.479	2.863	1.229	1.634
	70-74	2.111	873	1.238	1.920	786	1.134	2.003	848	1.155
	75-79	1.909	791	1.118	1.395	552	843	1.381	544	837
80 y más	1.406	557	849	1.706	672	1.034	1.532	583	949	
048	UPZ Timiza									
	Total	143.930	68.542	75.388	147.524	70.192	77.332	145.725	69.280	76.445
	0-4	12.306	6.187	6.119	11.434	5.871	5.563	10.161	5.227	4.934
	5-9	12.829	6.430	6.399	11.081	5.565	5.516	9.907	5.078	4.829
	10-14	13.373	6.775	6.598	11.809	5.897	5.912	9.757	4.896	4.861
	15-19	12.635	6.378	6.257	12.506	6.302	6.204	10.610	5.277	5.333
	20-24	13.863	6.676	7.187	12.465	6.244	6.221	11.934	5.973	5.961
	25-29	13.690	6.543	7.147	14.126	6.749	7.377	12.317	6.125	6.192
	30-34	11.341	5.291	6.050	13.011	6.158	6.853	13.037	6.182	6.855
	35-39	10.560	4.826	5.734	10.396	4.792	5.604	11.699	5.486	6.213
	40-44	10.390	4.734	5.656	10.044	4.533	5.511	9.687	4.414	5.273
	45-49	8.824	3.969	4.855	9.873	4.446	5.427	9.341	4.167	5.174
	50-54	7.370	3.277	4.093	8.713	3.886	4.827	9.598	4.289	5.309
	55-59	5.807	2.621	3.186	7.291	3.230	4.061	8.530	3.795	4.735
	60-64	4.147	1.942	2.205	5.574	2.504	3.070	6.923	3.053	3.870
	65-69	2.739	1.256	1.483	3.712	1.716	1.996	4.918	2.191	2.727
	70-74	1.879	842	1.037	2.518	1.128	1.390	3.369	1.525	1.844
	75-79	1.190	487	703	1.653	716	937	2.155	929	1.226
80 y más	987	308	679	1.318	455	863	1.782	673	1.109	

Continúa en la siguiente página

Viene de la página anterior

Código UPZ	Grupos de edad	2005			2010			2015		
		Total	Hombres	Mujeres	Total	Hombres	Mujeres	Total	Hombres	Mujeres
078	UPZ Tintal Norte									
	Total	15.752	7.774	7.978	34.096	16.622	17.474	70.827	34.210	36.617
	0-4	2.619	1.370	1.249	5.154	2.651	2.503	10.054	5.182	4.872
	5-9	2.068	1.078	990	4.812	2.492	2.320	9.114	4.638	4.476
	10-14	1.516	777	739	3.917	1.996	1.921	8.727	4.431	4.296
	15-19	1.279	633	646	2.971	1.472	1.499	7.380	3.640	3.740
	20-24	1.555	719	836	2.672	1.279	1.393	5.998	2.876	3.122
	25-29	1.540	736	804	3.322	1.501	1.821	5.533	2.592	2.941
	30-34	1.257	640	617	2.910	1.368	1.542	6.095	2.715	3.380
	35-39	1.036	526	510	2.149	1.078	1.071	4.889	2.267	2.622
	40-44	731	345	386	1.736	862	874	3.531	1.735	1.796
	45-49	557	252	305	1.199	547	652	2.787	1.340	1.447
	50-54	502	232	270	936	402	534	1.988	861	1.127
	55-59	386	173	213	810	362	448	1.499	621	878
	60-64	255	101	154	594	261	333	1.232	539	693
	65-69	162	55	107	366	141	225	840	358	482
	70-74	130	52	78	238	77	161	534	198	336
	75-79	90	35	55	165	55	110	327	99	228
80 y más	69	50	19	145	78	67	299	118	181	
079	UPZ Calandaima									
	Total	55.531	26.516	29.015	71.555	34.371	37.184	88.239	42.622	45.617
	0-4	8.098	4.122	3.976	8.697	4.476	4.221	9.641	4.970	4.671
	5-9	6.908	3.516	3.392	8.874	4.524	4.350	9.171	4.724	4.447
	10-14	5.658	2.881	2.777	7.727	3.920	3.807	9.498	4.841	4.657
	15-19	4.572	2.261	2.311	6.439	3.258	3.181	8.446	4.264	4.182
	20-24	4.303	1.955	2.348	5.522	2.709	2.813	7.520	3.780	3.740
	25-29	4.644	2.088	2.556	5.389	2.437	2.952	6.709	3.280	3.429
	30-34	5.626	2.620	3.006	5.390	2.415	2.975	6.084	2.750	3.334
	35-39	5.143	2.427	2.716	6.257	2.906	3.351	5.884	2.636	3.248
	40-44	3.622	1.732	1.890	5.852	2.751	3.101	6.979	3.232	3.747
	45-49	2.540	1.176	1.364	4.060	1.932	2.128	6.419	3.003	3.416
	50-54	1.663	700	963	2.906	1.332	1.574	4.571	2.156	2.415
	55-59	1.087	426	661	1.814	751	1.063	3.127	1.413	1.714
	60-64	670	257	413	1.118	428	690	1.840	745	1.095
	65-69	400	145	255	640	238	402	1.058	392	666
	70-74	268	97	171	398	137	261	623	222	401
	75-79	207	75	132	262	88	174	365	120	245
80 y más	122	38	84	210	69	141	304	94	210	

Continúa en la siguiente página

Viene de la página anterior

Código UPZ	Grupos de edad	2005			2010			2015		
		Total	Hombres	Mujeres	Total	Hombres	Mujeres	Total	Hombres	Mujeres
080	UPZ Corabastos									
	Total	61.293	30.763	30.530	71.104	35.800	35.304	79.426	40.121	39.305
	0-4	6.716	3.425	3.291	7.038	3.625	3.413	7.311	3.773	3.538
	5-9	6.824	3.518	3.306	6.674	3.419	3.255	6.729	3.479	3.250
	10-14	6.798	3.546	3.252	6.947	3.584	3.363	6.502	3.343	3.159
	15-19	6.003	3.136	2.867	7.065	3.682	3.383	6.940	3.582	3.358
	20-24	5.864	2.909	2.955	6.631	3.458	3.173	7.552	3.931	3.621
	25-29	5.646	2.778	2.868	6.718	3.335	3.383	7.372	3.849	3.523
	30-34	4.821	2.328	2.493	6.009	2.962	3.047	6.949	3.464	3.485
	35-39	4.460	2.158	2.302	4.925	2.382	2.543	6.025	2.983	3.042
	40-44	4.343	2.167	2.176	4.711	2.285	2.426	5.094	2.472	2.622
	45-49	3.459	1.732	1.727	4.561	2.280	2.281	4.840	2.351	2.489
	50-54	2.347	1.171	1.176	3.739	1.872	1.867	4.856	2.428	2.428
	55-59	1.618	807	811	2.428	1.203	1.225	3.823	1.903	1.920
	60-64	1.007	500	507	1.577	776	801	2.337	1.142	1.195
	65-69	582	270	312	911	443	468	1.408	679	729
	70-74	360	153	207	551	250	301	836	396	440
	75-79	252	96	156	347	148	199	475	205	270
80 y más	193	69	124	272	96	176	377	141	236	
081	UPZ Gran Britalia									
	Total	72.052	34.904	37.148	70.306	34.136	36.170	66.006	32.150	33.856
	0-4	7.088	3.617	3.471	6.063	3.115	2.948	5.073	2.612	2.461
	5-9	6.886	3.485	3.401	5.722	2.922	2.800	4.710	2.420	2.290
	10-14	6.726	3.410	3.316	5.836	2.944	2.892	4.642	2.369	2.273
	15-19	6.408	3.231	3.177	5.930	2.991	2.939	4.944	2.484	2.460
	20-24	7.369	3.491	3.878	6.048	3.032	3.016	5.411	2.717	2.694
	25-29	7.288	3.465	3.823	7.204	3.404	3.800	5.732	2.870	2.862
	30-34	6.004	2.881	3.123	6.567	3.125	3.442	6.303	2.990	3.313
	35-39	5.386	2.583	2.803	5.179	2.491	2.688	5.557	2.658	2.899
	40-44	4.812	2.310	2.502	4.857	2.331	2.526	4.575	2.204	2.371
	45-49	3.924	1.847	2.077	4.371	2.095	2.276	4.317	2.068	2.249
	50-54	3.227	1.474	1.753	3.717	1.737	1.980	4.073	1.940	2.133
	55-59	2.477	1.125	1.352	3.032	1.381	1.651	3.452	1.612	1.840
	60-64	1.715	788	927	2.246	1.019	1.227	2.709	1.232	1.477
	65-69	1.108	496	612	1.444	660	784	1.866	839	1.027
	70-74	751	337	414	963	422	541	1.233	553	680
	75-79	475	209	266	626	268	358	771	328	443
80 y más	408	155	253	501	199	302	638	254	384	

Continúa en la siguiente página

Viene de la página anterior

Código UPZ	Grupos de edad	2005			2010			2015		
		Total	Hombres	Mujeres	Total	Hombres	Mujeres	Total	Hombres	Mujeres
082	UPZ Patio Bonito									
	Total	158.584	79.326	79.258	177.454	88.969	88.485	190.819	95.953	94.866
	0-4	16.756	8.746	8.010	16.851	8.675	8.176	16.686	8.610	8.076
	5-9	16.869	8.833	8.036	16.229	8.501	7.728	15.664	8.094	7.570
	10-14	16.488	8.572	7.916	16.731	8.755	7.976	15.399	8.093	7.306
	15-19	14.688	7.587	7.101	16.669	8.654	8.015	16.245	8.498	7.747
	20-24	14.892	7.353	7.539	15.731	8.101	7.630	17.284	8.967	8.317
	25-29	14.750	7.303	7.447	16.511	8.162	8.349	16.956	8.740	8.216
	30-34	13.116	6.464	6.652	15.229	7.548	7.681	16.542	8.206	8.336
	35-39	11.975	5.843	6.132	12.980	6.400	6.580	14.777	7.341	7.436
	40-44	10.814	5.248	5.566	12.231	5.974	6.257	12.991	6.419	6.572
	45-49	8.741	4.232	4.509	10.970	5.317	5.653	12.112	5.921	6.191
	50-54	6.760	3.321	3.439	9.132	4.415	4.717	11.269	5.456	5.813
	55-59	4.986	2.446	2.540	6.801	3.320	3.481	9.071	4.358	4.713
	60-64	3.285	1.562	1.723	4.748	2.297	2.451	6.387	3.072	3.315
	65-69	1.961	861	1.100	2.907	1.356	1.551	4.143	1.963	2.180
	70-74	1.190	487	703	1.816	776	1.040	2.607	1.180	1.427
	75-79	657	248	409	1.128	455	673	1.531	626	905
80 y más	656	220	436	790	263	527	1.155	409	746	
083	UPZ Las Margaritas									
	Total	12.356	5.842	6.514	15.378	7.258	8.120	18.336	8.639	9.697
	0-4	1.377	708	669	1.441	741	700	1.517	781	736
	5-9	1.297	664	633	1.493	766	727	1.504	771	733
	10-14	1.196	605	591	1.436	729	707	1.579	806	773
	15-19	1.044	507	537	1.354	675	679	1.561	783	778
	20-24	1.009	439	570	1.266	605	661	1.587	779	808
	25-29	1.153	509	644	1.274	547	727	1.546	730	816
	30-34	1.474	685	789	1.349	589	760	1.451	619	832
	35-39	1.345	642	703	1.648	759	889	1.482	644	838
	40-44	879	432	447	1.522	720	802	1.829	836	993
	45-49	591	280	311	969	471	498	1.646	770	876
	50-54	376	156	220	661	307	354	1.067	509	558
	55-59	242	91	151	397	160	237	686	308	378
	60-64	160	60	100	239	86	153	385	147	238
	65-69	95	32	63	146	50	96	217	73	144
	70-74	58	17	41	91	29	62	137	45	92
	75-79	37	9	28	56	16	40	82	24	58
80 y más	23	6	17	36	8	28	60	14	46	

Continúa en la siguiente página

Viene de la página anterior

Código UPZ	Grupos de edad	2005			2010			2015		
		Total	Hombres	Mujeres	Total	Hombres	Mujeres	Total	Hombres	Mujeres
113	UPZ Bavaria									
	Total	20.854	10.041	10.813	20.946	10.129	10.817	20.316	9.896	10.420
	0-4	1.243	668	575	1.164	601	563	1.005	519	486
	5-9	1.518	806	712	1.182	639	543	1.064	553	511
	10-14	1.731	896	835	1.457	778	679	1.085	592	493
	15-19	1.693	866	827	1.665	870	795	1.348	728	620
	20-24	1.890	949	941	1.701	877	824	1.621	855	766
	25-29	1.957	993	964	1.949	989	960	1.701	886	815
	30-34	1.648	789	859	1.872	955	917	1.811	926	885
	35-39	1.595	734	861	1.515	725	790	1.689	864	825
	40-44	1.684	770	914	1.529	702	827	1.424	680	744
	45-49	1.474	664	810	1.614	734	880	1.434	654	780
	50-54	1.235	549	686	1.466	648	818	1.581	706	875
	55-59	992	427	565	1.192	525	667	1.399	615	784
	60-64	790	317	473	911	394	517	1.082	480	602
	65-69	547	213	334	675	270	405	766	330	436
	70-74	411	188	223	476	179	297	586	231	355
	75-79	223	120	103	322	126	196	388	143	245
80 y más	223	92	131	256	117	139	332	134	198	
09	Localidad Fontibón									
	Total	297.933	141.223	156.710	338.198	160.109	178.089	380.453	180.174	200.279
	0-4	24.248	12.245	12.003	25.337	12.773	12.564	26.890	13.542	13.348
	5-9	25.593	12.900	12.693	25.724	12.967	12.757	26.844	13.505	13.339
	10-14	26.513	13.367	13.146	27.362	13.710	13.652	27.520	13.839	13.681
	15-19	24.828	12.421	12.407	27.982	14.002	13.980	28.886	14.380	14.506
	20-24	26.982	12.763	14.219	27.558	13.663	13.895	31.031	15.415	15.616
	25-29	27.309	12.932	14.377	30.775	14.447	16.328	31.423	15.492	15.931
	30-34	25.868	12.213	13.655	31.075	14.606	16.469	34.920	16.317	18.603
	35-39	24.784	11.539	13.245	26.833	12.573	14.260	32.183	15.049	17.134
	40-44	23.946	10.995	12.951	26.275	12.139	14.136	28.466	13.266	15.200
	45-49	18.994	8.589	10.405	23.657	10.773	12.884	25.962	11.920	14.042
	50-54	14.376	6.460	7.916	19.179	8.590	10.589	23.869	10.788	13.081
	55-59	11.005	4.940	6.065	14.788	6.567	8.221	19.738	8.751	10.987
	60-64	7.891	3.529	4.362	10.967	4.844	6.123	14.710	6.431	8.279
	65-69	5.932	2.521	3.411	8.158	3.561	4.597	11.331	4.892	6.439
	70-74	4.075	1.691	2.384	5.320	2.180	3.140	7.317	3.089	4.228
	75-79	2.909	1.161	1.748	3.603	1.419	2.184	4.718	1.838	2.880
80 y más	2.680	957	1.723	3.605	1.295	2.310	4.645	1.660	2.985	

Continúa en la siguiente página

Viene de la página anterior

Código UPZ	Grupos de edad	2005			2010			2015		
		Total	Hombres	Mujeres	Total	Hombres	Mujeres	Total	Hombres	Mujeres
075	UPZ Fontibón									
	Total	129.424	61.892	67.532	139.351	66.626	72.725	148.156	70.951	77.205
	0-4	10.635	5.406	5.229	10.700	5.389	5.311	10.922	5.495	5.427
	5-9	11.294	5.662	5.632	10.716	5.430	5.286	10.727	5.383	5.344
	10-14	11.753	5.838	5.915	11.512	5.732	5.780	10.831	5.475	5.356
	15-19	11.088	5.538	5.550	11.850	5.839	6.011	11.514	5.698	5.816
	20-24	12.262	5.914	6.348	11.717	5.811	5.906	12.425	6.079	6.346
	25-29	12.112	5.899	6.213	13.261	6.374	6.887	12.582	6.221	6.361
	30-34	10.566	5.109	5.457	12.984	6.303	6.681	14.150	6.797	7.353
	35-39	9.922	4.697	5.225	10.192	4.898	5.294	12.575	6.104	6.471
	40-44	9.764	4.524	5.240	9.827	4.622	5.205	10.032	4.810	5.222
	45-49	7.807	3.550	4.257	9.116	4.197	4.919	9.048	4.241	4.807
	50-54	6.012	2.722	3.290	7.482	3.378	4.104	8.662	3.968	4.694
	55-59	4.727	2.144	2.583	5.908	2.655	3.253	7.303	3.276	4.027
	60-64	3.555	1.611	1.944	4.526	2.028	2.498	5.601	2.487	3.114
	65-69	2.811	1.213	1.598	3.539	1.575	1.964	4.465	1.965	2.500
	70-74	2.055	863	1.192	2.411	1.006	1.405	3.044	1.317	1.727
	75-79	1.594	647	947	1.688	674	1.014	2.059	822	1.237
80 y más	1.467	555	912	1.922	715	1.207	2.216	813	1.403	
076	UPZ Fontibón San Pablo									
	Total	29.653	14.645	15.008	32.717	16.259	16.458	35.589	17.809	17.780
	0-4	2.861	1.458	1.403	2.864	1.445	1.419	2.983	1.503	1.480
	5-9	2.964	1.510	1.454	2.844	1.452	1.392	2.830	1.429	1.401
	10-14	2.986	1.515	1.471	3.015	1.536	1.479	2.870	1.471	1.399
	15-19	2.726	1.391	1.335	3.038	1.543	1.495	3.046	1.555	1.491
	20-24	2.910	1.434	1.476	2.925	1.497	1.428	3.239	1.650	1.589
	25-29	2.842	1.414	1.428	3.196	1.588	1.608	3.191	1.646	1.545
	30-34	2.507	1.241	1.266	3.061	1.536	1.525	3.423	1.720	1.703
	35-39	2.290	1.119	1.171	2.402	1.197	1.205	2.946	1.492	1.454
	40-44	2.097	1.013	1.084	2.248	1.104	1.144	2.340	1.175	1.165
	45-49	1.623	771	852	1.948	945	1.003	2.064	1.020	1.044
	50-54	1.229	581	648	1.566	748	818	1.862	910	952
	55-59	926	441	485	1.221	578	643	1.543	740	803
	60-64	638	307	331	894	424	470	1.170	553	617
	65-69	453	210	243	639	304	335	891	420	471
	70-74	277	122	155	399	181	218	554	260	294
	75-79	164	64	100	254	110	144	342	151	191
80 y más	160	54	106	203	71	132	295	114	181	

Continúa en la siguiente página

Viene de la página anterior

Código UPZ	Grupos de edad	2005			2010			2015		
		Total	Hombres	Mujeres	Total	Hombres	Mujeres	Total	Hombres	Mujeres
077	UPZ Zona Franca									
	Total	31.568	14.870	16.698	41.808	19.657	22.151	53.876	25.351	28.525
	0-4	3.557	1.774	1.783	4.007	2.020	1.987	4.624	2.328	2.296
	5-9	3.295	1.666	1.629	4.216	2.100	2.116	4.712	2.369	2.343
	10-14	2.960	1.513	1.447	3.935	1.974	1.961	4.989	2.479	2.510
	15-19	2.550	1.277	1.273	3.508	1.774	1.734	4.617	2.299	2.318
	20-24	2.459	1.114	1.345	3.224	1.595	1.629	4.391	2.199	2.192
	25-29	2.807	1.277	1.530	3.238	1.455	1.783	4.202	2.066	2.136
	30-34	3.694	1.720	1.974	3.682	1.663	2.019	4.222	1.893	2.329
	35-39	3.420	1.587	1.833	4.353	2.009	2.344	4.352	1.958	2.394
	40-44	2.426	1.110	1.316	4.075	1.868	2.207	5.134	2.351	2.783
	45-49	1.641	726	915	2.686	1.210	1.476	4.433	2.009	2.424
	50-54	1.042	437	605	1.843	800	1.043	2.972	1.319	1.653
	55-59	677	274	403	1.191	488	703	2.072	882	1.190
	60-64	413	165	248	752	296	456	1.299	520	779
	65-69	268	99	169	482	186	296	858	328	530
	70-74	161	57	104	281	101	180	479	177	302
	75-79	122	44	78	184	63	121	278	94	184
80 y más	76	30	46	151	55	96	242	80	162	
110	UPZ Ciudad Salitre Occidental									
	Total	35.429	16.314	19.115	42.573	19.553	23.020	50.463	23.170	27.293
	0-4	2.128	1.064	1.064	2.410	1.214	1.196	2.730	1.375	1.355
	5-9	2.564	1.281	1.283	2.429	1.213	1.216	2.735	1.374	1.361
	10-14	2.984	1.507	1.477	2.956	1.466	1.490	2.780	1.383	1.397
	15-19	2.877	1.421	1.456	3.408	1.704	1.704	3.353	1.649	1.704
	20-24	3.114	1.408	1.706	3.468	1.695	1.773	4.079	2.021	2.058
	25-29	3.081	1.377	1.704	3.857	1.732	2.125	4.263	2.070	2.193
	30-34	2.639	1.178	1.461	3.782	1.680	2.102	4.705	2.109	2.596
	35-39	2.806	1.241	1.565	2.905	1.287	1.618	4.178	1.850	2.328
	40-44	3.538	1.565	1.973	3.165	1.385	1.780	3.251	1.431	1.820
	45-49	2.993	1.328	1.665	3.773	1.649	2.124	3.332	1.446	1.886
	50-54	2.237	1.013	1.224	3.291	1.443	1.848	4.113	1.782	2.331
	55-59	1.666	761	905	2.515	1.124	1.391	3.671	1.590	2.081
	60-64	1.061	482	579	1.816	815	1.001	2.717	1.194	1.523
	65-69	727	314	413	1.203	532	671	2.042	895	1.147
	70-74	447	186	261	724	302	422	1.181	506	675
	75-79	289	110	179	466	186	280	702	278	424
80 y más	278	78	200	405	126	279	631	217	414	

Continúa en la siguiente página

Viene de la página anterior

Código UPZ	Grupos de edad	2005			2010			2015		
		Total	Hombres	Mujeres	Total	Hombres	Mujeres	Total	Hombres	Mujeres
112	UPZ Granjas de Techo									
	Total	17.929	8.252	9.677	24.201	11.047	13.154	31.766	14.420	17.346
	0-4	1.714	846	868	1.964	990	974	2.214	1.115	1.099
	5-9	1.473	736	737	2.046	1.008	1.038	2.336	1.174	1.162
	10-14	1.250	632	618	1.780	879	901	2.463	1.205	1.258
	15-19	1.176	553	623	1.515	752	763	2.144	1.041	1.103
	20-24	1.418	577	841	1.546	710	836	1.973	959	1.014
	25-29	1.714	731	983	1.962	784	1.178	2.120	958	1.162
	30-34	2.281	1.065	1.216	2.372	997	1.375	2.701	1.069	1.632
	35-39	2.156	1.037	1.119	2.836	1.309	1.527	2.964	1.236	1.728
	40-44	1.520	742	778	2.699	1.284	1.415	3.521	1.613	1.908
	45-49	1.046	495	551	1.755	846	909	3.074	1.447	1.627
	50-54	715	310	405	1.233	572	661	2.051	972	1.079
	55-59	499	197	302	863	362	501	1.474	666	808
	60-64	368	134	234	584	221	363	999	404	595
	65-69	261	84	177	451	156	295	710	257	453
	70-74	166	58	108	283	85	198	478	156	322
	75-79	84	32	52	182	54	128	296	81	215
80 y más	88	23	65	130	38	92	248	67	181	
114	UPZ Modelia									
	Total	37.880	17.535	20.345	39.720	18.364	21.356	41.137	19.031	22.106
	0-4	2.030	1.026	1.004	2.080	1.049	1.031	2.085	1.050	1.035
	5-9	2.634	1.339	1.295	2.123	1.074	1.049	2.166	1.092	1.074
	10-14	3.186	1.630	1.556	2.738	1.386	1.352	2.191	1.108	1.083
	15-19	3.108	1.579	1.529	3.212	1.632	1.580	2.741	1.380	1.361
	20-24	3.368	1.613	1.755	3.247	1.635	1.612	3.333	1.680	1.653
	25-29	3.267	1.533	1.734	3.611	1.716	1.895	3.456	1.727	1.729
	30-34	2.668	1.195	1.473	3.515	1.635	1.880	3.862	1.825	2.037
	35-39	2.726	1.179	1.547	2.605	1.155	1.450	3.447	1.593	1.854
	40-44	3.277	1.409	1.868	2.733	1.170	1.563	2.591	1.140	1.451
	45-49	2.866	1.243	1.623	3.092	1.317	1.775	2.544	1.082	1.462
	50-54	2.400	1.070	1.330	2.766	1.189	1.577	2.957	1.252	1.705
	55-59	1.959	886	1.073	2.370	1.044	1.326	2.713	1.156	1.557
	60-64	1.459	654	805	1.883	838	1.045	2.261	982	1.279
	65-69	1.120	474	646	1.460	638	822	1.872	814	1.058
	70-74	770	316	454	971	396	575	1.261	534	727
	75-79	526	205	321	659	258	401	832	324	508
80 y más	516	184	332	655	232	423	825	292	533	

Continúa en la siguiente página

Viene de la página anterior

Código UPZ	Grupos de edad	2005			2010			2015		
		Total	Hombres	Mujeres	Total	Hombres	Mujeres	Total	Hombres	Mujeres
115	UPZ Capellanía									
	Total	15.343	7.341	8.002	16.965	8.108	8.857	18.439	8.826	9.613
	0-4	1.263	642	621	1.252	636	616	1.262	641	621
	5-9	1.312	682	630	1.283	659	624	1.268	649	619
	10-14	1.327	696	631	1.359	708	651	1.319	681	638
	15-19	1.246	640	606	1.371	714	657	1.393	722	671
	20-24	1.373	655	718	1.362	690	672	1.489	765	724
	25-29	1.410	654	756	1.544	727	817	1.520	760	760
	30-34	1.440	657	783	1.581	726	855	1.721	805	916
	35-39	1.383	634	749	1.459	661	798	1.610	736	874
	40-44	1.267	599	668	1.441	654	787	1.509	680	829
	45-49	980	456	524	1.236	577	659	1.389	626	763
	50-54	723	317	406	965	441	524	1.207	556	651
	55-59	540	233	307	705	307	398	932	424	508
	60-64	383	169	214	502	217	285	649	283	366
	65-69	286	126	160	373	164	209	483	208	275
	70-74	192	89	103	241	104	137	310	134	176
	75-79	125	59	66	160	69	91	199	83	116
80 y más	93	33	60	131	54	77	179	73	106	
117	UPZ Aeropuerto El Dorado									
	Total	707	374	333	863	495	368	1.027	616	411
	0-4	60	29	31	60	30	30	70	35	35
	5-9	57	24	33	67	31	36	70	35	35
	10-14	67	36	31	67	29	38	77	37	40
	15-19	57	22	35	80	44	36	78	36	42
	20-24	78	48	30	69	30	39	102	62	40
	25-29	76	47	29	106	71	35	89	44	45
	30-34	73	48	25	98	66	32	136	99	37
	35-39	81	45	36	81	57	24	111	80	31
	40-44	57	33	24	87	52	35	88	66	22
	45-49	38	20	18	51	32	19	78	49	29
	50-54	18	10	8	33	19	14	45	29	16
	55-59	11	4	7	15	9	6	30	17	13
	60-64	14	7	7	10	5	5	14	8	6
	65-69	6	1	5	11	6	5	10	5	5
	70-74	7	0	7	10	5	5	10	5	5
	75-79	5	0	5	10	5	5	10	5	5
80 y más	2	0	2	8	4	4	9	4	5	

Continúa en la siguiente página

Viene de la página anterior

Código UPZ	Grupos de edad	2005			2010			2015		
		Total	Hombres	Mujeres	Total	Hombres	Mujeres	Total	Hombres	Mujeres
10	Localidad Engativá									
	Total	793.944	377.090	416.854	836.124	398.713	437.411	874.755	418.890	455.865
	0-4	61.921	31.399	30.522	59.818	30.413	29.405	58.742	29.959	28.783
	5-9	65.897	33.347	32.550	61.203	31.123	30.080	59.122	30.115	29.007
	10-14	68.076	34.457	33.619	64.916	32.813	32.103	60.443	30.774	29.669
	15-19	65.955	33.130	32.825	68.685	34.674	34.011	65.638	33.092	32.546
	20-24	74.922	35.598	39.324	70.717	35.376	35.341	73.710	37.085	36.625
	25-29	71.886	34.190	37.696	74.864	35.497	39.367	70.760	35.340	35.420
	30-34	62.831	29.798	33.033	69.756	33.115	36.641	72.562	34.393	38.169
	35-39	63.003	29.467	33.536	63.034	29.832	33.202	69.981	33.194	36.787
	40-44	62.062	28.632	33.430	62.939	29.378	33.561	63.114	29.839	33.275
	45-49	52.304	23.765	28.539	60.214	27.711	32.503	61.173	28.505	32.668
	50-54	40.179	18.143	22.036	49.536	22.428	27.108	57.075	26.190	30.885
	55-59	31.317	14.129	17.188	38.886	17.456	21.430	48.044	21.640	26.404
	60-64	24.022	10.795	13.227	30.852	13.778	17.074	38.307	17.019	21.288
	65-69	18.209	7.780	10.429	23.147	10.222	12.925	29.761	13.062	16.699
	70-74	13.573	5.664	7.909	16.375	6.795	9.580	20.853	8.956	11.897
	75-79	9.462	3.801	5.661	10.837	4.328	6.509	13.131	5.217	7.914
80 y más	8.325	2.995	5.330	10.345	3.774	6.571	12.339	4.510	7.829	
026	UPZ Las Ferias									
	Total	109.325	51.703	57.622	111.159	52.831	58.328	112.129	53.566	58.563
	0-4	7.751	3.928	3.823	7.360	3.739	3.621	6.979	3.555	3.424
	5-9	8.482	4.226	4.256	7.541	3.827	3.714	7.128	3.622	3.506
	10-14	8.996	4.497	4.499	8.217	4.085	4.132	7.291	3.702	3.589
	15-19	8.875	4.433	4.442	8.908	4.440	4.468	8.127	4.029	4.098
	20-24	10.278	4.857	5.421	9.316	4.635	4.681	9.313	4.626	4.687
	25-29	9.829	4.680	5.149	10.055	4.743	5.312	9.062	4.503	4.559
	30-34	8.347	3.987	4.360	9.329	4.439	4.890	9.485	4.476	5.009
	35-39	8.463	3.990	4.473	8.178	3.907	4.271	9.107	4.338	4.769
	40-44	8.703	4.044	4.659	8.279	3.907	4.372	7.984	3.821	4.163
	45-49	7.379	3.398	3.981	8.269	3.845	4.424	7.851	3.712	4.139
	50-54	5.552	2.558	2.994	6.828	3.142	3.686	7.630	3.549	4.081
	55-59	4.353	1.979	2.374	5.229	2.398	2.831	6.425	2.945	3.480
	60-64	3.383	1.497	1.886	4.168	1.875	2.293	4.991	2.266	2.725
	65-69	2.752	1.133	1.619	3.182	1.383	1.799	3.901	1.725	2.176
	70-74	2.339	952	1.387	2.385	952	1.433	2.790	1.177	1.613
	75-79	2.036	830	1.206	1.694	655	1.039	1.867	713	1.154
80 y más	1.807	714	1.093	2.221	859	1.362	2.198	807	1.391	

Continúa en la siguiente página

Viene de la página anterior

Código UPZ	Grupos de edad	2005			2010			2015		
		Total	Hombres	Mujeres	Total	Hombres	Mujeres	Total	Hombres	Mujeres
029	UPZ Minuto de Dios									
	Total	141.336	67.350	73.986	149.146	71.404	77.742	155.320	74.751	80.569
	0-4	10.788	5.473	5.315	10.494	5.335	5.159	10.092	5.146	4.946
	5-9	11.037	5.608	5.429	10.776	5.484	5.292	10.437	5.315	5.122
	10-14	11.062	5.604	5.458	10.933	5.550	5.383	10.658	5.431	5.227
	15-19	10.995	5.575	5.420	11.161	5.644	5.517	11.014	5.580	5.434
	20-24	13.356	6.429	6.927	11.769	5.950	5.819	11.898	6.001	5.897
	25-29	12.799	6.205	6.594	13.379	6.437	6.942	11.717	5.922	5.795
	30-34	10.805	5.231	5.574	12.493	6.059	6.434	12.975	6.252	6.723
	35-39	10.654	5.058	5.596	10.908	5.284	5.624	12.569	6.108	6.461
	40-44	10.104	4.690	5.414	10.722	5.095	5.627	10.957	5.318	5.639
	45-49	8.876	4.018	4.858	9.880	4.587	5.293	10.469	4.981	5.488
	50-54	7.860	3.515	4.345	8.486	3.836	4.650	9.416	4.368	5.048
	55-59	6.638	2.959	3.679	7.678	3.425	4.253	8.281	3.736	4.545
	60-64	5.575	2.480	3.095	6.600	2.922	3.678	7.605	3.375	4.230
	65-69	4.330	1.845	2.485	5.423	2.378	3.045	6.414	2.801	3.613
	70-74	3.138	1.331	1.807	3.947	1.639	2.308	4.936	2.118	2.818
	75-79	1.857	775	1.082	2.572	1.037	1.535	3.207	1.282	1.925
80 y más	1.462	554	908	1.925	742	1.183	2.675	1.017	1.658	
030	UPZ Boyacá Real									
	Total	127.842	60.748	67.094	120.366	57.320	63.046	112.205	53.616	58.589
	0-4	9.993	5.064	4.929	8.465	4.298	4.167	7.322	3.729	3.593
	5-9	10.463	5.282	5.181	8.636	4.376	4.260	7.278	3.690	3.588
	10-14	10.677	5.377	5.300	9.175	4.613	4.562	7.560	3.823	3.737
	15-19	10.435	5.182	5.253	9.694	4.860	4.834	8.322	4.165	4.157
	20-24	12.131	5.707	6.424	10.063	4.975	5.088	9.312	4.650	4.662
	25-29	11.691	5.583	6.108	10.839	5.094	5.745	8.941	4.417	4.524
	30-34	10.270	4.944	5.326	10.041	4.798	5.243	9.251	4.354	4.897
	35-39	10.165	4.838	5.327	9.088	4.374	4.714	8.853	4.234	4.619
	40-44	9.742	4.553	5.189	9.058	4.306	4.752	8.080	3.888	4.192
	45-49	8.032	3.653	4.379	8.505	3.962	4.543	7.890	3.742	4.148
	50-54	5.770	2.580	3.190	6.860	3.102	3.758	7.239	3.356	3.883
	55-59	4.621	2.041	2.580	5.146	2.293	2.853	6.114	2.758	3.356
	60-64	4.151	1.832	2.319	4.265	1.876	2.389	4.735	2.101	2.634
	65-69	3.402	1.459	1.943	3.760	1.640	2.120	3.846	1.673	2.173
	70-74	2.715	1.206	1.509	2.854	1.187	1.667	3.175	1.354	1.821
	75-79	1.961	851	1.110	1.951	803	1.148	2.148	861	1.287
80 y más	1.623	596	1.027	1.966	763	1.203	2.139	821	1.318	

Continúa en la siguiente página

Viene de la página anterior

Código UPZ	Grupos de edad	2005			2010			2015		
		Total	Hombres	Mujeres	Total	Hombres	Mujeres	Total	Hombres	Mujeres
031	UPZ Santa Cecilia									
	Total	67.394	31.395	35.999	64.572	30.093	34.479	61.024	28.417	32.607
	0-4	4.452	2.260	2.192	3.990	2.026	1.964	3.405	1.734	1.671
	5-9	4.783	2.434	2.349	4.154	2.109	2.045	3.706	1.881	1.825
	10-14	5.052	2.546	2.506	4.405	2.235	2.170	3.819	1.938	1.881
	15-19	5.278	2.644	2.634	4.692	2.354	2.338	4.087	2.064	2.023
	20-24	6.772	3.189	3.583	5.125	2.550	2.575	4.538	2.263	2.275
	25-29	6.462	3.028	3.434	6.090	2.847	3.243	4.580	2.264	2.316
	30-34	5.199	2.402	2.797	5.645	2.622	3.023	5.289	2.453	2.836
	35-39	5.095	2.291	2.804	4.700	2.148	2.552	5.087	2.340	2.747
	40-44	4.914	2.168	2.746	4.608	2.045	2.563	4.242	1.916	2.326
	45-49	4.347	1.878	2.469	4.343	1.892	2.451	4.064	1.783	2.281
	50-54	3.913	1.692	2.221	3.799	1.627	2.172	3.781	1.633	2.148
	55-59	3.268	1.466	1.802	3.592	1.542	2.050	3.484	1.482	2.002
	60-64	2.609	1.216	1.393	3.101	1.378	1.723	3.398	1.445	1.953
	65-69	1.992	912	1.080	2.429	1.114	1.315	2.874	1.256	1.618
	70-74	1.428	612	816	1.734	772	962	2.106	939	1.167
	75-79	854	335	519	1.126	478	648	1.338	572	766
80 y más	976	322	654	1.039	354	685	1.226	454	772	
072	UPZ Bolivia									
	Total	81.742	37.534	44.208	87.312	40.356	46.956	92.274	42.900	49.374
	0-4	5.428	2.752	2.676	5.259	2.674	2.585	5.211	2.658	2.553
	5-9	6.558	3.339	3.219	5.470	2.781	2.689	5.276	2.687	2.589
	10-14	7.420	3.809	3.611	6.578	3.345	3.233	5.475	2.786	2.689
	15-19	6.995	3.509	3.486	7.625	3.902	3.723	6.755	3.423	3.332
	20-24	6.959	3.214	3.745	7.691	3.838	3.853	8.349	4.254	4.095
	25-29	6.837	3.097	3.740	7.169	3.301	3.868	7.880	3.923	3.957
	30-34	6.546	2.943	3.603	6.835	3.090	3.745	7.123	3.277	3.846
	35-39	7.139	3.162	3.977	6.737	3.023	3.714	7.010	3.166	3.844
	40-44	8.033	3.525	4.508	7.272	3.214	4.058	6.850	3.070	3.780
	45-49	6.752	2.935	3.817	7.930	3.468	4.462	7.162	3.157	4.005
	50-54	4.626	2.005	2.621	6.522	2.821	3.701	7.635	3.325	4.310
	55-59	3.204	1.374	1.830	4.546	1.952	2.594	6.404	2.747	3.657
	60-64	1.851	769	1.082	3.195	1.350	1.845	4.521	1.913	2.608
	65-69	1.193	436	757	1.815	737	1.078	3.120	1.290	1.830
	70-74	833	270	563	1.113	397	716	1.667	654	1.013
	75-79	727	218	509	723	236	487	911	308	603
80 y más	641	177	464	832	227	605	925	262	663	

Continúa en la siguiente página

Viene de la página anterior

Código UPZ	Grupos de edad	2005			2010			2015		
		Total	Hombres	Mujeres	Total	Hombres	Mujeres	Total	Hombres	Mujeres
073	UPZ Garcés Navas									
	Total	134.480	63.514	70.966	152.847	72.391	80.456	171.400	81.391	90.009
	0-4	10.344	5.251	5.093	10.732	5.468	5.264	11.210	5.729	5.481
	5-9	11.172	5.705	5.467	10.956	5.603	5.353	11.315	5.801	5.514
	10-14	11.689	5.989	5.700	11.751	6.011	5.740	11.506	5.906	5.600
	15-19	11.345	5.754	5.591	12.599	6.446	6.153	12.649	6.459	6.190
	20-24	12.809	6.052	6.757	13.114	6.614	6.500	14.491	7.377	7.114
	25-29	12.319	5.774	6.545	13.936	6.554	7.382	14.177	7.120	7.057
	30-34	10.876	5.077	5.799	13.093	6.106	6.987	14.716	6.897	7.819
	35-39	10.882	4.999	5.883	11.954	5.551	6.403	14.314	6.650	7.664
	40-44	10.572	4.791	5.781	11.801	5.388	6.413	12.921	5.974	6.947
	45-49	8.930	3.983	4.947	11.065	4.984	6.081	12.309	5.591	6.718
	50-54	7.043	3.128	3.915	9.086	4.021	5.065	11.223	5.021	6.202
	55-59	5.433	2.430	3.003	7.224	3.164	4.060	9.302	4.066	5.236
	60-64	3.938	1.769	2.169	5.629	2.465	3.164	7.466	3.200	4.266
	65-69	2.837	1.211	1.626	4.008	1.750	2.258	5.706	2.429	3.277
	70-74	1.968	791	1.177	2.722	1.118	1.604	3.809	1.597	2.212
	75-79	1.226	458	768	1.745	680	1.065	2.305	895	1.410
80 y más	1.097	352	745	1.432	468	964	1.981	679	1.302	
074	UPZ Engativá									
	Total	117.017	57.408	59.609	134.308	66.063	68.245	152.465	75.208	77.257
	0-4	11.889	6.029	5.860	12.269	6.239	6.030	13.254	6.762	6.492
	5-9	12.113	6.114	5.999	12.356	6.279	6.077	12.701	6.467	6.234
	10-14	11.904	6.000	5.904	12.528	6.316	6.212	12.782	6.504	6.278
	15-19	10.779	5.379	5.400	12.657	6.357	6.300	13.281	6.677	6.604
	20-24	11.127	5.313	5.814	12.227	6.078	6.149	14.296	7.161	7.135
	25-29	10.486	5.023	5.463	11.826	5.639	6.187	12.925	6.418	6.507
	30-34	9.439	4.570	4.869	10.831	5.189	5.642	12.140	5.794	6.346
	35-39	9.304	4.511	4.793	10.055	4.870	5.185	11.496	5.515	5.981
	40-44	8.857	4.304	4.553	9.841	4.775	5.066	10.611	5.148	5.463
	45-49	7.091	3.461	3.630	9.075	4.410	4.665	10.064	4.887	5.177
	50-54	4.793	2.364	2.429	7.080	3.451	3.629	9.034	4.388	4.646
	55-59	3.344	1.662	1.682	4.860	2.388	2.472	7.174	3.486	3.688
	60-64	2.171	1.070	1.101	3.440	1.696	1.744	4.985	2.430	2.555
	65-69	1.452	672	780	2.194	1.065	1.129	3.460	1.682	1.778
	70-74	973	423	550	1.392	630	762	2.066	979	1.087
	75-79	683	282	401	880	378	502	1.167	508	659
80 y más	612	231	381	797	303	494	1.029	402	627	

Continúa en la siguiente página

Viene de la página anterior

Código UPZ	Grupos de edad	2005			2010			2015		
		Total	Hombres	Mujeres	Total	Hombres	Mujeres	Total	Hombres	Mujeres
105	UPZ Jardín Botánico									
	Total	2.330	1.451	879	2.490	1.545	945	2.633	1.626	1.007
	0-4	137	63	74	145	73	72	158	80	78
	5-9	161	71	90	139	64	75	148	75	73
	10-14	194	90	104	166	74	92	142	66	76
	15-19	259	150	109	204	96	108	173	78	95
	20-24	460	349	111	289	170	119	225	108	117
	25-29	391	300	91	481	368	113	297	178	119
	30-34	160	95	65	390	300	90	474	366	108
	35-39	103	57	46	161	96	65	392	304	88
	40-44	94	55	39	102	58	44	161	96	65
	45-49	75	45	30	92	54	38	98	55	43
	50-54	64	42	22	70	42	28	86	52	34
	55-59	53	35	18	61	40	21	68	41	27
	60-64	44	26	18	53	35	18	61	40	21
	65-69	36	18	18	44	25	19	50	33	17
	70-74	31	15	16	31	16	15	38	23	15
	75-79	26	15	11	21	10	11	26	12	14
80 y más	42	25	17	41	24	17	36	19	17	
116	UPZ Álamos									
	Total	12.478	5.987	6.491	13.924	6.710	7.214	15.305	7.415	7.890
	0-4	1.139	579	560	1.104	561	543	1.111	566	545
	5-9	1.128	568	560	1.175	600	575	1.133	577	556
	10-14	1.082	545	537	1.163	584	579	1.210	618	592
	15-19	994	504	490	1.145	575	570	1.230	617	613
	20-24	1.030	488	542	1.123	566	557	1.288	645	643
	25-29	1.072	500	572	1.089	514	575	1.181	595	586
	30-34	1.189	549	640	1.099	512	587	1.109	524	585
	35-39	1.198	561	637	1.253	579	674	1.153	539	614
	40-44	1.043	502	541	1.256	590	666	1.308	608	700
	45-49	822	394	428	1.055	509	546	1.266	597	669
	50-54	558	259	299	805	386	419	1.031	498	533
	55-59	403	183	220	550	254	296	792	379	413
	60-64	300	136	164	401	181	220	545	249	296
	65-69	215	94	121	292	130	162	390	173	217
	70-74	148	64	84	197	84	113	266	115	151
	75-79	92	37	55	125	51	74	162	66	96
80 y más	65	24	41	92	34	58	130	49	81	

Continúa en la siguiente página

Viene de la página anterior

Código UPZ	Grupos de edad	2005			2010			2015		
		Total	Hombres	Mujeres	Total	Hombres	Mujeres	Total	Hombres	Mujeres
11	Localidad Suba									
	Total	918.580	433.417	485.163	1.044.006	493.897	550.109	1.174.736	557.588	617.148
	0-4	77.668	39.030	38.638	81.415	40.977	40.438	86.504	43.621	42.883
	5-9	81.952	41.094	40.858	82.583	41.563	41.020	86.335	43.472	42.863
	10-14	84.085	42.171	41.914	86.995	43.516	43.479	87.661	44.122	43.539
	15-19	79.218	39.427	39.791	89.506	44.710	44.796	92.571	46.127	46.444
	20-24	83.231	39.140	44.091	85.228	42.180	43.048	96.139	47.804	48.335
	25-29	83.094	39.116	43.978	93.895	43.995	49.900	96.043	47.399	48.644
	30-34	75.956	35.652	40.304	91.487	42.917	48.570	102.999	48.182	54.817
	35-39	74.844	34.638	40.206	81.244	37.996	43.248	97.611	45.695	51.916
	40-44	71.350	32.559	38.791	78.507	36.199	42.308	85.200	39.751	45.449
	45-49	59.264	26.626	32.638	74.016	33.636	40.380	81.379	37.405	43.974
	50-54	44.713	19.962	24.751	59.806	26.727	33.079	74.577	33.744	40.833
	55-59	33.196	14.808	18.388	44.724	19.816	24.908	59.801	26.548	33.253
	60-64	23.895	10.615	13.280	33.296	14.674	18.622	44.745	19.586	25.159
	65-69	17.131	7.230	9.901	23.627	10.294	13.333	32.879	14.214	18.665
	70-74	12.553	5.172	7.381	16.431	6.715	9.716	22.645	9.573	13.072
	75-79	8.583	3.401	5.182	10.665	4.192	6.473	13.990	5.457	8.533
80 y más	7.847	2.776	5.071	10.581	3.790	6.791	13.657	4.888	8.769	
002	UPZ La Academia									
	Total	788	402	386	953	483	470	1.114	572	542
	0-4	45	22	23	47	23	24	50	25	25
	5-9	54	28	26	46	21	25	46	21	25
	10-14	60	29	31	51	25	26	42	19	23
	15-19	54	27	27	55	25	30	51	25	26
	20-24	48	25	23	51	25	26	54	25	29
	25-29	44	24	20	50	25	25	50	25	25
	30-34	25	14	11	50	27	23	52	27	25
	35-39	49	26	23	31	17	14	60	33	27
	40-44	113	59	54	64	34	30	39	22	17
	45-49	104	54	50	155	81	74	88	47	41
	50-54	63	33	30	134	70	64	200	107	93
	55-59	44	23	21	75	39	36	157	83	74
	60-64	34	18	16	49	26	23	82	43	39
	65-69	21	11	10	37	19	18	55	28	27
	70-74	9	4	5	23	12	11	40	21	19
	75-79	5	1	4	14	7	7	24	12	12
80 y más	16	4	12	21	7	14	24	9	15	

Continúa en la siguiente página

Viene de la página anterior

Código UPZ	Grupos de edad	2005			2010			2015		
		Total	Hombres	Mujeres	Total	Hombres	Mujeres	Total	Hombres	Mujeres
003	UPZ Guaymaral									
	Total	17	7	10	168	85	83	239	155	84
	0-4	0	0	0	10	5	5	10	5	5
	5-9	2	1	1	10	5	5	12	7	5
	10-14	5	1	4	10	5	5	15	10	5
	15-19	0	0	0	10	5	5	15	10	5
	20-24	0	0	0	10	5	5	15	10	5
	25-29	0	0	0	10	5	5	15	10	5
	30-34	0	0	0	10	5	5	15	10	5
	35-39	0	0	0	10	5	5	15	10	5
	40-44	5	0	5	10	5	5	15	10	5
	45-49	5	5	0	10	5	5	15	10	5
	50-54	0	0	0	10	5	5	15	10	5
	55-59	0	0	0	10	5	5	15	10	5
	60-64	0	0	0	10	5	5	15	10	5
	65-69	0	0	0	10	5	5	15	10	5
	70-74	0	0	0	10	5	5	15	10	5
	75-79	0	0	0	10	5	5	10	5	5
80 y más	0	0	0	8	5	3	12	8	4	
017	UPZ San José de Bavaria									
	Total	45.486	21.255	24.231	48.275	22.624	25.651	50.470	23.721	26.749
	0-4	2.892	1.452	1.440	2.931	1.477	1.454	2.860	1.443	1.417
	5-9	3.591	1.814	1.777	2.993	1.506	1.487	3.018	1.523	1.495
	10-14	4.175	2.101	2.074	3.630	1.833	1.797	3.011	1.517	1.494
	15-19	4.064	1.990	2.074	4.146	2.081	2.065	3.576	1.799	1.777
	20-24	4.260	1.983	2.277	4.046	1.968	2.078	4.085	2.039	2.046
	25-29	4.115	1.915	2.200	4.472	2.068	2.404	4.194	2.028	2.166
	30-34	3.381	1.546	1.835	4.259	1.967	2.292	4.581	2.107	2.474
	35-39	3.407	1.518	1.889	3.414	1.549	1.865	4.280	1.965	2.315
	40-44	3.576	1.577	1.999	3.386	1.498	1.888	3.374	1.522	1.852
	45-49	3.199	1.408	1.791	3.545	1.555	1.990	3.330	1.467	1.863
	50-54	2.854	1.276	1.578	3.137	1.375	1.762	3.447	1.508	1.939
	55-59	2.170	1.003	1.167	2.825	1.269	1.556	3.082	1.358	1.724
	60-64	1.306	616	690	2.167	1.008	1.159	2.799	1.264	1.535
	65-69	875	396	479	1.291	609	682	2.124	988	1.136
	70-74	634	268	366	843	378	465	1.234	577	657
	75-79	500	202	298	546	233	313	715	314	401
80 y más	487	190	297	644	250	394	760	302	458	

Continúa en la siguiente página

Viene de la página anterior

Código UPZ	Grupos de edad	2005			2010			2015		
		Total	Hombres	Mujeres	Total	Hombres	Mujeres	Total	Hombres	Mujeres
018	UPZ Britalia									
	Total	50.165	23.541	26.624	59.663	27.934	31.729	69.600	32.539	37.061
	0-4	3.903	1.963	1.940	4.090	2.060	2.030	4.338	2.190	2.148
	5-9	4.041	2.054	1.987	4.102	2.070	2.032	4.272	2.155	2.117
	10-14	4.108	2.067	2.041	4.316	2.188	2.128	4.360	2.198	2.162
	15-19	4.030	2.007	2.023	4.506	2.255	2.251	4.700	2.370	2.330
	20-24	4.533	2.116	2.417	4.604	2.271	2.333	5.093	2.529	2.564
	25-29	4.694	2.189	2.505	5.530	2.561	2.969	5.546	2.715	2.831
	30-34	4.498	2.094	2.404	5.562	2.576	2.986	6.482	2.985	3.497
	35-39	4.442	2.048	2.394	5.117	2.369	2.748	6.296	2.902	3.394
	40-44	4.082	1.862	2.220	4.924	2.257	2.667	5.635	2.596	3.039
	45-49	3.406	1.527	1.879	4.491	2.028	2.463	5.374	2.441	2.933
	50-54	2.702	1.197	1.505	3.726	1.644	2.082	4.872	2.168	2.704
	55-59	2.014	884	1.130	2.925	1.275	1.650	4.002	1.740	2.262
	60-64	1.391	606	785	2.163	934	1.229	3.121	1.338	1.783
	65-69	942	389	553	1.480	630	850	2.283	962	1.321
	70-74	622	249	373	985	392	593	1.525	628	897
	75-79	346	136	210	611	234	377	903	343	560
80 y más	411	153	258	531	190	341	798	279	519	
019	UPZ El Prado									
	Total	86.869	39.834	47.035	89.400	40.814	48.586	90.364	41.112	49.252
	0-4	6.153	3.088	3.065	5.723	2.883	2.840	5.205	2.627	2.578
	5-9	6.390	3.227	3.163	5.831	2.928	2.903	5.396	2.717	2.679
	10-14	6.555	3.299	3.256	6.134	3.077	3.057	5.573	2.786	2.787
	15-19	6.659	3.222	3.437	6.390	3.181	3.209	5.937	2.946	2.991
	20-24	7.948	3.569	4.379	6.622	3.156	3.466	6.284	3.087	3.197
	25-29	8.185	3.706	4.479	8.313	3.690	4.623	6.835	3.224	3.611
	30-34	7.481	3.430	4.051	8.249	3.704	4.545	8.288	3.653	4.635
	35-39	7.412	3.385	4.027	7.239	3.296	3.943	7.945	3.544	4.401
	40-44	7.030	3.154	3.876	7.061	3.193	3.868	6.853	3.092	3.761
	45-49	5.968	2.601	3.367	6.689	2.956	3.733	6.664	2.973	3.691
	50-54	4.816	2.067	2.749	5.623	2.401	3.222	6.248	2.709	3.539
	55-59	3.719	1.590	2.129	4.627	1.951	2.676	5.363	2.252	3.111
	60-64	2.780	1.195	1.585	3.635	1.527	2.108	4.491	1.859	2.632
	65-69	2.064	855	1.209	2.691	1.130	1.561	3.489	1.430	2.059
	70-74	1.569	650	919	1.932	769	1.163	2.519	1.021	1.498
	75-79	1.098	438	660	1.278	495	783	1.612	611	1.001
80 y más	1.042	358	684	1.363	477	886	1.662	581	1.081	

Continúa en la siguiente página

Viene de la página anterior

Código UPZ	Grupos de edad	2005			2010			2015		
		Total	Hombres	Mujeres	Total	Hombres	Mujeres	Total	Hombres	Mujeres
020	UPZ La Alhambra									
	Total	38.762	16.993	21.769	36.087	15.684	20.403	33.049	14.243	18.806
	0-4	1.758	880	878	1.600	806	794	1.276	644	632
	5-9	2.030	1.018	1.012	1.701	852	849	1.540	775	765
	10-14	2.308	1.159	1.149	1.914	955	959	1.597	797	800
	15-19	2.571	1.238	1.333	2.099	1.043	1.056	1.729	852	877
	20-24	3.377	1.466	1.911	2.273	1.076	1.197	1.837	899	938
	25-29	3.454	1.481	1.973	3.112	1.327	1.785	2.065	962	1.103
	30-34	2.863	1.241	1.622	3.145	1.324	1.821	2.805	1.175	1.630
	35-39	2.966	1.282	1.684	2.571	1.094	1.477	2.812	1.163	1.649
	40-44	3.188	1.360	1.828	2.678	1.138	1.540	2.307	967	1.340
	45-49	2.928	1.219	1.709	2.890	1.212	1.678	2.409	1.007	1.402
	50-54	2.635	1.085	1.550	2.587	1.061	1.526	2.534	1.048	1.486
	55-59	2.234	935	1.299	2.375	960	1.415	2.315	933	1.382
	60-64	1.919	825	1.094	2.061	842	1.219	2.175	857	1.318
	65-69	1.536	646	890	1.752	732	1.020	1.868	740	1.128
	70-74	1.224	508	716	1.345	541	804	1.546	618	928
	75-79	836	331	505	908	355	553	1.060	403	657
80 y más	935	319	616	1.076	366	710	1.174	403	771	
023	UPZ Casa Blanca									
	Total	31.230	14.491	16.739	37.897	17.498	20.399	45.246	20.810	24.436
	0-4	2.530	1.270	1.260	2.697	1.353	1.344	2.981	1.498	1.483
	5-9	2.695	1.327	1.368	2.743	1.367	1.376	2.910	1.447	1.463
	10-14	2.778	1.365	1.413	2.921	1.425	1.496	2.959	1.463	1.496
	15-19	2.573	1.252	1.321	3.070	1.490	1.580	3.206	1.543	1.663
	20-24	2.517	1.166	1.351	2.979	1.429	1.550	3.520	1.686	1.834
	25-29	2.674	1.220	1.454	3.138	1.436	1.702	3.665	1.738	1.927
	30-34	2.885	1.315	1.570	3.278	1.476	1.802	3.806	1.722	2.084
	35-39	2.914	1.313	1.601	3.418	1.538	1.880	3.866	1.721	2.145
	40-44	2.687	1.201	1.486	3.338	1.486	1.852	3.889	1.730	2.159
	45-49	2.164	957	1.207	3.021	1.336	1.685	3.721	1.639	2.082
	50-54	1.483	657	826	2.374	1.044	1.330	3.286	1.446	1.840
	55-59	1.065	479	586	1.606	705	901	2.554	1.114	1.440
	60-64	797	363	434	1.153	511	642	1.726	746	980
	65-69	573	252	321	851	379	472	1.222	530	692
	70-74	416	179	237	595	252	343	884	383	501
	75-79	275	110	165	385	157	228	550	223	327
80 y más	204	65	139	330	114	216	501	181	320	

Continúa en la siguiente página

Viene de la página anterior

Código UPZ	Grupos de edad	2005			2010			2015		
		Total	Hombres	Mujeres	Total	Hombres	Mujeres	Total	Hombres	Mujeres
024	UPZ Niza									
	Total	66.822	30.205	36.617	64.562	28.993	35.569	61.456	27.451	34.005
	0-4	3.765	1.891	1.874	3.485	1.751	1.734	3.033	1.527	1.506
	5-9	4.671	2.360	2.311	3.669	1.832	1.837	3.379	1.686	1.693
	10-14	5.423	2.691	2.732	4.405	2.203	2.202	3.444	1.706	1.738
	15-19	5.240	2.471	2.769	4.948	2.416	2.532	3.991	1.963	2.028
	20-24	5.354	2.381	2.973	4.633	2.136	2.497	4.329	2.071	2.258
	25-29	5.319	2.345	2.974	4.930	2.145	2.785	4.211	1.902	2.309
	30-34	4.635	2.032	2.603	4.943	2.133	2.810	4.535	1.934	2.601
	35-39	4.986	2.156	2.830	4.316	1.860	2.456	4.580	1.945	2.635
	40-44	5.727	2.453	3.274	4.684	2.004	2.680	4.027	1.719	2.308
	45-49	5.150	2.211	2.939	5.397	2.301	3.096	4.378	1.866	2.512
	50-54	4.204	1.842	2.362	4.687	2.010	2.677	4.869	2.077	2.792
	55-59	3.402	1.523	1.879	3.894	1.698	2.196	4.308	1.841	2.467
	60-64	2.815	1.275	1.540	3.234	1.432	1.802	3.678	1.585	2.093
	65-69	2.191	961	1.230	2.649	1.179	1.470	3.022	1.314	1.708
	70-74	1.703	748	955	1.985	842	1.143	2.413	1.045	1.368
75-79	1.143	480	663	1.322	547	775	1.606	654	952	
80 y más	1.094	385	709	1.381	504	877	1.653	616	1.037	
025	UPZ La Floresta									
	Total	26.850	12.109	14.741	24.926	11.202	13.724	22.755	10.205	12.550
	0-4	1.419	713	706	1.284	646	638	1.048	528	520
	5-9	1.673	839	834	1.373	692	681	1.234	622	612
	10-14	1.901	952	949	1.569	787	782	1.281	647	634
	15-19	1.964	970	994	1.713	856	857	1.405	703	702
	20-24	2.306	1.072	1.234	1.705	836	869	1.471	732	739
	25-29	2.316	1.062	1.254	2.076	954	1.122	1.514	735	779
	30-34	1.955	873	1.082	2.080	938	1.142	1.846	835	1.011
	35-39	2.004	871	1.133	1.745	767	978	1.847	820	1.027
	40-44	2.111	907	1.204	1.797	769	1.028	1.552	671	881
	45-49	1.908	801	1.107	1.898	805	1.093	1.603	678	925
	50-54	1.652	684	968	1.661	689	972	1.640	687	953
	55-59	1.417	595	822	1.459	599	860	1.458	599	859
	60-64	1.309	569	740	1.279	532	747	1.309	531	778
	65-69	1.056	458	598	1.170	501	669	1.135	463	672
	70-74	825	370	455	905	378	527	1.011	421	590
75-79	515	216	299	604	250	354	697	281	416	
80 y más	519	157	362	608	203	405	704	252	452	

Continúa en la siguiente página

Viene de la página anterior

Código UPZ	Grupos de edad	2005			2010			2015		
		Total	Hombres	Mujeres	Total	Hombres	Mujeres	Total	Hombres	Mujeres
027	UPZ Suba									
	Total	113.998	53.958	60.040	140.146	66.537	73.609	169.349	80.685	88.664
	0-4	10.294	5.177	5.117	11.402	5.744	5.658	12.876	6.498	6.378
	5-9	10.909	5.515	5.394	11.706	5.906	5.800	12.891	6.507	6.384
	10-14	11.167	5.669	5.498	12.389	6.261	6.128	13.230	6.687	6.543
	15-19	10.163	5.145	5.018	12.781	6.476	6.305	14.082	7.101	6.981
	20-24	9.816	4.657	5.159	11.851	5.972	5.879	14.761	7.455	7.306
	25-29	9.965	4.673	5.292	12.081	5.711	6.370	14.404	7.237	7.167
	30-34	9.956	4.616	5.340	11.935	5.576	6.359	14.318	6.752	7.566
	35-39	9.873	4.523	5.350	11.488	5.306	6.182	13.705	6.384	7.321
	40-44	9.157	4.171	4.986	11.111	5.067	6.044	12.848	5.912	6.936
	45-49	7.351	3.300	4.051	10.159	4.599	5.560	12.230	5.548	6.682
	50-54	5.042	2.232	2.810	7.923	3.525	4.398	10.855	4.876	5.979
	55-59	3.512	1.528	1.984	5.328	2.331	2.997	8.309	3.658	4.651
	60-64	2.369	1.012	1.357	3.693	1.582	2.111	5.563	2.395	3.168
	65-69	1.623	646	977	2.466	1.030	1.436	3.818	1.598	2.220
	70-74	1.166	449	717	1.652	635	1.017	2.490	1.006	1.484
	75-79	847	332	515	1.065	393	672	1.487	545	942
80 y más	788	313	475	1.116	423	693	1.482	526	956	
028	UPZ El Rincón									
	Total	267.157	128.451	138.706	310.790	149.879	160.911	355.346	171.901	183.445
	0-4	25.547	12.840	12.707	27.033	13.599	13.434	28.996	14.614	14.382
	5-9	25.900	12.877	13.023	27.035	13.612	13.423	28.463	14.328	14.135
	10-14	25.647	12.769	12.878	27.580	13.688	13.892	28.665	14.443	14.222
	15-19	24.122	12.092	12.030	27.589	13.705	13.884	29.494	14.615	14.879
	20-24	26.202	12.575	13.627	26.365	13.160	13.205	29.851	14.796	15.055
	25-29	25.609	12.434	13.175	30.094	14.417	15.677	29.921	14.915	15.006
	30-34	22.119	10.729	11.390	28.585	13.856	14.729	33.213	15.909	17.304
	35-39	21.010	10.024	10.986	23.802	11.522	12.280	30.602	14.821	15.781
	40-44	19.173	8.988	10.185	22.169	10.558	11.611	24.977	12.082	12.895
	45-49	15.570	7.164	8.406	20.084	9.394	10.690	23.038	10.961	12.077
	50-54	11.528	5.278	6.250	15.858	7.276	8.582	20.299	9.465	10.834
	55-59	8.372	3.826	4.546	11.600	5.278	6.322	15.829	7.219	8.610
	60-64	5.817	2.632	3.185	8.423	3.800	4.623	11.581	5.209	6.372
	65-69	4.056	1.723	2.333	5.784	2.567	3.217	8.336	3.687	4.649
	70-74	2.897	1.173	1.724	3.940	1.631	2.309	5.554	2.387	3.167
	75-79	1.967	759	1.208	2.523	989	1.534	3.370	1.324	2.046
80 y más	1.621	568	1.053	2.326	827	1.499	3.157	1.126	2.031	

Continúa en la siguiente página

Viene de la página anterior

Código UPZ	Grupos de edad	2005			2010			2015		
		Total	Hombres	Mujeres	Total	Hombres	Mujeres	Total	Hombres	Mujeres
071	UPZ Tibabuyes									
	Total	190.335	92.123	98.212	230.959	112.075	118.884	275.556	134.094	141.462
	0-4	19.352	9.729	9.623	21.103	10.625	10.478	23.821	12.017	11.804
	5-9	19.988	10.031	9.957	21.364	10.767	10.597	23.164	11.679	11.485
	10-14	19.944	10.063	9.881	22.066	11.064	11.002	23.474	11.844	11.630
	15-19	17.766	9.009	8.757	22.185	11.172	11.013	24.375	12.195	12.180
	20-24	16.861	8.124	8.737	20.075	10.141	9.934	24.825	12.470	12.355
	25-29	16.710	8.063	8.647	20.079	9.651	10.428	23.609	11.903	11.706
	30-34	16.154	7.760	8.394	19.381	9.330	10.051	23.048	11.068	11.980
	35-39	15.778	7.489	8.289	18.083	8.668	9.415	21.593	10.382	11.211
	40-44	14.497	6.826	7.671	17.275	8.185	9.090	19.674	9.423	10.251
	45-49	11.506	5.377	6.129	15.667	7.359	8.308	18.519	8.763	9.756
	50-54	7.727	3.607	4.120	12.076	5.622	6.454	16.302	7.638	8.664
	55-59	5.243	2.420	2.823	7.990	3.701	4.289	12.394	5.731	6.663
	60-64	3.358	1.504	1.854	5.416	2.467	2.949	8.194	3.743	4.451
	65-69	2.188	892	1.296	3.436	1.508	1.928	5.497	2.454	3.043
	70-74	1.486	573	913	2.206	875	1.331	3.403	1.450	1.953
	75-79	1.050	395	655	1.389	522	867	1.946	737	1.209
80 y más	727	261	466	1.168	418	750	1.718	597	1.121	
911	UPZ Rural									
	Total	101	48	53	180	89	91	192	100	92
	0-4	10	5	5	10	5	5	10	5	5
	5-9	8	3	5	10	5	5	10	5	5
	10-14	14	6	8	10	5	5	10	5	5
	15-19	12	4	8	14	5	9	10	5	5
	20-24	9	6	3	14	5	9	14	5	9
	25-29	9	4	5	10	5	5	14	5	9
	30-34	4	2	2	10	5	5	10	5	5
	35-39	3	3	0	10	5	5	10	5	5
	40-44	4	1	3	10	5	5	10	5	5
	45-49	5	2	3	10	5	5	10	5	5
	50-54	7	4	3	10	5	5	10	5	5
	55-59	4	2	2	10	5	5	15	10	5
	60-64	0	0	0	13	8	5	11	6	5
	65-69	6	1	5	10	5	5	15	10	5
	70-74	2	1	1	10	5	5	11	6	5
	75-79	1	1	0	10	5	5	10	5	5
80 y más	3	3	0	9	6	3	12	8	4	

Continúa en la siguiente página

Viene de la página anterior

Código UPZ	Grupos de edad	2005			2010			2015		
		Total	Hombres	Mujeres	Total	Hombres	Mujeres	Total	Hombres	Mujeres
12	Localidad Barrios Unidos									
	Total	224.216	107.589	116.627	232.802	111.782	121.020	240.960	115.855	125.105
	0-4	14.253	7.353	6.900	13.364	6.898	6.466	12.778	6.605	6.173
	5-9	15.780	8.126	7.654	14.218	7.341	6.877	13.373	6.906	6.467
	10-14	15.829	8.153	7.676	14.641	7.517	7.124	13.273	6.851	6.422
	15-19	17.199	8.794	8.405	17.374	8.908	8.466	16.164	8.263	7.901
	20-24	21.447	10.395	11.052	19.647	9.985	9.662	19.935	10.171	9.764
	25-29	19.526	9.473	10.053	19.730	9.519	10.211	18.158	9.198	8.960
	30-34	16.237	7.855	8.382	17.490	8.449	9.041	17.712	8.528	9.184
	35-39	15.656	7.474	8.182	15.195	7.319	7.876	16.426	7.915	8.511
	40-44	16.813	7.921	8.892	16.543	7.862	8.681	16.152	7.758	8.394
	45-49	15.971	7.415	8.556	17.842	8.364	9.478	17.647	8.359	9.288
	50-54	13.063	6.028	7.035	15.632	7.214	8.418	17.535	8.183	9.352
	55-59	12.370	5.705	6.665	14.901	6.820	8.081	17.924	8.214	9.710
	60-64	9.795	4.499	5.296	12.207	5.558	6.649	14.758	6.674	8.084
	65-69	6.152	2.692	3.460	7.586	3.417	4.169	9.498	4.245	5.253
	70-74	4.910	2.101	2.809	5.747	2.437	3.310	7.126	3.119	4.007
75-79	4.453	1.837	2.616	4.946	2.022	2.924	5.836	2.369	3.467	
80 y más	4.762	1.768	2.994	5.739	2.152	3.587	6.665	2.497	4.168	
021	UPZ Los Andes									
	Total	45.685	22.196	23.489	46.753	22.880	23.873	47.579	23.405	24.174
	0-4	2.355	1.229	1.126	2.245	1.164	1.081	2.067	1.072	995
	5-9	2.822	1.457	1.365	2.436	1.298	1.138	2.326	1.230	1.096
	10-14	3.051	1.600	1.451	2.705	1.435	1.270	2.354	1.291	1.063
	15-19	3.560	2.012	1.548	3.424	1.843	1.581	3.056	1.664	1.392
	20-24	4.831	2.617	2.214	4.089	2.359	1.730	3.954	2.180	1.774
	25-29	4.304	2.128	2.176	4.411	2.414	1.997	3.752	2.186	1.566
	30-34	3.170	1.528	1.642	3.796	1.871	1.925	3.896	2.131	1.765
	35-39	2.988	1.389	1.599	2.896	1.384	1.512	3.486	1.706	1.780
	40-44	3.318	1.506	1.812	3.078	1.412	1.666	2.999	1.417	1.582
	45-49	3.201	1.432	1.769	3.440	1.538	1.902	3.204	1.452	1.752
	50-54	2.638	1.171	1.467	3.089	1.365	1.724	3.333	1.474	1.859
	55-59	2.622	1.176	1.446	3.008	1.322	1.686	3.533	1.546	1.987
	60-64	2.389	1.087	1.302	2.590	1.147	1.443	2.986	1.298	1.688
	65-69	1.526	676	850	1.847	822	1.025	2.013	875	1.138
	70-74	1.157	504	653	1.426	609	817	1.736	750	986
75-79	819	341	478	1.186	491	695	1.441	587	854	
80 y más	934	343	591	1.087	406	681	1.443	546	897	

Continúa en la siguiente página

Viene de la página anterior

Código UPZ	Grupos de edad	2005			2010			2015		
		Total	Hombres	Mujeres	Total	Hombres	Mujeres	Total	Hombres	Mujeres
022	UPZ Doce de Octubre									
	Total	94.383	45.083	49.300	99.457	47.310	52.147	104.395	49.537	54.858
	0-4	7.047	3.626	3.421	6.496	3.353	3.143	6.244	3.230	3.014
	5-9	7.228	3.736	3.492	6.784	3.482	3.302	6.273	3.229	3.044
	10-14	6.738	3.473	3.265	6.496	3.323	3.173	6.139	3.126	3.013
	15-19	7.128	3.548	3.580	7.237	3.677	3.560	7.020	3.542	3.478
	20-24	8.827	4.106	4.721	8.123	3.973	4.150	8.276	4.134	4.142
	25-29	8.139	3.885	4.254	8.206	3.765	4.441	7.582	3.666	3.916
	30-34	7.132	3.416	3.716	7.379	3.489	3.890	7.466	3.405	4.061
	35-39	6.814	3.239	3.575	6.765	3.211	3.554	7.029	3.303	3.726
	40-44	6.927	3.258	3.669	7.305	3.442	3.863	7.294	3.438	3.856
	45-49	6.557	3.023	3.534	7.473	3.477	3.996	7.917	3.696	4.221
	50-54	5.593	2.557	3.036	6.514	2.965	3.549	7.447	3.430	4.017
	55-59	5.153	2.365	2.788	6.498	2.949	3.549	7.608	3.442	4.166
	60-64	3.536	1.631	1.905	5.205	2.371	2.834	6.569	2.960	3.609
	65-69	2.160	963	1.197	2.795	1.270	1.525	4.143	1.859	2.284
	70-74	1.794	793	1.001	2.054	891	1.163	2.660	1.176	1.484
75-79	1.891	808	1.083	1.813	767	1.046	2.122	884	1.238	
80 y más	1.719	656	1.063	2.314	905	1.409	2.606	1.017	1.589	
098	UPZ Los Alcázares									
	Total	80.366	38.352	42.014	82.361	39.380	42.981	84.246	40.406	43.840
	0-4	4.575	2.353	2.222	4.360	2.243	2.117	4.206	2.166	2.040
	5-9	5.442	2.775	2.667	4.723	2.411	2.312	4.512	2.304	2.208
	10-14	5.765	2.924	2.841	5.170	2.607	2.563	4.522	2.290	2.232
	15-19	6.209	3.066	3.143	6.404	3.210	3.194	5.784	2.883	2.901
	20-24	7.381	3.458	3.923	7.084	3.458	3.626	7.344	3.649	3.695
	25-29	6.736	3.280	3.456	6.734	3.143	3.591	6.496	3.164	3.332
	30-34	5.718	2.804	2.914	6.001	2.928	3.073	6.006	2.815	3.191
	35-39	5.652	2.750	2.902	5.331	2.625	2.706	5.619	2.757	2.862
	40-44	6.310	3.033	3.277	5.953	2.910	3.043	5.650	2.801	2.849
	45-49	5.975	2.843	3.132	6.656	3.216	3.440	6.306	3.106	3.200
	50-54	4.696	2.233	2.463	5.764	2.752	3.012	6.448	3.127	3.321
	55-59	4.422	2.078	2.344	5.205	2.452	2.753	6.409	3.033	3.376
	60-64	3.558	1.619	1.939	4.204	1.934	2.270	4.970	2.294	2.676
	65-69	2.269	951	1.318	2.650	1.169	1.481	3.146	1.408	1.738
	70-74	1.856	751	1.105	2.036	817	1.219	2.389	1.010	1.379
75-79	1.717	675	1.042	1.783	680	1.103	1.990	750	1.240	
80 y más	2.085	759	1.326	2.303	825	1.478	2.449	849	1.600	

Continúa en la siguiente página

Viene de la página anterior

Código UPZ	Grupos de edad	2005			2010			2015		
		Total	Hombres	Mujeres	Total	Hombres	Mujeres	Total	Hombres	Mujeres
103	UPZ Parque Salitre									
	Total	3.782	1.958	1.824	4.231	2.212	2.019	4.740	2.507	2.233
	0-4	276	145	131	263	138	125	261	137	124
	5-9	288	158	130	275	150	125	262	143	119
	10-14	275	156	119	270	152	118	258	144	114
	15-19	302	168	134	309	178	131	304	174	130
	20-24	408	214	194	351	195	156	361	208	153
	25-29	347	180	167	379	197	182	328	182	146
	30-34	217	107	110	314	161	153	344	177	167
	35-39	202	96	106	203	99	104	292	149	143
	40-44	258	124	134	207	98	109	209	102	107
	45-49	238	117	121	273	133	140	220	105	115
	50-54	136	67	69	265	132	133	307	152	155
	55-59	173	86	87	190	97	93	374	193	181
	60-64	312	162	150	208	106	102	233	122	111
	65-69	197	102	95	294	156	138	196	103	93
	70-74	103	53	50	231	120	111	341	183	158
	75-79	26	13	13	164	84	80	283	148	135
80 y más	24	10	14	35	16	19	167	85	82	
13	Localidad Teusaquillo									
	Total	138.993	63.673	75.320	145.157	67.080	78.077	151.092	70.497	80.595
	0-4	6.895	3.432	3.463	6.465	3.242	3.223	6.191	3.124	3.067
	5-9	7.394	3.672	3.722	6.669	3.342	3.327	6.287	3.171	3.116
	10-14	7.914	3.932	3.982	7.325	3.648	3.677	6.654	3.354	3.300
	15-19	10.719	5.283	5.436	10.840	5.392	5.448	10.105	5.043	5.062
	20-24	14.427	6.712	7.715	13.222	6.515	6.707	13.447	6.697	6.750
	25-29	14.065	6.550	7.515	14.225	6.634	7.591	13.115	6.482	6.633
	30-34	10.671	4.955	5.716	11.504	5.371	6.133	11.674	5.471	6.203
	35-39	10.060	4.606	5.454	9.773	4.547	5.226	10.587	4.965	5.622
	40-44	10.841	4.891	5.950	10.677	4.899	5.778	10.447	4.883	5.564
	45-49	10.206	4.531	5.675	11.410	5.158	6.252	11.309	5.209	6.100
	50-54	8.916	3.934	4.982	10.674	4.745	5.929	12.000	5.441	6.559
	55-59	7.301	3.218	4.083	8.800	3.878	4.922	10.610	4.720	5.890
	60-64	5.436	2.386	3.050	6.779	2.971	3.808	8.212	3.601	4.611
	65-69	4.566	1.901	2.665	5.635	2.441	3.194	7.068	3.062	4.006
	70-74	3.663	1.489	2.174	4.292	1.744	2.548	5.332	2.259	3.073
	75-79	2.903	1.133	1.770	3.227	1.259	1.968	3.818	1.494	2.324
80 y más	3.016	1.048	1.968	3.640	1.294	2.346	4.236	1.521	2.715	

Continúa en la siguiente página

Viene de la página anterior

Código UPZ	Grupos de edad	2005			2010			2015		
		Total	Hombres	Mujeres	Total	Hombres	Mujeres	Total	Hombres	Mujeres
100	UPZ Galerías									
	Total	33.613	15.478	18.135	34.521	16.082	18.439	35.262	16.645	18.617
	0-4	1.608	801	807	1.474	738	736	1.405	709	696
	5-9	1.591	799	792	1.512	760	752	1.386	699	687
	10-14	1.638	815	823	1.563	789	774	1.479	750	729
	15-19	2.474	1.215	1.259	2.274	1.134	1.140	2.165	1.096	1.069
	20-24	3.820	1.772	2.048	3.113	1.535	1.578	2.870	1.439	1.431
	25-29	3.730	1.774	1.956	3.828	1.791	2.037	3.122	1.555	1.567
	30-34	2.685	1.309	1.376	3.060	1.467	1.593	3.146	1.483	1.663
	35-39	2.437	1.167	1.270	2.423	1.190	1.233	2.804	1.361	1.443
	40-44	2.510	1.152	1.358	2.542	1.222	1.320	2.553	1.268	1.285
	45-49	2.343	1.030	1.313	2.608	1.200	1.408	2.644	1.278	1.366
	50-54	2.073	906	1.167	2.430	1.070	1.360	2.704	1.246	1.458
	55-59	1.708	748	960	2.022	885	1.137	2.377	1.047	1.330
	60-64	1.273	553	720	1.555	676	879	1.851	805	1.046
	65-69	1.100	447	653	1.294	555	739	1.588	683	905
	70-74	928	355	573	1.009	403	606	1.199	503	696
75-79	790	301	489	781	294	487	880	337	543	
80 y más	905	334	571	1.033	373	660	1.089	386	703	
101	UPZ Teusaquillo									
	Total	27.094	12.617	14.477	27.361	12.883	14.478	27.396	13.065	14.331
	0-4	1.111	554	557	1.006	504	502	967	487	480
	5-9	1.174	579	595	1.031	517	514	935	473	462
	10-14	1.294	629	665	1.144	567	577	1.002	505	497
	15-19	2.075	1.024	1.051	1.785	871	914	1.575	784	791
	20-24	3.359	1.612	1.747	2.588	1.283	1.305	2.230	1.096	1.134
	25-29	3.212	1.571	1.641	3.346	1.617	1.729	2.569	1.285	1.284
	30-34	2.103	1.032	1.071	2.616	1.292	1.324	2.726	1.335	1.391
	35-39	1.853	891	962	1.872	929	943	2.357	1.179	1.178
	40-44	1.940	909	1.031	1.911	928	983	1.936	973	963
	45-49	1.844	844	1.000	1.990	939	1.051	1.961	961	1.000
	50-54	1.720	777	943	1.889	867	1.022	2.040	967	1.073
	55-59	1.420	627	793	1.658	749	909	1.828	840	988
	60-64	1.002	431	571	1.283	563	720	1.506	678	828
	65-69	861	343	518	1.008	428	580	1.298	564	734
	70-74	742	295	447	782	305	477	928	386	542
75-79	670	260	410	612	231	381	676	253	423	
80 y más	714	239	475	840	293	547	862	299	563	

Continúa en la siguiente página

Viene de la página anterior

Código UPZ	Grupos de edad	2005			2010			2015		
		Total	Hombres	Mujeres	Total	Hombres	Mujeres	Total	Hombres	Mujeres
104	UPZ Parque Simón Bolívar-Can									
	Total	3.230	1.577	1.653	3.451	1.699	1.752	3.633	1.808	1.825
	0-4	134	67	67	127	64	63	125	65	60
	5-9	194	100	94	133	67	66	126	65	61
	10-14	244	126	118	198	104	94	138	71	67
	15-19	298	175	123	342	180	162	279	150	129
	20-24	329	188	141	374	223	151	425	228	197
	25-29	302	162	140	325	188	137	367	221	146
	30-34	211	101	110	250	135	115	269	156	113
	35-39	200	84	116	194	92	102	230	125	105
	40-44	234	96	138	214	90	124	210	101	109
	45-49	222	93	129	250	103	147	229	97	132
	50-54	183	77	106	236	98	138	265	109	156
	55-59	164	71	93	183	77	106	236	99	137
	60-64	167	75	92	154	67	87	174	74	100
	65-69	144	66	78	176	79	97	163	71	92
	70-74	102	51	51	138	62	76	169	76	93
	75-79	49	25	24	95	43	52	125	55	70
80 y más	53	20	33	62	27	35	103	45	58	
106	UPZ La Esmeralda									
	Total	33.760	15.075	18.685	33.790	15.092	18.698	33.536	14.992	18.544
	0-4	1.556	775	781	1.393	699	694	1.244	628	616
	5-9	1.863	914	949	1.466	735	731	1.315	665	650
	10-14	2.110	1.049	1.061	1.738	846	892	1.366	687	679
	15-19	2.610	1.276	1.334	2.615	1.295	1.320	2.149	1.040	1.109
	20-24	3.017	1.359	1.658	2.842	1.369	1.473	2.833	1.385	1.448
	25-29	2.898	1.272	1.626	2.648	1.175	1.473	2.494	1.186	1.308
	30-34	2.224	963	1.261	2.199	953	1.246	2.016	886	1.130
	35-39	2.225	943	1.282	1.940	834	1.106	1.940	835	1.105
	40-44	2.619	1.111	1.508	2.273	959	1.314	1.989	853	1.136
	45-49	2.591	1.105	1.486	2.673	1.129	1.544	2.326	979	1.347
	50-54	2.394	1.033	1.361	2.626	1.118	1.508	2.718	1.147	1.571
	55-59	2.052	905	1.147	2.372	1.020	1.352	2.601	1.106	1.495
	60-64	1.663	746	917	1.958	862	1.096	2.260	968	1.292
	65-69	1.406	614	792	1.769	784	985	2.102	918	1.184
	70-74	1.076	470	606	1.363	575	788	1.714	743	971
	75-79	736	302	434	999	411	588	1.237	506	731
80 y más	720	238	482	916	328	588	1.232	460	772	

Continúa en la siguiente página

Viene de la página anterior

Código UPZ	Grupos de edad	2005			2010			2015		
		Total	Hombres	Mujeres	Total	Hombres	Mujeres	Total	Hombres	Mujeres
107	UPZ Quinta Paredes									
	Total	26.236	12.025	14.211	27.314	12.679	14.635	28.242	13.274	14.968
	0-4	1.214	603	611	1.105	558	547	1.094	555	539
	5-9	1.413	707	706	1.138	576	562	1.039	535	504
	10-14	1.601	819	782	1.391	708	683	1.120	577	543
	15-19	2.160	1.089	1.071	2.231	1.154	1.077	1.936	999	937
	20-24	2.871	1.364	1.507	2.744	1.398	1.346	2.837	1.485	1.352
	25-29	2.726	1.294	1.432	2.908	1.393	1.515	2.781	1.431	1.350
	30-34	1.901	900	1.001	2.251	1.075	1.176	2.409	1.164	1.245
	35-39	1.780	811	969	1.715	813	902	2.054	983	1.071
	40-44	2.013	881	1.132	1.855	841	1.014	1.791	848	943
	45-49	1.928	825	1.103	2.086	906	1.180	1.924	870	1.054
	50-54	1.739	751	988	2.004	852	1.152	2.170	939	1.231
	55-59	1.402	611	791	1.697	727	970	1.961	827	1.134
	60-64	946	409	537	1.277	549	728	1.555	658	897
	65-69	782	317	465	962	407	555	1.304	548	756
	70-74	647	247	400	718	283	435	892	365	527
	75-79	571	210	361	552	206	346	630	236	394
80 y más	542	187	355	680	233	447	745	254	491	
109	UPZ Ciudad Salitre Oriental									
	Total	15.060	6.901	8.159	18.720	8.645	10.075	23.023	10.713	12.310
	0-4	1.272	632	640	1.360	679	681	1.356	680	676
	5-9	1.159	573	586	1.389	687	702	1.486	734	752
	10-14	1.027	494	533	1.291	634	657	1.549	764	785
	15-19	1.102	504	598	1.593	758	835	2.001	974	1.027
	20-24	1.031	417	614	1.561	707	854	2.252	1.064	1.188
	25-29	1.197	477	720	1.170	470	700	1.782	804	978
	30-34	1.547	650	897	1.128	449	679	1.108	447	661
	35-39	1.565	710	855	1.629	689	940	1.202	482	720
	40-44	1.525	742	783	1.882	859	1.023	1.968	840	1.128
	45-49	1.278	634	644	1.803	881	922	2.225	1.024	1.201
	50-54	807	390	417	1.489	740	749	2.103	1.033	1.070
	55-59	555	256	299	868	420	448	1.607	801	806
	60-64	385	172	213	552	254	298	866	418	448
	65-69	273	114	159	426	188	238	613	278	335
	70-74	168	71	97	282	116	166	430	186	244
	75-79	87	35	52	188	74	114	270	107	163
80 y más	82	30	52	109	40	69	205	77	128	

Continúa en la siguiente página

Viene de la página anterior

Código UPZ	Grupos de edad	2005			2010			2015		
		Total	Hombres	Mujeres	Total	Hombres	Mujeres	Total	Hombres	Mujeres
14	Localidad Los Mártires									
	Total	95.866	47.234	48.632	97.611	48.680	48.931	98.758	49.840	48.918
	0-4	7.348	3.859	3.489	6.814	3.617	3.197	6.436	3.451	2.985
	5-9	7.176	3.762	3.414	6.402	3.397	3.005	5.949	3.184	2.765
	10-14	7.614	3.992	3.622	6.972	3.679	3.293	6.246	3.343	2.903
	15-19	8.121	4.228	3.893	8.123	4.281	3.842	7.467	3.960	3.507
	20-24	9.525	4.710	4.815	8.637	4.514	4.123	8.659	4.584	4.075
	25-29	9.060	4.484	4.576	9.064	4.513	4.551	8.241	4.335	3.906
	30-34	7.067	3.488	3.579	7.536	3.756	3.780	7.541	3.784	3.757
	35-39	6.602	3.217	3.385	6.346	3.154	3.192	6.776	3.403	3.373
	40-44	6.624	3.188	3.436	6.451	3.167	3.284	6.226	3.118	3.108
	45-49	6.676	3.168	3.508	7.383	3.576	3.807	7.216	3.566	3.650
	50-54	5.369	2.533	2.836	6.360	3.037	3.323	7.049	3.437	3.612
	55-59	4.336	2.043	2.293	5.170	2.449	2.721	6.147	2.947	3.200
	60-64	3.426	1.608	1.818	4.228	1.994	2.234	5.050	2.392	2.658
	65-69	2.220	995	1.225	2.709	1.265	1.444	3.351	1.571	1.780
	70-74	1.805	792	1.013	2.093	923	1.170	2.563	1.178	1.385
	75-79	1.406	595	811	1.545	659	886	1.801	773	1.028
80 y más	1.491	572	919	1.778	699	1.079	2.040	814	1.226	
037	UPZ Santa Isabel									
	Total	44.596	21.221	23.375	45.210	21.590	23.620	45.583	21.859	23.724
	0-4	3.272	1.722	1.550	3.081	1.625	1.456	2.913	1.552	1.361
	5-9	3.271	1.702	1.569	2.942	1.551	1.391	2.775	1.463	1.312
	10-14	3.532	1.801	1.731	3.236	1.683	1.553	2.921	1.545	1.376
	15-19	3.739	1.927	1.812	3.778	1.927	1.851	3.472	1.807	1.665
	20-24	4.272	2.082	2.190	3.932	2.025	1.907	3.979	2.029	1.950
	25-29	4.078	1.947	2.131	3.995	1.946	2.049	3.688	1.899	1.789
	30-34	3.236	1.539	1.697	3.355	1.597	1.758	3.286	1.597	1.689
	35-39	3.086	1.464	1.622	2.903	1.375	1.528	3.007	1.425	1.582
	40-44	3.199	1.489	1.710	3.039	1.433	1.606	2.869	1.353	1.516
	45-49	3.221	1.449	1.772	3.596	1.657	1.939	3.422	1.598	1.824
	50-54	2.514	1.124	1.390	3.073	1.359	1.714	3.437	1.562	1.875
	55-59	2.015	876	1.139	2.393	1.048	1.345	2.941	1.278	1.663
	60-64	1.589	666	923	1.936	825	1.111	2.311	989	1.322
	65-69	1.053	414	639	1.241	506	735	1.515	627	888
	70-74	900	356	544	979	367	612	1.158	452	706
	75-79	771	320	451	739	272	467	834	295	539
80 y más	848	343	505	992	394	598	1.055	388	667	

Continúa en la siguiente página

Viene de la página anterior

Código UPZ	Grupos de edad	2005			2010			2015		
		Total	Hombres	Mujeres	Total	Hombres	Mujeres	Total	Hombres	Mujeres
102	UPZ La Sabana									
	Total	51.270	26.013	25.257	52.401	27.090	25.311	53.175	27.981	25.194
	0-4	4.076	2.137	1.939	3.733	1.992	1.741	3.523	1.899	1.624
	5-9	3.905	2.060	1.845	3.460	1.846	1.614	3.174	1.721	1.453
	10-14	4.082	2.191	1.891	3.736	1.996	1.740	3.325	1.798	1.527
	15-19	4.382	2.301	2.081	4.345	2.354	1.991	3.995	2.153	1.842
	20-24	5.253	2.628	2.625	4.705	2.489	2.216	4.680	2.555	2.125
	25-29	4.982	2.537	2.445	5.069	2.567	2.502	4.553	2.436	2.117
	30-34	3.831	1.949	1.882	4.181	2.159	2.022	4.255	2.187	2.068
	35-39	3.516	1.753	1.763	3.443	1.779	1.664	3.769	1.978	1.791
	40-44	3.425	1.699	1.726	3.412	1.734	1.678	3.357	1.765	1.592
	45-49	3.455	1.719	1.736	3.787	1.919	1.868	3.794	1.968	1.826
	50-54	2.855	1.409	1.446	3.287	1.678	1.609	3.612	1.875	1.737
	55-59	2.321	1.167	1.154	2.777	1.401	1.376	3.206	1.669	1.537
	60-64	1.837	942	895	2.292	1.169	1.123	2.739	1.403	1.336
	65-69	1.167	581	586	1.468	759	709	1.836	944	892
	70-74	905	436	469	1.114	556	558	1.405	726	679
	75-79	635	275	360	806	387	419	967	478	489
80 y más	643	229	414	786	305	481	985	426	559	
15	Localidad Antonio Nariño									
	Total	106.648	51.142	55.506	108.150	52.273	55.877	108.941	53.103	55.838
	0-4	9.201	4.706	4.495	8.538	4.399	4.139	8.070	4.186	3.884
	5-9	9.169	4.682	4.487	8.190	4.218	3.972	7.604	3.941	3.663
	10-14	9.688	4.947	4.741	8.885	4.549	4.336	7.950	4.118	3.832
	15-19	9.571	4.851	4.720	9.583	4.901	4.682	8.803	4.517	4.286
	20-24	10.085	4.840	5.245	9.154	4.640	4.514	9.173	4.699	4.474
	25-29	8.764	4.211	4.553	8.778	4.224	4.554	7.975	4.056	3.919
	30-34	7.428	3.559	3.869	7.931	3.820	4.111	7.928	3.833	4.095
	35-39	7.241	3.422	3.819	6.969	3.346	3.623	7.436	3.599	3.837
	40-44	7.383	3.442	3.941	7.201	3.412	3.789	6.943	3.349	3.594
	45-49	6.991	3.211	3.780	7.742	3.618	4.124	7.561	3.597	3.964
	50-54	5.682	2.594	3.088	6.737	3.099	3.638	7.462	3.497	3.965
	55-59	4.277	1.951	2.326	5.110	2.331	2.779	6.066	2.792	3.274
	60-64	3.241	1.473	1.768	4.003	1.817	2.186	4.779	2.172	2.607
	65-69	2.617	1.132	1.485	3.200	1.437	1.763	3.954	1.775	2.179
	70-74	1.990	841	1.149	2.312	977	1.335	2.827	1.244	1.583
	75-79	1.603	652	951	1.766	720	1.046	2.058	841	1.217
80 y más	1.717	628	1.089	2.051	765	1.286	2.352	887	1.465	

Continúa en la siguiente página

Viene de la página anterior

Código UPZ	Grupos de edad	2005			2010			2015		
		Total	Hombres	Mujeres	Total	Hombres	Mujeres	Total	Hombres	Mujeres
035	UPZ Ciudad Jardín									
	Total	31.021	14.845	16.176	30.875	14.902	15.973	30.543	14.892	15.651
	0-4	2.311	1.187	1.124	2.052	1.060	992	1.842	958	884
	5-9	2.392	1.220	1.172	1.970	1.023	947	1.748	912	836
	10-14	2.624	1.354	1.270	2.246	1.153	1.093	1.852	971	881
	15-19	2.699	1.366	1.333	2.548	1.321	1.227	2.183	1.127	1.056
	20-24	2.988	1.433	1.555	2.556	1.296	1.260	2.414	1.257	1.157
	25-29	2.655	1.264	1.391	2.587	1.247	1.340	2.215	1.130	1.085
	30-34	2.314	1.103	1.211	2.387	1.141	1.246	2.319	1.125	1.194
	35-39	2.241	1.059	1.182	2.160	1.033	1.127	2.222	1.068	1.154
	40-44	2.192	1.025	1.167	2.233	1.059	1.174	2.157	1.037	1.120
	45-49	2.062	948	1.114	2.322	1.087	1.235	2.372	1.128	1.244
	50-54	1.689	770	919	2.012	925	1.087	2.267	1.064	1.203
	55-59	1.285	580	705	1.550	711	839	1.845	854	991
	60-64	1.003	448	555	1.232	561	671	1.484	689	795
	65-69	824	352	472	1.011	452	559	1.245	570	675
	70-74	636	275	361	742	312	430	914	407	507
	75-79	515	221	294	571	236	335	673	278	395
80 y más	591	240	351	696	285	411	791	317	474	
038	UPZ Restrepo									
	Total	75.627	36.297	39.330	77.275	37.371	39.904	78.398	38.211	40.187
	0-4	6.890	3.519	3.371	6.486	3.339	3.147	6.228	3.228	3.000
	5-9	6.777	3.462	3.315	6.220	3.195	3.025	5.856	3.029	2.827
	10-14	7.064	3.593	3.471	6.639	3.396	3.243	6.098	3.147	2.951
	15-19	6.872	3.485	3.387	7.035	3.580	3.455	6.620	3.390	3.230
	20-24	7.097	3.407	3.690	6.598	3.344	3.254	6.759	3.442	3.317
	25-29	6.109	2.947	3.162	6.191	2.977	3.214	5.760	2.926	2.834
	30-34	5.114	2.456	2.658	5.544	2.679	2.865	5.609	2.708	2.901
	35-39	5.000	2.363	2.637	4.809	2.313	2.496	5.214	2.531	2.683
	40-44	5.191	2.417	2.774	4.968	2.353	2.615	4.786	2.312	2.474
	45-49	4.929	2.263	2.666	5.420	2.531	2.889	5.189	2.469	2.720
	50-54	3.993	1.824	2.169	4.725	2.174	2.551	5.195	2.433	2.762
	55-59	2.992	1.371	1.621	3.560	1.620	1.940	4.221	1.938	2.283
	60-64	2.238	1.025	1.213	2.771	1.256	1.515	3.295	1.483	1.812
	65-69	1.793	780	1.013	2.189	985	1.204	2.709	1.205	1.504
	70-74	1.354	566	788	1.570	665	905	1.913	837	1.076
	75-79	1.088	431	657	1.195	484	711	1.385	563	822
80 y más	1.126	388	738	1.355	480	875	1.561	570	991	

Continúa en la siguiente página

Viene de la página anterior

Código UPZ	Grupos de edad	2005			2010			2015		
		Total	Hombres	Mujeres	Total	Hombres	Mujeres	Total	Hombres	Mujeres
16	Localidad Puente Aranda									
	Total	257.090	124.734	132.356	258.751	126.401	132.350	258.414	127.204	131.210
	0-4	18.656	9.665	8.991	17.169	8.943	8.226	16.030	8.402	7.628
	5-9	19.577	10.121	9.456	17.320	9.021	8.299	15.907	8.326	7.581
	10-14	20.883	10.799	10.084	18.966	9.822	9.144	16.791	8.785	8.006
	15-19	21.620	11.099	10.521	21.447	11.093	10.354	19.485	10.100	9.385
	20-24	24.967	12.154	12.813	22.453	11.512	10.941	22.253	11.513	10.740
	25-29	23.870	11.631	12.239	23.682	11.540	12.142	21.280	10.934	10.346
	30-34	20.276	9.852	10.424	21.443	10.461	10.982	21.205	10.370	10.835
	35-39	20.376	9.771	10.605	19.419	9.446	9.973	20.498	10.032	10.466
	40-44	20.041	9.485	10.556	19.362	9.295	10.067	18.460	9.006	9.454
	45-49	16.516	7.705	8.811	18.116	8.582	9.534	17.497	8.421	9.076
	50-54	12.459	5.778	6.681	14.637	6.827	7.810	16.033	7.606	8.427
	55-59	9.826	4.553	5.273	11.620	5.377	6.243	13.650	6.363	7.287
	60-64	8.004	3.694	4.310	9.792	4.507	5.285	11.561	5.320	6.241
	65-69	7.064	3.109	3.955	8.555	3.897	4.658	10.457	4.757	5.700
	70-74	5.459	2.349	3.110	6.272	2.694	3.578	7.592	3.385	4.207
	75-79	4.061	1.685	2.376	4.432	1.836	2.596	5.104	2.115	2.989
80 y más	3.435	1.284	2.151	4.066	1.548	2.518	4.611	1.769	2.842	
040	UPZ Ciudad Montes									
	Total	102.781	48.311	54.470	106.379	49.626	56.753	108.899	50.532	58.367
	0-4	7.617	3.946	3.671	7.293	3.799	3.494	7.051	3.697	3.354
	5-9	7.965	4.131	3.834	7.386	3.828	3.558	7.046	3.677	3.369
	10-14	8.436	4.371	4.065	7.968	4.109	3.859	7.377	3.811	3.566
	15-19	8.540	4.202	4.338	8.885	4.548	4.337	8.358	4.256	4.102
	20-24	9.457	4.275	5.182	8.962	4.285	4.677	9.386	4.720	4.666
	25-29	9.117	4.123	4.994	8.969	3.862	5.107	8.518	3.933	4.585
	30-34	8.081	3.700	4.381	8.284	3.598	4.686	8.027	3.268	4.759
	35-39	8.233	3.764	4.469	7.930	3.537	4.393	8.015	3.334	4.681
	40-44	8.115	3.700	4.415	8.032	3.604	4.428	7.674	3.338	4.336
	45-49	6.711	3.024	3.687	7.515	3.378	4.137	7.407	3.266	4.141
	50-54	5.062	2.269	2.793	6.103	2.713	3.390	6.809	3.019	3.790
	55-59	4.044	1.815	2.229	4.875	2.183	2.692	5.871	2.613	3.258
	60-64	3.442	1.552	1.890	4.166	1.874	2.292	5.014	2.258	2.756
	65-69	3.007	1.313	1.694	3.798	1.702	2.096	4.593	2.057	2.536
	70-74	2.219	983	1.236	2.772	1.187	1.585	3.475	1.537	1.938
	75-79	1.455	627	828	1.917	802	1.115	2.330	971	1.359
80 y más	1.280	516	764	1.524	617	907	1.948	777	1.171	

Continúa en la siguiente página

Viene de la página anterior

Código UPZ	Grupos de edad	2005			2010			2015		
		Total	Hombres	Mujeres	Total	Hombres	Mujeres	Total	Hombres	Mujeres
041	UPZ Muzú									
	Total	58.999	27.656	31.343	56.588	26.299	30.289	53.861	24.839	29.022
	0-4	4.233	2.190	2.043	3.793	1.974	1.819	3.456	1.810	1.646
	5-9	4.640	2.394	2.246	3.825	1.983	1.842	3.414	1.779	1.635
	10-14	5.085	2.616	2.469	4.315	2.215	2.100	3.554	1.837	1.717
	15-19	5.078	2.550	2.528	4.969	2.531	2.438	4.199	2.132	2.067
	20-24	5.388	2.467	2.921	4.933	2.413	2.520	4.857	2.433	2.424
	25-29	5.111	2.322	2.789	4.715	2.052	2.663	4.328	2.041	2.287
	30-34	4.441	2.033	2.408	4.282	1.860	2.422	3.893	1.597	2.296
	35-39	4.543	2.071	2.472	4.024	1.789	2.235	3.827	1.592	2.235
	40-44	4.586	2.088	2.498	4.116	1.839	2.277	3.623	1.570	2.053
	45-49	3.824	1.718	2.106	3.981	1.786	2.195	3.553	1.561	1.992
	50-54	2.912	1.296	1.616	3.269	1.450	1.819	3.389	1.503	1.886
	55-59	2.319	1.034	1.285	2.635	1.159	1.476	2.955	1.299	1.656
	60-64	1.900	853	1.047	2.250	989	1.261	2.550	1.107	1.443
	65-69	1.705	734	971	1.974	868	1.106	2.333	1.005	1.328
	70-74	1.354	567	787	1.464	608	856	1.699	723	976
	75-79	1.053	428	625	1.048	420	628	1.156	458	698
80 y más	827	295	532	995	363	632	1.075	392	683	
043	UPZ San Rafael									
	Total	77.703	36.751	40.952	76.524	36.071	40.453	74.773	35.146	39.627
	0-4	5.787	2.999	2.788	5.260	2.737	2.523	4.852	2.540	2.312
	5-9	5.975	3.028	2.947	5.244	2.724	2.520	4.751	2.477	2.274
	10-14	6.291	3.233	3.058	5.714	2.880	2.834	5.012	2.596	2.416
	15-19	6.515	3.267	3.248	6.430	3.276	3.154	5.817	2.905	2.912
	20-24	7.609	3.464	4.145	6.636	3.253	3.383	6.594	3.317	3.277
	25-29	7.227	3.292	3.935	6.918	3.011	3.907	6.050	2.875	3.175
	30-34	5.987	2.780	3.207	6.179	2.709	3.470	5.826	2.405	3.421
	35-39	6.020	2.798	3.222	5.486	2.493	2.993	5.575	2.357	3.218
	40-44	6.035	2.798	3.237	5.566	2.559	3.007	5.034	2.251	2.783
	45-49	4.988	2.302	2.686	5.391	2.494	2.897	4.940	2.262	2.678
	50-54	3.759	1.744	2.015	4.378	2.024	2.354	4.710	2.186	2.524
	55-59	2.933	1.373	1.560	3.481	1.613	1.868	4.051	1.876	2.175
	60-64	2.287	1.069	1.218	2.910	1.351	1.559	3.444	1.584	1.860
	65-69	2.051	907	1.144	2.430	1.119	1.311	3.089	1.416	1.673
	70-74	1.673	705	968	1.798	775	1.023	2.141	963	1.178
	75-79	1.403	571	832	1.308	538	770	1.449	599	850
80 y más	1.163	421	742	1.395	515	880	1.438	537	901	

Continúa en la siguiente página

Viene de la página anterior

Código UPZ	Grupos de edad	2005			2010			2015		
		Total	Hombres	Mujeres	Total	Hombres	Mujeres	Total	Hombres	Mujeres
108	UPZ Zona Industrial y Puente Aranda									
	Total	4.405	2.317	2.088	4.207	2.261	1.946	3.978	2.176	1.802
	0-4	346	181	165	303	161	142	267	143	124
	5-9	371	201	170	304	167	137	265	147	118
	10-14	400	226	174	333	187	146	273	155	118
	15-19	396	226	170	379	220	159	315	182	133
	20-24	419	219	200	380	219	161	364	215	149
	25-29	394	201	193	368	190	178	335	193	142
	30-34	340	175	165	335	169	166	307	154	153
	35-39	338	174	164	314	163	151	306	155	151
	40-44	319	165	154	307	161	146	280	148	132
	45-49	265	138	127	269	144	125	257	139	118
	50-54	217	114	103	219	118	101	223	123	100
	55-59	170	91	79	193	104	89	195	108	87
	60-64	123	66	57	162	88	74	185	101	84
	65-69	105	54	51	127	69	58	167	93	74
	70-74	81	38	43	89	46	43	107	57	50
	75-79	64	28	36	62	30	32	68	35	33
80 y más	57	20	37	63	25	38	64	28	36	
111	UPZ Zona Industrial y Puente Aranda									
	Total	13.202	9.699	3.503	15.053	12.144	2.909	16.903	14.511	2.392
	0-4	673	349	324	520	272	248	404	212	192
	5-9	626	367	259	561	319	242	431	246	185
	10-14	671	353	318	636	431	205	575	386	189
	15-19	1.091	854	237	784	518	266	796	625	171
	20-24	2.094	1.729	365	1.542	1.342	200	1.052	828	224
	25-29	2.021	1.693	328	2.712	2.425	287	2.049	1.892	157
	30-34	1.427	1.164	263	2.363	2.125	238	3.152	2.946	206
	35-39	1.242	964	278	1.665	1.464	201	2.775	2.594	181
	40-44	986	734	252	1.341	1.132	209	1.849	1.699	150
	45-49	728	523	205	960	780	180	1.340	1.193	147
	50-54	509	355	154	668	522	146	902	775	127
	55-59	360	240	120	436	318	118	578	467	111
	60-64	252	154	98	304	205	99	368	270	98
	65-69	196	101	95	226	139	87	275	186	89
	70-74	132	56	76	149	78	71	170	105	65
	75-79	86	31	55	97	46	51	101	52	49
80 y más	108	32	76	89	28	61	86	35	51	

Continúa en la siguiente página

Viene de la página anterior

Código UPZ	Grupos de edad	2005			2010			2015		
		Total	Hombres	Mujeres	Total	Hombres	Mujeres	Total	Hombres	Mujeres
17	Localidad La Candelaria									
	Total	23.985	12.418	11.567	24.117	12.641	11.476	24.096	12.799	11.297
	0-4	1.432	789	643	1.308	723	585	1.208	677	531
	5-9	1.617	886	731	1.418	787	631	1.297	728	569
	10-14	1.646	903	743	1.480	818	662	1.305	731	574
	15-19	2.464	1.344	1.120	2.421	1.337	1.084	2.190	1.219	971
	20-24	2.633	1.369	1.264	2.347	1.285	1.062	2.315	1.286	1.029
	25-29	2.281	1.188	1.093	2.241	1.174	1.067	2.004	1.108	896
	30-34	1.776	923	853	1.861	976	885	1.833	970	863
	35-39	1.513	777	736	1.427	747	680	1.501	795	706
	40-44	1.639	833	806	1.567	812	755	1.487	786	701
	45-49	1.562	784	778	1.699	868	831	1.632	852	780
	50-54	1.391	693	698	1.615	816	799	1.761	909	852
	55-59	1.216	606	610	1.424	714	710	1.665	846	819
	60-64	1.000	498	502	1.214	606	608	1.425	716	709
	65-69	625	297	328	750	372	378	910	454	456
	70-74	435	203	232	493	232	261	593	290	303
	75-79	347	156	191	374	171	203	430	198	232
80 y más	408	169	239	478	203	275	540	234	306	
18	Localidad Rafael Uribe Uribe									
	Total	376.711	183.144	193.567	377.836	184.942	192.894	375.107	184.837	190.270
	0-4	34.498	17.766	16.732	32.016	16.577	15.439	30.090	15.661	14.429
	5-9	36.368	18.694	17.674	32.460	16.809	15.651	30.012	15.606	14.406
	10-14	37.672	19.369	18.303	34.525	17.775	16.750	30.767	15.990	14.777
	15-19	35.393	18.063	17.330	35.422	18.213	17.209	32.400	16.682	15.718
	20-24	35.774	17.300	18.474	32.451	16.539	15.912	32.375	16.637	15.738
	25-29	32.240	15.607	16.633	32.269	15.620	16.649	29.192	14.894	14.298
	30-34	27.982	13.509	14.473	29.853	14.467	15.386	29.724	14.426	15.298
	35-39	27.629	13.160	14.469	26.565	12.837	13.728	28.231	13.712	14.519
	40-44	27.262	12.815	14.447	26.572	12.671	13.901	25.504	12.348	13.156
	45-49	22.209	10.286	11.923	24.572	11.558	13.014	23.894	11.411	12.483
	50-54	17.066	7.858	9.208	20.219	9.364	10.855	22.299	10.493	11.806
	55-59	13.150	6.049	7.101	15.694	7.209	8.485	18.560	8.581	9.979
	60-64	9.520	4.363	5.157	11.754	5.373	6.381	13.969	6.374	7.595
	65-69	7.083	3.093	3.990	8.650	3.911	4.739	10.647	4.802	5.845
	70-74	5.046	2.153	2.893	5.852	2.493	3.359	7.131	3.150	3.981
	75-79	4.016	1.652	2.364	4.420	1.815	2.605	5.126	2.103	3.023
80 y más	3.803	1.407	2.396	4.542	1.711	2.831	5.186	1.967	3.219	

Continúa en la siguiente página

Viene de la página anterior

Código UPZ	Grupos de edad	2005			2010			2015		
		Total	Hombres	Mujeres	Total	Hombres	Mujeres	Total	Hombres	Mujeres
036	UPZ San José									
	Total	50.014	23.591	26.423	48.766	23.008	25.758	46.804	22.107	24.697
	0-4	3.715	1.911	1.804	3.344	1.726	1.618	2.952	1.531	1.421
	5-9	4.045	2.058	1.987	3.505	1.800	1.705	3.131	1.611	1.520
	10-14	4.339	2.201	2.138	3.866	1.956	1.910	3.333	1.704	1.629
	15-19	4.308	2.132	2.176	4.099	2.062	2.037	3.630	1.821	1.809
	20-24	4.729	2.219	2.510	3.925	1.925	2.000	3.705	1.848	1.857
	25-29	4.385	2.063	2.322	4.196	1.956	2.240	3.452	1.684	1.768
	30-34	3.838	1.813	2.025	3.956	1.845	2.111	3.743	1.730	2.013
	35-39	3.850	1.790	2.060	3.536	1.649	1.887	3.614	1.665	1.949
	40-44	3.860	1.737	2.123	3.628	1.663	1.965	3.307	1.521	1.786
	45-49	3.205	1.403	1.802	3.433	1.522	1.911	3.199	1.446	1.753
	50-54	2.555	1.119	1.436	2.878	1.243	1.635	3.063	1.338	1.725
	55-59	2.048	897	1.151	2.363	1.039	1.324	2.652	1.150	1.502
	60-64	1.594	700	894	1.872	830	1.042	2.144	955	1.189
	65-69	1.240	531	709	1.484	655	829	1.728	771	957
	70-74	918	414	504	1.044	442	602	1.249	548	701
	75-79	733	325	408	808	341	467	936	387	549
80 y más	652	278	374	829	354	475	966	397	569	
039	UPZ Quiroga									
	Total	93.585	45.242	48.343	85.500	41.689	43.811	76.965	37.814	39.151
	0-4	7.240	3.738	3.502	6.195	3.212	2.983	5.215	2.717	2.498
	5-9	8.018	4.163	3.855	6.435	3.350	3.085	5.469	2.855	2.614
	10-14	8.667	4.485	4.182	7.176	3.741	3.435	5.725	2.997	2.728
	15-19	8.346	4.304	4.042	7.631	3.951	3.680	6.276	3.271	3.005
	20-24	8.627	4.171	4.456	7.056	3.625	3.431	6.399	3.301	3.098
	25-29	7.805	3.731	4.074	7.100	3.418	3.682	5.756	2.947	2.809
	30-34	6.598	3.128	3.470	6.572	3.126	3.446	5.905	2.831	3.074
	35-39	6.729	3.165	3.564	5.699	2.697	3.002	5.624	2.671	2.953
	40-44	7.167	3.354	3.813	5.961	2.812	3.149	5.009	2.375	2.634
	45-49	6.025	2.806	3.219	6.019	2.839	3.180	4.965	2.362	2.603
	50-54	4.759	2.219	2.540	5.159	2.429	2.730	5.121	2.443	2.678
	55-59	3.783	1.781	2.002	4.115	1.928	2.187	4.443	2.105	2.338
	60-64	2.868	1.355	1.513	3.171	1.493	1.678	3.421	1.599	1.822
	65-69	2.228	997	1.231	2.455	1.145	1.310	2.691	1.257	1.434
	70-74	1.670	696	974	1.728	757	971	1.896	869	1.027
	75-79	1.399	553	846	1.336	555	781	1.425	607	818
80 y más	1.656	596	1.060	1.692	611	1.081	1.625	607	1.018	

Continúa en la siguiente página

Viene de la página anterior

Código UPZ	Grupos de edad	2005			2010			2015		
		Total	Hombres	Mujeres	Total	Hombres	Mujeres	Total	Hombres	Mujeres
053	UPZ Marco Fidel Suárez									
	Total	68.328	33.116	35.212	65.243	31.712	33.531	61.451	29.975	31.476
	0-4	6.522	3.357	3.165	5.643	2.919	2.724	5.022	2.611	2.411
	5-9	6.900	3.490	3.410	5.705	2.945	2.760	4.900	2.539	2.361
	10-14	7.140	3.651	3.489	6.123	3.093	3.030	5.031	2.598	2.433
	15-19	6.550	3.314	3.236	6.301	3.208	3.093	5.370	2.700	2.670
	20-24	6.243	2.979	3.264	5.610	2.820	2.790	5.353	2.708	2.645
	25-29	5.629	2.694	2.935	5.245	2.489	2.756	4.673	2.338	2.335
	30-34	5.131	2.465	2.666	4.887	2.328	2.559	4.501	2.128	2.373
	35-39	5.048	2.413	2.635	4.613	2.208	2.405	4.355	2.066	2.289
	40-44	4.823	2.277	2.546	4.689	2.238	2.451	4.252	2.031	2.221
	45-49	3.844	1.795	2.049	4.263	2.009	2.254	4.113	1.962	2.151
	50-54	2.782	1.293	1.489	3.433	1.596	1.837	3.782	1.775	2.007
	55-59	2.150	979	1.171	2.510	1.168	1.342	3.084	1.436	1.648
	60-64	1.709	760	949	1.890	862	1.028	2.190	1.023	1.167
	65-69	1.339	570	769	1.529	677	852	1.676	761	915
	70-74	1.003	453	550	1.085	451	634	1.239	540	699
75-79	822	368	454	842	350	492	934	376	558	
80 y más	693	258	435	875	351	524	976	383	593	
054	UPZ Marruecos									
	Total	89.105	44.291	44.814	98.303	49.425	48.878	106.616	54.174	52.442
	0-4	8.509	4.382	4.127	8.520	4.418	4.102	8.709	4.540	4.169
	5-9	8.959	4.653	4.306	8.667	4.507	4.160	8.614	4.504	4.110
	10-14	9.258	4.790	4.468	9.221	4.817	4.404	8.872	4.659	4.213
	15-19	8.626	4.472	4.154	9.495	4.959	4.536	9.401	4.954	4.447
	20-24	8.522	4.255	4.267	8.741	4.581	4.160	9.548	5.044	4.504
	25-29	7.765	3.920	3.845	8.578	4.344	4.234	8.720	4.622	4.098
	30-34	7.060	3.542	3.518	8.056	4.121	3.935	8.800	4.523	4.277
	35-39	6.971	3.423	3.548	7.488	3.802	3.686	8.463	4.383	4.080
	40-44	6.726	3.282	3.444	7.373	3.660	3.713	7.861	4.034	3.827
	45-49	5.319	2.542	2.777	6.574	3.227	3.347	7.156	3.574	3.582
	50-54	3.797	1.772	2.025	5.181	2.480	2.701	6.357	3.127	3.230
	55-59	2.744	1.254	1.490	3.668	1.691	1.977	4.980	2.361	2.619
	60-64	1.789	805	984	2.555	1.138	1.417	3.395	1.528	1.867
	65-69	1.220	511	709	1.697	739	958	2.408	1.038	1.370
	70-74	791	309	482	1.068	429	639	1.464	610	854
75-79	603	226	377	775	293	482	981	371	610	
80 y más	446	153	293	646	219	427	887	302	585	

Continúa en la siguiente página

Viene de la página anterior

Código UPZ	Grupos de edad	2005			2010			2015		
		Total	Hombres	Mujeres	Total	Hombres	Mujeres	Total	Hombres	Mujeres
055	UPZ Diana Turbay									
	Total	75.679	36.904	38.775	80.024	39.108	40.916	83.271	40.767	42.504
	0-4	8.512	4.378	4.134	8.314	4.302	4.012	8.192	4.262	3.930
	5-9	8.446	4.330	4.116	8.148	4.207	3.941	7.898	4.097	3.801
	10-14	8.268	4.242	4.026	8.139	4.168	3.971	7.806	4.032	3.774
	15-19	7.563	3.841	3.722	7.896	4.033	3.863	7.723	3.936	3.787
	20-24	7.653	3.676	3.977	7.119	3.588	3.531	7.370	3.736	3.634
	25-29	6.656	3.199	3.457	7.150	3.413	3.737	6.591	3.303	3.288
	30-34	5.355	2.561	2.794	6.382	3.047	3.335	6.775	3.214	3.561
	35-39	5.031	2.369	2.662	5.229	2.481	2.748	6.175	2.927	3.248
	40-44	4.686	2.165	2.521	4.921	2.298	2.623	5.075	2.387	2.688
	45-49	3.816	1.740	2.076	4.283	1.961	2.322	4.461	2.067	2.394
	50-54	3.173	1.455	1.718	3.568	1.616	1.952	3.976	1.810	2.166
	55-59	2.425	1.138	1.287	3.038	1.383	1.655	3.401	1.529	1.872
	60-64	1.560	743	817	2.266	1.050	1.216	2.819	1.269	1.550
	65-69	1.056	484	572	1.485	695	790	2.144	975	1.169
	70-74	664	281	383	927	414	513	1.283	583	700
	75-79	459	180	279	659	276	383	850	362	488
80 y más	356	122	234	500	176	324	732	278	454	
19	Localidad Ciudad Bolívar									
	Total	567.861	278.643	289.218	628.366	307.784	320.582	687.923	336.796	351.127
	0-4	62.689	32.327	30.362	64.907	33.378	31.529	68.072	34.949	33.123
	5-9	64.609	33.251	31.358	64.391	33.114	31.277	66.423	34.064	32.359
	10-14	64.609	33.258	31.351	66.118	33.804	32.314	65.740	33.698	32.042
	15-19	56.474	28.858	27.616	63.109	32.226	30.883	64.404	32.695	31.709
	20-24	53.738	26.025	27.713	54.418	27.541	26.877	60.573	30.689	29.884
	25-29	47.920	23.230	24.690	53.547	25.719	27.828	54.046	27.183	26.863
	30-34	42.912	20.744	22.168	51.119	24.581	26.538	56.785	27.126	29.659
	35-39	40.698	19.413	21.285	43.689	20.946	22.743	51.796	24.761	27.035
	40-44	36.333	17.103	19.230	39.535	18.700	20.835	42.335	20.172	22.163
	45-49	29.522	13.695	15.827	36.463	17.010	19.453	39.558	18.583	20.975
	50-54	22.369	10.315	12.054	29.590	13.587	16.003	36.404	16.844	19.560
	55-59	16.112	7.423	8.689	21.468	9.776	11.692	28.325	12.868	15.457
	60-64	11.188	5.134	6.054	15.417	6.985	8.432	20.441	9.162	11.279
	65-69	7.621	3.332	4.289	10.392	4.658	5.734	14.270	6.320	7.950
	70-74	5.159	2.206	2.953	6.675	2.816	3.859	9.079	3.935	5.144
	75-79	3.352	1.381	1.971	4.118	1.674	2.444	5.328	2.140	3.188
80 y más	2.556	948	1.608	3.410	1.269	2.141	4.344	1.607	2.737	

Continúa en la siguiente página

Viene de la página anterior

Código UPZ	Grupos de edad	2005			2010			2015		
		Total	Hombres	Mujeres	Total	Hombres	Mujeres	Total	Hombres	Mujeres
063	UPZ El Mochuelo									
	Total	1.208	619	589	1.539	796	743	1.923	1.002	921
	0-4	127	66	61	155	80	75	185	95	90
	5-9	146	80	66	153	80	73	185	95	90
	10-14	142	77	65	177	97	80	186	98	88
	15-19	115	61	54	164	88	76	200	110	90
	20-24	116	59	57	129	68	61	182	99	83
	25-29	100	51	49	135	70	65	149	79	70
	30-34	89	45	44	123	63	60	167	87	80
	35-39	89	45	44	105	54	51	147	77	70
	40-44	78	38	40	102	52	50	118	62	56
	45-49	62	30	32	88	44	44	114	59	55
	50-54	48	23	25	69	34	35	97	49	48
	55-59	33	16	17	49	24	25	70	34	36
	60-64	24	11	13	33	16	17	48	23	25
	65-69	16	7	9	24	11	13	32	16	16
	70-74	11	5	6	14	6	8	20	9	11
	75-79	7	3	4	10	5	5	12	5	7
80 y más	5	2	3	9	4	5	11	5	6	
064	UPZ Monteblanco									
	Total	3.819	1.915	1.904	5.574	2.843	2.731	8.067	4.179	3.888
	0-4	511	263	248	721	376	345	1.037	540	497
	5-9	525	269	256	716	375	341	1.004	533	471
	10-14	519	273	246	715	372	343	970	518	452
	15-19	416	215	201	656	345	311	901	469	432
	20-24	309	148	161	511	265	246	805	424	381
	25-29	267	130	137	394	192	202	648	342	306
	30-34	276	136	140	363	180	183	533	266	267
	35-39	256	125	131	355	177	178	467	236	231
	40-44	195	93	102	306	152	154	425	215	210
	45-49	157	74	83	239	115	124	373	187	186
	50-54	134	65	69	192	92	100	289	141	148
	55-59	96	48	48	149	74	75	215	106	109
	60-64	66	34	32	103	52	51	159	80	79
	65-69	42	21	21	70	37	33	107	55	52
	70-74	25	11	14	43	21	22	69	36	33
	75-79	11	4	7	24	11	13	38	19	19
80 y más	14	6	8	17	7	10	27	12	15	

Continúa en la siguiente página

Viene de la página anterior

Código UPZ	Grupos de edad	2005			2010			2015		
		Total	Hombres	Mujeres	Total	Hombres	Mujeres	Total	Hombres	Mujeres
065	UPZ Arborizadora									
	Total	58.107	27.782	30.325	61.328	29.067	32.261	63.832	30.022	33.810
	0-4	4.994	2.577	2.417	4.904	2.523	2.381	4.832	2.481	2.351
	5-9	5.613	2.889	2.724	4.998	2.570	2.428	4.876	2.499	2.377
	10-14	6.066	3.133	2.933	5.584	2.850	2.734	4.951	2.533	2.418
	15-19	5.528	2.815	2.713	5.774	2.950	2.824	5.290	2.673	2.617
	20-24	5.375	2.581	2.794	5.273	2.647	2.626	5.470	2.759	2.711
	25-29	4.962	2.364	2.598	5.345	2.529	2.816	5.203	2.580	2.623
	30-34	4.602	2.149	2.453	5.267	2.472	2.795	5.630	2.629	3.001
	35-39	4.642	2.119	2.523	4.627	2.124	2.503	5.268	2.436	2.832
	40-44	4.653	2.106	2.547	4.388	1.964	2.424	4.354	1.964	2.390
	45-49	3.882	1.747	2.135	4.508	1.993	2.515	4.238	1.856	2.382
	50-54	2.875	1.291	1.584	3.784	1.655	2.129	4.374	1.882	2.492
	55-59	1.985	876	1.109	2.673	1.154	1.519	3.505	1.476	2.029
	60-64	1.166	496	670	1.828	767	1.061	2.449	1.007	1.442
	65-69	712	272	440	1.048	421	627	1.631	646	985
	70-74	449	164	285	614	219	395	885	330	555
75-79	330	116	214	370	125	245	475	155	320	
80 y más	273	87	186	343	104	239	401	116	285	
066	UPZ San Francisco									
	Total	74.297	36.322	37.975	76.551	37.372	39.179	77.634	37.874	39.760
	0-4	7.903	4.078	3.825	7.392	3.797	3.595	6.897	3.538	3.359
	5-9	7.662	3.938	3.724	7.528	3.873	3.655	6.998	3.582	3.416
	10-14	7.310	3.732	3.578	7.353	3.755	3.598	7.193	3.690	3.503
	15-19	6.786	3.491	3.295	6.739	3.419	3.320	6.750	3.429	3.321
	20-24	7.629	3.709	3.920	6.167	3.152	3.015	6.083	3.071	3.012
	25-29	6.997	3.441	3.556	7.156	3.460	3.696	5.745	2.925	2.820
	30-34	6.124	3.028	3.096	6.973	3.410	3.563	7.078	3.408	3.670
	35-39	5.553	2.693	2.860	5.796	2.846	2.950	6.566	3.195	3.371
	40-44	4.341	2.035	2.306	5.041	2.424	2.617	5.243	2.559	2.684
	45-49	3.517	1.590	1.927	4.089	1.898	2.191	4.732	2.257	2.475
	50-54	3.020	1.347	1.673	3.321	1.484	1.837	3.840	1.764	2.076
	55-59	2.353	1.055	1.298	2.772	1.217	1.555	3.034	1.337	1.697
	60-64	1.859	839	1.020	2.175	955	1.220	2.546	1.096	1.450
	65-69	1.348	589	759	1.670	733	937	1.943	829	1.114
	70-74	923	392	531	1.137	477	660	1.409	594	815
75-79	510	205	305	703	283	420	880	350	530	
80 y más	462	160	302	539	189	350	697	250	447	

Continúa en la siguiente página

Viene de la página anterior

Código UPZ	Grupos de edad	2005			2010			2015		
		Total	Hombres	Mujeres	Total	Hombres	Mujeres	Total	Hombres	Mujeres
067	UPZ Lucero									
	Total	151.930	75.053	76.877	165.246	81.532	83.714	177.614	87.635	89.979
	0-4	17.908	9.248	8.660	18.392	9.456	8.936	18.971	9.738	9.233
	5-9	18.142	9.336	8.806	17.942	9.237	8.705	18.318	9.389	8.929
	10-14	17.838	9.167	8.671	18.083	9.246	8.837	17.819	9.141	8.678
	15-19	15.450	7.921	7.529	16.962	8.651	8.311	17.114	8.691	8.423
	20-24	14.733	7.144	7.589	14.456	7.350	7.106	15.767	7.983	7.784
	25-29	12.824	6.268	6.556	14.269	6.870	7.399	13.891	7.025	6.866
	30-34	10.878	5.330	5.548	13.319	6.467	6.852	14.709	7.059	7.650
	35-39	9.992	4.826	5.166	10.793	5.255	5.538	13.150	6.359	6.791
	40-44	8.563	4.058	4.505	9.492	4.557	4.935	10.213	4.954	5.259
	45-49	6.984	3.248	3.736	8.408	3.959	4.449	9.290	4.439	4.851
	50-54	5.603	2.597	3.006	6.836	3.156	3.680	8.190	3.834	4.356
	55-59	4.228	1.970	2.258	5.264	2.419	2.845	6.391	2.929	3.462
	60-64	3.204	1.493	1.711	3.980	1.836	2.144	4.906	2.227	2.679
	65-69	2.292	1.031	1.261	2.919	1.335	1.584	3.609	1.634	1.975
	70-74	1.596	715	881	1.959	852	1.107	2.508	1.117	1.391
	75-79	977	425	552	1.219	515	704	1.538	638	900
80 y más	718	276	442	953	371	582	1.230	478	752	
068	UPZ El Tesoro									
	Total	44.079	21.900	22.179	48.506	24.084	24.422	52.840	26.231	26.609
	0-4	5.339	2.755	2.584	5.590	2.873	2.717	5.963	3.059	2.904
	5-9	5.576	2.861	2.715	5.426	2.792	2.634	5.645	2.891	2.754
	10-14	5.610	2.874	2.736	5.592	2.851	2.741	5.418	2.779	2.639
	15-19	4.709	2.429	2.280	5.329	2.711	2.618	5.288	2.679	2.609
	20-24	4.021	1.960	2.061	4.415	2.258	2.157	4.963	2.507	2.456
	25-29	3.477	1.694	1.783	3.923	1.899	2.024	4.273	2.174	2.099
	30-34	3.169	1.535	1.634	3.674	1.780	1.894	4.112	1.982	2.130
	35-39	2.964	1.423	1.541	3.213	1.549	1.664	3.705	1.791	1.914
	40-44	2.563	1.228	1.335	2.851	1.365	1.486	3.077	1.482	1.595
	45-49	2.036	967	1.069	2.519	1.203	1.316	2.791	1.334	1.457
	50-54	1.471	699	772	1.978	937	1.041	2.433	1.160	1.273
	55-59	1.049	507	542	1.366	645	721	1.826	860	966
	60-64	763	375	388	971	463	508	1.258	586	672
	65-69	534	253	281	688	332	356	870	407	463
	70-74	373	165	208	453	209	244	581	272	309
	75-79	249	106	143	282	124	158	348	153	195
80 y más	176	69	107	236	93	143	289	115	174	

Continúa en la siguiente página

Viene de la página anterior

Código UPZ	Grupos de edad	2005			2010			2015		
		Total	Hombres	Mujeres	Total	Hombres	Mujeres	Total	Hombres	Mujeres
069	UPZ Ismael Perdomo									
	Total	146.779	72.022	74.757	167.941	82.282	85.659	189.678	92.927	96.751
	0-4	15.872	8.169	7.703	16.723	8.600	8.123	18.139	9.312	8.827
	5-9	16.606	8.550	8.056	16.922	8.684	8.238	17.719	9.085	8.634
	10-14	16.782	8.674	8.108	17.634	9.018	8.616	17.892	9.148	8.744
	15-19	14.428	7.330	7.098	17.015	8.717	8.298	17.803	9.032	8.771
	20-24	12.823	6.215	6.608	14.428	7.257	7.171	16.914	8.591	8.323
	25-29	11.731	5.604	6.127	13.274	6.380	6.894	14.844	7.420	7.424
	30-34	11.595	5.524	6.071	13.009	6.169	6.840	14.598	6.980	7.618
	35-39	11.426	5.444	5.982	12.266	5.809	6.457	13.676	6.459	7.217
	40-44	10.574	5.064	5.510	11.527	5.459	6.068	12.342	5.821	6.521
	45-49	8.469	4.032	4.437	11.013	5.242	5.771	11.961	5.643	6.318
	50-54	5.797	2.723	3.074	8.787	4.150	4.637	11.354	5.374	5.980
	55-59	3.937	1.807	2.130	5.737	2.669	3.068	8.643	4.049	4.594
	60-64	2.587	1.159	1.428	3.868	1.749	2.119	5.605	2.576	3.029
	65-69	1.688	708	980	2.472	1.083	1.389	3.676	1.629	2.047
	70-74	1.114	472	642	1.530	620	910	2.223	943	1.280
	75-79	771	324	447	934	368	566	1.259	487	772
80 y más	579	223	356	802	308	494	1.030	378	652	
070	UPZ Jerusalén									
	Total	87.642	43.030	44.612	101.513	49.723	51.790	116.103	56.777	59.326
	0-4	10.035	5.171	4.864	11.020	5.668	5.352	12.038	6.181	5.857
	5-9	10.339	5.328	5.011	10.696	5.498	5.198	11.667	5.984	5.683
	10-14	10.342	5.328	5.014	10.970	5.610	5.360	11.296	5.781	5.515
	15-19	9.042	4.596	4.446	10.460	5.340	5.120	11.043	5.602	5.441
	20-24	8.732	4.209	4.523	9.029	4.539	4.490	10.374	5.245	5.129
	25-29	7.562	3.678	3.884	9.041	4.314	4.727	9.278	4.628	4.650
	30-34	6.179	2.997	3.182	8.381	4.035	4.346	9.943	4.705	5.238
	35-39	5.776	2.738	3.038	6.524	3.127	3.397	8.802	4.198	4.604
	40-44	5.366	2.481	2.885	5.818	2.722	3.096	6.548	3.105	3.443
	45-49	4.415	2.007	2.408	5.589	2.551	3.038	6.044	2.798	3.246
	50-54	3.421	1.570	1.851	4.613	2.074	2.539	5.812	2.630	3.182
	55-59	2.431	1.145	1.286	3.448	1.569	1.879	4.626	2.067	2.559
	60-64	1.519	726	793	2.449	1.142	1.307	3.455	1.557	1.898
	65-69	989	451	538	1.491	701	790	2.387	1.094	1.293
	70-74	668	282	386	915	407	508	1.372	627	745
	75-79	497	198	299	566	238	328	769	328	441
80 y más	329	125	204	503	188	315	649	247	402	

Continúa en la siguiente página

Viene de la página anterior

Código UPZ	Grupos de edad	2005			2010			2015		
		Total	Hombres	Mujeres	Total	Hombres	Mujeres	Total	Hombres	Mujeres
919	UPZ Rural									
	Total	0	0	0	168	85	83	232	149	83
	0-4	0	0	0	10	5	5	10	5	5
	5-9	0	0	0	10	5	5	11	6	5
	10-14	0	0	0	10	5	5	15	10	5
	15-19	0	0	0	10	5	5	15	10	5
	20-24	0	0	0	10	5	5	15	10	5
	25-29	0	0	0	10	5	5	15	10	5
	30-34	0	0	0	10	5	5	15	10	5
	35-39	0	0	0	10	5	5	15	10	5
	40-44	0	0	0	10	5	5	15	10	5
	45-49	0	0	0	10	5	5	15	10	5
	50-54	0	0	0	10	5	5	15	10	5
	55-59	0	0	0	10	5	5	15	10	5
	60-64	0	0	0	10	5	5	15	10	5
	65-69	0	0	0	10	5	5	15	10	5
	70-74	0	0	0	10	5	5	12	7	5
	75-79	0	0	0	10	5	5	9	5	4
80 y más	0	0	0	8	5	3	10	6	4	
20	Localidad Sumapaz									
	Total	5.952	3.113	2.839	6.224	3.237	2.987	6.460	3.349	3.111
	0-4	599	332	267	578	315	263	568	310	258
	5-9	667	367	300	619	338	281	600	327	273
	10-14	775	427	348	741	403	338	689	374	315
	15-19	568	310	258	597	324	273	573	309	264
	20-24	404	210	194	387	209	178	404	218	186
	25-29	399	205	194	417	214	203	395	211	184
	30-34	362	188	174	404	208	196	421	215	206
	35-39	478	243	235	479	246	233	537	274	263
	40-44	417	208	209	426	216	210	430	219	211
	45-49	352	179	173	407	204	203	414	209	205
	50-54	235	116	119	292	145	147	336	168	168
	55-59	182	89	93	227	111	116	280	136	144
	60-64	161	80	81	210	102	108	259	125	134
	65-69	143	67	76	182	88	94	234	111	123
	70-74	103	48	55	124	57	67	157	74	83
	75-79	60	28	32	72	32	40	88	38	50
80 y más	47	16	31	62	25	37	75	31	44	

Fuente: DANE, Secretaría Distrital de Planeación (SDP), Convenio específico de cooperación técnica No 096-2007.

Capítulo DOS

Aseguramiento
2010



Aseguramiento

2.1. Aseguramiento poblacional de Bogotá, D. C. 2010



Tabla 2.1.1

Comportamiento de los ingresos en el régimen subsidiado de salud de Bogotá, D. C. 2010

Mes ingreso	Novedades a (m/aaaa):	Ingresos			Total	Porcentaje vertical
		Asignación libre elección	Nacimientos	Tutelas		
Enero	Enero de 2010	11.003	2.046	0	13.049	5,9
Febrero	Febrero de 2010	22.253	3.220	1	25.474	11,6
Marzo	Marzo de 2010	25.856	2.797	1	28.654	13,1
Abril	Abril de 2010	23.422	2.567	0	25.989	11,8
Mayo	Mayo de 2010	27.637	4.357	0	31.994	14,6
Junio	Junio de 2010	25.572	3.411	0	28.983	13,2
Julio	Julio de 2010	10.071	2.635	0	12.706	5,8
Agosto	Agosto de 2010	12.627	0	0	12.627	5,8
Septiembre	Septiembre de 2010	15.753	0	0	15.753	7,2
Octubre	Octubre de 2010	3.329	0	0	3.329	1,5
Noviembre	Noviembre de 2010	4.559	0	1	4.560	2,1
Diciembre	Diciembre de 2010	12.267	245	0	12.512	5,7
Enero	Enero de 2011	3.544	234	3	3.781	1,7
Total		197.893	21.512	6	219.411	100
Porcentaje horizontal		90,2	9,8	0,0	100	

Fuente: Secretaría Distrital de Salud de Bogotá. Dirección de Aseguramiento de la Salud. Población de Bogotá afiliada al Régimen Subsidiado de Salud. 2010.

Tabla 2.1.2

Distribución de la población de Bogotá afiliada al régimen subsidiado de salud (activos y suspendidos) según sexo y edad simple (0 a 29 años) y por grupos de edad quinquenal (30 años en adelante).
Bogotá, D. C. 2010

Edad (años)	Sexo		Total subsidiados Bogotá 2010	Porcentaje vertical
	Mujer	Hombre		
0	2.885	3.308	6.193	0,5
1	9.101	9.013	18.114	1,4
2	10.118	10.573	20.691	1,6
3	10.640	11.069	21.709	1,6
4	10.508	11.058	21.566	1,6
5	10.691	11.106	21.797	1,7
6	11.001	11.609	22.610	1,7
7	12.181	12.972	25.153	1,9
8	13.208	13.687	26.895	2,0
9	14.293	15.285	29.578	2,2
10	15.161	15.842	31.003	2,3
11	14.820	15.197	30.017	2,3
12	14.982	16.084	31.066	2,4
13	15.468	16.258	31.726	2,4
14	16.245	16.504	32.749	2,5
15	16.209	16.757	32.966	2,5
16	16.519	16.672	33.191	2,5
17	15.815	16.277	32.092	2,4
18	15.339	15.478	30.817	2,3
19	14.543	14.307	28.850	2,2
20	13.866	12.863	26.729	2,0
21	13.233	11.720	24.953	1,9
22	12.161	10.387	22.548	1,7
23	11.254	9.211	20.465	1,6
24	10.602	8.090	18.692	1,4
25	10.207	7.942	18.149	1,4
26	9.894	7.620	17.514	1,3
27	9.836	7.065	16.901	1,3
28	9.837	7.094	16.931	1,3
29	9.373	6.638	16.011	1,2
30 a 34 años	45.827	30.664	76.491	5,8
35 a 39 años	45.968	30.888	76.856	5,8
40 a 44 años	50.351	35.162	85.513	6,5
45 a 49 años	50.441	36.962	87.403	6,6
50 a 54 años	41.774	32.629	74.403	5,6
55 a 59 años	30.650	26.294	56.944	4,3
60 a 64 años	22.185	18.552	40.737	3,1
65 a 69 años	14.788	10.391	25.179	1,9
70 a 74 años	17.272	13.159	30.431	2,3
75 a 79 años	10.984	6.921	17.905	1,4
80 y + años	13.421	6.750	20.171	1,5
Total	713.651	606.058	1.319.709	100
Porcentaje horizontal	54,1	45,9	100	

Fuente: Secretaría Distrital de Salud de Bogotá. Dirección de Aseguramiento de la Salud. Población de Bogotá afiliada al Régimen Subsidiado de Salud. 2010.

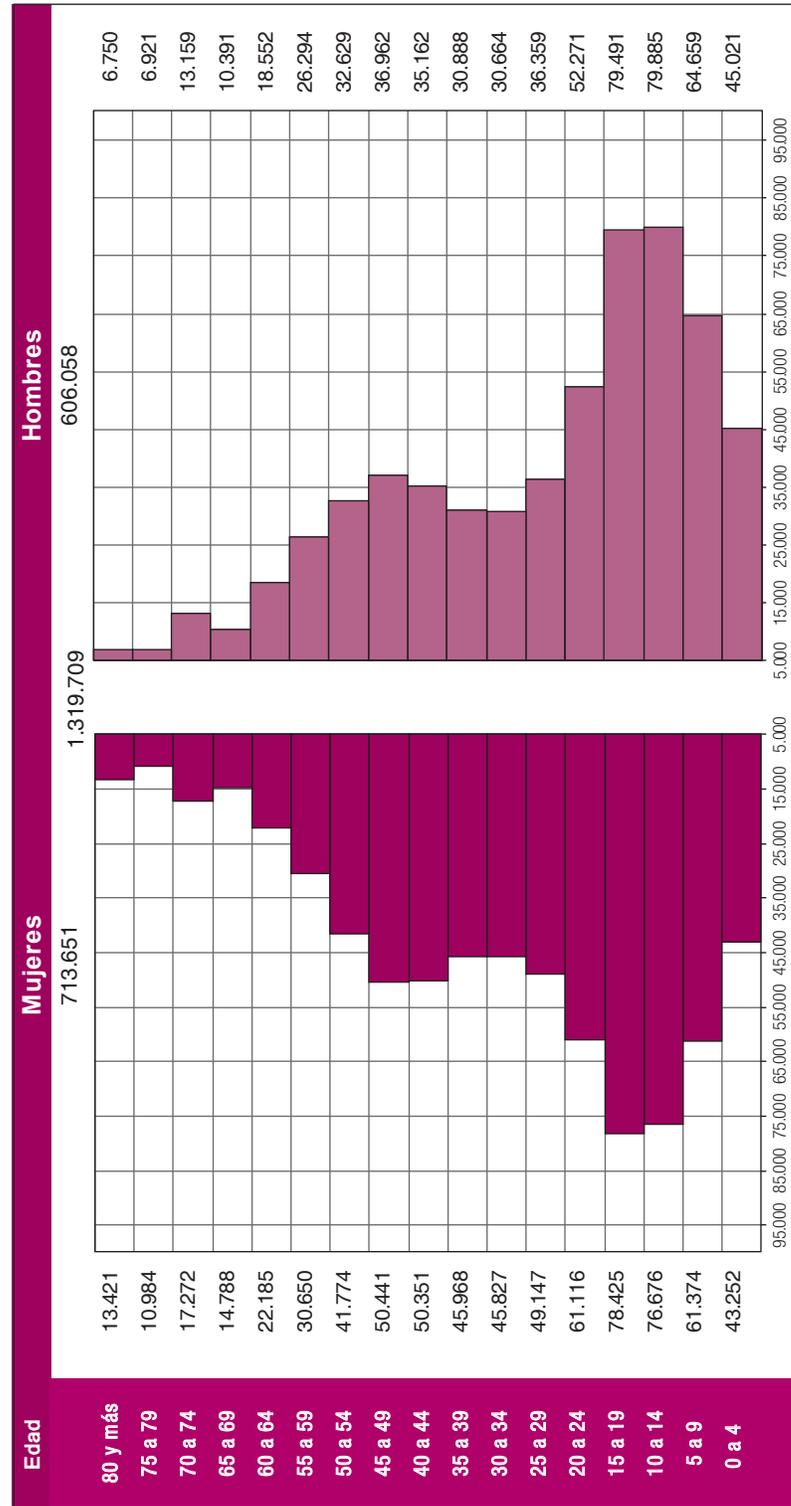
Tabla 2.1.3

Distribución de la población de Bogotá afiliada al régimen subsidiado de salud (activos y suspendidos) según sexo y grupos de edad quinquenal. Bogotá, D. C. 2010

Edad (años)	Sexo		Total Subsidiados Bogotá 2010	Porcentaje vertical
	Mujer	Hombre		
0 a 4 años	43.252	45.021	88.273	6,7
5 a 9 años	61.374	64.659	126.033	9,6
10 a 14 años	76.676	79.885	156.561	11,9
15 a 19 años	78.425	79.491	157.916	12,0
20 a 24 años	61.116	52.271	113.387	8,6
25 a 29 años	49.147	36.359	85.506	6,5
30 a 34 años	45.827	30.664	76.491	5,8
35 a 39 años	45.968	30.888	76.856	5,8
40 a 44 años	50.351	35.162	85.513	6,5
45 a 49 años	50.441	36.962	87.403	6,6
50 a 54 años	41.774	32.629	74.403	5,6
55 a 59 años	30.650	26.294	56.944	4,3
60 a 64 años	22.185	18.552	40.737	3,1
65 a 69 años	14.788	10.391	25.179	1,9
70 a 74 años	17.272	13.159	30.431	2,3
75 a 79 años	10.984	6.921	17.905	1,4
80 y + años	13.421	6.750	20.171	1,5
Total	713.651	606.058	1.319.709	100
Porcentaje horizontal	54	46	100	

Fuente: Secretaría Distrital de Salud de Bogotá. Dirección de Aseguramiento de la Salud. Población de Bogotá afiliada al Régimen Subsidiado de Salud. 2010.

Gráfico 2.1.1
 Pirámide población de Bogotá afiliada al régimen subsidiado de salud (activos y suspendidos)
 según sexo y grupos de edad quinquenal. Bogotá, D. C. 2010



Fuente: Secretaría Distrital de Salud de Bogotá. Dirección de Aseguramiento de la Salud. Población de Bogotá afiliada al Régimen Subsidiado de Salud. 2010.

Tabla 2.1.4

Distribución de la población de Bogotá afiliada al régimen subsidiado de salud según sexo y entidad promotora de salud subsidiada (EPS-S). Bogotá, D. C. 2010

EPS-S	Sexo		Total subsidiados Bogotá 2010	Porcentaje vertical
	Mujer	Hombre		
Salud Total	187.631	156.271	343.902	26,1
Humana Vivir	181.751	156.906	338.657	25,7
Colsubsidio	101.684	84.795	186.479	14,1
Solsalud	94.894	81.144	176.038	13,3
Unicajas	52.914	46.954	99.868	7,6
Caprecom	35.712	29.178	64.890	4,9
Salud Cóndor	30.827	26.908	57.735	4,4
Ecoopsos	28.238	23.902	52.140	4,0
Total	713.651	606.058	1.319.709	100
Porcentaje horizontal	54,1	45,9	100	

Fuente: Secretaría Distrital de Salud de Bogotá. Dirección de Aseguramiento de la Salud. Población de Bogotá afiliada al régimen subsidiado de salud. 2010.

Tabla 2.1.5

Distribución de la población de Bogotá afiliada al régimen subsidiado de salud (activos y suspendidos) según entidad promotora de salud subsidiada (EPS-S) y estado de afiliación. Bogotá, D. C. 2010

Entidad Promotora de Salud Subsidiada (EPS-S)	Estado afiliación		Total subsidiados Bogotá 2010	Porcentaje vertical
	Activo	Suspendido		
Salud Total	340.915	2.987	343.902	26,1
Humana Vivir	335.577	3.080	338.657	25,7
Colsubsidio	184.641	1.838	186.479	14,1
Solsalud	175.789	249	176.038	13,3
Unicajas	99.049	819	99.868	7,6
Caprecom	64.020	870	64.890	4,9
Salud Cóndor	57.468	267	57.735	4,4
Ecoopsos	51.549	591	52.140	4,0
Total	1.309.008	10.701	1.319.709	100
Porcentaje horizontal	99	1	100	

Fuente: Secretaría Distrital de Salud de Bogotá. Dirección de Aseguramiento de la Salud. Población de Bogotá afiliada al régimen subsidiado de salud. 2010.

Tabla 2.1.6

Distribución de la población de Bogotá afiliada al régimen subsidiado de salud (activos y suspendidos) según entidad promotora de salud subsidiada (EPS-S) y edad simple. Bogotá, D. C. 2010.

Edad (años)	Salud Total	Humana Vivir	Colsubsidio	Solsalud	Unicajas	Caprecom	Salud Cóndor	Ecoopsos	Total subsidiados Bogotá 2010	Porcentaje vertical
0	1.892	1.275	862	630	541	406	421	166	6.193	0,8
1	5.113	4.866	2.701	1.918	1.062	1.175	700	579	18.114	1,4
2	5.972	5.588	3.070	2.138	1.235	1.176	800	712	20.691	1,6
3	6.232	6.007	2.969	2.314	1.369	1.217	807	794	21.709	1,6
4	6.021	5.861	3.046	2.278	1.406	1.270	834	850	21.566	1,7
5	5.980	5.873	3.003	2.432	1.438	1.370	877	824	21.797	1,8
6	6.071	6.293	3.062	2.386	1.575	1.373	936	914	22.610	2,0
7	6.336	7.055	3.251	3.106	1.971	1.351	1.056	1.027	25.153	2,1
8	6.517	7.403	3.404	3.392	2.333	1.505	1.182	1.159	26.895	2,4
9	7.111	7.938	4.365	3.662	2.431	1.534	1.315	1.222	29.578	2,5
10	7.660	8.163	4.020	4.042	2.840	1.588	1.361	1.329	31.003	2,3
11	7.484	8.142	3.952	3.716	2.610	1.476	1.349	1.288	30.017	2,4
12	7.796	8.348	4.161	3.906	2.658	1.527	1.393	1.277	31.066	2,4
13	7.922	8.555	4.147	3.981	2.738	1.673	1.398	1.312	31.726	2,5
14	8.169	8.754	4.342	4.082	2.967	1.565	1.505	1.365	32.749	2,5
15	8.173	8.915	4.346	4.179	2.846	1.711	1.418	1.378	32.966	2,5
16	8.051	8.916	4.352	4.323	3.071	1.651	1.453	1.374	33.191	2,4
17	7.902	8.537	4.199	4.203	2.880	1.606	1.401	1.364	32.092	2,4
18	7.504	8.157	4.112	4.098	2.717	1.541	1.398	1.290	30.817	2,4
19	7.241	7.512	4.031	3.840	2.418	1.365	1.225	1.218	28.850	2,4
20	6.604	6.939	3.959	3.619	2.077	1.260	1.166	1.105	26.729	2,3
21	6.390	6.351	3.576	3.333	2.062	1.142	1.065	1.034	24.953	2,1

Continúa en la siguiente página

Viene de la página anterior

Edad (años)	Salud Total	Humana Vivir	Colsubsidio	Solsalud	Unicajas	Caprecom	Salud Cóndor	Ecoopos	Total subsidiados Bogotá 2010	Porcentaje vertical
22	5.794	5.704	3.235	3.080	1.865	1.047	937	886	22.548	1,9
23	5.251	5.081	2.906	2.835	1.729	1.022	852	789	20.465	1,7
24	4.852	4.620	2.707	2.518	1.591	976	727	701	18.692	1,6
25	4.847	4.452	2.550	2.376	1.482	925	861	656	18.149	1,5
26	4.572	4.465	2.496	2.246	1.302	991	854	588	17.514	1,4
27	4.686	4.257	2.507	2.033	1.163	873	790	592	16.901	1,4
28	4.740	4.322	2.547	2.013	1.133	902	711	563	16.931	1,3
29	4.451	4.038	2.392	1.898	1.127	843	681	581	16.011	1,3
30 a 34 años	21.061	19.751	11.233	9.538	5.167	3.903	3.210	2.628	76.491	5,8
35 a 39 años	20.956	19.709	11.186	10.052	5.015	3.854	3.239	2.845	76.856	5,8
40 a 44 años	22.884	21.672	12.581	11.654	5.713	3.996	3.672	3.341	85.513	6,3
45 a 49 años	22.739	21.617	12.974	13.066	5.887	3.888	3.854	3.378	87.403	6,1
50 a 54 años	19.073	18.081	11.152	11.250	5.272	3.173	3.386	3.016	74.403	5,0
55 a 59 años	14.669	13.638	8.494	8.647	4.118	2.477	2.600	2.301	56.944	3,8
60 a 64 años	10.670	9.630	5.896	6.225	2.990	1.820	1.814	1.692	40.737	2,7
65 a 69 años	8.015	7.246	4.176	4.679	2.362	1.317	1.379	1.257	30.431	2,0
70 a 74 años	6.601	6.002	3.389	4.100	1.881	949	1.182	1.075	25.179	1,6
75 a 79 años	4.700	4.263	2.421	2.906	1.329	681	861	744	17.905	1,2
80 y + años	5.200	4.661	2.707	3.344	1.497	771	1.065	926	20.171	1,2
Total	343.902	338.657	186.479	176.038	99.868	64.890	57.735	52.140	1.319.709	100
Porcentaje horizontal	26,1	25,7	14,1	13,3	7,6	4,9	4,4	4,0	100	

Fuente: Secretaría Distrital de Salud de Bogotá. Dirección de Aseguramiento de la Salud. Población de Bogotá afiliada al régimen subsidiado de salud. 2010.

Tabla 2.1.7

Distribución de la población de Bogotá afiliada al régimen subsidiado de salud (activos y suspendidos) según entidad promotora de salud subsidiada (EPS-S) y localidad. Bogotá, D. C. 2010

Código Localidad	Localidad	Salud Total	Humana Vivir	Colsubsidio	Solsalud	Unicajas	Caprecom	Salud Cóndor	Ecoopsos	Total subsidiados Bogotá 2010	Porcentaje vertical
01	Usaquén	15.224	7.342	5.197	3.873	2.332	2.146	1.786	1.194	39.094	3,0
02	Chapinero	2.144	2.679	1.984	1.002	972	747	333	532	10.393	0,8
03	Santa Fe	7.275	7.837	5.400	7.790	6.533	2.056	1.740	651	39.282	3,0
04	San Cristóbal	30.878	41.313	15.955	18.864	7.720	6.103	7.420	4.835	133.088	10,1
05	Usme	29.977	45.675	15.105	6.801	19.809	4.763	4.285	3.889	130.304	9,9
06	Tunjuelito	14.512	9.556	8.387	7.018	2.627	2.192	1.462	2.733	48.487	3,7
07	Bosa	51.845	37.624	19.253	13.627	6.028	8.022	6.681	8.069	151.149	11,5
08	Kennedy	38.515	33.181	21.335	28.387	6.958	7.689	6.699	3.857	146.621	11,1
09	Fontibón	5.987	6.103	4.513	7.754	1.001	1.120	807	651	27.936	2,1
10	Engativá	18.567	15.304	11.221	15.795	3.056	3.984	4.162	2.664	74.753	5,7
11	Suba	29.167	26.294	15.876	10.040	6.068	6.281	6.860	3.209	103.795	7,9
12	Barrios Unidos	2.155	2.080	2.082	4.055	806	636	2.123	357	14.294	1,1
13	Teusaquillo	285	266	362	286	67	84	68	29	1.447	0,1
14	Los Mártires	2.840	2.735	2.336	3.233	881	1.028	1.181	205	14.439	1,1
15	Antonio Nariño	2.453	1.602	1.259	2.113	411	402	462	165	8.867	0,7
16	Puente Aranda	4.059	2.555	2.473	4.018	706	1.030	1.038	366	16.245	1,2
17	La Candelaria	1.614	924	1.021	696	565	349	432	99	5.700	0,4
18	Rafael Uribe Uribe	28.527	26.285	15.483	16.648	7.232	3.761	3.543	4.582	106.061	8,0
19	Ciudad Bolívar	50.329	64.949	31.492	22.017	24.886	8.837	5.940	13.454	221.904	16,8
20	Sumapaz	37	1.266	107	141	7	37	18	16	1.629	0,1
	No identificada	7.512	3.087	5.638	1.880	1.203	3.623	695	583	24.221	1,8
Total		343.902	338.657	186.479	176.038	99.868	64.890	57.735	52.140	1.319.709	100
Porcentaje horizontal		26,1	25,7	14,1	13,3	7,6	4,9	4,4	4,0	100	

Fuente: Secretaría Distrital de Salud de Bogotá. Dirección de Aseguramiento de la Salud. Población de Bogotá afiliada al régimen subsidiado de salud. 2010.

Tabla 2.1.8

Distribución de la población de Bogotá afiliada al régimen subsidiado de salud (activos y suspendidos) estado de afiliación según localidad. Bogotá, D. C. 2010

Código localidad	Localidad	Estado de afiliación		Total subsidiados Bogotá 2010	Porcentaje vertical
		Activo	Suspendido		
01	Usaquén	38.716	378	39.094	3,0
02	Chapinero	10.295	98	10.393	0,8
03	Santa Fe	39.038	244	39.282	3,0
04	San Cristóbal	131.894	1.194	133.088	10,1
05	Usme	129.151	1.153	130.304	9,9
06	Tunjuelito	48.134	353	48.487	3,7
07	Bosa	149.845	1.304	151.149	11,5
08	Kennedy	145.596	1.025	146.621	11,1
09	Fontibón	27.738	198	27.936	2,1
10	Engativá	74.222	531	74.753	5,7
11	Suba	102.770	1.025	103.795	7,9
12	Barrios Unidos	14.224	70	14.294	1,1
13	Teusaquillo	1.442	5	1.447	0,1
14	Los Mártires	14.393	46	14.439	1,1
15	Antonio Nariño	8.814	53	8.867	0,7
16	Puente Aranda	16.140	105	16.245	1,2
17	La Candelaria	5.673	27	5.700	0,4
18	Rafael Uribe Uribe	105.308	753	106.061	8,0
19	Ciudad Bolívar	220.038	1.866	221.904	16,8
20	Sumapaz	1.612	17	1.629	0,1
	No identificada	23.965	256	24.221	1,8
Total		1.309.008	10.701	1.319.709	100
Porcentaje horizontal		99%	1%	100	

Fuente: Secretaría Distrital de Salud de Bogotá. Dirección de Aseguramiento de la Salud. Población de Bogotá afiliada al régimen subsidiado de salud. 2010.

Tabla 2.1.9
Población de Bogotá afiliada al régimen subsidiado de salud (activos y suspendidos)
a 31 de diciembre de 2010 por sexo y grupos de edad ciclo vital SDS según localidad

Localidad	Usaquén (1)			Chapinero (2)			Santa Fe (3)			San Cristóbal (4)			Usme (5)		
	Sexo		Total	Sexo		Total	Sexo		Total	Sexo		Total	Sexo		Total
Edad (años)	Mujer	Hombre		Mujer	Hombre		Mujer	Hombre		Mujer	Hombre		Mujer	Hombre	Total
< 1 año	59	83	142	31	20	51	87	86	173	319	401	720	327	333	660
1 a 5 años	2.739	2.853	5592	412	448	860	1.566	1.595	3.161	5.159	5.149	10.308	5.146	5.143	10.289
6 a 9 años	1.549	1.773	3322	492	449	941	1.570	1.585	3.155	5.200	5.569	10.769	5.053	5.585	10.638
10 a 14 años	2.244	2.311	4555	566	639	1.205	2.301	2.361	4.662	7.436	8.231	15.667	8.144	8.912	17.056
15 a 18 años	1.720	1.799	3519	511	483	994	1.849	1.866	3.715	6.392	6.679	13.071	6.773	7.261	14.034
19 a 26 años	2.884	2.247	5131	876	740	1.616	2.836	2.437	5.273	10.023	9.006	19.029	9.923	9.003	18.926
27 a 44 años	4.838	3.098	7936	1.283	944	2.227	4.794	3.376	8.170	16.500	12.070	28.570	15.915	11.291	27.206
45 a 59 años	2.965	2.159	5124	836	686	1.522	3.461	2.857	6.318	11.932	9.447	21.379	11.011	8.902	19.913
60 y + años	2.272	1.501	3773	562	415	977	2.475	2.180	4.655	7.849	5.726	13.575	6.434	5.148	11.582
Total	21.270	17.824	39.094	5.569	4.824	10.393	20.939	18.343	39.282	70.810	62.278	133.088	68.726	61.578	130.304
Porcentaje horizontal			3,0			0,8			3,0			10,1			9,9

Continúa en la siguiente página

Viene de la página anterior

Localidad	Tunjuelito (6)			Bosa (7)			Kennedy (8)			Fontibón (9)			Engativá (10)		
	Mujer	Hombre	Total	Mujer	Hombre	Total	Mujer	Hombre	Total	Mujer	Hombre	Total	Mujer	Hombre	Total
< 1 año	79	104	183	366	404	770	308	381	689	35	51	86	122	136	258
1 a 5 años	1.579	1.666	3.245	5.833	6.053	11.886	5.380	5.676	11.056	915	925	1.840	2.244	2.347	4.591
6 a 9 años	1.693	1.655	3.348	5.943	6.097	12.040	5.581	5.997	11.578	865	962	1.827	2.567	2.665	5.232
10 a 14 años	2.645	2.711	5.356	8.966	8.988	17.954	8.598	8.789	17.387	1.437	1.462	2.899	4.005	4.237	8.242
15 a 18 años	2.227	2.285	4.512	7.228	7.442	14.670	7.179	7.267	14.446	1.266	1.292	2.558	3.517	3.579	7.096
19 a 26 años	3.171	3.068	6.239	11.191	9.190	20.381	10.285	8.932	19.217	1.937	1.600	3.537	4.694	4.315	9.009
27 a 44 años	6.306	4.500	10.806	20.562	13.819	34.381	19.982	13.898	33.880	3.749	2.351	6.100	9.762	6.809	16.571
45 a 59 años	5.052	4.177	9.229	14.072	10.796	24.868	13.553	10.927	24.480	3.101	2.294	5.395	8.367	6.384	14.751
60 y + años	3.279	2.290	5.569	8.410	5.789	14.199	8.289	5.599	13.888	2.334	1.360	3.694	5.574	3.429	9.003
Total	26.031	22.456	48.487	82.571	68.578	151.149	79.155	67.466	146.621	15.639	12.297	27.936	40.852	33.901	74.753
Porcentaje horizontal			3,7			11,5			11,1			2,1			5,7

Continúa en la siguiente página

Viene de la página anterior

Localidad	Suba (11)			Barrios Unidos (12)			Teusaquillo (13)			Los Mártires (14)			Antonio Nariño (15)		
	Mujer	Hombre	Total	Mujer	Hombre	Total	Mujer	Hombre	Total	Mujer	Hombre	Total	Mujer	Hombre	Total
< 1 año	210	248	458	72	75	147	4	3	7	43	38	81	18	18	36
1 a 5 años	3.492	3.597	7.089	528	510	1.038	46	22	68	499	581	1.080	266	261	527
6 a 9 años	3.726	3.923	7.649	531	476	1.007	36	82	118	462	583	1.045	283	273	556
10 a 14 años	6.068	6.123	12.191	695	688	1.383	66	51	117	748	757	1.505	430	431	861
15 a 18 años	5.176	5.151	10.327	613	569	1.182	42	50	92	582	620	1.202	368	373	741
19 a 26 años	7.371	6.389	13.760	916	915	1.831	99	86	185	948	817	1.765	598	510	1.108
27 a 44 años	13.923	9.147	23.070	1.777	1.369	3.146	169	148	317	1.869	1.342	3.211	1.126	753	1.879
45 a 59 años	10.550	7.768	18.318	1.481	1.167	2.648	147	146	293	1.358	1.267	2.625	1.008	849	1.857
60 y + años	6.825	4.108	10.933	1.115	797	1.912	141	109	250	919	1.006	1.925	747	555	1.302
Total	57.341	46.454	103.795	7.728	6.566	14.294	750	697	1.447	7.428	7.011	14.439	4.844	4.023	8.867
Porcentaje horizontal			7,9			1,1			0,1			1,1			0,7

Continúa en la siguiente página

Viene de la página anterior

Localidad	Puente Aranda (16)			Candelaria (17)			Rafael Uribe Uribe (18)			Ciudad Bolívar (19)			Sumapaz (20)		
	Mujer	Hombre	Total	Mujer	Hombre	Total	Mujer	Hombre	Total	Mujer	Hombre	Total	Mujer	Hombre	Total
< 1 año	20	24	44	6	4	10	236	286	522	511	579	1.090	1	1	2
1 a 5 años	435	488	923	143	144	287	4.074	4.202	8.276	9.060	9.521	18.581	61	53	114
6 a 9 años	462	515	977	190	187	377	3.861	4.089	7.950	9.553	9.863	19.416	59	71	130
10 a 14 años	760	765	1.525	313	312	625	5.917	6.375	12.292	13.888	14.377	28.265	101	89	190
15 a 18 años	695	650	1.345	251	266	517	5.036	5.103	10.139	11.370	11.353	22.723	78	98	176
19 a 26 años	912	841	1.753	370	341	711	7.513	6.537	14.050	17.355	13.765	31.120	100	101	201
27 a 44 años	2.195	1.395	3.590	665	534	1.199	13.489	9.299	22.788	28.935	18.902	47.837	167	186	353
45 a 59 años	2.076	1.655	3.731	557	523	1.080	10.335	8.071	18.406	18.957	13.970	32.927	90	127	217
60 y + años	1.449	908	2.357	441	453	894	6.778	4.860	11.638	11.491	8.454	19.945	105	141	246
Total	9.004	7.241	16.245	2.936	2.764	5.700	57.239	48.822	106.061	121.120	100.784	221.904	762	867	1.629
Porcentaje horizontal			1,2			0,4			8,0			16,8			0,1

Continúa en la siguiente página

Viene de la página anterior

Localidad	No especificada			Total subsidiados Bogotá 2010			
	sexo		Total	sexo		Total	Porcentaje vertical
Edad (años)	Mujer	Hombre		Mujer	Hombre		
< 1 año	31	33	64	2.885	3.308	6.193	0,5
1 a 5 años	1.481	1.585	3.066	51.058	52.819	103.877	7,9
6 a 9 años	1.007	1.154	2.161	50.683	53.553	104.236	7,9
10 a 14 años	1.348	1.276	2.624	76.676	79.885	156.561	11,9
15 a 18 años	1.009	998	2.007	63.882	65.184	129.066	9,8
19 a 26 años	1.758	1.300	3.058	95.760	82.140	177.900	13,5
27 a 44 años	3.186	2.280	5.466	171.192	117.511	288.703	21,9
45 a 59 años	1.956	1.713	3.669	122.865	95.885	218.750	16,6
60 y + años	1.161	945	2.106	78.650	55.773	134.423	10,2
Total	12.937	11.284	24.221	713.651	606.058	1.319.709	100
Porcentaje horizontal			1,8			100	

Fuente: Secretaría Distrital de Salud de Bogotá. Dirección de Aseguramiento de la Salud. Población de Bogotá afiliada al régimen subsidiado de salud. 2010.

Tabla 2.1.10

Población subsidiada de Bogotá (activos y suspendidos) según entidad promotora de salud subsidiada (EPS-S) y nivel Sisbén a 31 de diciembre de 2010

EPS-S	Nivel Sisbén					Población especial	No informa	Total subsidiados Bogotá 2010	Porcentaje vertical
	Uno	Dos	Tres	Cuatro	Seis				
Salud Total	156.348	153.337	5.516	4		27.788	909	343.902	26,1
Humana Vivir	173.325	146.604	3.934	5		14.256	533	338.657	25,7
Colsubsidio	84.376	82.811	4.272	1		14.483	536	186.479	14,1
Solsalud	62.230	66.578	37.482			9.500	248	176.038	13,3
Unicajas	53.585	40.473	1.672	2		3.912	224	99.868	7,6
Caprecom	21.327	19.030	1.022			22.891	620	64.890	4,9
Salud Cóndor	22.122	20.196	8.927	1	2	2.132	4.355	57.735	4,4
Ecoopsos	27.803	21.833	554	1		1.856	93	52.140	4,0
Total	601.116	550.862	63.379	14	2	96.818	7.518	1.319.709	100
Porcentaje horizontal	45,5	41,7	4,8	0,0	0,0	7,3	0,6	100	

Fuente: Secretaría Distrital de Salud de Bogotá. Dirección de Aseguramiento de la Salud. Población de Bogotá afiliada al régimen subsidiado de salud. 2010.

Tabla 2.1.11
Poblaciones especiales de Bogotá afiliadas al régimen subsidiado de salud (activos y suspendidos)
según entidad promotora de salud subsidiada (EPS-S) a 31 de diciembre de 2010

EPS subsidiada	Desplazados	Menor en protección de ICBF	Cabildos indígenas	Habitante de la calle	Desmovilizados	Idiprom	Afro-colombianos	Poblaciones Rom	Psiquiátricos-inimputables	Madres comunitarias	Total	Porcentaje vertical
Salud Total	24.279	1740	323	1059	597	105	159	84	5	3	28.354	27,6
Caprecom	20113	361	27	114	2.297	6	28	2			22.948	22,3
Colsubsidio	10.016	1172	200	2313	182	787	63	29	13		14.775	14,4
Humana Vivir	11.151	1685	208	618	723	77	179		1	1	14.643	14,3
Solsalud	8443	661	71	322	63	5	55	3	3	3	9.629	9,4
Salud Cóndor	1192	272	4245	123	541	3	20		1		6.397	6,2
Unicajas	2433	599	110	271	221	385	69	1	2	1	4.092	4,0
Ecoopsos	1.386	311	44	106	34	19	15				1.915	1,9
Total	79.013	6.801	5.228	4.926	4.658	1.387	588	119	25	8	102.753	100
Porcentaje horizontal	76,9	6,6	5,1	4,8	4,5	1,3	0,6	0,1	0,0	0,0	100	

Fuente: Secretaría Distrital de Salud de Bogotá. Dirección de Aseguramiento de la Salud. Población de Bogotá afiliada al régimen subsidiado de salud. 2010.

Tabla 2.1.12

Poblaciones especiales de Bogotá afiliadas al régimen subsidiado de salud (activos y suspendidos) según localidad a 31 de diciembre de 2010

Localidad	Desplazados	Menor en protección del ICBF	Cabildos indígenas	Habitante de la calle	Desmovilizados	Idiprom	Afro-colombianos	Población Rom	Psiquiátricos-inimputables	Madres comunitarias	Total	Porcentaje vertical
Usaquén (1)	1.347	139	19	427	42	21	4		1	2	2.002	1,9
Chapinero (2)	483	553	5	40	122	26	2	1			1.232	1,2
Santa Fe (3)	1.619	285	135	352	26	56	13				2.486	2,4
San Cristóbal (4)	6.494	1.486	224	1.038	1.684	776	74	8			11.784	11,5
Usme (5)	6.438	414	260	171	120	14	145				7.562	7,4
Tunjuellito (6)	2.282	113	43	174	59	11	6				2.688	2,6
Bosa (7)	1.091	326	985	204	318	23	41	4		1	12.813	12,5
Kennedy (8)	1.092	317	83	155	145	12	21	74			11.733	11,4
Fontibón (9)	1.140	86	15	145	19	7	5				1.417	1,4
Engativá (10)	2.853	587	225	203	67	26	10	10	1		3.982	3,9
Suba (11)	4.274	446	2.050	166	312	13	130				7.391	7,2
Barrios Unidos (12)	566	109	154	64	507	272		4			1.676	1,6
Teusaquillo (13)	117	113	5	38	13	2					288	0,3
Los Mártires (14)	1.143	121	368	278	31	25	2				1.968	1,9
Antonio Nariño (15)	522	21	41	38	7	3	4				636	0,6
Puente Aranda (16)	854	40	31	246	18	10	1	11	11		1.222	1,2
La Candelaria (17)	286	48	36	87	9	6	3				475	0,5
Rafael Uribe Uribe (18)	4634	327	42	247	148	25	6			2	5.431	5,3
Ciudad Bolívar (19)	16.593	1.045	216	339	297	59	111			3	18.663	18,2
Sumapaz (20)	31	3		1	2		3				40	0,0
Sin Información	5.500	222	290	511	712		10	7	12		7.264	7,1
Total	79.013	6.801	5.227	4.924	4.658	1.387	591	119	25	8	102.753	100
Porcentaje horizontal	76,9	6,6	5,1	4,8	4,5	1,3	0,6	0,1	0,0	0,0	100	

Fuente: Secretaría Distrital de Salud de Bogotá. Dirección de Aseguramiento de la Salud. Población de Bogotá afiliada al régimen subsidiado de salud. 2010.

Tabla 2.1.13

Poblaciones especiales de Bogotá afiliadas al régimen subsidiado de salud (activos y suspendidos) según estado de afiliación a 31 de diciembre de 2010

Población especial	Estado de afiliación			Porcentaje vertical
	Activos	Suspendidos	Total	
Desplazados	78.073	940	79.013	76,9
Menor en protección del ICBF	6.743	58	6.801	6,6
Cabildos indígenas	5193	35	5.228	5,1
Habitante de calle	4897	29	4.926	4,8
Desmovilizados	4.567	91	4.658	4,5
Idiprom	1.381	6	1.387	1,4
Afrocolombianos	584	4	588	0,6
Población Rom	119		119	0,1
Pisiquiátricos-inimputables	22	3	25	0,0
Madres comunitarias	8		8	0,0
Total	101.557	1.163	102.720	100
Porcentaje horizontal	98,9	1,1	100,0	

Fuente: Secretaría Distrital de Salud de Bogotá. Dirección de Aseguramiento de la Salud. Población de Bogotá afiliada al régimen subsidiado de salud. 2010.

Tabla 2.1.14
Poblaciones especiales de Bogotá afiliadas al régimen subsidiado de salud (activos y suspendidos)
según sexo y grupos de edad a 31 de diciembre de 2010

Población especial	Grupos de edad											
	Menores de 1 año			1 a 5 años			6 a 13 años			14 a 17 años		
	Mujer	Hombre	Total	Mujer	Hombre	Total	Mujer	Hombre	Total	Mujer	Hombre	Total
Desplazados	336	413	749	3738	3986	7724	7.992	8.383	16375	4387	4326	8713
Menor en protección del ICBF	36	36	72	258	274	532	999	1093	2092	660	1226	1886
Cabildos indígenas	92	102	194	140	197	337	505	457	962	285	291	576
Habitante de calle	1	4	5	6	11	17	216	456	672	31	31	62
Desmovilizados	43	107	150	221	214	435	479	566	1045	125	106	231
Idiprom	2	2	4	3	6	9	91	117	208	106	63	169
Afrolombianos			0	4	8	12	22	24	46	13	23	36
Población Rom		1	1	2	4	6	8	3	11	5	8	13
Psiquiátricos-inimputables			0			0			0			0
Madres comunitarias	3		3	3	2	5			0			0
Total	513	665	1.178	4.375	4.702	9.077	10.312	11.099	21.411	5.612	6.074	11.686
Porcentaje horizontal			1,1			8,8			20,8			11,4

Continúa en la siguiente página

Viene de la página anterior

Población especial	Grupos de edad												Total	Porcentaje vertical
	18 a 26 años			27 a 59 años			60 años y más			Total				
	Mujer	Hombre	Total	Mujer	Hombre	Total	Mujer	Hombre	Total	Mujer	Hombre	Total		
Desplazados	8.002	5.283	13.285	17.130	10.193	27.323	2.397	2.447	4.844	43.982	35.031	79.013	76,9	
Menor en protección del ICBF	605	1.075	1.680	1.71	336	507	23	9	32	2.752	4.049	6.801	6,6	
Cabildos indígenas	454	400	854	1.062	855	1.917	209	179	388	2.747	2.481	5.228	5,1	
Habitante de calle	140	394	534	686	1.849	2.535	548	553	1.101	1.628	3.298	4.926	4,8	
Desmovilizados	500	470	970	618	1.105	1.723	54	50	104	2.040	2.618	4.658	4,5	
Idiprom	163	450	613	51	294	345	9	30	39	425	962	1.387	1,3	
Afrocolombianos	58	34	92	248	103	351	25	26	51	370	218	588	0,6	
Población Rom	8	9	17	32	23	55	7	9	16	62	57	119	0,1	
Psiquiátricos-inimputables		1	1	2	21	23		1	1	2	23	25	0,0	
Madres comunitarias			0			0			0	6	2	8	0,0	
Total	9.930	8.116	18.046	20.000	14.779	34.779	3.272	3.304	6.576	54.014	48.739	102.753	100	
Porcentaje horizontal			17,6			33,8			6,4			100		

Fuente: Secretaría Distrital de Salud de Bogotá. Dirección de Aseguramiento de la Salud. Población de Bogotá afiliada al régimen subsidiado de salud. 2010.

Tabla 2.1.15

Población de Bogotá en condición de discapacidad afiliados al régimen subsidiado de salud según sexo a 31 de diciembre de 2010

Población en condición de discapacidad	Sexo			
	Femenino	Masculino	Total	Porcentaje
Discapacidad	6.439	7.538	13.977	52,8
Discapacidad severa	6.995	5.510	12.505	47,2
Total	13.434	13.048	26.482	100
Porcentaje	50,7	49,3	100,0	

Fuente: Secretaría Distrital de Salud de Bogotá. Dirección de Aseguramiento de la Salud. Población de Bogotá afiliada al régimen subsidiado de salud. 2010.

Tabla 2.1.16

Población de Bogotá en condición de discapacidad afiliados al régimen subsidiado de salud (activos y suspendidos) según grupos de edad a 31 de diciembre de 2010

Grupo de edad	Discapacidad	Discapacidad severa	Total	Porcentaje
Menores de 1 año		9	9	0,0
1 a 5 años	81	182	263	1,0
6 a 13 años	585	1.102	1.687	6,4
14 a 17 años	607	888	1.495	5,6
18 a 26 años	1.239	1.204	2.443	9,2
27 a 59 años	6.947	4.433	11.380	43,0
60 años y más	4.518	4.687	9.205	34,8
Sin información			0	0,0
Total	13.977	12.505	26.482	100
Porcentaje	52,8	47,2	100,0	

Fuente: Secretaría Distrital de Salud de Bogotá. Dirección de Aseguramiento de la Salud. Población de Bogotá afiliada al régimen subsidiado de salud. 2010.

Tabla 2.1.17

Población de Bogotá en condición de discapacidad afiliados al régimen subsidiado de salud (activos y suspendidos) según entidad promotora de salud subsidiada (EPS-S) a 31 de diciembre de 2010

Entidad Promotora de salud Subsidiada (EPS-S)	Discapacidad	Discapacidad severa	Total	Porcentaje vertical
Humana Vivir	3.572	3.246	6.818	25,7
Salud Total	3.445	3.284	6.729	25,4
Solsalud	2.220	1.395	3.615	13,7
Colsubsidio	1.753	1.849	3.602	13,6
Unicajas	1.172	1.123	2.295	8,7
Ecoopsos	640	594	1.234	4,7
Salud Total	643	510	1.153	4,4
Caprecom	532	504	1.036	3,9
Total	13.977	12.505	26.482	100
Porcentaje horizontal	52,8	47,2	100,0	

Fuente: Secretaría Distrital de Salud de Bogotá. Dirección de Aseguramiento de la Salud. Población de Bogotá afiliada al régimen subsidiado de salud. 2010.

Tabla 2.1.18

Población de Bogotá en condición de discapacidad afiliados al régimen subsidiado de salud (activos y suspendidos) según localidad a 31 de diciembre de 2010

Código localidad	Localidad	Población en condición de discapacidad		Total	Porcentaje vertical
		Discapacidad	Discapacidad severa		
01	Usaquén	392	576	968	3,7
02	Chapinero	95	88	183	0,7
03	Santa Fe	434	549	983	3,7
04	San Cristóbal	1.373	1.765	3.138	11,8
05	Usme	1.081	1.288	2.369	8,9
06	Tunjuelito	504	717	1.221	4,6
07	Bosa	1.554	1009	2.563	9,7
08	Kennedy	1.470	1.143	2.613	9,9
09	Fontibón	378	285	663	2,5
10	Engativá	1.039	568	1.607	6,1
11	Suba	1.105	1119	2.224	8,4
12	Barrios Unidos	228	144	372	1,4
13	Teusaquillo	32	36	68	0,3
14	Los Mártires	197	182	379	1,4
15	Antonio Nariño	119	113	232	0,9
16	Puente Aranda	275	141	416	1,6
17	La Candelaria	76	110	186	0,7
18	Rafael Uribe Uribe	1.085	1.122	2.207	8,3
19	Ciudad Bolívar	2.358	1.364	3.722	14,1
20	Sumapaz	26	39	65	0,2
	Sin información	156	147	303	1,1
Total		13.977	12.505	26.482	100
Porcentaje horizontal		52,8	47,2	100	

Fuente: Secretaría Distrital de Salud de Bogotá. Dirección de Aseguramiento de la Salud. Población de Bogotá afiliada al régimen subsidiado de salud. 2010.

Tabla 2.1.19

Población de Bogotá en condición de discapacidad afiliados al régimen subsidiado de salud (activos y suspendidos) según estado de afiliación a 31 de diciembre de 2010

Población en condición de discapacidad	Estado de Afiliación			
	Activos	Suspendidos	Total	Porcentaje
Discapacidad	13.954	23	13.977	52,8
Discapacidad severa	12.483	22	12.505	47,2
Total	26.437	45	26.482	100
Porcentaje	99,8	0,2	100,0	

Fuente: Secretaría Distrital de Salud de Bogotá. Dirección de Aseguramiento. Maestro de afiliados al régimen subsidiado con novedades a 31 de diciembre de 2010.

Aseguramiento

*2.2. Población de Bogotá, D. C. vinculada
(no afiliada a una entidad promotora de salud subsidiada EPS-S).
2010*



Tabla 2.2.1
Distribución de la población de Bogotá no afiliada a una entidad promotora de salud subsidiada (EPS-S) según sexo y edad simple, a 31 de diciembre de 2010

Edad (años)	Total mujeres vinculadas identificadas	Total hombres vinculados identificados	Total vinculados identificados	Mujeres vinculadas desplazadas	Hombres vinculados desplazados	Total vinculados desplazados	Total vinculados población especial	Total mujeres vinculadas	Total hombres vinculados	Total vinculados	%
0	175	203	378	270	297	567		6.800	7.161	13.961	2,6
1	1.220	1.322	2.542	813	854	1.667		2.033	2.176	4.209	0,8
2	1.320	1.368	2.688	1.186	1.188	2.374		2.506	2.556	5.062	0,9
3	1.351	1.407	2.758	1.220	1.361	2.581		2.571	2.768	5.339	1,0
4	1.457	1.456	2.913	1.386	1.531	2.917		2.843	2.987	5.830	1,1
5	1.484	1.615	3.099	1.633	1.750	3.383		3.117	3.365	6.482	1,2
6	2.342	2.282	4.624	1.762	1.963	3.725		4.104	4.245	8.349	1,5
7	5.853	5.685	11.538	2.054	2.212	4.266		7.907	7.897	15.804	2,9
8	6.741	6.317	13.058	2.307	2.468	4.775		9.048	8.785	17.833	3,3
9	6.448	6.343	12.791	2.627	2.654	5.281		9.075	8.997	18.072	3,3
10	5.431	5.149	10.580	2.576	2.655	5.231		8.007	7.804	15.811	2,9
11	4.237	4.134	8.371	2.337	2.502	4.839		6.574	6.636	13.210	2,4
12	3.910	4.000	7.910	2.262	2.376	4.638		6.172	6.376	12.548	2,3
13	3.970	3.920	7.890	2.365	2.448	4.813		6.335	6.368	12.703	2,3
14	3.989	4.094	8.083	2.323	2.455	4.778		6.312	6.549	12.861	2,4
15	3.684	3.994	7.678	2.319	2.380	4.699		6.003	6.374	12.377	2,3
16	3.645	3.733	7.378	2.191	2.298	4.489		5.836	6.031	11.867	2,2
17	3.519	3.651	7.170	2.209	2.307	4.516		5.728	5.958	11.686	2,2
18	4.634	4.924	9.558	2.143	2.143	4.286		6.777	7.067	13.844	2,6
19	5.261	5.826	11.087	2.197	2.268	4.465		7.458	8.094	15.552	2,9
20	4.583	5.238	9.821	2.171	2.292	4.463		6.754	7.530	14.284	2,6
21	4.351	4.703	9.054	2.053	2.110	4.163		6.404	6.813	13.217	2,4
22	3.632	3.899	7.531	1.943	1.868	3.811		5.575	5.767	11.342	2,1
23	3.188	3.316	6.504	1.863	1.874	3.737		5.051	5.190	10.241	1,9

Continúa en la siguiente página

Viene de la página anterior

Edad (años)	Total mujeres vinculadas identificadas	Total hombres vinculados identificados	Total vinculados identificados	Mujeres vinculadas desplazadas	Hombres vinculados desplazados	Total vinculados desplazados	Total vinculados población especial	Total mujeres vinculadas	Total hombres vinculados	Total vinculados	%
24	2.709	2.820	5.529	1.870	1.774	3.644		4.579	4.594	9.173	1,7
25	2.158	2.473	4.631	1.767	1.746	3.513		3.925	4.219	8.144	1,5
26	1.957	2.211	4.168	1.568	1.669	3.237		3.525	3.880	7.405	1,4
27	1.941	2.225	4.166	1.642	1.655	3.297		3.583	3.880	7.463	1,4
28	1.905	2.200	4.105	1.500	1.636	3.136		3.405	3.836	7.241	1,3
29	1.809	2.131	3.940	1.456	1.570	3.026		3.265	3.701	6.966	1,3
30	1.848	2.131	3.979	1.482	1.596	3.078		3.330	3.727	7.057	1,3
31	1.774	2.094	3.868	1.409	1.523	2.932		3.183	3.617	6.800	1,3
32	1.663	1.815	3.478	1.293	1.407	2.700		2.956	3.222	6.178	1,1
33	1.547	1.689	3.236	1.267	1.327	2.594		2.814	3.016	5.830	1,1
34	1.445	1.693	3.138	1.113	1.238	2.351		2.558	2.931	5.489	1,0
35	1.517	1.634	3.151	1.086	1.234	2.320		2.603	2.868	5.471	1,0
36	1.464	1.681	3.145	1.033	1.138	2.171		2.497	2.819	5.316	1,0
37	1.418	1.626	3.044	1.052	1.064	2.116		2.470	2.690	5.160	1,0
38	1.542	1.587	3.129	1.019	1.152	2.171		2.561	2.739	5.300	1,0
39	1.481	1.635	3.116	970	1.024	1.994		2.451	2.659	5.110	0,9
40	1.595	1.647	3.242	952	1.126	2.078		2.547	2.773	5.320	1,0
41	1.630	1.690	3.320	907	990	1.897		2.537	2.680	5.217	1,0
42	1.585	1.620	3.205	925	1.014	1.939		2.510	2.634	5.144	1,0
43	1.618	1.533	3.151	854	928	1.782		2.472	2.461	4.933	0,9
44	1.757	1.668	3.425	757	931	1.688		2.514	2.599	5.113	0,9
45	1.761	1.668	3.429	755	877	1.632		2.516	2.545	5.061	0,9
46	1.785	1.747	3.532	728	889	1.617		2.513	2.636	5.149	1,0
47	1.852	1.673	3.525	708	818	1.526		2.560	2.491	5.051	0,9
48	1.671	1.585	3.256	673	817	1.490		2.344	2.402	4.746	0,9

Continúa en la siguiente página

Viene de la página anterior

Edad (años)	Total mujeres vinculadas identificadas	Total hombres vinculados identificados	Total vinculados identificados	Mujeres vinculadas desplazadas	Hombres vinculados desplazados	Total vinculados desplazados	Total vinculados población especial	Total mujeres vinculadas	Total hombres vinculados	Total vinculados	%
49	1.635	1.514	3.149	602	731	1.333		2.237	2.245	4.482	0,8
50	1.614	1.642	3.256	640	778	1.418		2.254	2.420	4.674	0,9
51	1.567	1.358	2.925	556	680	1.236		2.123	2.038	4.161	0,8
52	1.342	1.400	2.742	535	622	1.157		1.877	2.022	3.899	0,7
53	1.440	1.306	2.746	554	609	1.163		1.994	1.915	3.909	0,7
54	1.378	1.257	2.635	468	590	1.058		1.846	1.847	3.693	0,7
55	1.259	1.202	2.461	479	515	994		1.738	1.717	3.455	0,6
56	1.171	1.180	2.351	416	481	897		1.587	1.661	3.248	0,6
57	1.117	1.061	2.178	379	470	849		1.496	1.531	3.027	0,6
58	964	981	1.945	387	437	824		1.351	1.418	2.769	0,5
59	903	877	1.780	345	358	703		1.248	1.235	2.483	0,5
60	866	860	1.726	353	390	743		1.219	1.250	2.469	0,5
61	759	704	1.463	310	281	591		1.069	985	2.054	0,4
62	694	669	1.363	319	304	623		1.013	973	1.986	0,4
63	618	560	1.178	300	277	577		918	837	1.755	0,3
64	592	517	1.109	264	284	548		856	801	1.657	0,3
65	519	480	999	242	272	514		761	752	1.513	0,3
66	501	464	965	221	238	459		722	702	1.424	0,3
67	489	425	914	188	228	416		677	653	1.330	0,2
68	533	407	940	226	237	463		759	644	1.403	0,3
69	475	407	882	210	207	417		685	614	1.299	0,2
70	525	412	937	248	241	489		773	653	1.426	0,3
71	441	378	819	182	194	376		623	572	1.195	0,2
72	428	368	796	162	179	341		590	547	1.137	0,2
73	387	310	697	158	186	344		545	496	1.041	0,2

Continúa en la siguiente página

Viene de la página anterior

Edad (años)	Total mujeres vinculadas identificadas	Total hombres vinculados identificados	Total vinculados identificados	Mujeres vinculadas desplazadas	Hombres vinculados desplazados	Total vinculados desplazados	Total vinculados población especial	Total mujeres vinculadas	Total hombres vinculados	Total vinculados	%
74	387	301	688	174	157	331		561	458	1.019	0,2
75	412	278	690	130	111	241		542	389	931	0,2
76	392	270	662	147	138	285		539	408	947	0,2
77	395	252	647	109	140	249		504	392	896	0,2
78	396	216	612	103	134	237		499	350	849	0,2
79	315	258	573	93	103	196		408	361	769	0,1
80	356	228	584	101	100	201		457	328	785	0,1
81	387	234	621	74	86	160		461	320	781	0,1
82	363	204	567	79	74	153		442	278	720	0,1
83	294	168	462	76	61	137		370	229	599	0,1
84	327	160	487	61	64	125		388	224	612	0,1
85	275	132	407	47	54	101		322	186	508	0,1
86	255	136	391	49	38	87		304	174	478	0,1
87	254	127	381	31	39	70		285	166	451	0,1
88	261	120	381	50	34	84		311	154	465	0,1
89	207	86	293	38	41	79		245	127	372	0,1
90	219	102	321	28	34	62		247	136	383	0,1
91	152	81	233	19	23	42		171	104	275	0,1
92	145	57	202	17	26	43		162	83	245	0,0
93	117	70	187	24	21	45		141	91	232	0,0
94	128	34	162	15	18	33		143	52	195	0,0
95	94	28	122	12	5	17		106	33	139	0,0
96	80	31	111	4	5	9		84	36	120	0,0
97	73	25	98	4	3	7		77	28	105	0,0
98	54	13	67	5	8	13		59	21	80	0,0

Continúa en la siguiente página

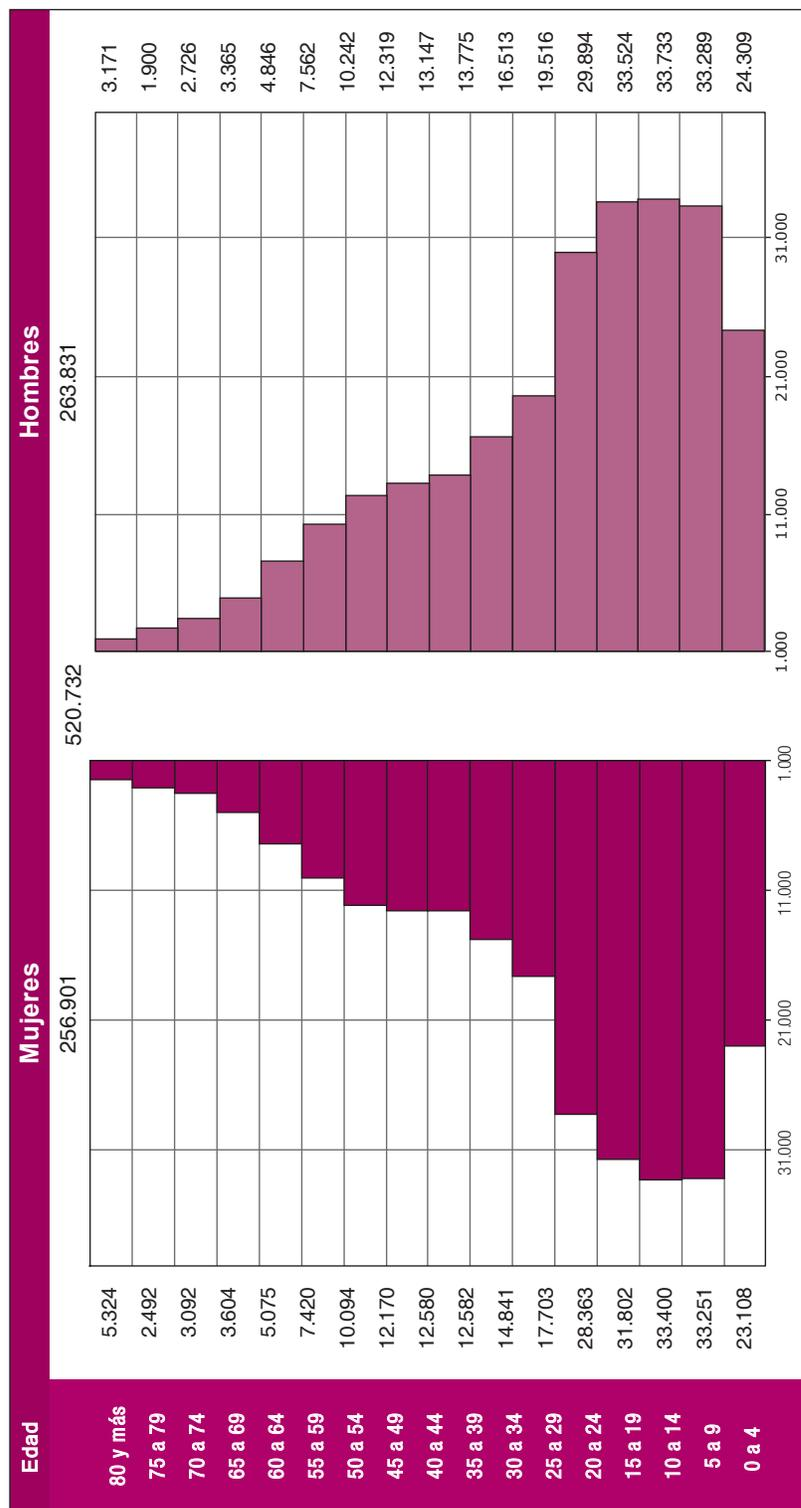
Viene de la página anterior

Edad (años)	Total mujeres vinculadas identificadas	Total hombres vinculados identificados	Total vinculados identificados	Mujeres vinculadas desplazadas	Hombres vinculados desplazados	Total vinculados desplazados	Total vinculados población especial	Total mujeres vinculadas	Total hombres vinculados	Total vinculados	%
99	49	8	57	1	8	9		50	16	66	0,0
100	40	6	46	2	1	3		42	7	49	0,0
101	15	5	20	0	0	0		15	5	20	0,0
102	15	4	19	1	2	3		16	6	22	0,0
103	16	3	19	2	3	5		18	6	24	0,0
104	10	1	11	2	0	2		12	1	13	0,0
105	11	1	12	12	7	19		23	8	31	0,0
106	5	1	6	21	11	32		26	12	38	0,0
107	3	0	3	193	208	401		196	208	404	0,1
108	0	2	2	99	77	176		99	79	178	0,0
109	2	0	2	50	53	103		52	53	105	0,0
No especificada/ inconsistente	0	1	1	241	294	535		241	295	536	0,099
Subtotal	158.578	159.437	318.015	85.854	91.367	177.221	32.806	250.787	257.465	541.058	100
Recién nacido de madre vinculada	6.355	6.661	13.016								
Total	164.933	166.098	331.031								
%			100								

Fuente: Secretaría Distrital de Salud, Dirección de Planeación y Sistemas y Dirección de Aseguramiento en Salud; Población Potencial Vinculada (no afiliada a una EPS-S) de 541.058 personas a 31 diciembre 2010; obtenida por adición de: 318.015 vinculados identificados + 177.221 vinculados desplazados + 32.806 vinculados población especial, Radicado 74814 de 23/08/2011 y Anexo técnico (vía email de Cristian D. Chávez Martínez) 26/09/2011 Dirección de Aseguramiento en Salud (No incluye posibles duplicados coincidente con tipo y número de identificación) + 13.016 recién nacidos de madres vinculadas durante el periodo 2010 Dirección de Salud Pública. Certificado Nacimiento Vivo. Sistema de Estadísticas Vitales. La población vinculada identificada (no asegurada a una EPS-S) se obtiene por modelo estadístico de cruzamiento de bases de datos (registros identificables comunes mutuamente excluyentes) así: Sisbén niveles 1, 2, 3 con 4.480.855 registros; corte julio 2010, Radicado 164471 de 17/11/2010, Secretaría Distrital de Planeación. Régimen Contributivo Bogotá 6.049.647 registros corte 31/12/2010; Fidufosyga 1.552.053 registros de activo-susp encontrados. Subsidiado Bogotá con 2.669.440 registros SDS con corte a 31 diciembre de 2010 (1399011 registros de activos, suspendidos, fallecidos encontrados), Fallecido SDS 315.143 registros corte 31/12/2010 (51255 registros inhumados y orremados encontrados), Fallecido Registraduría Nacional del Estado Civil con 284.449 registros corte 31/03/2010 (1.793 registros encontrados), Ministerio de Protección Social, Población Registro Único de Afiliación (RUAF) con 2.770.987 registros corte 30/11/2010 (758.521 registros), Población especial: Acción Social, ICBF, Ministerio del Interior, Secretaría Integración Social, Idipron, Ministerio Protección Social y cabildos indígenas con 3.382.882 registros corte 1/12/2010 (21.455 registros encontrados) Usuarios activos Régimen especial Magisterio (Fiduprevsora) 27.531 registros encontrados, Población vinculada 319.213 registros corte diciembre/2010 localidad y nivel, menos posibles duplicados tipo y número de identificación quedando 318.015 vinculados. Población desplazada con municipio receptor Bogotá. Base de datos enviada por la Agencia Presidencial para la Acción Social y la Cooperación Internacional, recibida mediante radicado No. 171278 del 21/12/2010 cruzada con: datos acumulados de la población en situación de desplazamiento 271.009 registros con corte 1/12/2009; Régimen Contributivo Bogotá 24.858 registros activos y suspendidos encontrados. Fallecidos SDS 1.460 registros encontrados. Fallecidos con 64.099 registros activo y suspendido y fallecido encontrados. Población especial cruzada con: Contributivo Bogotá 6.140 registros encontrados. Subsidiado Bogotá con 13718 registros encontrados. Consolidado Estadístico MSc. Guertly López.

Gráfico 2.2.1

Pirámide población vinculada (no afiliada a una EPS-S) Bogotá, 2010, según sexo y grupos de edad quinquenal



Fuente: Secretaría Distrital de Salud. Dirección de Planeación y Sistemas y Dirección de Aseguramiento en Salud: Población Potencial Vinculada (no afiliada a una EPS-S) de 541.058 personas a 31 diciembre 2010; obtenida por adición de: 318.015 vinculados identificados + 177.221 vinculados desplazados + 32.806 vinculados población especial, Radicado 74814 de 23/08/2011 y Anexo técnico (vía email de Cristian D. Chávez Martínez) 26/09/2011 Dirección de Aseguramiento en Salud (No incluye posibles duplicados coincidente con tipo y número de identificación) + 13.016 recién nacidos de madres vinculadas durante el periodo 2010 Dirección de Salud Pública. Certifí Nacido Vivo. Sistema de Estadísticas Vitales. La población vinculada identificada (no asegurada a una EPS-S) se obtiene por modelo estadístico de cruzamiento de bases de datos (registros identificables comunes multa excluyentes) así: Sisben niveles 1, 2, 3 con 4.480.855 registros, corte julio 2010, Radicado 164471 de 17/11/2010, Secretaría Distrital de Planeación. Régimen Contributivo Bogotá 6.049.647 registros corte 31/12/2010; Fidufosyga 1.552.053 registros de activo-susp encontrados. Subsidiado Bogotá con 2.669.440 registros SDS con corte a 31 diciembre de 2010 (1399011 registros de activos, suspendidos, fallecidos encontrados), Fallecido SDS 315.143 registros corte 31/12/2010 (51255 registros inhumados y cremados encontrados). Fallecido Registraduría Nacional del Estado Civil con 284.449 registros corte 31/03/2010 (1.793 registros encontrados), Ministerio de Protección Social, Población Registro Único de Afiliación (RUAF) con 2.770.987 registros corte 30/11/2010 (758.521 registros), Población especial: Acción Social, ICBF, Ministerio del Interior, Secretaría Integración Social, Idipron, Ministerio Protección Social y cabildos indígenas con 3.382.882 registros corte 1/12/2010 (21.455 registros encontrados) Usuarios activos Régimen especial Magisterio (Fiduprevisora) 27.531 registros encontrados. Población vinculada 319.213 registros corte diciembre/2010 localidad y nivel, menos posibles duplicados tipo y número de identificación quedando 318.015 vinculados. Población desplazada con municipio receptor Bogotá. Base de datos enviada por la Agencia Presidencial para la Acción Social y la Cooperación Internacional, recibida mediante radicado No. 171278 del 21/12/2010 cruzada con: datos acumulados de la población en situación de desplazamiento 271.009 registros con corte 1/12/2009, Régimen Contributivo Bogotá 24.858 registros activos y suspendidos encontrados. Fallecidos SDS 1.460 registros encontrados. Fallecidos con 64.099 registros activo y suspendido y fallecido encontrados. Población especial cruzada con: Contributivo Bogotá 6.140 registros encontrados. Subsidiado Bogotá con 13718 registros encontrados. Consolidado Estadístico MSc. Guerly López.

Tabla 2.2.2

Proyección estadística de la población de Bogotá, D. C. potencial vinculada (no afiliada a una EPS-S) a 31 de diciembre de 2010 según edad simple, sexo y localidad

Edad (años)	1-Usaquén			2-Chapinero			3-Santa Fe		
	Mujer	Hombre	Total vinculados identificados Usaquén	Mujer	Hombre	Total vinculados identificados Chapinero	Mujer	Hombre	Total vinculados identificados Santa Fe
0	2	4	6	0	0	0	1	0	1
1	49	61	110	6	7	13	16	16	32
2	56	60	116	7	5	12	24	15	39
3	53	46	99	13	13	26	19	27	46
4	49	45	94	7	5	12	31	27	58
5	46	64	110	10	7	17	26	31	57
6	59	76	135	4	6	10	33	20	53
7	191	176	367	18	31	49	113	104	217
8	222	209	431	29	25	54	120	130	250
9	226	196	422	32	28	60	110	126	236
10	235	179	414	18	22	40	88	101	189
11	159	171	330	29	13	42	85	85	170
12	132	155	287	18	15	33	82	94	176
13	130	140	270	24	32	56	77	61	138
14	140	143	283	21	17	38	80	81	161
15	147	138	285	17	21	38	80	101	181
16	123	121	244	14	14	28	74	79	153
17	98	115	213	14	21	35	64	86	150
18	151	162	313	24	32	56	85	93	178
19	170	186	356	28	37	65	77	93	170
20	133	147	280	28	31	59	68	85	153
21	148	150	298	19	18	37	82	98	180
22	116	113	229	13	18	31	51	61	112
23	94	101	195	13	18	31	46	66	112
24	95	89	184	17	16	33	61	50	111
25	69	78	147	12	17	29	26	59	85
26	65	66	131	7	9	16	37	38	75
27	72	74	146	14	13	27	26	37	63
28	54	62	116	6	9	15	23	46	69
29	69	70	139	9	10	19	35	39	74
30	75	69	144	11	12	23	31	42	73
31	67	63	130	8	8	16	28	53	81
32	51	71	122	4	9	13	35	41	76
33	52	44	96	1	12	13	34	33	67
34	51	48	99	9	9	18	32	28	60
35	50	49	99	7	9	16	21	34	55
36	52	62	114	5	5	10	26	34	60
37	45	66	111	5	7	12	29	37	66

Continúa en la siguiente página

Viene de la página anterior

Edad (años)	1-Usaquén			2-Chapinero			3-Santa Fe		
	Mujer	Hombre	Total vinculados identificados Usaquén	Mujer	Hombre	Total vinculados identificados Chapinero	Mujer	Hombre	Total vinculados identificados Santa Fe
38	53	58	111	9	0	9	22	39	61
39	45	65	110	10	7	17	28	32	60
40	64	41	105	5	3	8	22	34	56
41	64	64	128	11	9	20	31	37	68
42	46	60	106	5	6	11	25	41	66
43	59	53	112	5	4	9	23	28	51
44	55	48	103	6	12	18	29	39	68
45	52	67	119	9	2	11	30	28	58
46	47	55	102	7	5	12	28	27	55
47	63	45	108	4	9	13	28	47	75
48	56	42	98	7	7	14	28	37	65
49	44	42	86	9	7	16	32	43	75
50	45	49	94	7	8	15	20	42	62
51	42	33	75	6	4	10	22	32	54
52	30	46	76	6	3	9	30	28	58
53	56	43	99	11	4	15	26	29	55
54	42	36	78	2	9	11	18	32	50
55	33	44	77	5	9	14	20	31	51
56	39	38	77	9	5	14	29	34	63
57	42	27	69	3	5	8	15	25	40
58	30	33	63	4	4	8	18	27	45
59	30	26	56	1	9	10	21	28	49
60	34	29	63	2	3	5	10	33	43
61	24	25	49	5	6	11	11	19	30
62	28	18	46	2	3	5	12	19	31
63	19	19	38	4	2	6	16	18	34
64	23	22	45	5	1	6	16	18	34
65	14	14	28	1	4	5	9	12	21
66	21	16	37	2	1	3	7	16	23
67	12	12	24	2	1	3	12	8	20
68	17	10	27	2	4	6	6	9	15
69	16	14	30	4	3	7	9	12	21
70	17	12	29	0	4	4	9	20	29
71	14	13	27	2	5	7	6	5	11
72	17	10	27	0	2	2	4	13	17
73	17	11	28	0	2	2	13	4	17
74	12	11	23	2	1	3	3	9	12
75	14	9	23	1	1	2	6	6	12
76	9	13	22	3	0	3	6	5	11
77	14	12	26	2	2	4	8	8	16

Continúa en la siguiente página

Viene de la página anterior

Edad (años)	1-Usaquén			2-Chapinero			3-Santa Fe		
	Mujer	Hombre	Total vinculados identificados Usaquén	Mujer	Hombre	Total vinculados identificados Chapinero	Mujer	Hombre	Total vinculados identificados Santa Fe
78	9	2	11	1	0	1	11	7	18
79	15	8	23	1	0	1	6	12	18
80	10	4	14	0	0	0	12	6	18
81	19	9	28	4	2	6	5	5	10
82	15	7	22	2	0	2	11	3	14
83	15	7	22	2	1	3	6	4	10
84	12	6	18	2	0	2	5	6	11
85	10	6	16	0	0	0	6	8	14
86	10	1	11	1	1	2	3	3	6
87	4	7	11	1	0	1	3	4	7
88	10	1	11	1	0	1	9	5	14
89	5	3	8	1	0	1	5	6	11
90	8	3	11	1	1	2	4	2	6
91	7	4	11	0	0	0	4	1	5
92	5	3	8	0	0	0	1	1	2
93	8	1	9	2	0	2	4	1	5
94	10	1	11	2	1	3	2	2	4
95	6	2	8	1	1	2	3	0	3
96	6	1	7	2	0	2	4	0	4
97	0	3	3	1	0	1	1	1	2
98	1	2	3	0	0	0	1	0	1
99	6	1	7	0	0	0	0	0	0
100	3	0	3	0	0	0	0	0	0
101	0	1	1	0	0	0	0	0	0
102	0	0	0	0	0	0	0	0	0
103	0	0	0	0	0	0	0	0	0
104	0	0	0	0	0	0	0	0	0
105	0	0	0	0	0	0	0	0	0
106	0	0	0	0	0	0	0	0	0
107	0	0	0	0	0	0	0	0	0
108	0	0	0	0	0	0	0	1	1
109	0	0	0	0	0	0	0	0	0
No especificada/ inconsistente									
Subtotal	5.349	5.237	10.586	726	764	1.490	2.790	3.303	6.093
Recién nacido de madre vinculada	269	293	562	79	71	150	99	128	227
Total	5.618	5.530	11.148	805	835	1.640	2.889	3.431	6.320
%			3,4			0,5			1,9

Continúa en la siguiente página

Viene de la página anterior

Edad (años)	4-San Cristóbal			5-Usme			6-Tunjuelito		
	Mujer	Hombre	Total vinculados identificados San Cristóbal	Mujer	Hombre	Total vinculados identificados Usme	Mujer	Hombre	Total vinculados identificados Tunjuelito
0	8	11	19	14	20	34	9	8	17
1	99	77	176	74	97	171	54	57	111
2	83	97	180	107	99	206	43	47	90
3	97	84	181	98	99	197	38	45	83
4	100	101	201	99	92	191	50	50	100
5	81	109	190	110	104	214	40	51	91
6	113	91	204	88	99	187	66	59	125
7	438	419	857	278	275	553	180	188	368
8	543	524	1.067	443	463	906	199	180	379
9	494	510	1.004	479	487	966	171	182	353
10	469	425	894	405	389	794	154	163	317
11	341	343	684	327	272	599	140	150	290
12	313	342	655	273	284	557	125	143	268
13	342	335	677	276	261	537	125	125	250
14	329	346	675	292	285	577	132	145	277
15	311	339	650	261	281	542	123	129	252
16	291	283	574	262	284	546	113	120	233
17	288	309	597	232	277	509	131	145	276
18	367	409	776	347	350	697	147	138	285
19	417	490	907	391	418	809	155	185	340
20	364	410	774	304	368	672	184	166	350
21	286	428	714	289	349	638	145	140	285
22	259	279	538	220	258	478	118	117	235
23	221	265	486	216	223	439	110	106	216
24	231	220	451	204	219	423	104	98	202
25	152	193	345	181	227	408	78	83	161
26	124	149	273	121	144	265	57	72	129
27	138	161	299	119	151	270	60	64	124
28	112	166	278	106	107	213	67	75	142
29	108	148	256	101	112	213	66	79	145
30	124	150	274	90	150	240	69	72	141
31	97	138	235	106	121	227	73	71	144
32	99	117	216	82	103	185	55	62	117
33	87	103	190	77	81	158	45	66	111
34	80	105	185	74	93	167	45	64	109
35	82	104	186	74	99	173	56	52	108
36	78	116	194	64	82	146	55	53	108
37	68	113	181	67	98	165	60	46	106
38	83	111	194	91	81	172	43	63	106

Continúa en la siguiente página

Viene de la página anterior

Edad (años)	4-San Cristóbal			5-Usme			6-Tunjuelito		
	Mujer	Hombre	Total vinculados identificados San Cristóbal	Mujer	Hombre	Total vinculados identificados Usme	Mujer	Hombre	Total vinculados identificados Tunjuelito
39	114	123	237	60	86	146	39	54	93
40	115	101	216	63	71	134	56	54	110
41	81	121	202	75	76	151	50	49	99
42	92	114	206	75	76	151	56	56	112
43	95	105	200	65	72	137	61	62	123
44	99	105	204	89	70	159	49	58	107
45	98	94	192	83	79	162	57	65	122
46	105	120	225	83	87	170	71	60	131
47	121	89	210	83	76	159	63	51	114
48	99	86	185	76	67	143	66	51	117
49	81	106	187	92	68	160	52	45	97
50	105	77	182	83	75	158	57	68	125
51	109	68	177	69	73	142	65	50	115
52	64	99	163	70	58	128	38	53	91
53	89	81	170	69	70	139	58	40	98
54	64	75	139	61	59	120	43	35	78
55	67	71	138	43	43	86	44	36	80
56	58	70	128	48	56	104	35	35	70
57	63	66	129	56	60	116	36	30	66
58	47	52	99	50	48	98	35	31	66
59	48	74	122	37	38	75	36	29	65
60	50	56	106	39	40	79	29	21	50
61	37	43	80	37	30	67	25	22	47
62	44	39	83	32	45	77	20	20	40
63	43	34	77	23	31	54	18	20	38
64	35	33	68	14	29	43	15	12	27
65	24	32	56	35	24	59	18	12	30
66	34	27	61	16	22	38	12	13	25
67	34	30	64	23	25	48	8	10	18
68	47	26	73	20	18	38	18	16	34
69	31	21	52	24	17	41	18	9	27
70	43	29	72	22	19	41	16	11	27
71	28	31	59	22	23	45	13	12	25
72	29	23	52	20	17	37	14	8	22
73	17	13	30	10	15	25	14	7	21
74	24	20	44	18	11	29	13	7	20
75	29	19	48	19	10	29	16	10	26
76	22	26	48	14	9	23	12	5	17
77	23	22	45	14	17	31	9	10	19
78	24	7	31	20	9	29	13	15	28

Continúa en la siguiente página

Viene de la página anterior

Edad (años)	4-San Cristóbal			5-Usme			6-Tunjuelito		
	Mujer	Hombre	Total vinculados identificados San Cristóbal	Mujer	Hombre	Total vinculados identificados Usme	Mujer	Hombre	Total vinculados identificados Tunjuelito
79	23	11	34	13	14	27	16	12	28
80	21	10	31	22	13	35	14	10	24
81	15	16	31	21	11	32	15	10	25
82	20	12	32	22	15	37	12	7	19
83	15	14	29	18	7	25	11	5	16
84	22	9	31	10	7	17	10	6	16
85	12	4	16	8	5	13	9	9	18
86	13	8	21	14	11	25	5	5	10
87	12	14	26	10	5	15	7	2	9
88	21	11	32	7	5	12	13	6	19
89	15	10	25	3	1	4	11	3	14
90	22	9	31	6	4	10	6	2	8
91	11	5	16	3	4	7	9	4	13
92	8	3	11	4	2	6	8	6	14
93	8	1	9	2	5	7	1	6	7
94	9	4	13	6	1	7	7	1	8
95	6	2	8	4	1	5	3	2	5
96	3	2	5	1	3	4	3	6	9
97	8	0	8	5	2	7	7	3	10
98	4	1	5	4	1	5	2	0	2
99	4	1	5	3	0	3	1	0	1
100	2	0	2	1	0	1	2	0	2
101	1	0	1	0	0	0	0	0	0
102	0	0	0	0	0	0	0	0	0
103	0	1	1	0	0	0	1	1	2
104	1	0	1	0	0	0	1	0	1
105	2	0	2	1	1	2	1	0	1
106	1	0	1	0	0	0	0	0	0
107	1	0	1	1	0	1	0	0	0
108	0	0	0	0	0	0	0	0	0
109	0	0	0	1	0	1	0	0	0
No especificada/ inconsistente									
Subtotal	11.029	11.696	22.725	9.484	9.939	19.423	5.228	5.217	10.445
Recién nacido de madre vinculada	436	389	825	351	332	683	192	245	437
Total	11.465	12.085	23.550	9.835	10.271	20.106	5.420	5.462	10.882
%			7,1			6,1			3,3

Continúa en la siguiente página

Viene de la página anterior

Edad (años)	7-Bosa			8-Kennedy			9-Fontibón		
	Mujer	Hombre	Total vinculados identificados Bosa	Mujer	Hombre	Total vinculados identificados Kennedy	Mujer	Hombre	Total vinculados identificados Fontibón
0	19	19	38	28	32	60	4	9	13
1	120	133	253	181	181	362	46	35	81
2	117	144	261	194	177	371	39	38	77
3	133	101	234	213	214	427	43	48	91
4	124	133	257	201	233	434	43	33	76
5	131	162	293	222	258	480	38	47	85
6	227	244	471	349	374	723	93	80	173
7	545	573	1.118	896	819	1.715	244	214	458
8	633	595	1.228	981	897	1.878	239	228	467
9	646	546	1.192	897	932	1.829	217	228	445
10	468	470	938	799	689	1.488	171	208	379
11	330	330	660	564	589	1.153	123	121	244
12	338	316	654	526	548	1.074	141	121	262
13	325	300	625	512	549	1.061	119	108	227
14	361	337	698	524	550	1.074	104	129	233
15	298	311	609	470	512	982	115	148	263
16	284	317	601	496	527	1.023	87	109	196
17	263	274	537	509	447	956	109	113	222
18	375	438	813	656	661	1.317	146	173	319
19	485	536	1.021	778	785	1.563	153	210	363
20	370	470	840	659	742	1.401	161	169	330
21	349	415	764	654	657	1.311	165	145	310
22	320	315	635	555	576	1.131	127	150	277
23	253	280	533	503	544	1.047	127	103	230
24	178	206	384	377	412	789	97	99	196
25	144	178	322	311	370	681	65	75	140
26	151	158	309	295	361	656	62	66	128
27	159	147	306	327	344	671	60	73	133
28	140	175	315	305	338	643	67	61	128
29	134	155	289	287	323	610	60	77	137
30	145	166	311	302	313	615	52	69	121
31	125	160	285	286	328	614	61	67	128
32	122	157	279	269	280	549	48	61	109
33	133	147	280	268	258	526	51	65	116
34	106	146	252	221	280	501	64	53	117
35	122	150	272	247	245	492	47	62	109
36	104	123	227	249	287	536	54	59	113
37	105	131	236	233	256	489	56	35	91
38	100	121	221	237	258	495	48	56	104

Continúa en la siguiente página

Viene de la página anterior

Edad (años)	7-Bosa			8-Kennedy			9-Fontibón		
	Mujer	Hombre	Total vinculados identificados Bosa	Mujer	Hombre	Total vinculados identificados Kennedy	Mujer	Hombre	Total vinculados identificados Fontibón
39	108	125	233	231	249	480	52	53	105
40	122	146	268	255	270	525	52	55	107
41	107	115	222	244	265	509	70	68	138
42	123	114	237	233	221	454	51	60	111
43	113	113	226	277	227	504	55	49	104
44	126	116	242	270	274	544	69	73	142
45	122	115	237	294	221	515	70	57	127
46	103	118	221	285	238	523	59	59	118
47	107	113	220	286	262	548	70	66	136
48	119	122	241	239	237	476	63	50	113
49	106	101	207	276	206	482	54	50	104
50	107	125	232	231	257	488	75	68	143
51	91	85	176	259	201	460	66	52	118
52	100	106	206	238	197	435	47	49	96
53	100	87	187	207	190	397	61	53	114
54	79	75	154	204	200	404	52	55	107
55	83	73	156	231	189	420	60	38	98
56	69	71	140	209	200	409	34	37	71
57	70	73	143	192	157	349	55	38	93
58	54	69	123	176	151	327	38	36	74
59	62	41	103	139	137	276	37	33	70
60	53	60	113	140	112	252	31	28	59
61	55	48	103	128	105	233	33	27	60
62	55	52	107	117	96	213	18	27	45
63	35	31	66	93	62	155	30	24	54
64	37	37	74	100	66	166	22	20	42
65	37	26	63	70	73	143	19	27	46
66	38	25	63	83	57	140	17	17	34
67	30	31	61	70	81	151	30	9	39
68	25	28	53	78	54	132	19	17	36
69	33	26	59	70	70	140	17	12	29
70	26	28	54	75	55	130	28	7	35
71	26	22	48	75	46	121	9	17	26
72	19	30	49	62	58	120	9	16	25
73	30	22	52	56	50	106	10	8	18
74	16	17	33	57	51	108	9	9	18
75	20	19	39	53	28	81	18	8	26
76	18	21	39	55	33	88	12	7	19
78	22	16	38	62	25	87	17	5	22
78	22	16	38	62	25	87	17	5	22

Continúa en la siguiente página

Viene de la página anterior

Edad (años)	7-Bosa			8-Kennedy			9-Fontibón		
	Mujer	Hombre	Total vinculados identificados Bosa	Mujer	Hombre	Total vinculados identificados Kennedy	Mujer	Hombre	Total vinculados identificados Fontibón
79	18	20	38	41	40	81	13	6	19
80	17	16	33	54	27	81	7	9	16
81	23	16	39	67	36	103	9	3	12
82	20	4	24	40	41	81	11	6	17
83	11	11	22	43	24	67	14	3	17
84	16	10	26	40	21	61	12	5	17
85	12	9	21	37	21	58	11	7	18
86	11	10	21	32	23	55	17	5	22
87	19	6	25	31	17	48	4	3	7
88	11	5	16	47	16	63	6	3	9
89	11	1	12	27	13	40	7	4	11
90	5	5	10	35	15	50	13	7	20
91	7	3	10	18	10	28	8	4	12
92	8	1	9	26	7	33	2	2	4
93	5	2	7	14	7	21	3	2	5
94	7	2	9	15	2	17	7	1	8
95	4	0	4	7	2	9	4	1	5
96	1	1	2	7	2	9	2	0	2
97	0	1	1	15	3	18	2	0	2
98	3	0	3	3	1	4	3	1	4
99	2	1	3	9	0	9	0	1	1
100	4	0	4	5	1	6	0	0	0
101	1	0	1	3	2	5	1	0	1
102	0	1	1	2	1	3	0	0	0
103	0	1	1	3	0	3	0	0	0
104	0	0	0	3	0	3	0	0	0
105	0	0	0	2	0	2	1	0	1
106	0	0	0	0	1	1	0	0	0
107	0	0	0	0	0	0	0	0	0
108	0	0	0	0	0	0	0	0	0
109	0	0	0	0	0	0	1	0	1
No especificada/ inconsistente									
Subtotal	12.364	12.858	25.222	23.687	23.174	46.861	5.456	5.413	10.869
Recién nacido de madre vinculada	612	613	1.225	1.026	1.061	2.087	216	222	438
Total	12.976	13.471	26.447	24.713	24.235	48.948	5.672	5.635	11.307
%			8,0			14,8			3,4

Continúa en la siguiente página

Viene de la página anterior

Edad (años)	10-Engativá			11-Suba			12-Barrios Unidos		
	Mujer	Hombre	Total vinculados identificados Engativá	Mujer	Hombre	Total vinculados identificados Suba	Mujer	Hombre	Total vinculados identificados Barrios Unidos
0	5	12	17	42	49	91	2	0	2
1	86	92	178	201	223	424	11	12	23
2	96	120	216	206	203	409	9	24	33
3	104	131	235	194	209	403	18	20	38
4	137	120	257	229	216	445	17	16	33
5	140	139	279	206	177	383	15	30	45
6	242	253	495	291	302	593	38	35	73
7	608	587	1.195	811	732	1.543	77	77	154
8	668	581	1.249	885	789	1.674	88	78	166
9	606	626	1.232	835	755	1.590	81	82	163
10	463	467	930	713	662	1.375	58	52	110
11	382	371	753	628	575	1.203	39	46	85
12	373	365	738	568	526	1.094	53	44	97
13	352	381	733	529	542	1.071	48	51	99
14	373	368	741	516	528	1.044	42	59	101
15	368	358	726	457	527	984	50	58	108
16	369	389	758	500	438	938	53	58	111
17	360	349	709	437	430	867	53	50	103
18	504	545	1.049	614	589	1.203	67	70	137
19	552	613	1.165	626	679	1.305	79	87	166
20	524	530	1.054	567	583	1.150	73	88	161
21	479	461	940	524	520	1.044	58	68	126
22	414	437	851	439	397	836	62	84	146
23	394	385	779	365	347	712	51	43	94
24	301	284	585	381	362	743	33	50	83
25	239	272	511	250	264	514	25	38	63
26	225	252	477	222	229	451	32	45	77
27	199	248	447	238	254	492	30	48	78
28	232	267	499	245	225	470	46	47	93
29	199	230	429	198	223	421	36	41	77
30	236	235	471	204	231	435	33	44	77
31	213	227	440	210	243	453	31	34	65
32	216	186	402	207	210	417	30	31	61
33	201	170	371	185	193	378	23	29	52
34	174	195	369	184	181	365	32	37	69
35	192	181	373	178	177	355	32	40	72
36	197	191	388	183	187	370	31	38	69
37	193	182	375	173	181	354	22	34	56
38	202	194	396	200	174	374	25	30	55

Continúa en la siguiente página

Viene de la página anterior

Edad (años)	10-Engativá			11-Suba			12-Barrios Unidos		
	Mujer	Hombre	Total vinculados identificados Engativá	Mujer	Hombre	Total vinculados identificados Suba	Mujer	Hombre	Total vinculados identificados Barrios Unidos
39	219	191	410	175	182	357	29	31	60
40	207	221	428	186	179	365	34	36	70
41	228	216	444	205	189	394	29	35	64
42	234	191	425	204	181	385	44	39	83
43	260	197	457	178	169	347	23	25	48
44	250	191	441	212	184	396	34	37	71
45	237	221	458	199	203	402	38	41	79
46	258	265	523	215	208	423	35	41	76
47	250	251	501	218	182	400	54	35	89
48	238	233	471	206	159	365	41	41	82
49	260	222	482	164	183	347	27	35	62
50	237	200	437	183	174	357	34	42	76
51	258	186	444	153	134	287	38	40	78
52	199	175	374	135	155	290	29	34	63
53	205	180	385	171	116	287	23	40	63
54	203	169	372	170	123	293	26	35	61
55	169	152	321	136	121	257	26	38	64
56	166	147	313	130	101	231	40	44	84
57	167	140	307	108	117	225	35	31	66
58	131	122	253	93	89	182	28	25	53
59	135	101	236	97	86	183	21	34	55
60	112	126	238	99	86	185	20	20	40
61	117	83	200	77	68	145	13	19	32
62	87	78	165	72	69	141	20	17	37
63	85	75	160	91	54	145	11	8	19
64	86	52	138	66	47	113	15	20	35
65	86	50	136	64	41	105	7	21	28
66	67	57	124	67	46	113	15	20	35
67	69	49	118	63	36	99	8	16	24
68	82	46	128	77	44	121	8	7	15
69	72	40	112	65	47	112	13	10	23
70	87	57	144	60	45	105	15	5	20
71	75	47	122	52	33	85	9	14	23
72	87	38	125	41	41	82	13	13	26
73	68	43	111	41	33	74	9	7	16
74	68	40	108	37	26	63	14	12	26
75	71	47	118	54	22	76	16	11	27
76	68	53	121	41	21	62	15	5	20
77	70	29	99	43	27	70	12	6	18
78	60	36	96	44	26	70	8	7	15

Continúa en la siguiente página

Viene de la página anterior

Edad (años)	10-Engativá			11-Suba			12-Barrios Unidos		
	Mujer	Hombre	Total vinculados identificados Engativá	Mujer	Hombre	Total vinculados identificados Suba	Mujer	Hombre	Total vinculados identificados Barrios Unidos
79	47	34	81	39	26	65	12	4	16
80	62	34	96	35	21	56	10	8	18
81	59	41	100	41	23	64	14	7	21
82	67	31	98	40	19	59	10	5	15
83	44	31	75	31	19	50	11	3	14
84	55	20	75	37	20	57	11	5	16
85	50	12	62	36	15	51	14	2	16
86	34	18	52	25	9	34	11	4	15
87	42	22	64	33	15	48	12	1	13
88	28	16	44	23	13	36	13	5	18
89	38	13	51	28	4	32	11	3	14
90	33	16	49	25	7	32	10	5	15
91	22	16	38	16	9	25	5	2	7
92	27	8	35	15	8	23	6	4	10
93	18	15	33	13	8	21	4	3	7
94	19	6	25	7	3	10	6	1	7
95	13	3	16	12	2	14	5	1	6
96	18	3	21	12	1	13	5	1	6
97	8	1	9	8	2	10	2	0	2
98	15	1	16	7	1	8	0	0	0
99	7	0	7	5	0	5	1	0	1
100	9	0	9	4	2	6	3	0	3
101	3	0	3	1	0	1	0	0	0
102	1	0	1	5	0	5	1	0	1
103	3	0	3	5	0	5	1	0	1
104	2	0	2	1	1	2	1	0	1
105	2	0	2	1	0	1	1	0	1
106	1	0	1	1	0	1	1	0	1
107	0	0	0	0	0	0	1	0	1
108	0	0	0	0	0	0	0	0	0
109	0	0	0	0	0	0	0	0	0
No especificada/ inconsistente									
Subtotal	18.573	17.352	35.925	19.839	18.607	38.446	2.714	2.879	5.593
Recién nacido de madre vinculada	549	541	1.090	1.077	1.149	2.226	59	70	129
Total	19.122	17.893	37.015	20.916	19.756	40.672	2.773	2.949	5.722
%			11,2			12,3			1,7

Continúa en la siguiente página

Viene de la página anterior

Edad (años)	13-Teusaquillo			14-Los Mártires			15-Antonio Nariño		
	Mujer	Hombre	Total vinculados identificados Teusaquillo	Mujer	Hombre	Total vinculados identificados Los Mártires	Mujer	Hombre	Total vinculados identificados Antonio Nariño
0	0	0	0	1	1	2	2	0	2
1	1	2	3	10	19	29	5	10	15
2	1	1	2	16	15	31	12	13	25
3	3	1	4	22	15	37	15	12	27
4	1	0	1	26	18	44	17	20	37
5	1	2	3	17	21	38	25	21	46
6	5	3	8	28	23	51	38	34	72
7	11	7	18	60	84	144	63	53	116
8	3	7	10	69	69	138	73	56	129
9	3	8	11	75	82	157	66	45	111
10	5	2	7	67	65	132	45	69	114
11	8	3	11	59	53	112	35	46	81
12	5	3	8	60	45	105	51	50	101
13	7	1	8	43	51	94	43	37	80
14	5	2	7	46	46	92	47	48	95
15	3	7	10	45	52	97	49	45	94
16	6	6	12	55	53	108	42	54	96
17	3	4	7	50	45	95	48	53	101
18	8	8	16	63	66	129	63	55	118
19	8	9	17	72	81	153	78	69	147
20	11	13	24	47	73	120	78	59	137
21	14	10	24	55	49	104	55	69	124
22	4	12	16	50	57	107	54	55	109
23	7	10	17	53	49	102	37	41	78
24	8	6	14	50	36	86	38	30	68
25	12	7	19	41	27	68	37	28	65
26	7	4	11	43	41	84	33	39	72
27	13	12	25	40	35	75	23	50	73
28	9	10	19	30	42	72	34	41	75
29	1	8	9	33	46	79	30	31	61
30	3	11	14	34	43	77	41	33	74
31	6	3	9	26	38	64	26	26	52
32	4	0	4	28	38	66	28	36	64
33	4	4	8	31	29	60	23	32	55
34	4	5	9	34	25	59	32	24	56
35	3	6	9	23	29	52	29	26	55
36	5	2	7	24	30	54	24	31	55
37	1	3	4	21	28	49	36	26	62
38	2	4	6	26	27	53	36	31	67

Continúa en la siguiente página

Viene de la página anterior

Edad (años)	13-Teusaquillo			14-Los Mártires			15-Antonio Nariño		
	Mujer	Hombre	Total vinculados identificados Teusaquillo	Mujer	Hombre	Total vinculados identificados Los Mártires	Mujer	Hombre	Total vinculados identificados Antonio Nariño
39	3	2	5	24	27	51	25	34	59
40	6	5	11	22	32	54	34	32	66
41	1	4	5	29	30	59	35	31	66
42	3	4	7	26	29	55	30	29	59
43	5	5	10	32	31	63	32	36	68
44	2	1	3	40	38	78	40	34	74
45	3	9	12	31	34	65	35	38	73
46	2	3	5	41	35	76	33	40	73
47	8	4	12	30	34	64	40	32	72
48	7	7	14	24	34	58	36	35	71
49	4	3	7	28	25	53	42	29	71
50	8	3	11	33	38	71	32	23	55
51	3	5	8	26	33	59	29	24	53
52	3	5	8	27	31	58	22	33	55
53	5	4	9	26	36	62	37	29	66
54	3	7	10	32	42	74	39	19	58
55	2	4	6	24	20	44	22	24	46
56	4	3	7	21	34	55	24	29	53
57	6	3	9	25	28	53	19	18	37
58	2	5	7	20	24	44	23	22	45
59	2	4	6	15	28	43	22	12	34
60	2	2	4	20	22	42	31	17	48
61	2	5	7	15	26	41	11	17	28
62	0	1	1	13	22	35	16	17	33
63	0	3	3	8	18	26	11	17	28
64	3	1	4	9	15	24	12	11	23
65	2	1	3	6	9	15	10	13	23
66	4	2	6	8	15	23	10	8	18
67	2	0	2	10	13	23	14	12	26
68	2	1	3	9	14	23	11	8	19
69	0	3	3	10	16	26	10	7	17
70	2	2	4	10	8	18	15	13	28
71	0	2	2	9	14	23	14	7	21
72	1	1	2	5	8	13	11	9	20
73	3	0	3	4	8	12	9	4	13
74	1	0	1	3	8	11	10	10	20
75	2	1	3	7	6	13	8	3	11
76	1	1	2	5	4	9	11	6	17
77	2	1	3	5	9	14	13	12	25
78	4	0	4	8	4	12	8	9	17

Continúa en la siguiente página

Viene de la página anterior

Edad (años)	13-Teusaquillo			14-Los Mártires			15-Antonio Nariño		
	Mujer	Hombre	Total vinculados identificados Teusaquillo	Mujer	Hombre	Total vinculados identificados Los Mártires	Mujer	Hombre	Total vinculados identificados Antonio Nariño
79	2	2	4	7	5	12	6	6	12
80	2	1	3	4	8	12	9	5	14
81	2	0	2	8	1	9	8	6	14
82	2	2	4	7	6	13	14	3	17
83	1	1	2	9	6	15	5	3	8
84	1	0	1	5	4	9	7	6	13
85	1	1	2	6	1	7	6	1	7
86	3	1	4	4	2	6	8	4	12
87	0	0	0	9	5	14	1	1	2
88	1	1	2	5	2	7	4	3	7
89	1	0	1	3	1	4	5	5	10
90	1	0	1	5	2	7	5	4	9
91	0	0	0	0	0	0	7	0	7
92	0	0	0	5	0	5	3	0	3
93	1	1	2	4	2	6	0	6	6
94	0	0	0	4	1	5	4	0	4
95	2	0	2	3	0	3	1	2	3
96	1	0	1	2	1	3	4	1	5
97	0	0	0	4	0	4	1	1	2
98	0	0	0	0	0	0	0	1	1
99	1	0	1	1	0	1	1	1	2
100	2	0	2	0	0	0	0	0	0
101	0	0	0	0	0	0	0	0	0
102	0	0	0	1	0	1	0	0	0
103	0	0	0	0	0	0	0	0	0
104	0	0	0	0	0	0	1	0	1
105	0	0	0	0	0	0	0	0	0
106	0	0	0	0	0	0	0	0	0
107	0	0	0	0	0	0	0	0	0
108	0	0	0	0	0	0	0	0	0
109	0	0	0	0	0	0	0	0	0
No especificada/ inconsistente									
Subtotal	344	333	677	2.409	2.595	5.004	2.497	2.360	4.857
Recién nacido de madre vinculada	21	22	43	76	100	176	56	47	103
Total	365	355	720	2.485	2.695	5.180	2.553	2.407	4.960
%			0,2			1,6			1,5

Continúa en la siguiente página

Viene de la página anterior

Edad (años)	16-Puente Aranda			17-La Candelaria			18-Rafael Uribe U.		
	Mujer	Hombre	Total vinculados identificados Puente Aranda	Mujer	Hombre	Total vinculados identificados La Candelaria	Mujer	Hombre	Total vinculados identificados Rafael Uribe U.
0	3	5	8	0	1	1	13	7	20
1	37	29	66	2	1	3	77	97	174
2	25	39	64	2	3	5	99	79	178
3	37	39	76	3	2	5	69	100	169
4	44	58	102	1	0	1	88	95	183
5	60	67	127	3	3	6	107	120	227
6	113	129	242	4	0	4	140	140	280
7	166	193	359	18	21	39	354	377	731
8	215	185	400	11	15	26	458	439	897
9	211	176	387	20	15	35	443	475	918
10	139	141	280	9	18	27	440	405	845
11	136	103	239	11	13	24	317	333	650
12	109	135	244	13	7	20	285	271	556
13	135	130	265	12	10	22	377	310	687
14	126	127	253	13	14	27	304	331	635
15	137	133	270	13	11	24	258	330	588
16	130	122	252	13	8	21	305	275	580
17	152	148	300	5	7	12	298	301	599
18	174	200	374	11	12	23	332	351	683
19	187	212	399	13	11	24	399	441	840
20	181	221	402	8	10	18	330	416	746
21	183	211	394	9	15	24	342	337	679
22	140	184	324	8	10	18	279	292	571
23	120	123	243	7	11	18	241	224	465
24	92	122	214	11	6	17	200	239	439
25	102	100	202	14	8	22	168	179	347
26	87	102	189	6	8	14	155	169	324
27	102	103	205	3	4	7	140	144	284
28	108	106	214	5	6	11	106	159	265
29	109	117	226	6	7	13	126	163	289
30	88	87	175	10	11	21	128	156	284
31	93	99	192	10	8	18	131	173	304
32	83	82	165	5	7	12	109	126	235
33	100	68	168	5	5	10	92	149	241
34	66	66	132	3	3	6	105	121	226
35	91	70	161	3	6	9	117	101	218
36	80	67	147	2	3	5	98	117	215
37	71	91	162	2	7	9	91	101	192
38	98	79	177	6	4	10	110	94	204

Continúa en la siguiente página

Viene de la página anterior

Edad (años)	16-Puente Aranda			17-La Candelaria			18-Rafael Uribe U.		
	Mujer	Hombre	Total vinculados identificados Puente Aranda	Mujer	Hombre	Total vinculados identificados La Candelaria	Mujer	Hombre	Total vinculados identificados Rafael Uribe U.
39	75	77	152	4	3	7	111	100	211
40	99	80	179	4	7	11	115	116	231
41	110	79	189	3	3	6	97	122	219
42	95	96	191	1	13	14	109	116	225
43	122	87	209	4	7	11	91	100	191
44	102	103	205	5	8	13	122	114	236
45	138	84	222	7	5	12	115	128	243
46	117	98	215	3	5	8	140	110	250
47	139	93	232	6	6	12	131	125	256
48	121	101	222	4	9	13	114	109	223
49	123	86	209	4	8	12	114	124	238
50	102	99	201	4	6	10	110	120	230
51	97	88	185	6	7	13	111	104	215
52	80	90	170	3	4	7	100	106	206
53	87	77	164	2	13	15	85	112	197
54	88	65	153	2	10	12	126	97	223
55	83	80	163	5	3	8	106	101	207
56	77	68	145	4	4	8	91	88	179
57	69	65	134	3	5	8	68	86	154
58	51	55	106	2	5	7	81	91	172
59	42	55	97	2	1	3	70	69	139
60	59	43	102	3	4	7	63	75	138
61	49	46	95	2	2	4	60	54	114
62	52	38	90	3	4	7	46	49	95
63	38	39	77	2	4	6	50	47	97
64	45	36	81	3	0	3	47	55	102
65	28	20	48	0	6	6	48	42	90
66	27	22	49	2	6	8	29	35	64
67	25	19	44	4	2	6	42	34	76
68	33	25	58	2	0	2	41	32	73
69	26	22	48	0	3	3	34	33	67
70	25	29	54	3	8	11	33	27	60
71	26	22	48	2	1	3	31	32	63
72	32	21	53	1	3	4	31	26	57
73	26	22	48	1	4	5	32	27	59
74	36	25	61	1	1	2	37	25	62
75	27	17	44	0	3	3	28	30	58
76	29	14	43	2	5	7	37	13	50
77	27	15	42	0	0	0	31	14	45
78	31	17	48	1	1	2	25	14	39

Continúa en la siguiente página

Viene de la página anterior

Edad (años)	16-Puente Aranda			17-La Candelaria			18-Rafael Uribe U.		
	Mujer	Hombre	Total vinculados identificados Puente Aranda	Mujer	Hombre	Total vinculados identificados La Candelaria	Mujer	Hombre	Total vinculados identificados Rafael Uribe U.
79	18	15	33	3	3	6	13	25	38
80	25	15	40	1	4	5	25	14	39
81	27	12	39	2	1	3	31	23	54
82	20	18	38	2	0	2	33	14	47
83	17	12	29	2	0	2	25	11	36
84	23	7	30	2	1	3	32	13	45
85	12	9	21	3	0	3	29	13	42
86	21	10	31	1	0	1	23	13	36
87	29	8	37	2	0	2	22	10	32
88	16	8	24	3	1	4	21	9	30
89	10	7	17	3	1	4	15	11	26
90	20	5	25	0	0	0	14	6	20
91	11	5	16	0	0	0	17	9	26
92	7	5	12	2	0	2	10	6	16
93	4	4	8	1	0	1	12	3	15
94	6	2	8	0	0	0	11	3	14
95	5	2	7	2	0	2	9	3	12
96	3	4	7	1	0	1	3	1	4
97	2	0	2	0	0	0	5	4	9
98	2	0	2	0	0	0	8	3	11
99	2	2	4	0	0	0	5	1	6
100	2	1	3	0	0	0	2	2	4
101	3	2	5	0	0	0	1	0	1
102	2	0	2	0	0	0	1	2	3
103	0	0	0	0	0	0	2	0	2
104	0	0	0	0	0	0	0	0	0
105	0	0	0	0	0	0	0	0	0
106	0	0	0	0	0	0	0	0	0
107	0	0	0	0	0	0	0	0	0
108	0	0	0	0	0	0	0	0	0
109	0	0	0	0	0	0	0	0	0
No especificada/ inconsistente									
Subtotal	7.275	6.840	14.115	440	511	951	11.552	11.838	23.390
Recién nacido de madre vinculada	117	146	263	10	14	24	362	408	770
Total	7.392	6.986	14.378	450	525	975	11.914	12.246	24.160
%			4,3			0,3			7,3

Continúa en la siguiente página

Viene de la página anterior

Edad (años)	19-Ciudad Bolívar			20-Sumapaz		
	Mujer	Hombre	Total vinculados identificados Ciudad Bolívar	Mujer	Hombre	Total vinculados identificados Sumapaz
0	22	25	47	0	0	0
1	144	172	316	1	1	2
2	181	185	366	3	4	7
3	177	198	375	1	2	3
4	193	192	385	0	2	2
5	205	199	404	1	3	4
6	409	314	723	2	0	2
7	779	754	1.533	3	1	4
8	857	842	1.699	4	4	8
9	833	841	1.674	3	3	6
10	684	619	1.303	1	3	4
11	519	514	1.033	5	3	8
12	438	533	971	7	3	10
13	491	494	985	3	1	4
14	525	533	1.058	8	5	13
15	480	489	969	2	4	6
16	422	472	894	5	4	9
17	404	475	879	1	1	2
18	494	568	1.062	5	4	9
19	589	679	1.268	4	5	9
20	489	652	1.141	3	5	8
21	489	561	1.050	5	2	7
22	400	481	881	1	3	4
23	327	374	701	3	3	6
24	229	273	502	1	3	4
25	231	267	498	0	3	3
26	228	252	480	0	7	7
27	178	257	435	0	5	5
28	210	256	466	0	2	2
29	202	248	450	0	4	4
30	170	235	405	2	2	4
31	174	234	408	2	0	2
32	188	196	384	0	2	2
33	134	199	333	1	2	3
34	129	208	337	0	2	2
35	143	190	333	0	4	4
36	130	193	323	2	1	3
37	138	183	321	1	1	2
38	151	163	314	0	0	0

Continúa en la siguiente página

Viene de la página anterior

Edad (años)	19-Ciudad Bolívar			20-Sumapaz		
	Mujer	Hombre	Total vinculados identificados Ciudad Bolívar	Mujer	Hombre	Total vinculados identificados Sumapaz
40	132	162	294	2	2	4
41	160	175	335	0	2	2
42	132	174	306	0	0	0
43	118	163	281	0	0	0
44	155	161	316	3	2	5
45	141	176	317	2	1	3
46	153	172	325	0	1	1
47	149	152	301	2	1	3
48	127	158	285	0	0	0
49	123	130	253	0	1	1
50	140	166	306	1	2	3
51	117	139	256	0	0	0
52	121	128	249	0	0	0
53	122	101	223	0	1	1
54	123	112	235	1	2	3
55	99	125	224	1	0	1
56	83	115	198	1	1	2
57	85	86	171	0	0	0
58	81	91	172	0	1	1
59	86	71	157	0	1	1
60	69	81	150	0	2	2
61	58	58	116	0	1	1
62	57	55	112	0	0	0
63	41	54	95	0	0	0
64	36	41	77	3	1	4
65	41	53	94	0	0	0
66	42	56	98	0	3	3
67	31	36	67	0	1	1
68	36	46	82	0	2	2
69	23	42	65	0	0	0
70	37	33	70	2	0	2
71	27	32	59	1	0	1
72	32	31	63	0	0	0
73	27	29	56	0	1	1
74	26	18	44	0	0	0
75	23	28	51	0	0	0
76	30	29	59	2	0	2
77	27	22	49	1	0	1
78	27	16	43	1	0	1

Continúa en la siguiente página

Viene de la página anterior

Edad (años)	19-Ciudad Bolívar			20-Sumapaz		
	Mujer	Hombre	Total vinculados identificados Ciudad Bolívar	Mujer	Hombre	Total vinculados identificados Sumapaz
79	21	15	36	1	0	1
80	26	23	49	0	0	0
81	16	12	28	1	0	1
82	15	9	24	0	2	2
83	14	6	20	0	0	0
84	25	14	39	0	0	0
85	13	8	21	0	1	1
86	19	7	26	0	1	1
87	13	7	20	0	0	0
88	21	10	31	1	0	1
89	8	0	8	0	0	0
90	6	9	15	0	0	0
91	7	5	12	0	0	0
92	8	1	9	0	0	0
93	13	3	16	0	0	0
94	6	3	9	0	0	0
95	4	4	8	0	0	0
96	2	4	6	0	0	0
97	4	4	8	0	0	0
98	1	1	2	0	0	0
99	1	0	1	0	0	0
100	1	0	1	0	0	0
101	1	0	1	0	0	0
102	2	0	2	0	0	0
103	1	0	1	0	0	0
104	0	0	0	0	0	0
105	0	0	0	0	0	0
106	1	0	1	0	0	0
107	0	0	0	0	0	0
108	0	1	1	0	0	0
109	0	0	0	0	0	0
No especificada/ inconsistente						
Subtotal	16.699	18.370	35.069	107	143	250
Recién nacido de madre vinculada	682	734	1.416	0	2	2
Total	17.381	19.104	36.485	107	145	252
%			11,0			0,1

Continúa en la siguiente página

Viene de la página anterior

Edad (años)	99-Localidad no definida			Total mujeres vinculadas identificadas Bogotá	Total hombres vinculados identificados Bogotá	Total vinculados identificados Bogotá
	Mujer	Hombre	Total vinculados identificados Localidad no definida)			
0	0	0	0	175	203	378
1	0	0	0	1.220	1.322	2.542
2	0	0	0	1.320	1.368	2.688
3	1	1	2	1.351	1.407	2.758
4	0	0	0	1.457	1.456	2.913
5	0	0	0	1.484	1.615	3.099
6	0	0	0	2.342	2.282	4.624
7	0	0	0	5.853	5.685	11.538
8	1	1	2	6.741	6.317	13.058
9	0	0	0	6.448	6.343	12.791
10	0	0	0	5.431	5.149	10.580
11	0	0	0	4.237	4.134	8.371
12	0	0	0	3.910	4.000	7.910
13	0	1	1	3.970	3.920	7.890
14	1	0	1	3.989	4.094	8.083
15	0	0	0	3.684	3.994	7.678
16	1	0	1	3.645	3.733	7.378
17	0	1	1	3.519	3.651	7.170
18	1	0	1	4.634	4.924	9.558
19	0	0	0	5.261	5.826	11.087
20	1	0	1	4.583	5.238	9.821
21	1	0	1	4.351	4.703	9.054
22	2	0	2	3.632	3.899	7.531
23	0	0	0	3.188	3.316	6.504
24	1	0	1	2.709	2.820	5.529
25	1	0	1	2.158	2.473	4.631
26	0	0	0	1.957	2.211	4.168
27	0	1	1	1.941	2.225	4.166
28	0	0	0	1.905	2.200	4.105
29	0	0	0	1.809	2.131	3.940
30	0	0	0	1.848	2.131	3.979
31	1	0	1	1.774	2.094	3.868
32	0	0	0	1.663	1.815	3.478
33	0	0	0	1.547	1.689	3.236
34	0	0	0	1.445	1.693	3.138
35	0	0	0	1.517	1.634	3.151
36	1	0	1	1.464	1.681	3.145
37	1	0	1	1.418	1.626	3.044
38	0	0	0	1.542	1.587	3.129
39	1	1	2	1.481	1.635	3.116

Continúa en la siguiente página

Viene de la página anterior

Edad (años)	99-Localidad no definida			Total mujeres vinculadas identificadas Bogotá	Total hombres vinculados identificados Bogotá	Total vinculados identificados Bogotá
	Mujer	Hombre	Total vinculados identificados Localidad no definida)			
40	0	0	0	1.595	1.647	3.242
41	0	0	0	1.630	1.690	3.320
42	1	0	1	1.585	1.620	3.205
43	0	0	0	1.618	1.533	3.151
44	0	0	0	1.757	1.668	3.425
45	0	0	0	1.761	1.668	3.429
46	0	0	0	1.785	1.747	3.532
47	0	0	0	1.852	1.673	3.525
48	0	0	0	1.671	1.585	3.256
49	0	0	0	1.635	1.514	3.149
50	0	0	0	1.614	1.642	3.256
51	0	0	0	1.567	1.358	2.925
52	0	0	0	1.342	1.400	2.742
53	0	0	0	1.440	1.306	2.746
54	0	0	0	1.378	1.257	2.635
55	0	0	0	1.259	1.202	2.461
56	0	0	0	1.171	1.180	2.351
57	0	1	1	1.117	1.061	2.178
58	0	0	0	964	981	1.945
59	0	0	0	903	877	1.780
60	0	0	0	866	860	1.726
61	0	0	0	759	704	1.463
62	0	0	0	694	669	1.363
63	0	0	0	618	560	1.178
64	0	0	0	592	517	1.109
65	0	0	0	519	480	999
66	0	0	0	501	464	965
67	0	0	0	489	425	914
68	0	0	0	533	407	940
69	0	0	0	475	407	882
70	0	0	0	525	412	937
71	0	0	0	441	378	819
72	0	0	0	428	368	796
73	0	0	0	387	310	697
74	0	0	0	387	301	688
75	0	0	0	412	278	690
76	0	0	0	392	270	662
77	0	0	0	395	252	647
78	0	0	0	396	216	612
79	0	0	0	315	258	573

Continúa en la siguiente página

Viene de la página anterior

Edad (años)	99-Localidad no definida			Total mujeres vinculadas identificadas Bogotá	Total hombres vinculados identificados Bogotá	Total vinculados identificados Bogotá
	Mujer	Hombre	Total vinculados identificados Localidad no definida)			
80	0	0	0	356	228	584
81	0	0	0	387	234	621
82	0	0	0	363	204	567
83	0	0	0	294	168	462
84	0	0	0	327	160	487
85	0	0	0	275	132	407
86	0	0	0	255	136	391
87	0	0	0	254	127	381
88	0	0	0	261	120	381
89	0	0	0	207	86	293
90	0	0	0	219	102	321
91	0	0	0	152	81	233
92	0	0	0	145	57	202
93	0	0	0	117	70	187
94	0	0	0	128	34	162
95	0	0	0	94	28	122
96	0	0	0	80	31	111
97	0	0	0	73	25	98
98	0	0	0	54	13	67
99	0	0	0	49	8	57
100	0	0	0	40	6	46
101	0	0	0	15	5	20
102	0	0	0	15	4	19
103	0	0	0	16	3	19
104	0	0	0	10	1	11
105	0	0	0	11	1	12
106	0	0	0	5	1	6
107	0	0	0	3	0	3
108	0	0	0	0	2	2
109	0	0	0	2	0	2
No especificada/ inconsistente		1	1	0	1	1
Subtotal	16	8	24	158.578	159.437	318.015
Recién nacido de madre vinculada	66	74	140	6.355	6.661	13.016
Total	82	82	164	164.933	166.098	331.031
%			0,0			100

Continúa en la siguiente página

Viene de la página anterior

Edad (años)	99-Localidad no definida			Total vinculados población especial Bogotá	Total mujeres vinculadas Bogotá	Total hombres vinculados Bogotá	Total vinculados Bogotá	%
	Mujeres vinculadas desplazadas Bogotá	Hombres vinculados desplazados Bogotá	Total vinculados desplazados Bogotá					
0	270	297	567		6.800	7.161	13.961	2,6
1	813	854	1.667		2.033	2.176	4.209	0,8
2	1.186	1.188	2.374		2.506	2.556	5.062	0,9
3	1.220	1.361	2.581		2.571	2.768	5.339	1,0
4	1.386	1.531	2.917		2.843	2.987	5.830	1,1
5	1.633	1.750	3.383		3.117	3.365	6.482	1,2
6	1.762	1.963	3.725		4.104	4.245	8.349	1,5
7	2.054	2.212	4.266		7.907	7.897	15.804	2,9
8	2.307	2.468	4.775		9.048	8.785	17.833	3,3
9	2.627	2.654	5.281		9.075	8.997	18.072	3,3
10	2.576	2.655	5.231		8.007	7.804	15.811	2,9
11	2.337	2.502	4.839		6.574	6.636	13.210	2,4
12	2.262	2.376	4.638		6.172	6.376	12.548	2,3
13	2.365	2.448	4.813		6.335	6.368	12.703	2,3
14	2.323	2.455	4.778		6.312	6.549	12.861	2,4
15	2.319	2.380	4.699		6.003	6.374	12.377	2,3
16	2.191	2.298	4.489		5.836	6.031	11.867	2,2
17	2.209	2.307	4.516		5.728	5.958	11.686	2,2
18	2.143	2.143	4.286		6.777	7.067	13.844	2,6
19	2.197	2.268	4.465		7.458	8.094	15.552	2,9
20	2.171	2.292	4.463		6.754	7.530	14.284	2,6
21	2.053	2.110	4.163		6.404	6.813	13.217	2,4
22	1.943	1.868	3.811		5.575	5.767	11.342	2,1
23	1.863	1.874	3.737		5.051	5.190	10.241	1,9
24	1.870	1.774	3.644		4.579	4.594	9.173	1,7
25	1.767	1.746	3.513		3.925	4.219	8.144	1,5
26	1.568	1.669	3.237		3.525	3.880	7.405	1,4
27	1.642	1.655	3.297		3.583	3.880	7.463	1,4
28	1.500	1.636	3.136		3.405	3.836	7.241	1,3
29	1.456	1.570	3.026		3.265	3.701	6.966	1,3
30	1.482	1.596	3.078		3.330	3.727	7.057	1,3

Continúa en la siguiente página

Viene de la página anterior

Edad (años)	99-Localidad no definida			Total vinculados población especial Bogotá	Total mujeres vinculadas Bogotá	Total hombres vinculados Bogotá	Total vinculados Bogotá	%
	Mujeres vinculadas desplazadas Bogotá	Hombres vinculados desplazados Bogotá	Total vinculados desplazados Bogotá					
31	1.409	1.523	2.932		3.183	3.617	6.800	1,3
32	1.293	1.407	2.700		2.956	3.222	6.178	1,1
33	1.267	1.327	2.594		2.814	3.016	5.830	1,1
34	1.113	1.238	2.351		2.558	2.931	5.489	1,0
35	1.086	1.234	2.320		2.603	2.868	5.471	1,0
36	1.033	1.138	2.171		2.497	2.819	5.316	1,0
37	1.052	1.064	2.116		2.470	2.690	5.160	1,0
38	1.019	1.152	2.171		2.561	2.739	5.300	1,0
39	970	1.024	1.994		2.451	2.659	5.110	0,9
40	952	1.126	2.078		2.547	2.773	5.320	1,0
41	907	990	1.897		2.537	2.680	5.217	1,0
42	925	1.014	1.939		2.510	2.634	5.144	1,0
43	854	928	1.782		2.472	2.461	4.933	0,9
44	757	931	1.688		2.514	2.599	5.113	0,9
45	755	877	1.632		2.516	2.545	5.061	0,9
46	728	889	1.617		2.513	2.636	5.149	1,0
47	708	818	1.526		2.560	2.491	5.051	0,9
48	673	817	1.490		2.344	2.402	4.746	0,9
49	602	731	1.333		2.237	2.245	4.482	0,8
50	640	778	1.418		2.254	2.420	4.674	0,9
51	556	680	1.236		2.123	2.038	4.161	0,8
52	535	622	1.157		1.877	2.022	3.899	0,7
53	554	609	1.163		1.994	1.915	3.909	0,7
54	468	590	1.058		1.846	1.847	3.693	0,7
55	479	515	994		1.738	1.717	3.455	0,6
56	416	481	897		1.587	1.661	3.248	0,6
57	379	470	849		1.496	1.531	3.027	0,6
58	387	437	824		1.351	1.418	2.769	0,5
59	345	358	703		1.248	1.235	2.483	0,5
60	353	390	743		1.219	1.250	2.469	0,5

Continúa en la siguiente página

Viene de la página anterior

Edad (años)	99-Localidad no definida			Total vinculados población especial Bogotá	Total mujeres vinculadas Bogotá	Total hombres vinculados Bogotá	Total vinculados Bogotá	%
	Mujeres vinculadas desplazadas Bogotá	Hombres vinculados desplazados Bogotá	Total vinculados desplazados Bogotá					
61	310	281	591		1.069	985	2.054	0,4
62	319	304	623		1.013	973	1.986	0,4
63	300	277	577		918	837	1.755	0,3
64	264	284	548		856	801	1.657	0,3
65	242	272	514		761	752	1.513	0,3
66	221	238	459		722	702	1.424	0,3
67	188	228	416		677	653	1.330	0,2
68	226	237	463		759	644	1.403	0,3
69	210	207	417		685	614	1.299	0,2
70	248	241	489		773	653	1.426	0,3
71	182	194	376		623	572	1.195	0,2
72	162	179	341		590	547	1.137	0,2
73	158	186	344		545	496	1.041	0,2
74	174	157	331		561	458	1.019	0,2
75	130	111	241		542	389	931	0,2
76	147	138	285		539	408	947	0,2
77	109	140	249		504	392	896	0,2
78	103	134	237		499	350	849	0,2
79	93	103	196		408	361	769	0,1
80	101	100	201		457	328	785	0,1
81	74	86	160		461	320	781	0,1
82	79	74	153		442	278	720	0,1
83	76	61	137		370	229	599	0,1
84	61	64	125		388	224	612	0,1
85	47	54	101		322	186	508	0,1
86	49	38	87		304	174	478	0,1
87	31	39	70		285	166	451	0,1
88	50	34	84		311	154	465	0,1
89	38	41	79		245	127	372	0,1
90	28	34	62		247	136	383	0,1

Continúa en la siguiente página

Viene de la página anterior

Edad (años)	99-Localidad no definida			Total vinculados población especial Bogotá	Total mujeres vinculadas Bogotá	Total hombres vinculados Bogotá	Total vinculados Bogotá	%
	Mujeres vinculadas desplazadas Bogotá	Hombres vinculados desplazados Bogotá	Total vinculados desplazados Bogotá					
91	19	23	42		171	104	275	0,1
92	17	26	43		162	83	245	0,0
93	24	21	45		141	91	232	0,0
94	15	18	33		143	52	195	0,0
95	12	5	17		106	33	139	0,0
96	4	5	9		84	36	120	0,0
97	4	3	7		77	28	105	0,0
98	5	8	13		59	21	80	0,0
99	1	8	9		50	16	66	0,0
100	2	1	3		42	7	49	0,0
101	0	0	0		15	5	20	0,0
102	1	2	3		16	6	22	0,0
103	2	3	5		18	6	24	0,0
104	2	0	2		12	1	13	0,0
105	12	7	19		23	8	31	0,0
106	21	11	32		26	12	38	0,0
107	193	208	401		196	208	404	0,1
108	99	77	176		99	79	178	0,0
109	50	53	103		52	53	105	0,0
No especificada/ inconsistente	241	294	535		241	295	536	0,1
Subtotal	85.854	91.367	177.221	32.806	250.787	257.465	541.058	100
Recién nacido de madre vinculada								
Total								
%								

Fuente: Secretaría Distrital de Salud. Dirección de Planeación y Sistemas y Dirección de Aseguramiento en Salud: Población Potencial Vinculada (no afiliada a una EPS-S) de 541.058 personas a 31 diciembre 2010; obtenida por adición de: 318.015 vinculados identificados + 177.221 vinculados desplazados + 32.806 vinculados población especial, Radicado 74814 de 23/08/2011 y Anexo técnico (vía email de Cristian D. Chávez Martínez) 26/09/2011 Dirección de Aseguramiento en Salud (No incluye posibles duplicados coincidente con tipo y número de identificación) + 13.016 recién nacidos de madres vinculadas durante el periodo 2010 Dirección de Salud Pública. Certificado Nacido Vivo. Sistema de Estadísticas Vitales. La población vinculada identificada (no asegurada a una EPS-S) se obtiene por modelo estadístico de cruzamiento de bases de datos (registros identificables comunes mutuamente excluyentes) así: Sisbén niveles 1, 2, 3 con 4.480.855 registros, corte julio 2010, Radicado 164471 de 17/11/2010, Secretaría Distrital de Planeación. Régimen Contributivo Bogotá 6.049.647 registros corte 31/12/2010; Fidufosyga 1.552.053 registros de activo-susp encontrados. Subsidiado Bogotá con 2.669.440 registros SDS con corte a 31 diciembre de 2010 (1399011 registros de activos, suspendidos, fallecidos encontrados). Fallecido SDS 315.143 registros corte 31/12/2010 (51255 registros inhumados y cremados encontrados). Fallecido Registraduría Nacional del Estado Civil con 284.449 registros corte 31/03/2010 (1.793 registros encontrados). Ministerio de Protección Social, Población Registro Único de Afiliación (RUAF) con 2.770.987 registros corte 30/11/2010 (758.521 registros). Población especial: Acción Social, ICBF, Ministerio del Interior, Secretaría Integración Social, Idiprón, Ministerio Protección Social y cabildos indígenas con 3.382.882 registros corte 1/12/2010 (21.455 registros encontrados) Usuarios activos Régimen especial Magisterio (Fiduprevisora) 27.531 registros encontrados. Población vinculada 319.213 registros corte diciembre/2010 localidad y nivel, menos posibles duplicados tipo y número de identificación quedando 318.015 vinculados. Población desplazada con municipio receptor Bogotá. Base de datos enviada por la Agencia Presidencial para la Acción Social y la Cooperación Internacional, recibida mediante radicado No. 171278 del 21/12/2010 cruzada con: datos acumulados de la población en situación de desplazamiento 271.009 registros con corte 1/12/2009. Régimen Contributivo Bogotá 24.858 registros activos y suspendidos encontrados. Fallecidos SDS 1.460 registros encontrados. Fallecidos con 64.099 registros activo y suspendido y fallecido encontrados. Población especial cruzada con: Contributivo Bogotá 6.140 registros encontrados. Subsidiado Bogotá con 13718 registros encontrados. Consolidado Estadístico MSc. Querly López.

Capítulo TRES

Salud Pública
2010



Salud Pública 2010

3.1. Vacunación 2006-2010



Tabla 3.1.1
Coberturas de vacunación por biológico. Bogotá, D. C. 2006-2010

Biológico	2006		2007		2008		2009		2010	
	Inmunizados	Porcentaje cumplido	Inmunizados	Porcentaje cumplido	Inmunizados	Porcentaje cumplido	Inmunizados	Porcentaje cumplido	Inmunizados	Porcentaje cumplido
Antipolio	108.705	92,7	111.064	94,1	115.036	96,9	115.265	96,7	112.683	94,2
DPT	108.644	92,6	110.981	94,0	114.885	96,8	115.176	96,6	112.699	94,2
BCG	121.280	103,4	122.304	103,6	116.566	98,2	122.374	102,7	120.969	101,1
Hepatitis B	108.733	92,7	111.157	94,2	114.819	96,7	115.185	96,6	112.276	93,8
<i>Haemophilus</i>	108.806	92,8	111.086	94,1	114.885	96,8	115.176	96,6	112.699	94,2
Neumococo							100.504	84,3	111.854	94,0
Rotavirus							109.459	91,8	109.371	91,4
Triple viral	110.710	94,8	110.882	94,3	115.284	97,6	117.039	98,7	116.011	97,5
Fiebre amarilla	105.357	90,2	108.480	92,3	87.877	74,4	124.011	104,6	83.173	69,9
Hepatitis A					119.315	101,0	112.875	95,2	67.817	57,0

Fuente: Secretaría Distrital de Salud. Dirección de Salud Pública. Área Vigilancia en Salud. Resumen mensual de vacunación. % cumplimiento = (inmunizados/población)
 Fuente población: DANE Proyecciones de población de Bogotá con base censo 2005, 1985-2020

Tabla 3.1.2

Porcentaje de cumplimiento vacunación por biológico según localidades. Población menor de un año. Bogotá, D. C. 2010

Localidades	Población menor de un año	Menores de un año											
		B.C.G		D.P.T		Antipolio		Hepatitis B		Haemophilus		Rotavirus	
		Vacunados	Porcentaje	Vacunados	Porcentaje	Vacunados	Porcentaje	Vacunados	Porcentaje	Vacunados	Porcentaje	Vacunados	Porcentaje
Usaquén	8.430	10.758	127,6	8.557	101,5	8.548	101,4	8.310	98,6	8.557	101,5	8.824	104,7
Chapinero	8.223	10.088	122,7	8.097	98,5	8.096	98,5	8.012	97,4	8.097	98,5	8.360	101,7
Santa Fe	1.367	21	1,5	1.210	88,5	1.197	87,6	1.213	88,7	1.210	88,5	1.126	82,4
San Cristóbal	5.924	11.817	199,5	5.766	97,3	5.785	97,7	5.796	97,8	5.766	97,3	5.282	89,2
Usme	5.779	444	7,7	5.538	95,8	5.540	95,9	5.542	95,9	5.536	95,8	5.109	88,4
Tunjuelito	3.554	4.522	127,2	3.158	88,9	3.157	88,8	3.158	88,9	3.160	88,9	3.073	86,5
Bosa	8.848	2.922	33,0	8.453	95,5	8.453	95,5	8.460	95,6	8.453	95,5	7.688	86,9
Kennedy	14.830	10.759	72,5	13.509	91,1	13.508	91,1	13.507	91,1	13.509	91,1	13.188	88,9
Fontibón	6.244	1.856	29,7	5.945	95,2	5.951	95,3	5.966	95,5	5.945	95,2	5.922	94,8
Engativá	8.585	4.946	57,6	8.223	95,8	8.231	95,9	8.223	95,8	8.223	95,8	7.764	90,4
Suba	10.743	6.120	57,0	9.668	90,0	9.668	90,0	9.528	88,7	9.668	90,0	9.190	85,5
Barrios Unidos	4.234	10.199	240,9	3.990	94,2	3.998	94,4	3.984	94,1	3.990	94,2	4.292	101,4
Teusaquillo	3.352	23.088	688,8	2.942	87,8	2.934	87,5	2.914	86,9	2.942	87,8	2.998	89,4
Los Mártires	1.429	4.906	343,3	1.002	70,1	1.000	70,0	980	68,6	1.002	70,1	930	65,1
Antonio Nariño	3.106	1	0,0	2.711	87,3	2.708	87,2	2.712	87,3	2.711	87,3	2.519	81,1
Puente Aranda	5.666	5.154	91,0	5.394	95,2	5.393	95,2	5.392	95,2	5.394	95,2	5.505	97,2
Candelaria	168	4	2,4	140	83,3	135	80,4	140	83,3	140	83,3	119	70,8
Rafael Uribe Uribe	7.235	4.376	60,5	7.233	100,0	7.214	99,7	7.244	100,1	7.233	100,0	6.984	96,5
Ciudad Bolívar	11.904	8.978	75,4	11.118	93,4	11.122	93,4	11.150	93,7	11.118	93,4	10.455	87,8
Sumapaz	60	10	16,7	45	75,0	45	75,0	45	75,0	45	75,0	43	71,7
Total	119.681	120.969	101,1	112.699	94,2	112.683	94,2	112.276	93,8	112.699	94,2	109.371	91,4

Fuente: Secretaría Distrital de Salud. Dirección de Salud Pública. Área Vigilancia en Salud. Resumen mensual de vacunación.

Tabla 3.1.3
Porcentaje de cumplimiento vacunación por biológico según localidades. Población de un año. Bogotá, D. C. 2010

Localidades	Población de un año	Un año									
		Triple viral		Fiebre amarilla		Hepatitis A		Neumococo			
		Vacunados	Porcentaje	Vacunados	Porcentaje	Vacunados	Porcentaje	Vacunados	Porcentaje		
Usaquén	8.330	8.896	106,8	6.208	74,5	5.952	71,5	9.081	109,0		
Chapinero	7.238	7.503	103,7	4.560	63,0	4.442	61,4	6.723	92,9		
Santa Fe	1.432	1.334	93,2	1.111	77,6	1.000	69,8	1.274	89,0		
San Cristóbal	6.016	5.985	99,5	4.265	70,9	4.193	69,7	5.782	96,1		
Usme	6.266	5.949	94,9	3.747	59,8	3.022	48,2	5.770	92,1		
Tunjuelito	3.620	3.324	91,8	2.395	66,2	2.156	59,6	3.276	90,5		
Bosa	9.525	9.411	98,8	6.460	67,8	4.333	45,5	9.150	96,1		
Kennedy	14.267	13.691	96,0	10.245	71,8	8.276	58,0	12.733	89,2		
Fontibón	6.317	6.287	99,5	4.741	75,1	3.759	59,5	5.961	94,4		
Engativá	8.406	8.519	101,3	6.362	75,7	5.441	64,7	8.396	99,9		
Suba	10.950	10.275	93,8	7.349	67,1	5.582	51,0	9.932	90,7		
Barrios Unidos	4.001	3.877	96,9	2.740	68,5	1.941	48,5	3.814	95,3		
Teusaquillo	3.516	3.120	88,7	2.428	69,1	1.895	53,9	3.060	87,0		
Los Mártires	1.445	1.001	69,3	799	55,3	738	51,1	942	65,2		
Antonio Nariño	2.886	2.662	92,2	1.877	65,0	1.327	46,0	2.614	90,6		
Puente Aranda	5.250	5.359	102,1	3.944	75,1	3.226	61,4	5.184	98,7		
Candelaria	215	171	79,5	143	66,5	133	61,9	161	74,9		
Rafael Uribe Uribe	7.050	7.318	103,8	5.169	73,3	3.983	56,5	7.091	100,6		
Ciudad Bolívar	12.199	11.277	92,4	8.576	70,3	6.367	52,2	10.863	89,0		
Sumapaz	65	52	80,0	54	83,1	51	78,5	47	72,3		
Total	118.994	116.011	97,5	83.173	69,9	67.817	57,0	111.854	94,0		

Fuente: Secretaría Distrital de Salud. Dirección de Salud Pública. Área Vigilancia en Salud. Resumen mensual de vacunación.
 Fuente población: DANE Proyecciones de población de Bogotá con base censo 2005, 1985-2020

Salud Pública 2010

3.2. Nacimientos en madres adolescentes 2008-2010



BOGOTÁ
HUMANANA

Tabla 3.2.1

Nacimientos en madres adolescentes de 10 a 19 años por localidad vs. clasificación peso al nacer.
2008

Localidad	De 10 a 14 años						Total
	Ex. bajo (0-999)	Muy bajo (1000-1499)	Bajo (1500-2499)	Déficit (2500-2999)	Normal (3000-4199)	Exceso (4200-9998)	
01-Usaquén		1	3	3	9		16
02-Chapinero		1	1		1		3
03-Santa Fe		1	3	7	3		14
04-San Cristóbal			11	22	24	1	58
05-Usme		1	5	26	28		60
06-Tunjuelito		1	2	3	5		11
07-Bosa		1	9	25	32		67
08-Kennedy	1	2	12	26	37		78
09-Fontibón	1		2	4	5		12
10-Engativá			4	11	8		23
11-Suba			10	14	20		44
12-Barrios Unidos				3	1		4
13-Teusaquillo							
14-Los Mártires			1	5	1		7
15-Antonio Nariño			1		3		4
16-Puente Aranda			1	2	7		10
17-Candelaria							
18-Rafael Uribe		1	9	26	29		65
19-Ciudad Bolívar	3		10	32	53		98
20-Sumapaz			1		1		2
Sin dato de localidad			2	4	4		10
Total general	5	9	87	213	271	1	586

Continúa en la siguiente página

Viene de la página anterior

Localidad	De 15 a 19 años							Total
	Ex. bajo (0-999)	Muy bajo (1000-1499)	Bajo (1500-2499)	Déficit (2500-2999)	Normal (3000-4199)	Exceso (4200-9998)	Sin dato de peso	
01-Usaquén	2	5	106	306	403	1	3	826
02-Chapinero	1	3	33	76	75			188
03-Santa Fe	2	6	65	188	208	2		471
04-San Cristóbal	10	10	221	656	786	2	4	1.689
05-Usme	5	17	202	686	748	2	1	1.661
06-Tunjuelito	2	6	79	238	350	4	2	681
07-Bosa	6	19	281	928	1.180	3	2	2.419
08-Kennedy	8	28	341	1.058	1.305	2	1	2.743
09-Fontibón	6	5	71	274	297			653
10-Engativá		12	191	529	768	4		1.504
11-Suba	14	17	291	810	1.084	4	3	2.223
12-Barrios Unidos		2	28	76	105		1	212
13-Teusaquillo			5	26	38			69
14-Los Mártires	2		22	84	106			214
15-Antonio Nariño	1	2	20	81	90			194
16-Puente Aranda	1	3	49	162	233			448
17-Candelaria	1	1	7	21	35			65
18-Rafael Uribe	10	10	166	564	719	4	3	1.476
19-Ciudad Bolívar	11	21	400	1.195	1.474	9	3	3.113
20-Sumapaz			2	3	1			6
Sin dato de localidad	1	3	23	56	68			151
Total general	83	170	2.603	8.017	10.073	37	23	21.006

Continúa en la siguiente página

Viene de la página anterior

Localidad	De 10 a 19 años						
	Ex. bajo (0-999)	Muy bajo (1000-1499)	Bajo (1500-2499)	Déficit (2500-2999)	Normal (3000-4199)	Exceso (4200-9998)	Sin dato de peso
01-Usaquén	2	6	109	309	412	1	3
02-Chapinero	1	4	34	76	76	0	0
03-Santa Fe	2	7	68	195	211	2	0
04-San Cristóbal	10	10	232	678	810	3	4
05-Usme	5	18	207	712	776	2	1
06-Tunjuelito	2	7	81	241	355	4	2
07-Bosa	6	20	290	953	1.212	3	2
08-Kennedy	9	30	353	1.084	1.342	2	1
09-Fontibón	7	5	73	278	302	0	0
10-Engativá	0	12	195	540	776	4	0
11-Suba	14	17	301	824	1.104	4	3
12-Barrios Unidos	0	2	28	79	106	0	1
13-Teusaquillo	0	0	5	26	38	0	0
14-Los Mártires	2	0	23	89	107	0	0
15-Antonio Nariño	1	2	21	81	93	0	0
16-Puente Aranda	1	3	50	164	240	0	0
17-Candelaria	1	1	7	21	35	0	0
18-Rafael Uribe	10	11	175	590	748	4	3
19-Ciudad Bolívar	14	21	410	1.227	1.527	9	3
20-Sumapaz	0	0	3	3	2	0	0
Sin dato de localidad	1	3	25	60	72	0	0
Total general	88	179	2.690	8.230	10.344	38	23

Fuente: Certificado de nacido vivo. Base nacido vivo DANE-RUAF-ND. Secretaría Distrital de Salud, Dirección de Salud Pública, Área Vigilancia en Salud, Sistema de Estadísticas Vitales SDS.

Tabla 3.2.2

Nacimientos en madres adolescentes de 10 a 19 años por localidad vs. clasificación peso al nacer. 2009

Localidad	De 10 a 14 años						Total
	Ex. bajo (0-999)	Muy bajo (1000-1499)	Bajo (1500-2499)	Déficit (2500-2999)	Normal (3000-4199)	Exceso (4200-9998)	
01- Usaquén		1	2	6	11		20
02-Chapinero				1			1
03-Santa Fe	1		4	5	2		12
04-San Cristóbal	1		8	22	10		41
05-Usme		1	9	22	19		51
06-Tunjuelito			2	3	8		13
07-Bosa			12	25	39		76
08-Kennedy	1		13	30	34		78
09-Fontibón		1	3	5	9		18
10-Engativá			3	18	15		36
11-Suba		1	10	16	20		47
12-Barrios Unidos			1	1	2		4
13-Teusaquillo					2		2
14-Los Mártires				3	5		8
15-Antonio Nariño					1		1
16-Puente Aranda				4	4		8
17-Candelaria				1			1
18-Rafael Uribe	2		8	12	12		34
19-Ciudad Bolívar		2	18	57	41	1	119
20-Sumapaz							
Sin dato de localidad			1	1	1		3
Total general	5	6	94	232	235	1	573

Continúa en la siguiente página

Viene de la página anterior

Localidad	De 15 a 19 años							Total
	Ex. bajo (0-999)	Muy bajo (1000-1499)	Bajo (1500-2499)	Déficit (2500-2999)	Normal (3000-4199)	Exceso (4200-9998)	Sin dato de peso	
01- Usaquén	2	5	102	309	372	2		792
02-Chapinero		2	24	51	63			140
03-Santa Fe		1	68	149	187	2		407
04-San Cristóbal	14	21	250	710	790	1		1.786
05-Usmé	3	15	232	738	728	4		1.720
06-Tunjuelito	4	6	90	274	310			684
07-Bosa	7	18	262	904	1.196	5		2.392
08-Kennedy	8	25	312	1.015	1.256	4		2.620
09-Fontibón	2	11	76	239	317	1		646
10-Engativá	6	16	174	498	697		3	1.394
11-Suba	13	16	239	910	1.018	3	1	2.200
12-Barrios Unidos		4	32	104	101	1		242
13-Teusaquillo	2		13	36	31			82
14-Los Mártires		1	35	103	103	2		244
15-Antonio Nariño	4	2	17	85	114	1		223
16-Puente Aranda	8	3	55	173	216		2	457
17-Candelaria		1	9	23	22			55
18-Rafael Uribe	5	26	173	537	688	1	1	1.431
19-Ciudad Bolívar	10	24	416	1.190	1.401	3	2	3.046
20-Sumapaz			1	6	6			13
Sin dato de localidad	2	3	19	36	41			101
Total general	90	200	2.599	8.090	9.657	30	9	20.675

Continúa en la siguiente página

Viene de la página anterior

Localidad	De 10 a 19 años							Total
	Ex. bajo (0-999)	Muy bajo (1000-1499)	Bajo (1500-2499)	Déficit (2500-2999)	Normal (3000-4199)	Exceso (4200-9998)	Sin dato de peso	
01- Usaquén	2	6	104	315	383	2	0	812
02-Chapinero	0	2	24	52	63	0	0	141
03-Santa Fe	1	1	72	154	189	2	0	419
04-San Cristóbal	15	21	258	732	800	1	0	1.827
05-USme	3	16	241	760	747	4	0	1.771
06-Tunjuelito	4	6	92	277	318	0	0	697
07-Bosa	7	18	274	929	1.235	5	0	2.468
08-Kennedy	9	25	325	1.045	1.290	4	0	2.698
09-Fontibón	2	12	79	244	326	1	0	664
10-Engativá	6	16	177	516	712	0	3	1.430
11-Suba	13	17	249	926	1.038	3	1	2.247
12-Barrios Unidos	0	4	33	105	103	1	0	246
13-Teusaquillo	2	0	13	36	33	0	0	84
14-Los Mártires	0	1	35	106	108	2	0	252
15-Antonio Nariño	4	2	17	85	115	1	0	224
16-Puente Aranda	8	3	55	177	220	0	2	465
17-Candelaria	0	1	9	24	22	0	0	56
18-Rafael Uribe	7	26	181	549	700	1	1	1.465
19-Ciudad Bolívar	10	26	434	1.247	1.442	4	2	3.165
20-Sumapaz	0	0	1	6	6	0	0	13
Sin dato de localidad	2	3	20	37	42	0	0	104
Total general	95	206	2.693	8.322	9.892	31	9	21.248

Fuente: Certificado de nacido vivo. Base nacido vivo DANE-RUAF-ND. Secretaría Distrital de Salud, Dirección de Salud Pública, Área Vigilancia en Salud. Sistema de Estadísticas Vitales SDS.

Tabla 3.2.3

Nacimientos en madres adolescentes de 10 a 19 años por localidad vs. clasificación peso al nacer.
2010

Localidad	De 10 a 14 años						Total
	Ex. bajo (0-999)	Muy bajo (1000-1499)	Bajo (1500-2499)	Déficit (2500-2999)	Normal (3000-4199)	Exceso (4200-9998)	
01- Usaquén				11	11		22
02-Chapinero				1	2		3
03-Santa Fe			1	5	5		11
04-San Cristóbal		1	8	21	24		54
05-Usme			10	10	23		43
06-Tunjuelito			4	4	4		12
07-Bosa	2	1	7	25	17		52
08-Kennedy			8	26	34	1	69
09-Fontibón			4	4	7		15
10-Engativá		1	2	8	13		24
11-Suba		1	6	26	19		52
12-Barrios Unidos				4	1		5
13-Teusaquillo					2		2
14-Los Mártires			2	4	2		8
15-Antonio Nariño			1				1
16-Puente Aranda				1	1		2
17-Candelaria				3	3		6
18-Rafael Uribe		1	3	21	14		39
19-Ciudad Bolívar			17	42	33		92
20-Sumapaz							
Sin dato de localidad			1		2		3
Total general	2	5	74	216	217	1	515

Continúa en la siguiente página

Viene de la página anterior

Localidad	De 15 a 19 años							Total
	Ex. bajo (0-999)	Muy bajo (1000-1499)	Bajo (1500-2499)	Déficit (2500-2999)	Normal (3000-4199)	Exceso (4200-9998)	Sin dato de peso	
01- Usaquén	7	3	77	256	327	1	1	672
02-Chapinero			33	72	61			166
03-Santa Fe	1	6	40	155	171	1		374
04-San Cristóbal	13	8	283	693	742	3		1.742
05-Usme	8	16	196	599	709	1		1.529
06-Tunjuelito	1	6	76	235	294		1	613
07-Bosa	4	26	289	825	1.134	4		2.282
08-Kennedy	10	17	305	1.036	1.255	8	1	2.632
09-Fontibón	2	5	79	209	332	2		629
10-Engativá	6	17	173	510	639	2	2	1.349
11-Suba	13	25	241	760	933	1	1	1.974
12-Barrios Unidos	2	2	23	66	82	1		176
13-Teusaquillo		1	9	26	29	1		66
14-Los Mártires	3	1	34	77	101			216
15-Antonio Nariño		2	22	62	81	1		168
16-Puente Aranda	2	5	40	166	199	1		413
17-Candelaria		2	7	31	41			81
18-Rafael Uribe	3	16	145	463	592	1		1.220
19-Ciudad Bolívar	8	21	370	1.153	1.273	5		2.830
20-Sumapaz				5	1			6
Sin dato de localidad		3	27	73	84			187
Total general	83	182	2.469	7.472	9.080	33	6	19.325

Continúa en la siguiente página

Viene de la página anterior

Localidad	De 10 a 19 años							
	Ex. bajo (0-999)	Muy bajo (1000-1499)	Bajo (1500-2499)	Déficit (2500-2999)	Normal (3000-4199)	Exceso (4200-9998)	Sin dato de peso	Total
01- Usaquéen	7	3	77	267	338	1	1	694
02-Chapinero	0	0	33	73	63	0	0	169
03-Santa Fe	1	6	41	160	176	1	0	385
04-San Cristóbal	13	9	291	714	766	3	0	1.796
05-USme	8	16	206	609	732	1	0	1.572
06-Tunjuelito	1	6	80	239	298	0	1	625
07-Bosa	6	27	296	850	1.151	4	0	2.334
08-Kennedy	10	17	313	1.062	1.289	9	1	2.701
09-Fontibón	2	5	83	213	339	2	0	644
10-Engativá	6	18	175	518	652	2	2	1.373
11-Suba	13	26	247	786	952	1	1	2.026
12-Barrios Unidos	2	2	23	70	83	1	0	181
13-Teusaquillo	0	1	9	26	31	1	0	68
14-Los Mártires	3	1	36	81	103	0	0	224
15-Antonio Nariño	0	2	23	62	81	1	0	169
16-Puente Aranda	2	5	40	167	200	1	0	415
17-Candelaria	0	2	7	34	44	0	0	87
18-Rafael Uribe	3	17	148	484	606	1	0	1.259
19-Ciudad Bolívar	8	21	387	1.195	1.306	5	0	2.922
20-Sumapaz	0	0	0	5	1	0	0	6
Sin dato de localidad	0	3	28	73	86	0	0	190
Total general	85	187	2.543	7.688	9.297	34	6	19.840

Fuente: Certificado de nacido vivo.- Base nacido vivo DANE-RUAF -ND -Secretaría Distrital de Salud -Dirección de Salud Pública. Área Vigilancia en Salud. Sistema de Estadísticas Vitales SDS. Preliminares.

Tabla 3.2.4

Nacimientos en adolescentes por localidad según nivel educativo de la madre. 2008

Localidad	De 10 a 14 años							Total
	Preescolar	Básica primaria	Básica secundaria	Media académica o clásica	Media técnica	Ninguno	Sin información	
01 - Usaquén		1	15					16
02-Chapinero		1	2					3
03-Santa Fe		5	7	2				14
04-San Cristóbal		9	49					58
05-Usme		4	49	7				60
06-Tunjuelito		3	8					11
07-Bosa		15	49	3				67
08-Kennedy		14	59	4			1	78
09-Fontibón		2	9				1	12
10-Engativá		4	19					23
11-Suba		9	35					44
12-Barrios Unidos			4					4
13-Teusaquillo								
14-Los Mártires		1	6					7
15-Antonio Nariño			3	1				4
16-Puente Aranda		1	8	1				10
17-Candelaria								
18-Rafael Uribe		12	48	5				65
19-Ciudad Bolívar		22	71	4			1	98
20-Sumapaz		1	1					2
Sin dato de localidad	1	2	6	1				10
Total general	1	106	448	28	0	0	3	586

Continúa en la siguiente página

Viene de la página anterior

Localidad	Total 15 a 19 años											Total
	Preescolar	Básica primaria	Básica secundaria	Media académica o clásica	Media técnica	Normalista	Técnica profesional	Tecnológica	Profesional	Ninguno	Sin información	
01- Usaquén	1	83	382	283	6	1	11	16	32	2	9	826
02-Chapinero		16	95	60	2		4	3	8			188
03-Santa Fe	1	44	256	145	2		7	1	10	2	3	471
04-San Cristóbal		114	903	530	12	1	43	21	45	4	16	1.689
05-Usmé		157	881	525	13		19	15	27	9	15	1.661
06-Tunjuelito	1	51	342	230	3	1	13	8	22	1	9	681
07-Bosa		208	1.177	860	17	2	41	35	53	6	20	2.419
08-Kennedy	1	230	1.254	977	26	2	67	42	115	9	20	2.743
09-Fontibón	1	44	284	250	7		15	11	33	2	6	653
10-Engativá	1	103	622	566	14	1	55	24	98	7	13	1.504
11-Suba	1	173	928	916	12		43	32	101	3	14	2.223
12-Barríos Unidos		18	83	92	1		7	2	6		3	212
13-Teusaquillo		4	29	21	1	1	1		12			69
14-Los Mártires	1	28	97	70	1		4	4	7	1	1	214
15-Antonio Nariño		13	86	72	1		4	4	11		3	194
16-Puente Aranda		17	211	159	4		15	9	26	1	6	448
17-Candelaria		6	33	19	1		4		1	1		65
18-Rafael Uribe	1	141	762	445	20	1	30	17	49	1	9	1.476
19-Ciudad Bolívar	2	318	1.692	952	16	2	46	12	38	11	24	3.113
20-Sumapaz			5							1		6
Sin dato de localidad		27	71	36			3	1	5	1	7	151
Total general	11	1.795	10.193	7.208	159	12	432	257	699	62	178	21.006

Continúa en la siguiente página

Viene de la página anterior

Localidad	Total 10 a 19 años											Total
	Preescolar	Básica primaria	Básica secundaria	Media a académica o clásica	Media técnica	Normalista	Técnica profesional	Tecnológica	Profesional	Ninguno	Sin información	
01- Usaquén	1	84	397	283	6	1	11	16	32	2	9	842
02- Chapinero		17	97	60	2	0	4	3	8			191
03- Santa Fe	1	49	263	147	2	0	7	1	10	2	3	485
04- San Cristóbal		123	952	530	12	1	43	21	45	4	16	1.747
05- Usme		161	930	532	13	0	19	15	27	9	15	1.721
06- Tunjuelito	1	54	350	230	3	1	13	8	22	1	9	692
07- Bosa		223	1.226	863	17	2	41	35	53	6	20	2.486
08- Kennedy	1	244	1.313	981	26	2	67	42	115	9	21	2.821
09- Fontibón	1	46	293	250	7	0	15	11	33	2	7	665
10- Engativá	1	107	641	566	14	1	55	24	98	7	13	1.527
11- Suba	1	182	963	916	12	0	43	32	101	3	14	2.267
12- Barrios Unidos		18	87	92	1	0	7	2	6		3	216
13- Teusaquillo		4	29	21	1	1	1	0	12			69
14- Los Mártires	1	29	103	70	1	0	4	4	7	1	1	221
15- Antonio Nariño		13	89	73	1	0	4	4	11		3	198
16- Puente Aranda		18	219	160	4	0	15	9	26	1	6	458
17- Candelaria		6	33	19	1	0	4	0	1	1		65
18- Rafael Uribe	1	153	810	450	20	1	30	17	49	1	9	1.541
19- Ciudad Bolívar	2	340	1.763	956	16	2	46	12	38	11	25	3.211
20- Sumapaz		1	6			0	0	0	0	1		8
Sin dato de localidad	1	29	77	37		0	3	1	5	1	7	161
Total general	12	1.901	10.641	7.236	159	12	432	257	699	62	181	21.592

Fuente: Certificado de defunción. Bases de datos DANE y RUAF ND. Secretaría Distrital de Salud, Dirección de Salud Pública, Área Vigilancia en Salud, Sistema de Estadísticas Vitales. Datos definitivos.

Tabla 3.2.5

Nacimientos en adolescentes por localidad según nivel educativo de la madre. 2009

Localidad	De 10 a 14 años					Total
	Preescolar	Básica primaria	Básica secundaria	Media académica o clásica	Sin información	
01- Usaquén		6	13	1		20
02-Chapinero			1			1
03-Santa Fe		2	10			12
04-San Cristóbal		5	34	1	1	41
05-Usme		12	38		1	51
06-Tunjuelito		3	9	1		13
07-Bosa		13	59	3	1	76
08-Kennedy	1	21	47	8	1	78
09-Fontibón		1	15	2		18
10-Engativá		3	29	3	1	36
11-Suba		4	38	5		47
12-Barrios Unidos		1	3			4
13-Teusaquillo		1	1			2
14-Los Mártires		2	6			8
15-Antonio Nariño			1			1
16-Puente Aranda			7	1		8
17-Candelaria			1			1
18-Rafael Uribe		4	25	4	1	34
19-Ciudad Bolívar		24	89	5	1	119
20-Sumapaz						
Sin dato de localidad		1	2			3
Total general	1	103	428	34	7	573

Continúa en la siguiente página

Viene de la página anterior

Localidad	Total 15 a 19 años											Total
	Preescolar	Básica primaria	Básica secundaria	Media académica o clásica	Media técnica	Normalista	Técnica profesional	Tecnológica	Profesional	Ninguno	Sin información	
01 - Usaquén		51	323	329	3		22	9	41		14	792
02-Chapinero		7	76	41	2		3	1	7		3	140
03-Santa Fe		41	201	136	2		5	7	6	4	5	407
04-San Cristóbal	1	108	770	764	8	1	22	22	35	6	49	1.786
05-Usmé		122	821	678	7		29	20	23	5	15	1.720
06-Tunjuelito		62	288	256	6		16	10	37		9	684
07-Bosa		140	1.032	1.021	26	1	60	29	61	3	19	2.392
08-Kennedy		204	1.101	1.046	39	3	64	36	100	5	22	2.620
09-Fontibón		34	249	291	12		23	9	25	1	2	646
10-Engativá	1	74	534	587	9	1	43	25	107	3	10	1.394
11-Suba		147	830	995	9		70	40	89	2	18	2.200
12-Barrios Unidos		15	99	96	1		5	4	20		2	242
13-Teusaquillo		3	31	36	3		1	1	6	1		82
14-Los Mártires		29	100	91	2		1	5	10	5	1	244
15-Antonio Nariño		16	88	98	2		3	3	7	2	4	223
16-Puente Aranda		28	159	219	4		11	5	26		5	457
17-Candelaria		4	28	17			2	1			3	55
18-Rafael Uribe		93	641	587	10		21	17	44	2	16	1.431
19-Ciudad Bolívar	1	286	1.498	1.100	14	1	42	32	46	6	20	3.046
20-Sumapaz		4	6	3								13
Sin dato de localidad		20	48	28			1	1			3	101
Total general	3	1.488	8.923	8.419	159	7	444	277	690	45	220	20.675

Continúa en la siguiente página

Viene de la página anterior

Localidad	Total 10 a 19 años											Total
	Preescolar	Básica primaria	Básica secundaria	Media académica o clásica	Media técnica	Normalista	Técnica profesional	Tecnológica	Profesional	Ninguno	Sin información	
01 - Usaquén		57	336	330	3	0	22	9	41	0	14	812
02 - Chapinero		7	77	41	2	0	3	1	7	0	3	141
03 - Santa Fe		43	211	136	2	0	5	7	6	4	5	419
04 - San Cristóbal	1	113	804	765	8	1	22	22	35	6	50	1.827
05 - Usme		134	859	678	7	0	29	20	23	5	16	1.771
06 - Tunjuelito		65	297	257	6	0	16	10	37	0	9	697
07 - Bosa		153	1.091	1.024	26	1	60	29	61	3	20	2.468
08 - Kennedy	1	225	1.148	1.054	39	3	64	36	100	5	23	2.698
09 - Fontibón		35	264	293	12	0	23	9	25	1	2	664
10 - Engativá	1	77	563	590	9	1	43	25	107	3	11	1.430
11 - Suba		151	868	1.000	9	0	70	40	89	2	18	2.247
12 - Barrios Unidos		16	102	96	1	0	5	4	20	0	2	246
13 - Teusaquillo		4	32	36	3	0	1	1	6	1		84
14 - Los Mártires		31	106	91	2	0	1	5	10	5	1	252
15 - Antonio Nariño		16	89	98	2	0	3	3	7	2	4	224
16 - Puente Aranda		28	166	220	4	0	11	5	26	0	5	465
17 - Candelaria		4	29	17	0	0	2	1	0	0	3	56
18 - Rafael Uribe		97	666	591	10	0	21	17	44	2	17	1.465
19 - Ciudad Bolívar	1	310	1.587	1.105	14	1	42	32	46	6	21	3.165
20 - Sumapaz		4	6	3	0	0	0	0	0	0		13
Sin dato de localidad	0	21	50	28	0	0	1	1	0	0	3	104
Total general	4	1.591	9.351	8.453	159	7	444	277	690	45	227	21.248

Fuente: Certificado de defunción. Bases de datos DANE y RUAF ND. Secretaría Distrital de Salud. Dirección de Salud Pública. Área Vigilancia en Salud. Sistema de Estadísticas Vitales. Datos preliminares.

Tabla 3.2.6

Nacimientos en adolescentes por localidad según nivel educativo de la madre. 2010

Localidad	De 10 a 14 años							Total
	Preescolar	Básica primaria	Básica secundaria	Media académica o clásica	Media técnica	Ninguno	Sin información	
01- Usaquén		5	17					22
02-Chapinero			3					3
03-Santa Fe		3	7	1				11
04-San Cristóbal		10	37	2	1		4	54
05-Usme		10	31	1	1			43
06-Tunjuelito		2	9	1				12
07-Bosa		14	37	1				52
08-Kennedy		23	41	4			1	69
09-Fontibón		3	10	2				15
10-Engativá		5	19					24
11-Suba		11	36	5				52
12-Barrios Unidos			5					5
13-Teusaquillo			1	1				2
14-Los Mártires		1	6	1				8
15-Antonio Nariño			1					1
16-Puente Aranda		1	1					2
17-Candelaria		1	5					6
18-Rafael Uribe		8	27	4				39
19-Ciudad Bolívar		20	68	2		1	1	92
20-Sumapaz								
Sin dato de localidad		1	1				1	3
Total general		118	362	25	2	1	7	515

Continúa en la siguiente página

Viene de la página anterior

Localidad	Total 15 a 19 años											Total
	Preescolar	Básica primaria	Básica secundaria	Media académica o clásica	Media técnica	Normalista	Técnica profesional	Tecnológica	Profesional	Ninguno	Sin información	
01- Usaquén		29	259	321	9		21	11	16		6	672
02-Chapinero		7	61	77			4	5	6		6	166
03-Santa Fe		42	166	149	4		6	2	2	1	2	374
04-San Cristóbal		109	695	771	21		27	24	32	3	60	1.742
05-Usmé		86	642	719	13	1	22	11	20	3	12	1.529
06-Tunjuelito		40	232	296	12		13	4	13		3	613
07-Bosa	1	156	821	1.148	28	2	51	21	31	2	21	2.282
08-Kennedy	2	213	951	1.228	33	1	57	34	63	6	44	2.632
09-Fontibón		24	222	320	11	2	18	11	17		4	629
10-Engativá	1	65	443	673	24		41	28	66		8	1.349
11-Suba	1	124	688	985	18	2	60	27	48	1	20	1.974
12-Barríos Unidos		9	58	97	2		2	4	4			176
13-Teusaquillo		1	23	33			2	1	6			66
14-Los Mártires	1	23	93	84			5	2	5		3	216
15-Antonio Nariño		7	48	104			2	2	4	1		168
16-Puente Aranda	1	18	132	214	7		12	11	15		3	413
17-Candelaria		6	37	30	2		1	3			2	81
18-Rafael Uribe		61	463	599	10		28	18	26	3	12	1.220
19-Ciudad Bolívar		231	1.235	1.240	20	1	27	13	41	5	17	2.830
20-Sumapaz			2	3					1			6
Sin dato de localidad		15	95	65				1			11	187
Total general	7	1.266	7.366	9.156	214	9	399	233	416	25	234	19.325

Continúa en la siguiente página

Viene de la página anterior

Localidad	Total 10 a 19 años											Total
	Preescolar	Básica primaria	Básica secundaria	Media académica o clásica	Media técnica	Normalista	Técnica profesional	Tecnológica	Profesional	Ninguno	Sin información	
01- Usaquén	0	34	276	321	9	0	21	11	16	0	6	694
02- Chapinero	0	7	64	77	0	0	4	5	6	0	6	169
03- Santa Fe	0	45	173	150	4	0	6	2	2	1	2	385
04- San Cristóbal	0	119	732	773	22	0	27	24	32	3	64	1.796
05- Usme	0	96	673	720	14	1	22	11	20	3	12	1.572
06- Tunjuelito	0	42	241	297	12	0	13	4	13	0	3	625
07- Bosa	1	170	858	1.149	28	2	51	21	31	2	21	2.334
08- Kennedy	2	236	992	1.232	33	1	57	34	63	6	45	2.701
09- Fontibón	0	27	232	322	11	2	18	11	17	0	4	644
10- Engativá	1	70	462	673	24	0	41	28	66	0	8	1.373
11- Suba	1	135	724	990	18	2	60	27	48	1	20	2.026
12- Barrios Unidos	0	9	63	97	2	0	2	4	4	0	0	181
13- Teusaquillo	0	1	24	34	0	0	2	1	6	0	0	68
14- Los Mártires	1	24	99	85	0	0	5	2	5	0	3	224
15- Antonio Nariño	0	7	49	104	0	0	2	2	4	1	0	169
16- Puente Aranda	1	19	133	214	7	0	12	11	15	0	3	415
17- Candalaria	0	7	42	30	2	0	1	3	0	0	2	87
18- Rafael Uribe	0	69	490	603	10	0	28	18	26	3	12	1.259
19- Ciudad Bolívar	0	251	1.303	1.242	20	1	27	13	41	6	18	2.922
20- Sumapaz	0	0	2	3	0	0	0	0	1	0	0	6
Sin dato de localidad	0	16	96	65	0	0	0	1	0	0	12	190
Total general	7	1.384	7.728	9.181	216	9	399	233	416	26	241	19.840

Fuente: Certificado de defunción. Bases de datos DANE y RUAF ND. Secretaría Distrital de Salud, Dirección de Salud Pública, Área Vigilancia en Salud, Sistema de Estadísticas Vitales. Datos preliminares.

Tabla 3.2.7

Nacimientos en adolescentes por localidad según estado civil de la madre. 2008

Localidad	De 10 a 14 años							Total
	No está casada y lleva dos años o más viviendo con su pareja	No está casada y lleva dos años o menos viviendo con su pareja	Está separada/divorciada	Está viuda	Está soltera	Está casada	Sin información	
01-Usaquén		6			10			16
02-Chapinero		2			1			3
03-Santa Fe	2	5			7			14
04-San Cristóbal	3	19	1		35			58
05-Usme	5	14			40	1		60
06-Tunjuelito	1	3			7			11
07-Bosa	10	19			38			67
08-Kennedy	2	27		1	46		2	78
09-Fontibón	1	3			8			12
10-Engativá	2	6			15			23
11-Suba		12			31	1		44
12-Barrios Unidos		2			2			4
13-Teusaquillo								
14-Los Mártires		2			5			7
15-Antonio Nariño		1			2		1	4
16-Puente Aranda	1	3			6			10
17-Candelaria								
18-Rafael Uribe	3	28			34			65
19-Ciudad Bolívar	3	45			48	1	1	98
20-Sumapaz		2						2
Sin dato de localidad		3			7			10
Total general	33	202	1	1	342	3	4	586

Continúa en la siguiente página

Viene de la página anterior

Localidad	De 15 a 19 años							Total
	No está casada y lleva dos años o más viviendo con su pareja	No está casada y lleva dos años o menos viviendo con su pareja	Está separada/divorciada	Está viuda	Está soltera	Está casada	Sin información	
01-Usaquén	169	299	5	1	320	24	8	826
02-Chapinero	34	76	1		69	7	1	188
03-Santa Fe	106	190	1		158	14	2	471
04-San Cristóbal	392	585	4	5	652	33	18	1.689
05-Usme	390	648	9	2	567	32	13	1.661
06-Tunjuelito	148	250	3	1	253	22	4	681
07-Bosa	536	896	3	2	905	54	23	2.419
08-Kennedy	626	978	6	3	1.027	77	26	2.743
09-Fontibón	150	217	2		254	24	6	653
10-Engativá	304	526	3	2	610	52	7	1.504
11-Suba	430	820	3	4	885	60	21	2.223
12-Barrios Unidos	43	73	1		85	7	3	212
13-Teusaquillo	14	26			27	2		69
14-Los Mártires	52	83		1	66	10	2	214
15-Antonio Nariño	39	67	1		74	10	3	194
16-Puente Aranda	94	158	2	1	168	16	9	448
17-Candelaria	22	23			19	1		65
18-Rafael Uribe	331	565	4	5	532	29	10	1.476
19-Ciudad Bolívar	715	1.248	9	2	1.062	51	26	3.113
20-Sumapaz	2				4			6
Sin dato de localidad	39	61			41	2	8	151
Total general	4.636	7.789	57	29	7.778	527	190	21.006

Continúa en la siguiente página

Viene de la página anterior

Localidad	De 10 a 19 años							Total
	No está casada y lleva dos años o más viviendo con su pareja	No está casada y lleva dos años o menos viviendo con su pareja	Está separada/divorciada	Está viuda	Está soltera	Está casada	Sin información	
01-Usaquén	169	305	5	1	330	24	8	842
02-Chapinero	34	78	1	0	70	7	1	191
03-Santa Fe	108	195	1	0	165	14	2	485
04-San Cristóbal	395	604	5	5	687	33	18	1.747
05-Usme	395	662	9	2	607	33	13	1.721
06-Tunjuelito	149	253	3	1	260	22	4	692
07-Bosa	546	915	3	2	943	54	23	2.486
08-Kennedy	628	1.005	6	4	1.073	77	28	2.821
09-Fontibón	151	220	2	0	262	24	6	665
10-Engativá	306	532	3	2	625	52	7	1.527
11-Suba	430	832	3	4	916	61	21	2.267
12-Barrios Unidos	43	75	1	0	87	7	3	216
13-Teusaquillo	14	26	0	0	27	2	0	69
14-Los Mártires	52	85	0	1	71	10	2	221
15-Antonio Nariño	39	68	1	0	76	10	4	198
16-Puente Aranda	95	161	2	1	174	16	9	458
17-Candelaria	22	23	0	0	19	1	0	65
18-Rafael Uribe	334	593	4	5	566	29	10	1.541
19-Ciudad Bolívar	718	1.293	9	2	1.110	52	27	3.211
20-Sumapaz	2	2	0	0	4	0	0	8
Sin dato de localidad	39	64	0	0	48	2	8	161
Total general	4.669	7.991	58	30	8.120	530	194	21.592

Fuente: Certificado de defunción. Bases de datos DANE y RUAF ND. Secretaría Distrital de Salud, Dirección de Salud Pública, Área Vigilancia en Salud, Sistema de Estadísticas Vitales. Datos definitivos.

Tabla 3.2.8

Nacimientos en adolescentes por localidad según estado civil de la madre. 2009

Localidad	De 10 a 14 años							Total
	No está casada y lleva dos años o más viviendo con su pareja	No está casada y lleva dos años o menos viviendo con su pareja	Está separada/divorciada	Está viuda	Está soltera	Está casada	Sin información	
01- Usaquén	2	8			9	1		20
02-Chapinero					1			1
03-Santa Fe	1	4			7			12
04-San Cristóbal	2	10			26	1	2	41
05-Usme	5	16			30			51
06-Tunjuelito	1	1			11			13
07-Bosa	6	12			56		2	76
08-Kennedy	3	23		1	49	1	1	78
09-Fontibón	1	4			12	1		18
10-Engativá	1	13			20	1	1	36
11-Suba	2	13			32			47
12-Barrios Unidos		1			3			4
13-Teusaquillo		1			1			2
14-Los Mártires	1	2			5			8
15-Antonio Nariño	1							1
16-Puente Aranda		1			6		1	8
17-Candelaria		1						1
18-Rafael Uribe	2	5			27			34
19-Ciudad Bolívar	8	38			72		1	119
20-Sumapaz								
Sin dato de localidad					3			3
Total general	36	153		1	370	5	8	573

Continúa en la siguiente página

Viene de la página anterior

Localidad	De 15 a 19 años							Total
	No está casada y lleva dos años o más viviendo con su pareja	No está casada y lleva dos años o menos viviendo con su pareja	Está separada/divorciada	Está viuda	Está soltera	Está casada	Sin información	
01-Usaquén	157	283	1	1	311	26	13	792
02-Chapinero	29	45			62	2	2	140
03-Santa Fe	123	144	1		128	7	4	407
04-San Cristóbal	377	644	12		675	30	48	1.786
05-Usme	376	676	4	3	613	33	15	1.720
06-Tunjuelito	179	224	3	1	248	20	9	684
07-Bosa	535	838	6		943	47	23	2.392
08-Kennedy	612	925	7	3	987	61	25	2.620
09-Fontibón	132	208	1	1	285	15	4	646
10-Engativá	271	463			605	47	8	1.394
11-Suba	450	797	3	3	864	67	16	2.200
12-Barrios Unidos	54	96	3		83	4	2	242
13-Teusaquillo	23	22			33	4		82
14-Los Mártires	48	93		1	86	12	4	244
15-Antonio Nariño	53	76		1	83	9	1	223
16-Puente Aranda	102	163			168	17	7	457
17-Candelaria	15	20			19	1		55
18-Rafael Uribe	333	478	5	2	561	39	13	1.431
19-Ciudad Bolívar	701	1.162	17	3	1.080	57	26	3.046
20-Sumapaz	4	6			3			13
Sin dato de localidad	29	36	2		30	2	2	101
Total general	4.603	7.399	65	19	7.867	500	222	20.675

Continúa en la siguiente página

Viene de la página anterior

Localidad	De 10 a 19 años							
	No está casada y lleva dos años o más viviendo con su pareja	No está casada y lleva dos años o menos viviendo con su pareja	Está separada/divorciada	Está viuda	Está soltera	Está casada	Sin información	Total
01- Usaquén	159	291	1	1	320	27	13	812
02-Chapinero	29	45			63	2	2	141
03-Santa Fe	124	148	1		135	7	4	419
04-San Cristóbal	379	654	12		701	31	50	1.827
05-Usme	381	692	4	3	643	33	15	1.771
06-Tunjuelito	180	225	3	1	259	20	9	697
07-Bosa	541	850	6		999	47	25	2.468
08-Kennedy	615	948	7	4	1.036	62	26	2.698
09-Fontibón	133	212	1	1	297	16	4	664
10-Engativá	272	476			625	48	9	1.430
11-Suba	452	810	3	3	896	67	16	2.247
12-Barrios Unidos	54	97	3		86	4	2	246
13-Teusaquillo	23	23			34	4		84
14-Los Mártires	49	95		1	91	12	4	252
15-Antonio Nariño	54	76		1	83	9	1	224
16-Puente Aranda	102	164			174	17	8	465
17-Candelaria	15	21			19	1		56
18-Rafael Uribe	335	483	5	2	588	39	13	1.465
19-Ciudad Bolívar	709	1.200	17	3	1.152	57	27	3.165
20-Sumapaz	4	6			3			13
Sin dato de localidad	29	36	2		33	2	2	104
Total general	4.639	7.552	65	20	8.237	505	230	21.248

Fuente: Certificado de defunción.-Bases de datos DANE y RUAF ND.-Secretaría Distrital de Salud -Dirección de Salud Pública. Área Vigilancia en Salud. -Sistema de Estadísticas Vitales.-Datos definitivos

Tabla 3.2.9

Nacimientos en adolescentes por localidad según estado civil de la madre. 2010

Localidad	De 10 a 14 años						Total
	No está casada y lleva dos años o más viviendo con su pareja	No está casada y lleva dos años o menos viviendo con su pareja	Está viuda	Está soltera	Está casada	Sin información	
01-Usaquén		4		18			22
02-Chapinero				3			3
03-Santa Fe		5		6			11
04-San Cristóbal	3	8		39	1	3	54
05-Usmé	3	11		28	1		43
06-Tunjuelito		2		10			12
07-Bosa	4	15		31		2	52
08-Kennedy	4	25		39	1		69
09-Fontibón	1	2		12			15
10-Engativá	3	2		19			24
11-Suba	5	10		37			52
12-Barrios Unidos		1		4			5
13-Teusaquillo				2			2
14-Los Mártires		2		6			8
15-Antonio Nariño		1					1
16-Puente Aranda		1		1			2
17-Candelaria	1	1		4			6
18-Rafael Uribe	2	11	1	25			39
19-Ciudad Bolívar	10	21		61			92
20-Sumapaz							0
Sin dato de localidad				2		1	3
Total general	36	122	1	347	3	6	515

Continúa en la siguiente página

Viene de la página anterior

Localidad	De 15 a 19 años							Sin información	Total
	No está casada y lleva dos años o más viviendo con su pareja	No está casada y lleva dos años o menos viviendo con su pareja	Está separada/divorciada	Está viuda	Está soltera	Está casada			
01-Usaquén	138	242	1		266	18	7	672	
02-Chapinero	43	55			59	5	4	166	
03-Santa Fe	110	134	2		124	3	1	374	
04-San Cristóbal	389	561	1	1	695	33	62	1.742	
05-Usmé	362	515	3	1	619	21	8	1.529	
06-Tunjuelito	126	244	2		217	19	5	613	
07-Bosa	470	826	3		936	30	17	2.282	
08-Kennedy	566	909	4	5	1.054	55	39	2.632	
09-Fontibón	125	225			259	18	2	629	
10-Engativá	281	456			571	38	3	1.349	
11-Suba	434	653	1	2	813	53	18	1.974	
12-Barrios Unidos	44	44			85	3		176	
13-Teusaquillo	12	20			28	6		66	
14-Los Mártires	53	72	1		79	7	4	216	
15-Antonio Nariño	38	59			65	5	1	168	
16-Puente Aranda	86	132	1		178	13	3	413	
17-Candelaria	25	31			23	1	1	81	
18-Rafael Uribe	277	409	1		496	26	11	1.220	
19-Ciudad Bolívar	660	1.061	4	2	1.044	48	11	2.830	
20-Sumapaz	1	4			1			6	
Sin dato de localidad	32	75	1		70	2	7	187	
Total general	4.272	6.727	25	11	7.682	404	204	19.325	

Continúa en la siguiente página

Viene de la página anterior

Localidad	De 10 a 19 años							
	No está casada y lleva dos años o más viviendo con su pareja	No está casada y lleva dos años o menos viviendo con su pareja	Está separada/divorciada	Está viuda	Está soltera	Está casada	Sin información	Total
01- Usaquén	138	246	1		284	18	7	694
02-Chapinero	43	55	0		62	5	4	169
03-Santa Fe	110	139	2		130	3	1	385
04-San Cristóbal	392	569	1	1	734	34	65	1.796
05-Usmé	365	526	3	1	647	22	8	1.572
06-Tunjuelito	126	246	2		227	19	5	625
07-Bosa	474	841	3		967	30	19	2.334
08-Kennedy	570	934	4	5	1.093	56	39	2.701
09-Fontibón	126	227	0		271	18	2	644
10-Engativá	284	458	0		590	38	3	1.373
11-Suba	439	663	1	2	850	53	18	2.026
12-Barrios Unidos	44	45	0		89	3		181
13-Teusaquillo	12	20	0		30	6		68
14-Los Mártires	53	74	1		85	7	4	224
15-Antonio Nariño	38	60	0		65	5	1	169
16-Puente Aranda	86	133	1		179	13	3	415
17-Candelaria	26	32	0		27	1	1	87
18-Rafael Uribe	279	420	1	1	521	26	11	1.259
19-Ciudad Bolívar	670	1.082	4	2	1.105	48	11	2.922
20-Sumapaz	1	4	0		1			6
Sin dato de localidad	32	75	1		72	2	8	190
Total general	4.308	6.849	25	12	8.029	407	210	19.840

Fuente: Certificado de defunción. Bases de datos DANE y RUAF ND. Secretaría Distrital de Salud, Dirección de Salud Pública, Área Vigilancia en Salud, Sistema de Estadísticas Vitales. Datos preliminares.

Tabla 3.2.10
Nacimientos en adolescentes por localidad según sitio del parto. 2008

Localidad	De 10 a 14 años		De 15 a 19 años					Total 10 a 19 años				
	Institución	Total	Institución	Domicilio	Otro	Sin información	Total	Institución	Domicilio	Otro	Sin información	Total
01- Usaquén	16	16	822	3	1		826	838	3	1		842
02- Chapinero	3	3	187	1			188	190	1			191
03- Santa Fe	14	14	466	3	2		471	480	3	2		485
04- San Cristóbal	58	58	1.678	7	2	2	1.689	1.736	7	2	2	1.747
05- Usme	60	60	1.656	4	1		1.661	1.716	4	1		1.721
06- Tunjuelito	11	11	677	1	2	1	681	688	1	2	1	692
07- Bosa	67	67	2.411	7	1		2.419	2.478	7	1		2.486
08- Kennedy	78	78	2.735	4	2	2	2.743	2.813	4	2	2	2.821
09- Fontibón	12	12	649	3	1		653	661	3	1		665
10- Engativá	23	23	1.499	4		1	1.504	1.522	4		1	1.527
11- Suba	44	44	2.217	5	1		2.223	2.261	5	1		2.267
12- Barrios Unidos	4	4	211	1			212	215	1			216
13- Teusaquillo			69				69	69				69
14- Los Mártires	7	7	213	1			214	220	1			221
15- Antonio Naríño	4	4	192	1	1		194	196	1	1		198
16- Puente Aranda	10	10	446	1		1	448	456	1		1	458
17- Candelaria			64		1		65	64		1		65
18- Rafael Uribe	65	65	1.465	7	4		1.476	1.530	7	4		1.541
19- Ciudad Bolívar	98	98	3.103	6	3	1	3.113	3.201	6	3	1	3.211
20- Sumapaz	2	2	6				6	8				8
Sin dato de localidad	10	10	151				151	161				161
Total general	586	586	20.917	59	22	8	21.006	21.503	59	22	8	21.592

Fuente: Certificado de defunción. Bases de datos DANE y RUAFIN. Secretaría Distrital de Salud, Dirección de Salud Pública, Área Vigilancia en Salud, Sistema de Estadísticas Vitales. Datos definitivos.

Tabla 3.2.11
Nacimientos en adolescentes por localidad según sitio del parto. 2009

Localidad	De 10 a 14 años			De 15 a 19 años					Total 10 a 19 años				
	Institución	Domicilio	Total	Institución	Domicilio	Otro	Sin información	Total	Institución	Domicilio	Otro	Sin información	Total
01-Usaquén	20		20	792				792	812				812
02-Chapinero	1		1	139	1			140	140	1			141
03-Santa Fe	12		12	405	1	1		407	417	1	1		419
04-San Cristóbal	41		41	1.783	1	2		1.786	1.824	1	2		1.827
05-Usme	50	1	51	1.717	2	1		1.720	1.767	3	1		1.771
06-Tunjuelito	13		13	684				684	697				697
07-Bosa	76		76	2.388	3		1	2.392	2.464	3		1	2.468
08-Kennedy	78		78	2.611	3	5	1	2.620	2.689	3	5	1	2.698
09-Fontibón	18		18	646				646	664				664
10-Engativá	36		36	1.386	6	2		1.394	1.422	6	2		1.430
11-Suba	47		47	2.197	2	1		2.200	2.244	2	1		2.247
12-Barríos Unidos	4		4	242				242	246				246
13-Teusaquillo	2		2	82				82	84				84
14-Los Mártires	8		8	243	1			244	251	1			252
15-Antonio Nariño	1		1	220	3			223	221	3			224
16-Puente Aranda	8		8	454	3			457	462	3			465
17-Candelaria	1		1	55				55	56				56
18-Rafael Uribe	34		34	1.428	3			1.431	1.462	3			1.465
19-Ciudad Bolívar	119		119	3.040	3	1	2	3.046	3.159	3	1	2	3.165
20-Sumapaz				13				13	13				13
Sin dato de localidad	3		3	100		1		101	103		1		104
Total general	572	1	573	20.625	32	14	4	20.675	21.197	33	14	4	21.248

Fuente: Certificado de defunción. Bases de datos DANE y RUAF ND. Secretaría Distrital de Salud. Dirección de Salud Pública. Área Vigilancia en Salud. Sistema de Estadísticas Vitales. Datos preliminares.

Tabla 3.2.12

Nacimientos en adolescentes por localidad según sitio del parto. 2010

Localidad	De 10 a 14 años		De 15 a 19 años				Total 10 a 19 años			
	Institución	Total	Institución	Domicilio	Otro	Total	Institución	Domicilio	Otro	Total
01- Usaquén	22	22	672			672	694			694
02-Chapinero	3	3	165	1		166	168	1		169
03-Santa Fe	11	11	373		1	374	384		1	385
04-San Cristóbal	54	54	1.737	4	1	1.742	1.791	4	1	1.796
05-Usmé	43	43	1.523	5	1	1.529	1.566	5	1	1.572
06-Tunjuelito	12	12	613			613	625			625
07-Bosa	52	52	2.276	6		2.282	2.328	6		2.334
08-Kennedy	69	69	2.623	7	2	2.632	2.692	7	2	2.701
09-Fontibón	15	15	627	1	1	629	642	1	1	644
10-Engativá	24	24	1.346	3		1.349	1.370	3		1.373
11-Suba	52	52	1.966	7	1	1.974	2.018	7	1	2.026
12-Barrios Unidos	5	5	176			176	181			181
13-Teusaquillo	2	2	66			66	68			68
14-Los Mártires	8	8	216			216	224			224
15-Antonio Nariño	1	1	167	1		168	168	1		169
16-Puente Aranda	2	2	413			413	415			415
17-Candelaria	6	6	81			81	87			87
18-Rafael Uribe	39	39	1.217	3		1.220	1.256	3		1.259
19-Ciudad Bolívar	92	92	2.826	2	2	2.830	2.918	2	2	2.922
20-Sumapaz			6			6	6			6
Sin dato de localidad	3	3	187			187	190			190
Total general	515	515	19.276	40	9	19.325	19.791	40	9	19.840

Fuente: Certificado de defunción. Bases de datos DANE y RUAF ND. Secretaría Distrital de Salud, Dirección de Salud Pública, Área Vigilancia en Salud, Sistema de Estadísticas Vitales. Datos preliminares.

Tabla 3.2.13
Nacimientos en adolescentes por localidad según tiempo de gestación. 2008

Localidad	De 10 a 14 años				De 15 a 19 años				De 10 a 19 años					
	Pretérmino (menor a 37 semanas)	A término (37-41 semanas)	Sin dato	Total	Pretérmino (menor a 37 semanas)	A término (37-41 semanas)	Posttérmino (42 semanas y más)	Sin dato	Total	Pretérmino (menor a 37 semanas)	A término (37-41 semanas)	Posttérmino (42 semanas y más)	Sin dato	Total
01- Usaquén	3	12	1	16	90	733	1	2	826	93	745	1	2	842
02-Chapinero	1	2		3	27	161			188	28	163	0	0	191
03-Santa Fe	3	10	1	14	63	402	3	3	471	66	412	3	3	485
04-San Cristóbal	9	49		58	188	1.490	6	5	1.689	197	1.539	6	5	1.747
05-Usmé	6	54		60	185	1.463		13	1.661	191	1.517	0	13	1.721
06-Tunjuelito	4	7		11	62	613	2	4	681	66	620	2	4	692
07-Bosa	8	59		67	242	2.156	10	11	2.419	250	2.215	10	11	2.486
08-Kennedy	12	66		78	301	2.424	5	13	2.743	313	2.490	5	13	2.821
09-Fontibón	1	11		12	62	587	1	3	653	63	598	1	3	665
10-Engativá	5	18		23	163	1.335	2	4	1.504	168	1.353	2	4	1.527
11-Suba	7	37		44	263	1.950	2	8	2.223	270	1.987	2	8	2.267
12-Barrios Unidos	1	3		4	29	182		1	212	30	185	0	1	216
13-Teusaquillo					4	65			69	4	65	0	0	69
14-Los Mártires	1	6		7	20	190		4	214	21	196	0	4	221
15-Antonio Nariño		4		4	17	175		2	194	17	179	0	2	198
16-Puente Aranda	1	9		10	46	400		2	448	47	409	0	2	458
17-Candelaria					4	60		1	65	4	60	0	1	65
18-Rafael Uribe	10	55		65	157	1.310	1	8	1.476	167	1.365	1	8	1.541
19-Ciudad Bolívar	12	86		98	305	2.791	5	12	3.113	317	2.877	5	12	3.211
20-Sumapaz		2		2		6			6	0	8	0	0	8
Sin dato de localidad	2	8		10	23	126		2	151	25	134	0	2	161
Total general	86	498	2	586	2.251	18.619	38	98	21.006	2.337	19.117	38	98	21.592

Fuente: Certificado de defunción. Bases de datos DANE y RUAF ND. Secretaría Distrital de Salud, Dirección de Salud Pública, Área Vigilancia en Salud, Sistema de Estadísticas Vitales. Datos definitivos.

Tabla 3.2.14

Nacimientos en adolescentes por localidad según tiempo de gestación. 2009

Localidad	De 10 a 14 años					De 15 a 19 años				
	Pretérmino (menor a 37 semanas)	A término (37-41 semanas)	Postérmino (42 semanas y más)	Sin dato	Total	Pretérmino (menor a 37 semanas)	A término (37-41 semanas)	Postérmino (42 semanas y más)	Sin dato	Total
01- Usaquén	2	18			20	66	724	1	1	792
02-Chapinero		1			1	25	114		1	140
03-Santa Fe	5	7			12	43	362	2		407
04-San Cristóbal	7	34			41	225	1.549	7	5	1.786
05-Usme	5	46			51	199	1.519	1	1	1.720
06-Tunjuelito	3	10			13	72	612			684
07-Bosa	13	63			76	248	2.137	3	4	2.392
08-Kennedy	15	61	1	1	78	295	2.315	4	6	2.620
09-Fontibón	4	14			18	69	577			646
10-Engativá	1	35			36	148	1.236	2	8	1.394
11-Suba	10	37			47	206	1.988	5	1	2.200
12-Barrios Unidos		4			4	24	218			242
13-Teusaquillo		2			2	9	72		1	82
14-Los Mártires		8			8	34	207	1	2	244
15-Antonio Nariño		1			1	21	200		2	223
16-Puente Aranda		8			8	61	395	1		457
17-Candelaria		1			1	9	46			55
18-Rafael Uribe	5	29			34	154	1.267	5	5	1.431
19-Ciudad Bolívar	14	105			119	322	2.703	6	15	3.046
20-Sumapaz							13			13
Sin dato de localidad	1	2			3	25	75		1	101
Total general	85	486	1	1	573	2.255	18.329	38	53	20.675

Continúa en la siguiente página

Viene de la página anterior

Localidad	De 10 a 19 años				
	Pretérmino (menor a 37 semanas)	A término (37-41 semanas)	Postérmino (42 semanas y más)	Sin dato	Total
01- Usaquén	68	742	1	1	812
02-Chapinero	25	115	0	1	141
03-Santa Fe	48	369	2	0	419
04-San Cristóbal	232	1.583	7	5	1.827
05-Usme	204	1.565	1	1	1.771
06-Tunjuelito	75	622	0	0	697
07-Bosa	261	2.200	3	4	2.468
08-Kennedy	310	2.376	5	7	2.698
09-Fontibón	73	591	0	0	664
10-Engativá	149	1.271	2	8	1.430
11-Suba	216	2.025	5	1	2.247
12-Barrios Unidos	24	222	0	0	246
13-Teusaquillo	9	74	0	1	84
14-Los Mártires	34	215	1	2	252
15-Antonio Nariño	21	201	0	2	224
16-Puente Aranda	61	403	1	0	465
17-Candelaria	9	47	0	0	56
18-Rafael Uribe	159	1.296	5	5	1.465
19-Ciudad Bolívar	336	2.808	6	15	3.165
20-Sumapaz	0	13	0	0	13
Sin dato de localidad	26	77	0	1	104
Total general	2.340	18.815	39	54	21.248

Fuente: Certificado de defunción. Bases de datos DANE y RUAF ND. Secretaría Distrital de Salud, Dirección de Salud Pública, Área Vigilancia en Salud, Sistema de Estadísticas Vitales. Datos preliminares.

Tabla 3.2.15
Nacimientos en adolescentes por localidad según tiempo de gestación. 2010

Localidad	De 10 a 14 años			De 15 a 19 años			De 10 a 19 años			Total			
	Pretérmino (menor a 37 semanas)	A término (37-41 semanas)	Total	Pretérmino (menor a 37 semanas)	A término (37-41 semanas)	Postérmino (42 semanas y más)	Sin dato	Total	Pretérmino (menor a 37 semanas)		A término (37-41 semanas)	Postérmino (42 semanas y más)	Sin dato
01- Usaquén	2	20	22	54	614	2	2	672	56	634	2	2	694
02- Chapinero		3	3	28	138			166	28	141	0	0	169
03- Santa Fe		11	11	41	332	1		374	41	343	1	0	385
04- San Cristóbal	9	45	54	230	1.508	3	1	1.742	239	1.553	3	1	1.796
05- Usme	3	40	43	151	1.369	4	5	1.529	154	1.409	4	5	1.572
06- Tunjuelito	3	9	12	68	542	3		613	71	551	3	0	625
07- Bosa	9	43	52	256	2.018	4	4	2.282	265	2.061	4	4	2.334
08- Kennedy	14	55	69	293	2.335	2	2	2.632	307	2.390	2	2	2.701
09- Fontibón	3	12	15	57	571		1	629	60	583	0	1	644
10- Engativá	3	21	24	132	1.212	2	3	1.349	135	1.233	2	3	1.373
11- Suba	5	47	52	197	1.769	2	6	1.974	202	1.816	2	6	2.026
12- Barrios Unidos		5	5	17	158	1		176	17	163	1	0	181
13- Teusaquillo		2	2	6	60			66	6	62	0	0	68
14- Los Mártires	2	6	8	24	191		1	216	26	197	0	1	224
15- Antonio Nariño		1	1	15	153			168	15	154	0	0	169
16- Puente Aranda		2	2	33	380			413	33	382	0	0	415
17- Candelaria		6	6	11	70			81	11	76	0	0	87
18- Rafael Uribe	3	36	39	138	1.077	4	1	1.220	141	1.113	4	1	1.259
19- Ciudad Bolívar	17	75	92	294	2.524	9	3	2.830	311	2.599	9	3	2.922
20- Sumapaz				1	5			6	1	5	0	0	6
Sin dato de localidad	1	2	3	16	170	1		187	17	172	1	0	190
Total general	74	441	515	2.062	17.196	38	29	19.325	2.136	17.637	38	29	19.840

Fuente: Certificado de defunción. Bases de datos DANE y RUAF ND. Secretaría Distrital de Salud, Dirección de Salud Pública, Área Vigilancia en Salud, Sistema de Estadísticas Vitales. Datos preliminares.

Tabla 3.2.16
Nacimientos en adolescentes por localidad según tipo de parto. 2008

Localidad	De 10 a 14 años					De 15 a 19 años				
	Espontáneo	Cesárea	Instrumentado	Sin información	Total general	Espontáneo	Cesárea	Instrumentado	Sin información	Total general
01- Usaquén	6	9	1		16	585	186	47	8	826
02- Chapinero	2	1			3	125	56	7		188
03- Santa Fe	7	6	1		14	318	129	23	1	471
04- San Cristóbal	34	19	5		58	1.137	483	58	11	1.689
05- Usme	37	20	3		60	1.189	419	47	6	1.661
06- Tunjuelito	4	7			11	457	187	32	5	681
07- Bosa	43	21	3		67	1.658	635	113	13	2.419
08- Kennedy	43	26	9		78	1.818	779	136	10	2.743
09- Fontibón	9	2	1		12	429	183	39	2	653
10- Engativá	16	6	1		23	1.024	395	81	4	1.504
11- Suba	25	18	1		44	1.507	587	120	9	2.223
12- Barrios Unidos	1	2	1		4	146	60	5	1	212
13- Teusaquillo						47	16	6		69
14- Los Mártires	6	1			7	146	59	9		214
15- Antonio Nariño	2	1	1		4	145	40	9		194
16- Puente Aranda	9	1			10	311	113	23	1	448
17- Candelaria						43	18	4		65
18- Rafael Uribe	40	23	2		65	1.010	393	67	6	1.476
19- Ciudad Bolívar	66	29	2	1	98	2.187	821	84	21	3.113
20- Sumapaz	1		1		2	4	2			6
Sin dato de localidad	5	4	1		10	102	41	8		151
Total general	356	196	33	1	586	14.388	5.602	918	98	21.006

Continúa en la siguiente página

Viene de la página anterior

Localidad	Total 10 a 19 años				
	Espontáneo	Cesárea	Instrumentado	Sin información	Total general
01 - Usaquén	591	195	48	8	842
02 - Chapinero	127	57	7	0	191
03 - Santa Fe	325	135	24	1	485
04 - San Cristóbal	1.171	502	63	11	1.747
05 - Usme	1.226	439	50	6	1.721
06 - Tunjuelito	461	194	32	5	692
07 - Bosa	1.701	656	116	13	2.486
08 - Kennedy	1.861	805	145	10	2.821
09 - Fontibón	438	185	40	2	665
10 - Engativá	1.040	401	82	4	1.527
11 - Suba	1.532	605	121	9	2.267
12 - Barrios Unidos	147	62	6	1	216
13 - Teusaquillo	47	16	6	0	69
14 - Los Mártires	152	60	9	0	221
15 - Antonio Nariño	147	41	10	0	198
16 - Puente Aranda	320	114	23	1	458
17 - Candelaria	43	18	4	0	65
18 - Rafael Uribe	1.050	416	69	6	1.541
19 - Ciudad Bolívar	2.253	850	86	22	3.211
20 - Sumapaz	5	2	1	0	8
Sin dato de localidad	107	45	9	0	161
Total general	14.744	5.798	951	99	21.592

Fuente: Certificado de defunción. Bases de datos DANE y RUAF ND. Secretaría Distrital de Salud, Dirección de Salud Pública, Área Vigilancia en Salud, Secretaría Distrital de Salud, Dirección de Salud Pública. Área Vigilancia en Salud, Sistema de Estadísticas Vitales. Datos definitivos.

Tabla 3.2.17
Nacimientos en adolescentes por localidad según tipo de parto. 2009

Localidad	De 10 a 14 años					De 15 a 19 años				
	Espontáneo	Cesárea	Instrumentado	Sin información	Total general	Espontáneo	Cesárea	Instrumentado	Sin información	Total general
01- Usaquén	13	7			20	522	222	46	2	792
02- Chapinero	1				1	87	51	2		140
03- Santa Fe	6	6			12	272	121	14		407
04- San Cristóbal	24	15	2		41	1.199	507	78	2	1.786
05- Usme	32	15	3	1	51	1.227	427	58	8	1.720
06- Tunjuelito	7	6			13	459	186	34	5	684
07- Bosa	57	17	2		76	1.674	630	79	9	2.392
08- Kennedy	50	23	5		78	1.768	714	121	17	2.620
09- Fontibón	8	9	1		18	420	186	37	3	646
10- Engativá	17	17	2		36	953	374	61	6	1.394
11- Suba	28	16	3		47	1.541	561	89	9	2.200
12- Barrios Unidos	1	3			4	161	67	12	2	242
13- Teusaquillo	2				2	59	21	1	1	82
14- Los Mártires	4	4			8	169	67	7	1	244
15- Antonio Nariño	1				1	146	72	5		223
16- Puente Aranda	5	3			8	314	112	30	1	457
17- Candelaria	1				1	34	17	4		55
18- Rafael Uribe	15	17	1	1	34	975	398	53	5	1.431
19- Ciudad Bolívar	75	40	4		119	2.172	766	97	11	3.046
20- Sumapaz					0	10	3			13
Sin dato de localidad	2	1			3	60	39	2		101
Total general	349	199	23	2	573	14.222	5.541	830	82	20.675

Continúa en la siguiente página

Viene de la página anterior

Localidad	De 10 a 19 años				
	Espontáneo	Cesárea	Instrumentado	Sin información	Total general
01- Usaquén	535	229	46	2	812
02-Chapinero	88	51	2	0	141
03-Santa Fe	278	127	14	0	419
04-San Cristóbal	1.223	522	80	2	1.827
05-Usme	1.259	442	61	9	1.771
06-Tunjuelito	466	192	34	5	697
07-Bosa	1.731	647	81	9	2.468
08-Kennedy	1.818	737	126	17	2.698
09-Fontibón	428	195	38	3	664
10-Engativá	970	391	63	6	1.430
11-Suba	1.569	577	92	9	2.247
12-Barríos Unidos	162	70	12	2	246
13-Teusaquillo	61	21	1	1	84
14-Los Mártires	173	71	7	1	252
15-Antonio Nariño	147	72	5	0	224
16-Puente Aranda	319	115	30	1	465
17-Candelaria	35	17	4	0	56
18-Rafael Uribe	990	415	54	6	1.465
19-Ciudad Bolívar	2.247	806	101	11	3.165
20-Sumapaz	10	3	0	0	13
Sin dato de localidad	62	40	2	0	104
Total general	14.571	5.740	853	84	21.248

Fuente: Certificado de defunción. Bases de datos DANE y RUAF ND. Secretaría Distrital de Salud, Dirección de Salud Pública, Área Vigilancia en Salud, Sistema de Estadísticas Vitales. Datos preliminares.

Tabla 3.2.18
Nacimientos en adolescentes por localidad según tipo de parto. 2010

Localidad	De 10 a 14 años				De 15 a 19 años					
	Espontáneo	Cesárea	Instrumentado	Sin información	Total general	Espontáneo	Cesárea	Instrumentado	Sin información	Total general
01- Usaquén	15	6	1		22	457	184	30	1	672
02-Chapinero	2	1			3	109	55	2		166
03-Santa Fe	8	3			11	277	80	17		374
04-San Cristóbal	34	20			54	1.176	496	69	1	1.742
05-Usmé	30	12	1		43	1.115	367	46	1	1.529
06-Tunjuelito	8	3	1		12	395	197	21		613
07-Bosa	33	16	3		52	1.593	618	71		2.282
08-Kennedy	52	15	2		69	1.792	713	123	4	2.632
09-Fontibón	9	6			15	429	176	23	1	629
10-Engativá	14	9	1		24	889	390	68	2	1.349
11-Suba	30	18	3	1	52	1.375	510	86	3	1.974
12-Barríos Unidos	1	3	1		5	121	50	5		176
13-Teusaquillo	2				2	30	27	8	1	66
14-Los Mártires	3	5			8	144	63	9		216
15-Antonio Nariño	1				1	122	35	11		168
16-Puente Aranda	1	1			2	259	128	26		413
17-Candelaria	3	3			6	51	24	6		81
18-Rafael Uribe	23	13	3		39	825	349	46		1.220
19-Ciudad Bolívar	58	32	2		92	2.025	718	86	1	2.830
20-Sumapaz						5	1			6
Sin dato de localidad	2	1			3	152	34	1		187
Total general	329	167	18	1	515	13.341	5.215	754	15	19.325

Continúa en la siguiente página

Viene de la página anterior

Localidad	Total 10 a 19 años				
	Espontáneo	Cesárea	Instrumentado	Sin información	Total general
01- Usaquén	472	190	31	1	694
02-Chapinero	111	56	2	0	169
03-Santa Fe	285	83	17	0	385
04-San Cristóbal	1.210	516	69	1	1.796
05-Usme	1.145	379	47	1	1.572
06-Tunjuelito	403	200	22	0	625
07-Bosa	1.626	634	74	0	2.334
08-Kennedy	1.844	728	125	4	2.701
09-Fontibón	438	182	23	1	644
10-Engativá	903	399	69	2	1.373
11-Suba	1.405	528	89	4	2.026
12-Barrios Unidos	122	53	6	0	181
13-Teusaquillo	32	27	8	1	68
14-Los Mártires	147	68	9	0	224
15-Antonio Nariño	123	35	11	0	169
16-Puente Aranda	260	129	26	0	415
17-Candelaria	54	27	6	0	87
18-Rafael Uribe	848	362	49	0	1.259
19-Ciudad Bolívar	2.083	750	88	1	2.922
20-Sumapaz	5	1	0	0	6
Sin dato de localidad	154	35	1	0	190
Total general	13.670	5.382	772	16	19.840

Fuente: Certificado de defunción. Bases de datos DANE y RUAF ND. Secretaría Distrital de Salud, Dirección de Salud Pública, Área Vigilancia en Salud, Sistema de Estadísticas Vitales. Datos preliminares.

Salud Pública 2010

*3.3. Mortalidad 2008-2010
agrupación 6/67, Bogotá, D. C.*



BOGOTÁ
HUMANA

Tabla 3.3.1
Mortalidad agrupación 6/67 causas por lugar de residencia Bogotá, D. C., 2008

Grupo 6/67	Causa 6/67	Menores de 1 año			De 1 a 4 años			De 5 a 14 años			De 15 a 44 años		
		H	M	Total	H	M	Total	H	M	Total	H	M	Total
Grupo 0	0 Signos, síntomas y afecciones mal definidas	49	35	84	15	10	25	8		8	95	52	147
Total 0 Signos, síntomas y afecciones mal definidas		49	35	84	15	10	25	8		8	95	52	147
	1.01 Enfermedades infecciosas intestinales	6	4	10	1	2	3	2		2			
	1.02 Tuberculosis	2		2		2	2				8	9	17
	1.03 Ciertas enfermedades transmitidas por vectores y rabia							1		1			
	1.04 Ciertas enfermedades inmunoprevenibles	3	3	6									
Grupo 1	1.05 Meningitis	6	3	9	5		5	2		2	14	4	18
	1.06 Septicemia, excepto neonatal	6	3	9	1	2	3	2		2	5	4	9
	1.07 Enfermedad por VIH (sida)					1	1			1	189	37	226
	1.08 Infecciones respiratorias agudas	86	58	144	13	10	23	10	6	16	59	39	98
	1.09 Resto de ciertas enfermedades infecciosas y parasitarias	3	2	5	2	1	3	1	2	3	7	7	14
Total 1.00 Enfermedades transmisibles		112	73	185	22	18	40	18	11	29	282	100	382

Continúa en la siguiente página

Viene de la página anterior

Grupo 6/67	Causa 6/67	De 45 a 59 años			De 60 y más años			Sin dato de edad			Total general		
		H	M	Total	H	M	Total	H	M	Total	H	M	Total
Grupo 0	0 Signos, síntomas y afecciones mal definidas	80	39	119	122	111	233				369	247	616
Total 0 Signos, síntomas y afecciones mal definidas		80	39	119	122	111	233				369	247	616
Grupo 1	1.01 Enfermedades infecciosas intestinales	1	2	3	11	18	29				21	26	47
	1.02 Tuberculosis	8	7	15	30	19	49				48	37	85
	1.03 Ciertas enfermedades transmitidas por vectores y rabia	6	5	11	8	9	17				15	14	29
	1.04 Ciertas enfermedades inmunoprevenibles	1	1	2	1	2	3				5	6	11
	1.05 Meningitis	10	3	13	10	8	18				47	18	65
	1.06 Septicemia, excepto neonatal	6	3	9	24	30	54				44	44	88
	1.07 Enfermedad por VIH (sida)	71	10	81	19	1	20				279	50	329
	1.08 Infecciones respiratorias agudas	84	36	120	351	347	698				603	496	1.099
	1.09 Resto de ciertas enfermedades infecciosas y parasitarias	12	4	16	16	23	39				41	39	80
Total 1.00 Enfermedades transmisibles		199	71	270	470	457	927				1.103	730	1.833

Continúa en la siguiente página

Viene de la página anterior

Grupo 6/67	Causa 6/67	Menores de 1 año			De 1 a 4 años			De 5 a 14 años			De 15 a 44 años		
		H	M	Total	H	M	Total	H	M	Total	H	M	Total
	2.01 Tumor maligno del estómago										36	41	77
	2.02 Tumor maligno del colon, de la unión rectosigmoidea										12	25	37
	2.03 Tumor maligno de los órganos digestivos y del peritoneo, excepto estómago y colon			2			2	2	3	5	16	24	40
	2.04 Tumor maligno de la tráquea, los bronquios y el pulmón						2			2	17	5	22
	2.05 Tumor maligno de los órganos respiratorios e intratorácicos, excepto tráquea, bronquios y pulmón										6	4	10
	2.06 Tumor maligno de la mama de la mujer											58	58
	2.07 Tumor maligno del cuello del útero											42	42
	2.08 Tumor maligno del cuerpo del útero											1	1
	2.09 Tumor maligno del útero, parte no especificada											2	2
	2.10 Tumor maligno de la próstata												
	2.11 Tumor maligno de otros órganos genitourinarios				1	1	2	2	2	4	21	17	38
	2.12 Leucemia		2	2	4	1	5	12	10	22	41	33	74
	2.13 Tumor maligno del tejido linfático, de otros órganos hematopoyéticos y de tejidos afines							5	1	6	27	21	48
	2.14 Tumores malignos de otras localizaciones y de las no especificadas				6	2	8	8	7	15	64	50	114
	2.15 Tumores: <i>in situ</i> , benignos y de comportamiento incierto o desconocido	1	4	5	3	3	6	3	3	6	19	16	35
Total 2.00 Neoplasias (tumores)		1	6	7	16	4	20	34	26	60	259	339	598

Continúa en la siguiente página

Viene de la página anterior

Grupo 6/67	Causa 6/67	De 45 a 59 años			De 60 y más años			Sin dato de edad			Total general		
		H	M	Total	H	M	Total	H	M	Total	H	M	Total
Grupo 2	2.01 Tumor maligno del estómago	131	66	197	305	214	519				472	321	793
	2.02 Tumor maligno del colon, de la unión rectosigmoidea	23	40	63	116	147	263				151	212	363
	2.03 Tumor maligno de los órganos digestivos y del peritoneo, excepto estómago y colon	89	103	192	290	400	690				399	530	929
	2.04 Tumor maligno de la tráquea, los bronquios y el pulmón	44	40	84	204	147	351				267	192	459
	2.05 Tumor maligno de los órganos respiratorios e intratorácicos, excepto tráquea, bronquios y pulmón	7	3	10	32	12	44				45	19	64
	2.06 Tumor maligno de la mama de la mujer		126	126	3	206	209				3	390	393
	2.07 Tumor maligno del cuello del útero		61	61		102	102	1	1		0	206	206
	2.08 Tumor maligno del cuerpo del útero		11	11		36	36				0	48	48
	2.09 Tumor maligno del útero, parte no especificada		7	7	7		22				0	31	31
	2.10 Tumor maligno de la próstata	12		12	323		323				335	0	335
	2.11 Tumor maligno de otros órganos genitourinarios	17	61	78	89	153	242				130	234	364
	2.12 Leucemia	23	16	39	50	60	110				130	122	252
	2.13 Tumor maligno del tejido linfático, de otros órganos hematopoyéticos y de tejidos afines	39	32	71	87	96	183				158	150	308
	2.14 Tumores malignos de otras localizaciones y de las no especificadas	96	71	167	234	328	562				408	458	866
	2.15 Tumores: <i>in situ</i> , benignos y de comportamiento incierto o desconocido	26	33	59	85	150	235				137	206	343
Total 2.00 Neoplasias (tumores)	507	670	1.177	1.818	2.073	3.891	1	1	1	2.635	3.119	5.754	

Continúa en la siguiente página

Viene de la página anterior

Grupo 6/67	Causa 6/67	Menores de 1 año			De 1 a 4 años			De 5 a 14 años			De 15 a 44 años			
		H	M	Total	H	M	Total	H	M	Total	H	M	Total	
Grupo 3	3.01 Fiebre reumática aguda y enfermedades cardíacas reumáticas crónicas						1					3	3	
	3.02 Enfermedades hipertensivas										3	1	4	
	3.03 Enfermedades isquémicas del corazón										60	21	81	
	3.04 Enfermedad cardiopulmonar y enfermedades de la circulación pulmonar y otras formas de enfermedad del corazón	3	5	8		4	4	7	3	10	36	37	73	
	3.06 Insuficiencia cardíaca		2	2		1	1				5	3	8	
	3.07 Enfermedades cerebrovasculares	2		2	1	1	2	3	1	4	42	58	100	
	3.08 Arteriosclerosis													
	3.09 Las demás enfermedades del sistema circulatorio											16	12	28
Total 3.00 Enfermedades del sistema circulatorio	5	7	12	1	6	7	11	4	15	162	135	297		
Grupo 4	4.01 Feto o recién nacido afectados por ciertas afecciones maternas	30	14	44										
	4.02 Feto o recién nacido afectados por complicaciones obstétricas y traumatismo del nacimiento	67	46	113										
	4.03 Retardo del crecimiento fetal, desnutrición fetal, gestación corta y bajo peso al nacer	3	2	5										
	4.04 Trastornos respiratorios específicos del período perinatal	219	123	342										
	4.05 Sepsis bacteriana del recién nacido	63	67	130										
	4.06 Resto de ciertas afecciones originadas en el período perinatal	71	60	131										
Total 4.00 Ciertas afecciones originadas en el período perinatal	453	312	765											

Continúa en la siguiente página

Viene de la página anterior

Grupo 6/67	Causa 6/67				De 45 a 59 años			De 60 y más años			Sin dato de edad			Total general		
	H	M	Total		H	M	Total	H	M	Total	H	M	Total	H	M	Total
Grupo 3	3.01		5	10	15	15	28	43						21	41	62
			17	15	32	241	424	665						261	440	701
	3.02		329	127	456	1.640	1.681	3.321				1	2	3	1.831	3.861
			59	47	106	234	340	574						339	436	775
	3.04		14	7	21	102	146	248						121	159	280
			125	166	291	633	1.032	1.665						806	1.258	2.064
	3.08					3	4	7						3	4	7
	3.09		45	33	78	199	187	386						260	232	492
	Total 3.00		594	405	999	3.067	3.842	6.909				1	2	3	3.841	4.401
Grupo 4	4.01													30	14	44
	4.02													67	46	113
	4.03													3	2	5
	4.04													219	123	342
	4.05													63	67	130
	4.06													71	60	131
Total 4.00													453	312	765	

Continúa en la siguiente página

Viene de la página anterior

Grupo 6/67	Causa 6/67			Menores de 1 año			De 1 a 4 años			De 5 a 14 años			De 15 a 44 años		
	H	M	Total	H	M	Total	H	M	Total	H	M	Total	H	M	Total
	1		1	6	3	9	10	5	15	316	64	380			
										1		1			
	1		1	2	3	5	2		2	63	4	67			
										3		3			
		1	1	2	1	3	4		4	23	8	31			
	2	5	7	4	1	5	3	1	4	5		5			
										11		11			
				1		1	1		1	1	1	2			
	1	1	2		1	1				10	1	11			
				4	1	5	2		2	24	6	30			
							8	5	13	165	38	203			
	1		1	5		5	10	2	12	976	91	1.067			
	1		1	9	6	15	6	2	8	220	29	249			
										16	1	17			
Total 5.00 Causas externas	7	7	14	33	16	49	46	15	61	1.834	243	2.077			

Continúa en la siguiente página

Viene de la página anterior

Grupo 6/67	Causa 6/67	De 45 a 59 años			De 60 y más años			Sin dato de edad			Total general		
		H	M	Total	H	M	Total	H	M	Total	H	M	Total
Grupo 5	5.01 Accidentes de transporte terrestre	90	42	132	80	53	133				503	167	670
	5.02 Los demás accidentes de transporte y los no especificados	2		2							3	0	3
	5.03 Caídas	40	6	46	49	34	83				157	47	204
	5.04 Accidentes por disparo de arma de fuego										3	0	3
	5.05 Ahogamiento y sumersión accidentales	3		3	1		1				33	10	43
	5.06 Accidentes que obstruyen la respiración	3	2	5	15	13	28				32	22	54
	5.07 Exposición a la corriente eléctrica	7		7	2		2				20	0	20
	5.08 Exposición al humo, fuego y llamas	4		4	1	3	4				8	4	12
	5.09 Envenenamiento accidental por exposición a sustancias nocivas	2		2							13	3	16
	5.10 Los demás accidentes	12	2	14	16	11	27				58	20	78
	5.11 Lesiones autoinfligidas intencionalmente (suicidios)	37	6	43	22	2	24				232	51	283
	5.12 Agresiones (homicidios)	146	12	158	47	5	52				1.185	110	1.295
	5.13 Eventos de intención no determinada	67	11	78	81	43	124				384	91	475
	5.14 Las demás causas externas	4	3	7	7	3	10				27	7	34
Total 5.00 Causas externas	417	84	501	321	167	488				2.658	532	3.190	

Continúa en la siguiente página

Viene de la página anterior

Grupo 6/67	Causa 6/67	Menores de 1 año			De 1 a 4 años			De 5 a 14 años			De 15 a 44 años		
		H	M	Total	H	M	Total	H	M	Total	H	M	Total
	6.01 Diabetes mellitus							2		2	13	11	24
	6.02 Deficiencias nutricionales y anemias nutricionales	6	6	12	3	1	4				7	1	8
	6.03 Trastornos mentales y del comportamiento											1	1
	6.04 Enfermedades del sistema nervioso, excepto meningitis	2	3	5	11	10	21	10	17	27	50	32	82
	6.05 Enfermedades crónicas de las vías respiratorias inferiores	1	2	3	1	2	3	2		2	6	6	12
	6.06 Resto de enfermedades del sistema respiratorio	26	21	47	8	5	13	6	1	7	18	12	30
Grupo 6	6.07 Apendicitis, hernia de la cavidad abdominal y obstrucción intestinal	1	2	3	4		4	5	3	8	14	8	22
	6.08 Cirrosis y ciertas otras enfermedades crónicas del hígado	1		1							12	14	26
	6.09 Resto de enfermedades del sistema digestivo	3	12	15	1	4	5	1	2	3	43	42	85
	6.10 Enfermedades del sistema urinario	1		1					1	1	17	21	38
	6.11 Hiperplasia de la próstata												
	6.12 Embarazo, parto y puerperio											46	46
	6.13 Malformaciones congénitas, deformidades y anomalías cromosómicas	222	177	399	13	19	32	10	7	17	19	9	28
	6.14 Resto de enfermedades	3	2	5	5	6	11	3	8	11	29	50	79
	Total 6.00 Todas las demás enfermedades	266	225	491	46	47	93	37	41	78	228	253	481
	Total general	893	665	1.558	133	101	234	154	97	251	2.860	1.122	3.982

Continúa en la siguiente página

Viene de la página anterior

Grupo 6/67	Causa 6/67	De 45 a 59 años			De 60 y más años			Sin dato de edad			Total general		
		H	M	Total	H	M	Total	H	M	Total	H	M	Total
Grupo 6	6.01 Diabetes <i>mellitus</i>	60	50	110	375	449	824				448	512	960
	6.02 Deficiencias nutricionales y anemias nutricionales	3	1	4	51	69	120				70	78	148
	6.03 Trastornos mentales y del comportamiento	1	3	4	5	9	14				6	13	19
	6.04 Enfermedades del sistema nervioso, excepto meningitis	28	29	57	99	109	208				200	200	400
	6.05 Enfermedades crónicas de las vías respiratorias inferiores	40	13	53	827	872	1.699				877	895	1.772
	6.06 Resto de enfermedades del sistema respiratorio	17	20	37	146	155	301				221	214	435
	6.07 Apendicitis, hernia de la cavidad abdominal y obstrucción intestinal	13	12	25	80	79	159				117	104	221
	6.08 Cirrosis y ciertas otras enfermedades crónicas del hígado	55	20	75	85	87	172				153	121	274
	6.09 Resto de enfermedades del sistema digestivo	86	47	133	422	522	944				556	629	1.185
	6.10 Enfermedades del sistema urinario	44	45	89	294	312	606				356	379	735
	6.11 Hiperplasia de la próstata				9		9				9	0	9
	6.12 Embarazo, parto y puerperio										0	46	46
	6.13 Malformaciones congénitas, deformidades y anomalías cromosómicas	1	6	7	4	3	7				269	221	490
	6.14 Resto de enfermedades	27	49	76	148	274	422				215	389	604
Total 6.00 Todas las demás enfermedades	375	295	670	2.545	2.940	5.485				3.497	3.801	7.298	
Total general	2.172	1.564	3.736	8.343	9.590	17.933	1	3	4	14.556	13.142	27.698	

Fuente: Certificado de defunción; Bases de datos DANE y RUAF; SDS-Dirección de Salud Pública, Área Vigilancia en Salud Pública, Sistema de estadísticas vitales. Preliminares.

Tabla 3.3.2
Mortalidad agrupación 6/67 causas por lugar de residencia Bogotá, D. C., 2009

Grupo 6/67	Causa 6/67	Menores de 1 año			De 1 a 4 años			De 5 a 14 años			De 15 a 44 años		
		H	M	Total	H	M	Total	H	M	Total	H	M	Total
Grupo 0.0	0 Signos, síntomas y afecciones mal definidas	54	45	99	8	11	19	5	5	10	139	66	205
Total Grupo 0.0		54	45	99	8	11	19	5	5	10	139	66	205
	1.01 Enfermedades infecciosas intestinales	3	4	7	1	3	4		1	1	2		2
	1.02 Tuberculosis										11	6	17
	1.03 Ciertas enfermedades transmitidas por vectores y rabia										2	1	3
	1.04 Ciertas enfermedades inmunoprevenibles												
Grupo 1.0	1.05 Meningitis	3	2	5					1	1	6		6
	1.06 Septicemia, excepto neonatal	2	2	4		2	2		1	1	4	4	8
	1.07 Enfermedad por VIH (sida)										153	24	177
	1.08 Infecciones respiratorias agudas	62	51	113	10	13	23	7	9	16	64	54	118
	1.09 Resto de ciertas enfermedades infecciosas y parasitarias	2	7	9		1	1				9	10	19
Total Grupo 1.0		72	66	138	11	19	30	7	12	19	251	99	350

Continúa en la siguiente página

Viene de la página anterior

Grupo 6/67	Causa 6/67			De 45 a 59 años			60 y mas años			Sin dato de edad			Total general		
	H	M	Total	H	M	Total	H	M	Total	H	M	Total	H	M	Total
Grupo 0.0	0 Signos, síntomas y afecciones mal definidas														
Total Grupo 0.0	134	34	168	188	131	319	188	131	319	1		1	529	292	821
Grupo 1.0	1.01 Enfermedades infecciosas intestinales														
	2	1	3	20	34	54				1		1	28	44	72
	1.02 Tuberculosis														
	14	3	17	38	18	56							63	27	90
	1.03 Ciertas enfermedades transmitidas por vectores y rabia														
	8	4	12	8	7	15							18	12	30
	1.04 Ciertas enfermedades inmunoprevenibles														
	2	2	4	1	1	2							3	3	6
	1.05 Meningitis														
8	4	12	17	10	27							34	17	51	
1.06 Septicemia, excepto neonatal															
6	4	10	35	37	72							47	50	97	
1.07 Enfermedad por VIH (sida)															
59	13	72	20	3	23							232	40	272	
1.08 Infecciones respiratorias agudas															
70	44	114	404	393	797							617	564	1.181	
1.09 Resto de ciertas enfermedades infecciosas y parasitarias															
10	8	18	26	19	45							47	45	92	
Total Grupo 1.0	179	83	262	569	522	1.091	569	522	1.091	1	1	1	1.089	802	1.891

Continúa en la siguiente página

Viene de la página anterior

Grupo 6/67	Causa 6/67	Menores de 1 año			De 1 a 4 años			De 5 a 14 años			De 15 a 44 años		
		H	M	Total	H	M	Total	H	M	Total	H	M	Total
	2.01 Tumor maligno del estómago										32	38	70
	2.02 Tumor maligno del colon, de la unión rectosigmoidea										13	21	34
	2.03 Tumor maligno de los órganos digestivos y del peritoneo, excepto estómago y colon			1		1	2	1	3	26	26	52	
	2.04 Tumor maligno de la tráquea, los bronquios y el pulmón							2	2	11	9	20	
	2.05 Tumor maligno de los órganos respiratorios e intratorácicos, excepto tráquea, bronquios y pulmón									7	1	8	
	2.06 Tumor maligno de la mama de la mujer										64	64	
	2.07 Tumor maligno del cuello del útero										40	40	
	2.08 Tumor maligno del cuerpo del útero										1	1	
	2.09 Tumor maligno del útero, parte no especificada										4	4	
	2.10 Tumor maligno de la próstata									1		1	
	2.11 Tumor maligno de otros órganos genitourinarios	1		1	1	1	2	1	2	17	23	40	
	2.12 Leucemia		1	1	5	5	10	9	24	39	44	83	
	2.13 Tumor maligno del tejido linfático, de otros órganos hematopoyéticos y de tejidos afines			1	1	2	3	2	5	25	12	37	
	2.14 Tumores malignos de otras localizaciones y de las no especificadas	2	1	3	8	10	18	11	22	57	48	105	
	2.15 Tumores: <i>in situ</i> , benignos y de comportamiento incierto o desconocido	2	1	3		1	1	10	6	27	20	47	
Total Grupo 2.0		5	3	8	15	19	34	42	32	255	351	606	

Continúa en la siguiente página

Viene de la página anterior

Grupo 6/67	Causa 6/67	De 45 a 59 años			60 y mas años			Sin dato de edad			Total general		
		H	M	Total	H	M	Total	H	M	Total	H	M	Total
Grupo 2.0	2.01 Tumor maligno del estómago	112	73	185	288	214	502				432	325	757
	2.02 Tumor maligno del colon, de la unión rectosigmoidea	45	47	92	132	161	293				190	229	419
	2.03 Tumor maligno de los órganos digestivos y del peritoneo, excepto estómago y colon	85	101	186	295	371	666				408	500	908
	2.04 Tumor maligno de la tráquea, los bronquios y el pulmón	53	33	86	191	153	344				255	197	452
	2.05 Tumor maligno de los órganos respiratorios e intratorácicos, excepto tráquea, bronquios y pulmón	14	4	18	34	16	50	1		1	56	21	77
	2.06 Tumor maligno de la mama de la mujer		164	164		200	200				0	428	428
	2.07 Tumor maligno del cuello del útero		72	72		121	121				0	233	233
	2.08 Tumor maligno del cuerpo del útero		13	13		48	48				0	62	62
	2.09 Tumor maligno del útero, parte no especificada		11	11		21	21				0	36	36
	2.10 Tumor maligno de la próstata	20		20	326		326				347	0	347
	2.11 Tumor maligno de otros órganos genitourinarios	18	74	92	69	139	208				107	238	345
	2.12 Leucemia	17	25	42	61	59	120				137	143	280
	2.13 Tumor maligno del tejido linfático, de otros órganos hematopoyéticos y de tejidos afines	35	32	67	93	95	188				157	142	299
	2.14 Tumores malignos de otras localizaciones y de las no especificadas	91	94	185	237	276	513		1	1	406	441	847
	2.15 Tumores: <i>in situ</i> , benignos y de comportamiento incierto o desconocido	30	40	70	97	120	217	1	1	2	167	189	356
Total Grupo 2.0		520	783	1.303	1.823	3.817	2	2	4	2.662	3.184	5.846	

Continúa en la siguiente página

Viene de la página anterior

Grupo 6/67	Causa 6/67			Menores de 1 año			De 1 a 4 años			De 5 a 14 años			De 15 a 44 años		
	H	M	Total	H	M	Total	H	M	Total	H	M	Total	H	M	Total
Grupo 3.0	3.01												2	4	6
	3.02												6	5	11
	3.03	1		1			1	1	2				44	16	60
	3.04	3	1	4	3	1	4	3	3				45	27	72
	3.05														
	3.06							1		1			3	3	6
	3.07		1	1	1		1	3	2	5			45	48	93
	3.08														
	3.09		1	1				1		1			15	14	29
Total Grupo 3.0	4	3	7	4	1	5	9	3	12	160	117	277			
Grupo 4.0	4.01	20	12	32											
	4.02	48	46	94											
	4.03	9	2	11											
	4.04	182	126	308		2	2	2	2	2			4	2	6
	4.05	58	51	109											
	4.06	89	64	153	1		1		1	1					
Total Grupo 4.0	406	301	707	1	2	3	2	1	3	4	2	6			

Continúa en la siguiente página

Viene de la página anterior

Grupo 6/67	Causa 6/67			De 45 a 59 años			60 y mas años			Sin dato de edad			Total general		
	H	M	Total	H	M	Total	H	M	Total	H	M	Total	H	M	Total
Grupo 3.0	3.01 Fiebre reumática aguda y enfermedades cardíacas reumáticas crónicas														
	2	4	6	5	12	17							9	20	29
	3.02 Enfermedades hipertensivas														
	23	21	44	272	413	685							301	439	740
	3.03 Enfermedades isquémicas del corazón														
	323	107	430	1.470	1.466	2.936	1		1				1.840	1.590	3.430
	3.04 Enfermedad cardiopulmonar y enfermedades de la circulación pulmonar y otras formas de enfermedad del corazón														
	65	54	119	260	375	635							379	458	837
	3.05 Paro cardiaco														
	1		1										1	0	1
3.06 Insuficiencia cardiaca															
11	8	19	103	171	274							118	182	300	
3.07 Enfermedades cerebrovasculares															
126	133	259	597	911	1.508							772	1.095	1.867	
3.08 Arteriosclerosis															
	1	1	5	5	5							5	1	6	
3.09 Las demás enfermedades del sistema circulatorio															
40	34	74	174	181	355							230	230	460	
Total Grupo 3.0	591	362	953	2.886	3.529	6.415	1		1			3.655	4.015	7.670	
4.01 Feto o recién nacido afectados por ciertas afecciones maternas															
													20	12	32
4.02 Feto o recién nacido afectados por complicaciones obstétricas y traumatismo del nacimiento															
													48	46	94
4.03 Retardo del crecimiento fetal, desnutrición fetal, gestación corta y bajo peso al nacer															
													9	2	11
4.04 Trastornos respiratorios específicos del periodo perinatal															
			1		1							189	130	319	
4.05 Sepsis bacteriana del recién nacido															
												58	51	109	
4.06 Resto de ciertas afecciones originadas en el periodo perinatal															
												90	65	155	
Total Grupo 4.0				1		1						414	306	720	

Continúa en la siguiente página

Viene de la página anterior

Grupo 6/67	Causa 6/67	Menores de 1 año			De 1 a 4 años			De 5 a 14 años			De 15 a 44 años		
		H	M	Total	H	M	Total	H	M	Total	H	M	Total
Grupo 5.0	5.01 Accidentes de transporte terrestre	4		4	9	2	11	21	11	32	312	71	383
	5.02 Los demás accidentes de transporte y los no especificados										3		3
	5.03 Caídas				1		1	7	1	8	54	7	61
	5.04 Accidentes por disparo de arma de fuego										1		1
	5.05 Ahogamiento y sumersión accidentales				3	1	4	11	4	15	17	6	23
	5.06 Accidentes que obstruyen la respiración	7	1	8	2		2		1	1	5	2	7
	5.07 Exposición a la corriente eléctrica					1	1				9		9
	5.08 Exposición al humo, fuego y llamas										5		5
	5.09 Envenenamiento accidental por exposición a sustancias nocivas										3	1	4
	5.10 Los demás accidentes		1	1	1	3	4	2	1	3	17	3	20
	5.11 Lesiones autoinfligidas intencionalmente (suicidios)							9	3	12	159	21	180
	5.12 Agresiones (homicidios)	2	3	5	1	2	3	11	3	14	1.185	98	1.283
	5.13 Eventos de intención no determinada	7	3	10	2	1	3	7	8	15	180	32	212
	5.14 Las demás causas externas										20	4	24
Total Grupo 5.0		20	8	28	19	10	29	68	32	100	1.970	245	2.215

Continúa en la siguiente página

Viene de la página anterior

Grupo 6/67	Causa 6/67	De 45 a 59 años			60 y mas años			Sin dato de edad			Total general		
		H	M	Total	H	M	Total	H	M	Total	H	M	Total
Grupo 5.0	5.01 Accidentes de transporte terrestre	82	28	110	89	45	134	1		1	518	157	675
	5.02 Los demás accidentes de transporte y los no especificados	1		1							4	0	4
	5.03 Caídas	43	6	49	55	37	92				160	51	211
	5.04 Accidentes por disparo de arma de fuego										1	0	1
	5.05 Ahogamiento y sumersión accidentales	1	1	2	2		2				34	12	46
	5.06 Accidentes que obstruyen la respiración	6	2	8	12	22	34				32	28	60
	5.07 Exposición a la corriente eléctrica	4		4	1		1				14	1	15
	5.08 Exposición al humo, fuego y llamas	1		1	1		1				7	0	7
	5.09 Envenenamiento accidental por exposición a sustancias nocivas		1	1							3	2	5
	5.10 Los demás accidentes	8	3	11	11	11	22				39	22	61
	5.11 Lesiones autoinfligidas intencionalmente (suicidios)	44	11	55	23	2	25				235	37	272
	5.12 Agresiones (homicidios)	169	26	195	39	8	47	2		2	1.409	140	1.549
	5.13 Eventos de intención no determinada	54	4	58	55	33	88				305	81	386
	5.14 Las demás causas externas	2	1	3	5	3	8				27	8	35
Total Grupo 5.0		415	83	498	293	161	454	3		3	2.788	539	3.327

Continúa en la siguiente página

Viene de la página anterior

Grupo 6/67	Causa 6/67	Menores de 1 año			De 1 a 4 años			De 5 a 14 años			De 15 a 44 años		
		H	M	Total	H	M	Total	H	M	Total	H	M	Total
	6.01 Diabetes mellitus						1	1	1	13	15	28	
	6.02 Deficiencias nutricionales y anemias nutricionales	6	6	12	1	4	5	1	1	2	3	5	
	6.03 Trastornos mentales y del comportamiento									2	1	3	
	6.04 Enfermedades del sistema nervioso, excepto meningitis	5	2	7	6	8	14	13	9	22	28	87	
	6.05 Enfermedades crónicas de las vías respiratorias inferiores				1		1	2		2	3	11	
	6.06 Resto de enfermedades del sistema respiratorio	9	9	18	4	2	6	1	2	3	9	26	
Grupo 6.0	6.07 Apendicitis, hernia de la cavidad abdominal y obstrucción intestinal	3	1	4		1	1	2	2	4	9	22	
	6.08 Cirrosis y ciertas otras enfermedades crónicas del hígado				2		2	1		1	3	12	
	6.09 Resto de enfermedades del sistema digestivo	7	3	10	2	3	5	3	1	4	31	74	
	6.10 Enfermedades del sistema urinario	1	2	3		3	3	3		3	14	32	
	6.11 Hiperplasia de la próstata												
	6.12 Embarazo, parto y puerperio										61	61	
	6.13 Malformaciones congénitas, deformidades y anomalías cromosómicas	185	159	344	23	13	36	9	10	19	11	23	
	6.14 Resto de enfermedades	4	6	10	4	3	7	5	4	9	63	95	
Total Grupo 6.0		220	188	408	43	37	80	40	30	70	251	479	
Total general		781	614	1.395	101	99	200	173	115	288	1.131	4.138	

Continúa en la siguiente página

Viene de la página anterior

Grupo 6/67	Causa 6/67	De 45 a 59 años			60 y mas años			Sin dato de edad			Total general		
		H	M	Total	H	M	Total	H	M	Total	H	M	Total
	6.01 Diabetes mellitus	58	49	107	306	320	626				377	385	762
	6.02 Deficiencias nutricionales y anemias nutricionales	8	2	10	40	52	92				58	68	126
	6.03 Trastornos mentales y del comportamiento	1		1	8	13	21				11	14	25
	6.04 Enfermedades del sistema nervioso, excepto meningitis	30	18	48	78	99	177				191	164	355
	6.05 Enfermedades crónicas de las vías respiratorias inferiores	23	25	48	715	712	1.427				749	740	1.489
	6.06 Resto de enfermedades del sistema respiratorio	20	18	38	146	135	281	1		1	198	175	373
Grupo 6.0	6.07 Apendicitis, hernia de la cavidad abdominal y obstrucción intestinal	15	11	26	65	75	140				98	99	197
	6.08 Cirrosis y ciertas otras enfermedades crónicas del hígado	57	19	76	102	73	175				171	95	266
	6.09 Resto de enfermedades del sistema digestivo	79	64	143	425	515	940				559	617	1.176
	6.10 Enfermedades del sistema urinario	30	34	64	266	273	539				318	326	644
	6.11 Hiperplasia de la próstata	1		1	21		21				22	0	22
	6.12 Embarazo, parto y puerperio										0	61	61
	6.13 Malformaciones congénitas, deformidades y anomalías cromosómicas	7	5	12	2	2	4				238	200	438
	6.14 Resto de enfermedades	48	58	106	164	296	460				257	430	687
	Total Grupo 6.0	377	303	680	2.338	2.565	4.903	1	3	11	3.247	3.374	6.621
	Total general	2.216	1.648	3.864	8.098	8.902	17.000	8	3	11	14.384	12.512	26.896

Fuente: Certificado de defunción, Bases de datos DANE y RUAF, SDS-Dirección de Salud Pública, Área Vigilancia en Salud Pública, Sistema de estadísticas vitales. Preliminares.

Tabla 3.3.3
Mortalidad agrupación 6/67 causas por lugar de residencia Bogotá, D. C., 2010

Grupo 6/67	Causa 6/67	Menores de 1 año			De 1 a 4 años			De 5 a 14 años			De 15 a 44 años		
		H	M	Total	H	M	Total	H	M	Total	H	M	Total
Grupo 0.0	0.0 Signos, síntomas y afecciones mal definidas	66	48	114	7	13	20	6	8	14	180	72	252
Total Grupo 0.0		66	48	114	7	13	20	6	8	14	180	72	252
	1.01 Enfermedades infecciosas intestinales	3	3	6	1		1				2	2	4
	1.02 Tuberculosis										10	3	13
	1.03 Ciertas enfermedades transmitidas por vectores y rabia	1		1	1		1	1		1	4	1	5
	1.04 Ciertas enfermedades inmunoprevenibles										2		2
Grupo 1.0	1.05 Meningitis	5	2	7	3		3	1	1	2	10	4	14
	1.06 Septicemia, excepto neonatal	6	3	9	1		1	2		2	2	1	3
	1.07 Enfermedad por VIH (sida)								1	1	152	38	190
	1.08 Infecciones respiratorias agudas	61	36	97	21	18	39	8	6	14	41	30	71
	1.09 Resto de ciertas enfermedades infecciosas y parasitarias	7		7	1	2	3				9	6	15
Total Grupo 1.0		83	44	127	27	21	48	12	8	20	232	85	317

Continúa en la siguiente página

Viene de la página anterior

Grupo 6/67	Causa 6/67	De 45 a 59 años			60 y mas años			Sin dato de edad			Total general		
		H	M	Total	H	M	Total	H	M	Total	H	M	Total
Grupo 0.0	0.0 Signos, síntomas y afecciones mal definidas	131	53	184	164	133	297				554	327	881
Total Grupo 0.0		131	53	184	164	133	297				554	327	881
Grupo 1.0	1.01 Enfermedades infecciosas intestinales	2	2	4	22	23	45				30	30	60
	1.02 Tuberculosis	7	6	13	36	15	51				53	24	77
	1.03 Ciertas enfermedades transmitidas por vectores y rabia	5	2	7	9	14	23				20	18	38
	1.04 Ciertas enfermedades inmunoprevenibles	1		1	4		4				7	0	7
	1.05 Meningitis	6	5	11	12	5	17				37	17	54
	1.06 Septicemia, excepto neonatal	7	5	12	19	29	48				37	38	75
	1.07 Enfermedad por VIH (sida)	71	12	83	16	7	23				239	58	297
	1.08 Infecciones respiratorias agudas	59	35	94	336	348	684				526	473	999
	1.09 Resto de ciertas enfermedades infecciosas y parasitarias	5	10	15	19	15	34				41	33	74
Total Grupo 1.0		163	77	240	473	456	929				990	691	1.681

Continúa en la siguiente página

Viene de la página anterior

Grupo 6/67	Causa 6/67	Menores de 1 año			De 1 a 4 años			De 5 a 14 años			De 15 a 44 años		
		H	M	Total	H	M	Total	H	M	Total	H	M	Total
	2.01 Tumor maligno del estómago										37	39	76
	2.02 Tumor maligno del colon, de la unión rectosigmoidea										18	13	31
	2.03 Tumor maligno de los órganos digestivos y del peritoneo, excepto estómago y colon	0									25	26	51
	2.04 Tumor maligno de la tráquea, los bronquios y el pulmón										15	8	23
	2.05 Tumor maligno de los órganos respiratorios e intratorácicos, excepto tráquea, bronquios y pulmón	0									4	3	7
	2.06 Tumor maligno de la mama de la mujer											65	65
	2.07 Tumor maligno del cuello del útero											50	50
	2.08 Tumor maligno del cuerpo del útero											2	2
	2.09 Tumor maligno del útero, parte no especificada											3	3
	2.10 Tumor maligno de la próstata												
	2.11 Tumor maligno de otros órganos genitourinarios				1		1		1		21	24	45
	2.12 Leucemia	2		2	2	4	6	18	6	24	40	27	67
	2.13 Tumor maligno del tejido linfático, de otros órganos hematopoyéticos y de tejidos afines	0						2		2	23	6	29
	2.14 Tumores malignos de otras localizaciones y de las no especificadas	0			5	6	11	12	15	27	68	54	122
	2.15 Tumores: <i>in situ</i> , benignos y de comportamiento incierto o desconocido	3	3	6	2		2	8	1	9	29	25	54
Total Grupo 2.0		5	3	8	10	10	20	40	23	63	280	345	625

Continúa en la siguiente página

Viene de la página anterior

Grupo 6/67	Causa 6/67	De 45 a 59 años			60 y mas años			Sin dato de edad			Total general		
		H	M	Total	H	M	Total	H	M	Total	H	M	Total
Grupo 2.0	2.01 Tumor maligno del estómago	104	47	151	294	198	492				435	284	719
	2.02 Tumor maligno del colon, de la unión rectosigmoidea	35	46	81	155	157	312				208	216	424
	2.03 Tumor maligno de los órganos digestivos y del peritoneo, excepto estómago y colon	81	91	172	339	373	712				445	490	935
	2.04 Tumor maligno de la tráquea, los bronquios y el pulmón	54	51	105	208	154	362				277	213	490
	2.05 Tumor maligno de los órganos respiratorios e intratorácicos, excepto tráquea, bronquios y pulmón	13	4	17	42	13	55				59	20	79
	2.06 Tumor maligno de la mama de la mujer	1	155	156	3	218	221				4	438	442
	2.07 Tumor maligno del cuello del útero		87	87		97	97				0	234	234
	2.08 Tumor maligno del cuerpo del útero		15	15			47				0	64	64
	2.09 Tumor maligno del útero, parte no especificada		15	15			24				0	42	42
	2.10 Tumor maligno de la próstata	21		21	349		349				370	0	370
	2.11 Tumor maligno de otros órganos genitourinarios	18	74	92	83	159	242				123	258	381
	2.12 Leucemia	33	20	53	74	69	143				169	126	295
	2.13 Tumor maligno del tejido linfático, de otros órganos hematopoyéticos y de tejidos afines	34	33	67	116	127	243				175	166	341
	2.14 Tumores malignos de otras localizaciones y de las no especificadas	88	105	193	261	310	571				434	490	924
	2.15 Tumores: <i>in situ</i> , benignos y de comportamiento incierto o desconocido	42	32	74	96	122	218				180	183	363
Total Grupo 2.0		524	775	1.299	2.020	4.088				2.879	3.224	6.103	

Continúa en la siguiente página

Viene de la página anterior

Grupo 6/67	Causa 6/67	Menores de 1 año			De 1 a 4 años			De 5 a 14 años			De 15 a 44 años			
		H	M	Total	H	M	Total	H	M	Total	H	M	Total	
Grupo 3.0	3.01 Fiebre reumática aguda y enfermedades cardíacas reumáticas crónicas	0									2	5	7	
	3.02 Enfermedades hipertensivas										7	3	10	
	3.03 Enfermedades isquémicas del corazón							1		1	48	16	64	
	3.04 Enfermedad cardiopulmonar y enfermedades de la circulación pulmonar y otras formas de enfermedad del corazón	5	4	9		6	6	2	2	4	39	22	61	
	3.05 Pato cardíaco													
	3.06 Insuficiencia cardíaca	3		3		1	1				3	5	8	
	3.07 Enfermedades cerebrovasculares	1	1	2	2	2	2	5	2	7	42	52	94	
	3.08 Arteriosclerosis													
	3.09 Las demás enfermedades del sistema circulatorio										18	14	32	
Total Grupo 3.0	9	5	14	2	7	9	7	5	12	159	117	276		
Grupo 4.0	4.01 Feto o recién nacido afectados por ciertas afecciones maternas	20	22	42										
	4.02 Feto o recién nacido afectados por complicaciones obstétricas y traumatismo del nacimiento	32	29	61										
	4.03 Retardo del crecimiento fetal, desnutrición fetal, gestación corta y bajo peso al nacer	20	12	32										
	4.04 Trastornos respiratorios específicos del período perinatal	152	115	267										
	4.05 Sepsis bacteriana del recién nacido	37	27	64										
	4.06 Resto de ciertas afecciones originadas en el período perinatal	80	75	155		2	2							
Total Grupo 4.0	341	280	621		2	2								

Continúa en la siguiente página

Viene de la página anterior

Grupo 6/67	Causa 6/67			De 45 a 59 años			60 y mas años			Sin dato de edad			Total general		
	H	M	Total	H	M	Total	H	M	Total	H	M	Total	H	M	Total
Grupo 3.0	3.01	Fiebre reumática aguda y enfermedades cardíacas reumáticas crónicas			5	5	10	9	18	27			16	28	44
	3.02	Enfermedades hipertensivas			32	29	61	323	491	814			362	523	885
	3.03	Enfermedades isquémicas del corazón			320	127	447	1.694	1.599	3.293	1	1	2	1.744	3.807
	3.04	Enfermedad cardiopulmonar y enfermedades de la circulación pulmonar y otras formas de enfermedad del corazón			40	38	78	278	387	665	2		2	459	825
	3.05	Paro cardiaco				1	1						0	1	1
	3.06	Insuficiencia cardiaca			10	16	26	88	153	241			104	175	279
	3.07	Enfermedades cerebrovasculares			106	141	247	625	938	1.563			781	1.134	1.915
	3.08	Arteriosclerosis			1		1	1	5	6			2	5	7
	3.09	Las demás enfermedades del sistema circulatorio			31	25	56	169	175	344			218	214	432
Total Grupo 3.0	545	382	927	3.187	3.766	6.953	3	1	4	3.912	4.283	8.195	341	282	623
Grupo 4.0	4.01	Feto o recién nacido afectados por ciertas afecciones maternas											20	22	42
	4.02	Feto o recién nacido afectados por complicaciones obstétricas y traumatismo del nacimiento											32	29	61
	4.03	Retardo del crecimiento fetal, desnutrición fetal, gestación corta y bajo peso al nacer											20	12	32
	4.04	Trastornos respiratorios específicos del periodo perinatal											152	115	267
	4.05	Sepsis bacteriana del recién nacido											37	27	64
	4.06	Resto de ciertas afecciones originadas en el periodo perinatal											80	77	157
Total Grupo 4.0													341	282	623

Continúa en la siguiente página

Viene de la página anterior

Grupo 6/67	Causa 6/67	Menores de 1 año			De 1 a 4 años			De 5 a 14 años			De 15 a 44 años		
		H	M	Total	H	M	Total	H	M	Total	H	M	Total
Grupo 5.0	5.01 Accidentes de transporte terrestre				5	3	8	9	14	23	267	71	338
	5.02 Los demás accidentes de transporte y los no especificados	0							1	1	12	1	13
	5.03 Caídas	1	1	2	2	2	4	2	2	4	44	2	46
	5.04 Accidentes por disparo de arma de fuego											1	1
	5.05 Ahogamiento y sumersión accidentales	1		1	2	3	5	7	3	10	22	1	23
	5.06 Accidentes que obstruyen la respiración		1	1	3	3	6	1		1	11	1	12
	5.07 Exposición a la corriente eléctrica										13		13
	5.08 Exposición al humo, fuego y llamas				1	1	2	1		1	7		7
	5.09 Envenenamiento accidental por exposición a sustancias nocivas	0									9	2	11
	5.10 Los demás accidentes				3		3	1		1	25	6	31
	5.11 Lesiones autoinfligidas intencionalmente (suicidios)							6	5	11	158	38	196
	5.12 Agresiones (homicidios)	1	1	2	5	3	8	11	6	17	1.156	106	1.262
	5.13 Eventos de intención no determinada	2	3	5	3	1	4	6	5	11	232	27	259
	5.14 Las demás causas externas										8		8
Total Grupo 5.0		5	6	11	24	16	40	44	36	80	1.964	256	2.220

Continúa en la siguiente página

Viene de la página anterior

Grupo 6/67	Causa 6/67	De 45 a 59 años			60 y mas años			Sin dato de edad			Total general		
		H	M	Total	H	M	Total	H	M	Total	H	M	Total
Grupo 5.0	5.01 Accidentes de transporte terrestre	90	30	120	92	53	145	1		1	464	171	635
	5.02 Los demás accidentes de transporte y los no especificados	2		2	1		1				15	2	17
	5.03 Caídas	35	3	38	59	30	89				143	40	183
	5.04 Accidentes por disparo de arma de fuego										0	1	1
	5.05 Ahogamiento y sumersión accidentales	2	2	4							34	9	43
	5.06 Accidentes que obstruyen la respiración	4	1	5	14	9	23				33	15	48
	5.07 Exposición a la corriente eléctrica	9	1	10							22	1	23
	5.08 Exposición al humo, fuego y llamas	2		2	3		3				14	1	15
	5.09 Envenenamiento accidental por exposición a sustancias nocivas	1		1	3		3				13	2	15
	5.10 Los demás accidentes	14	3	17	9	2	11				52	11	63
	5.11 Lesiones autoinfligidas intencionalmente (suicidios)	32	4	36	18	2	20				214	49	263
	5.12 Agresiones (homicidios)	159	17	176	36	11	47				1.368	144	1.512
	5.13 Eventos de intención no determinada	50	7	57	76	46	122				369	89	458
	5.14 Las demás causas externas	6		6	8	3	11				22	3	25
Total Grupo 5.0		406	68	474	319	156	475	1		1	2.763	538	3.301

Continúa en la siguiente página

Viene de la página anterior

Grupo 6/67	Causa 6/67	Menores de 1 año			De 1 a 4 años			De 5 a 14 años			De 15 a 44 años		
		H	M	Total	H	M	Total	H	M	Total	H	M	Total
Grupo 6.0	6.01 Diabetes <i>mellitus</i>										14	14	28
	6.02 Deficiencias nutricionales y anemias nutricionales	2	2	4	3	3	3	1	1	1		6	6
	6.03 Trastornos mentales y del comportamiento												
	6.04 Enfermedades del sistema nervioso, excepto meningitis	5	7	12	8	14	22	15	13	28	37	34	71
	6.05 Enfermedades crónicas de las vías respiratorias inferiores	1		1	1		1	2		2	5	3	8
	6.06 Resto de enfermedades del sistema respiratorio	11	4	15	4	3	7	1	5	6	17	9	26
	6.07 Apendicitis, hernia de la cavidad abdominal y obstrucción intestinal	0			1	1	2	3	1	4	11	13	24
	6.08 Cirrosis y ciertas otras enfermedades crónicas del hígado	1	1	2							18	7	25
	6.09 Resto de enfermedades del sistema digestivo	7	3	10	3	1	4	3	2	5	41	34	75
	6.10 Enfermedades del sistema urinario	6	3	9	1	1	2	3	3	6	19	13	32
	6.11 Hiperplasia de la próstata												
	6.12 Embarazo, parto y puerperio								2	2		39	39
	6.13 Malformaciones congénitas, deformidades y anomalías cromosómicas	178	165	343	14	10	24	4	9	13	24	12	36
	6.14 Resto de enfermedades	4	7	11	4	2	6	3	9	12	37	73	110
Total Grupo 6.0		215	192	407	36	35	71	35	44	79	223	257	480
Total general		724	578	1.302	106	104	210	144	124	268	3.038	1.132	4.170

Continúa en la siguiente página

Viene de la página anterior

Grupo 6/67	Causa 6/67			De 45 a 59 años			60 y mas años			Sin dato de edad			Total general		
	H	M	Total	H	M	Total	H	M	Total	H	M	Total	H	M	Total
	83	61	144	375	443	818	1		1	473	518	991			
6.01 Diabetes mellitus															
6.02 Deficiencias nutricionales y anemias nutricionales	7	9	16	49	64	113				59	84	143			
6.03 Trastornos mentales y del comportamiento	1		1	13	16	29				14	16	30			
6.04 Enfermedades del sistema nervioso, excepto meningitis	30	29	59	117	151	268				213	248	460			
6.05 Enfermedades crónicas de las vías respiratorias inferiores	43	22	65	830	920	1.750				882	945	1.827			
6.06 Resto de enfermedades del sistema respiratorio	25	14	39	184	195	379		1	1	242	231	473			
6.07 Apendicitis, hernia de la cavidad abdominal y obstrucción intestinal	9	13	22	84	82	166				108	110	218			
6.08 Cirrosis y ciertas otras enfermedades crónicas del hígado	74	17	91	117	80	197				210	105	315			
6.09 Resto de enfermedades del sistema digestivo	85	68	153	480	588	1.068			1	620	696	1.316			
6.10 Enfermedades del sistema urinario	42	33	75	321	357	678				392	410	802			
6.11 Hiperplasia de la próstata				18		18				18	0	18			
6.12 Embarazo, parto y puerperio										0	41	41			
6.13 Malformaciones congénitas, deformidades y anomalías cromosómicas	5	4	9	3	9	12				228	209	437			
6.14 Resto de enfermedades	40	78	118	202	347	549				290	516	806			
Total Grupo 6.0	444	348	792	2.793	3.252	6.045	2	1	3	3.749	4.129	7.877			
Total general	2.213	1.703	3.916	8.956	9.831	18.787	6	2	8	15.187	13.474	28.661			

Fuente: Certificado de defunción, Bases de datos DANE y RUAF, SDS-Dirección de Salud Pública, Área Vigilancia en Salud Pública, Sistema de estadísticas vitales. Preliminares.

Tabla 3.3.4
Mortalidad resumen agrupación 6/67 causas según sitio de residencia Bogotá, D. C., 2008-2010

Año	Causa 6/67	Menores de 1 año			De 1 a 4 años			De 5 a 14 años			De 15 a 44 años			
		H	M	Total	H	M	Total	H	M	Total	H	M	Total	
2008	Signos, síntomas y afecciones mal definidas	49	35	84	15	10	25	8		8	95	52	147	
	Enfermedades infecciosas	112	73	185	22	18	40	18	11	29	282	100	382	
	Neoplasias (Tumores)	1	6	7	16	4	20	34	26	60	259	339	598	
	Enfermedades del sistema circulatorio	5	7	12	1	6	7	11	4	15	162	135	297	
	Ciertas afecciones originadas en el periodo perinatal	453	312	765										
	Causas externas	7	7	14	33	16	49	46	15	61	1.834	243	2.077	
	Todas las demás enfermedades	266	225	491	46	47	93	37	41	78	228	253	481	
	TOTAL	893	665	1.558	133	101	234	154	97	251	2.860	1.122	3.982	
	2009	Signos, síntomas y afecciones mal definidas	54	45	99	8	11	19	5	5	10	139	66	205
		Enfermedades infecciosas	72	66	138	11	19	30	7	12	19	251	99	350
Neoplasias (Tumores)		5	3	8	15	19	34	42	32	74	255	351	606	
Enfermedades del sistema circulatorio		4	3	7	4	1	5	9	3	12	160	117	277	
Ciertas afecciones originadas en el periodo perinatal		406	301	707	1	2	3	2	1	3	4	2	6	
Causas externas		20	8	28	19	10	29	68	32	100	1.970	245	2.215	
Todas las demás enfermedades		220	188	408	43	37	80	40	30	70	228	251	479	
TOTAL		781	614	1.395	101	99	200	173	115	288	3.007	1.131	4.138	
2010		Signos, síntomas y afecciones mal definidas	66	48	114	7	13	20	6	8	14	180	72	252
		Enfermedades infecciosas	83	44	127	27	21	48	12	8	20	232	85	317
	Neoplasias (Tumores)	5	3	8	10	10	20	40	23	63	280	345	625	
	Enfermedades del sistema circulatorio	9	5	14	2	7	9	7	5	12	159	117	276	
	Ciertas afecciones originadas en el periodo perinatal	341	280	621		2	2							
	Causas externas	5	6	11	24	16	40	44	36	80	1.964	256	2.220	
	Todas las demás enfermedades	215	192	407	36	35	71	35	44	79	223	257	480	
	TOTAL	724	578	1.302	106	104	210	144	124	268	3.038	1.132	4.170	

Continúa en la siguiente página

Viene de la página anterior

Año	Causa 6/67	De 45 a 59 años			De 60 y más años			Sin dato de edad			Total general		
		H	M	Total	H	M	Total	H	M	Total	H	M	Total
2008	Signos, síntomas y afecciones mal definidas	80	39	119	122	111	233				369	247	616
	Enfermedades infecciosas	199	71	270	470	457	927				1.103	730	1.833
	Neoplasias (Tumores)	507	670	1.177	1.818	2.073	3.891	1	1	1	2.635	3.119	5.754
	Enfermedades del sistema circulatorio	594	405	999	3.067	3.842	6.909	1	2	3	3.841	4.401	8.242
	Ciertas afecciones originadas en el período perinatal										453	312	765
	Causas externas	417	84	501	321	167	488				2.658	532	3.190
	Todas las demás enfermedades	375	295	670	2.545	2.940	5.485				3.497	3.801	7.298
TOTAL	2.172	1.564	3.736	8.343	9.590	17.933	1	3	4	14.556	13.142	27.698	
2009	Signos, síntomas y afecciones mal definidas	134	34	168	188	131	319	1	1	1	529	292	821
	Enfermedades infecciosas	179	83	262	569	522	1.091	1	1	1	1.089	802	1.891
	Neoplasias (Tumores)	520	783	1.303	1.823	1.994	3.817	2	2	4	2.662	3.184	5.846
	Enfermedades del sistema circulatorio	591	362	953	2.886	3.529	6.415	1	1	1	3.655	4.015	7.670
	Ciertas afecciones originadas en el período perinatal				1		1				414	306	720
	Causas externas	415	83	498	293	161	454	3	3	3	2.788	539	3.327
	Todas las demás enfermedades	377	303	680	2.338	2.565	4.903	1	1	1	3.247	3.374	6.621
TOTAL	2.216	1.648	3.864	8.098	8.902	17.000	8	3	11	14.384	12.512	26.896	
2010	Signos, síntomas y afecciones mal definidas	131	53	184	164	133	297				554	327	881
	Enfermedades infecciosas	163	77	240	473	456	929				990	691	1.681
	Neoplasias (Tumores)	524	775	1.299	2.020	2.068	4.088				2.879	3.224	6.103
	Enfermedades del sistema circulatorio	545	382	927	3.187	3.766	6.953	3	1	4	3.912	4.283	8.195
	Ciertas afecciones originadas en el período perinatal										341	282	623
	Causas externas	406	68	474	319	156	475	1	1	1	2.763	538	3.301
	Todas las demás enfermedades	444	348	792	2.793	3.252	6.045	2	1	3	3.748	4.129	7.877
TOTAL	2.213	1.703	3.916	8.956	9.831	18.787	6	2	8	15.187	13.474	28.661	

Fuente: Certificado de defunción, Bases de datos DANE y RUAUF, SDS-Dirección de Salud Pública, Área Vigilancia en Salud Pública, Sistema de estadísticas vitales. Preliminares.

Salud Pública 2010

3.4. Diez primeras causas de mortalidad por localidad y en Bogotá, D. C., 2008-2010



BOGOTÁ
HUMANANA

Tabla 3.4.1 Diez primeras causas de mortalidad según lugar de residencia localidad 01 Usaquén por edades (agrupación 105 causas) 2008-2010

Ord.	Menores de 1 año								
	2008			2009			2010		
	Causa	Número	Tasa	Causa	Número	Tasa	Causa	Número	Tasa
1	1-087 Malformaciones congénitas del sistema circulatorio	13	22,5	1-082 Trastornos respiratorios específicos del periodo perinatal	8	13,8	1-087 Malformaciones congénitas del sistema circulatorio	10	17,3
2	1-088 Malformaciones congénitas, deformidades y anomalias congénitas	13	22,5	1-088 Malformaciones congénitas, deformidades y anomalias congénitas	7	12,1	1-088 Malformaciones congénitas, deformidades y anomalias congénitas	6	10,4
3	1-080 Feto o recién nacido afectados por complicaciones obstétricas y traumatismo del nacimiento	12	20,7	1-087 Malformaciones congénitas del sistema circulatorio	5	8,6	1-084 Infecciones específicas del periodo perinatal	5	8,6
4	1-082 Trastornos respiratorios específicos del periodo perinatal	11	19,0	1-059 Neumonía	4	6,9	1-082 Trastornos respiratorios específicos del periodo perinatal	4	6,9
5	1-059 Neumonía	3	5,2	1-084 Infecciones específicas del periodo perinatal	4	6,9	1-080 Feto o recién nacido afectados por complicaciones obstétricas y traumatismo del nacimiento	3	5,2
6	1-084 Infecciones específicas del periodo perinatal	3	5,2	1-085 Enterocolitis necrotizante del feto y del recién nacido	4	6,9	1-081 Retardo del crecimiento fetal, desnutrición fetal, gestación corta y bajo peso al nacer	2	3,5
7	1-001 Enfermedades infecciosas intestinales	2	3,5	1-079 Feto o recién nacido afectados por ciertas afecciones maternas	2	3,4	1-085 Enterocolitis necrotizante del feto y del recién nacido	2	3,5
8	1-065 Enfermedades del apéndice, hernia y obstrucción intestinal	1	1,7	1-080 Feto o recién nacido afectados por complicaciones obstétricas y traumatismo del nacimiento	1	1,7	1-001 Enfermedades infecciosas intestinales	1	1,7
9	1-069 Enfermedades del peritoneo y todas las demás enfermedades del sistema digestivo	1	1,7	1-081 Retardo del crecimiento fetal, desnutrición fetal, gestación corta y bajo peso al nacer	1	1,7	1-040 Defectos de coagulación, purpura y otras afecciones hemorrágicas y de la sangre y los trastornos que afectan la inmunidad	1	1,7
10	1-079 Feto o recién nacido afectados por ciertas afecciones maternas	1	1,7	1-083 Trastornos hemorrágicos y hematológicos del feto y del recién nacido	1	1,7	1-052 Enfermedad cardiopulmonar y enfermedades de la circulación pulmonar	1	1,7
	Resto de causas	14	24,2	Resto de causas	12	20,7	Resto de causas	10	17,3
	Total	74	127,9	Total	49	84,5	Total	45	77,6

Continúa en la siguiente página

Viene de la página anterior

		De 1 a 4 años								
		2008			2009			2010		
Ord.	Causa	Número	Tasa	Causa	Número	Tasa	Causa	Número	Tasa	
1	1-045 Meningitis y otras enfermedades inflamatorias del sistema nervioso central	1	0,4	1-090 Accidentes de transporte de motor	2	0,9	1-059 Neumonía	2	0,9	
2	1-059 Neumonía	1	0,4	1-005 Septicemia, excepto neonatal	1	0,4	1-088 Malformaciones congénitas, deformidades y anomalías congénitas	2	0,9	
3	1-065 Enfermedades del apéndice, hernia y obstrucción intestinal	1	0,4			0,0	1-096 Accidentes que obstruyen la respiración	2	0,9	
4	1-095 Ahogamiento y sumersión accidentales	1	0,4			0,0	1-035 Leucemia	1	0,4	
5			0,0			0,0	1-090 Accidentes de transporte de motor	1	0,4	
6			0,0			0,0			0,0	
7			0,0			0,0			0,0	
8			0,0			0,0			0,0	
9			0,0			0,0			0,0	
10	Resto de causas	5	2,1	Resto de causas	1	0,4	Resto de causas	2	0,9	
	Total	9	3,8	Total	4	1,7	Total	10	4,3	

Continúa en la siguiente página

Viene de la página anterior

		De 5 a 14 años								
		2008			2009			2010		
Ord.	Causa	Número	Tasa	Causa	Número	Tasa	Causa	Número	Tasa	
1	1-031 Tumor maligno del encéfalo, del ojo y de otras partes del sistema nervioso central	1	0,2	1-035 Leucemia	2	0,3	1-035 Leucemia	3	0,5	
2	1-046 Epilepsia y otros trastornos episódicos y paroxísticos	1	0,2	1-022 Tumor maligno de los huesos y de los cartílagos articulares	1	0,2	1-055 Enfermedades cerebrovasculares	2	0,3	
3	1-052 Enfermedad cardiopulmonar y enfermedades de la circulación pulmonar	1	0,2	1-031 Tumor maligno del encéfalo, del ojo y de otras partes del sistema nervioso central	1	0,2	1-022 Tumor maligno de los huesos y de los cartílagos articulares	1	0,2	
4	1-101 Agresiones (homicidios) y secuelas	1	0,2	1-051 Enfermedades isquémicas del corazón	1	0,2	1-031 Tumor maligno del encéfalo, del ojo y de otras partes del sistema nervioso central	1	0,2	
5			0,0	1-055 Enfermedades cerebrovasculares	1	0,2	1-039 Anemias: nutricionales, hemolíticas, aplásticas y otras	1	0,2	
6			0,0	1-063 Úlcera	1	0,2	1-045 Meningitis y otras enfermedades inflamatorias del sistema nervioso central	1	0,2	
7			0,0	1-082 Trastornos respiratorios específicos del período perinatal	1	0,2	1-052 Enfermedad cardiopulmonar y enfermedades de la circulación pulmonar	1	0,2	
8			0,0	1-087 Malformaciones congénitas del sistema circulatorio	1	0,2	1-095 Ahogamiento y sumersión accidentales	1	0,2	
9			0,0			0,0	1-100 Lesiones autoinfligidas intencionalmente (suicidios) y secuelas	1	0,2	
10			0,0			0,0			0,0	
	Resto de causas	3	0,5	Resto de causas	1	0,2	Resto de causas	4	0,6	
	Total	7	1,1	Total	10	1,6	Total	16	2,5	

Continúa en la siguiente página

Viene de la página anterior

		De 15 a 44 años								
		2008			2009			2010		
Ord.	Causa	Número	Tasa	Causa	Número	Tasa	Causa	Número	Tasa	
1	1-101 Agresiones (homicidios) y secuelas	26	1,2	1-101 Agresiones (homicidios) y secuelas	37	1,7	1-101 Agresiones (homicidios) y secuelas	58	2,6	
2	1-100 Lesiones autoinfligidas intencionalmente (suicidios) y secuelas	10	0,4	1-090 Accidentes de transporte de motor	17	0,8	1-013 Tumor maligno del estómago	8	0,4	
3	1-035 Leucemia	7	0,3	1-100 Lesiones autoinfligidas intencionalmente (suicidios) y secuelas	9	0,4	1-090 Accidentes de transporte de motor	7	0,3	
4	1-055 Enfermedades cerebrovasculares	6	0,3	1-009 Enfermedad por VIH (sida)	6	0,3	1-025 Tumor maligno del cuello del útero	6	0,3	
5	1-090 Accidentes de transporte de motor	6	0,3	1-024 Tumor maligno de la mama de la mujer	6	0,3	1-055 Enfermedades cerebrovasculares	6	0,3	
6	1-091 Otros accidentes de transporte terrestre	6	0,3	1-035 Leucemia	6	0,3	1-009 Enfermedad por VIH (sida)	5	0,2	
7	1-009 Enfermedad por VIH (sida)	5	0,2	1-055 Enfermedades cerebrovasculares	5	0,2	1-024 Tumor maligno de la mama de la mujer	5	0,2	
8	1-031 Tumor maligno del encéfalo, del ojo y de otras partes del sistema nervioso central	4	0,2	1-031 Tumor maligno del encéfalo, del ojo y de otras partes del sistema nervioso central	3	0,1	1-031 Tumor maligno del encéfalo, del ojo y de otras partes del sistema nervioso central	5	0,2	
9	1-014 Tumor maligno del colon, de la unión rectosigmoidea, recto y ano	3	0,1	1-045 Meningitis y otras enfermedades inflamatorias del sistema nervioso central	3	0,1	1-035 Leucemia	5	0,2	
10	1-051 Enfermedades isquémicas del corazón	3	0,1	1-059 Neumonía	3	0,1	1-051 Enfermedades isquémicas del corazón	5	0,2	
	Resto de causas	59	2,6	Resto de causas	67	3,0	Resto de causas	94	4,2	
	Total	135	6,0	Total	162	7,2	Total	204	9,1	

Continúa en la siguiente página

Viene de la página anterior

		De 45 a 59 años							
		2008		2009		2010			
Ord.	Causa	Número	Tasa	Causa	Número	Tasa	Causa	Número	Tasa
1	1-055 Enfermedades cerebrovasculares	16	1,8	1-051 Enfermedades isquémicas del corazón	25	2,8	1-051 Enfermedades isquémicas del corazón	23	2,5
2	1-051 Enfermedades isquémicas del corazón	15	1,7	1-024 Tumor maligno de la mama de la mujer	19	2,1	1-020 Tumor maligno de la tráquea, los bronquios y el pulmón	14	1,5
3	1-013 Tumor maligno del estómago	13	1,5	1-014 Tumor maligno del colon, de la unión rectosigmoidea, recto y ano	13	1,5	1-024 Tumor maligno de la mama de la mujer	13	1,4
4	1-101 Agresiones (homicidios) y secuelas	8	0,9	1-055 Enfermedades cerebrovasculares	13	1,5	1-055 Enfermedades cerebrovasculares	13	1,4
5	1-014 Tumor maligno del colon, de la unión rectosigmoidea, recto y ano	7	0,8	1-017 Tumor maligno del páncreas	11	1,2	1-101 Agresiones (homicidios) y secuelas	11	1,2
6	1-024 Tumor maligno de la mama de la mujer	7	0,8	1-013 Tumor maligno del estómago	10	1,1	1-041 Diabetes <i>mellitus</i>	8	0,9
7	1-020 Tumor maligno de la tráquea, los bronquios y el pulmón	6	0,7	1-101 Agresiones (homicidios) y secuelas	7	0,8	1-013 Tumor maligno del estómago	7	0,8
8	1-059 Neumonía	6	0,7	1-059 Neumonía	6	0,7	1-066 Enfermedades del hígado	7	0,8
9	1-066 Enfermedades del hígado	6	0,7	1-027 Tumor maligno del ovario	5	0,6	1-014 Tumor maligno del colon, de la unión rectosigmoidea, recto y ano	6	0,6
10	1-060 Enfermedades crónicas de las vías respiratorias	5	0,6	1-031 Tumor maligno del encéfalo, del ojo y de otras partes del sistema nervioso central	5	0,6	1-017 Tumor maligno del páncreas	6	0,6
	Resto de causas	99	11,4	Resto de causas	111	12,4	Resto de causas	118	12,7
	Total	188	21,7	Total	225	25,1	Total	226	24,4

Continúa en la siguiente página

Viene de la página anterior

De 60 y más años											
2010											
Ord.	Causa	Número	Tasa	Causa	Número	Tasa	Causa	Número	Tasa	Número	Tasa
1	1-051 Enfermedades isquémicas del corazón	211	38,3	1-051 Enfermedades isquémicas del corazón	214	37,3	1-051 Enfermedades isquémicas del corazón	238	39,8		
2	1-055 Enfermedades cerebrovasculares	107	19,4	1-055 Enfermedades cerebrovasculares	102	17,8	1-060 Enfermedades crónicas de las vías respiratorias	112	18,7		
3	1-060 Enfermedades crónicas de las vías respiratorias	105	19,1	1-060 Enfermedades crónicas de las vías respiratorias	92	16,0	1-055 Enfermedades cerebrovasculares	111	18,6		
4	1-059 Neumonía	59	10,7	1-059 Neumonía	55	9,6	1-050 Enfermedades hipertensivas	63	10,5		
5	1-041 Diabetes mellitus	57	10,4	1-050 Enfermedades hipertensivas	39	6,8	1-059 Neumonía	58	9,7		
6	1-013 Tumor maligno del estómago	40	7,3	1-013 Tumor maligno del estómago	38	6,6	1-020 Tumor maligno de la tráquea, los bronquios y el pulmón	45	7,5		
7	1-050 Enfermedades hipertensivas	37	6,7	1-041 Diabetes mellitus	37	6,4	1-041 Diabetes mellitus	43	7,2		
8	1-020 Tumor maligno de la tráquea, los bronquios y el pulmón	32	5,8	1-020 Tumor maligno de la tráquea, los bronquios y el pulmón	31	5,4	1-013 Tumor maligno del estómago	41	6,9		
9	1-014 Tumor maligno del colon, de la unión rectosigmoidea, recto y ano	29	5,3	1-014 Tumor maligno del colon, de la unión rectosigmoidea, recto y ano	30	5,2	1-014 Tumor maligno del colon, de la unión rectosigmoidea, recto y ano	34	5,7		
10	1-028 Tumor maligno de la próstata	23	4,2	1-028 Tumor maligno de la próstata	28	4,9	1-028 Tumor maligno de la próstata	32	5,3		
	Resto de causas	598	108,7	Resto de causas	614	107,0	Resto de causas	693	115,8		
	Total	1.298	235,9	Total	1.280	223,1	Total	1.470	245,7		

Continúa en la siguiente página

Viene de la página anterior

TOTAL GENERAL												
2010												
Ord.	Causa	Número	Tasa	Causa	Número	Tasa	Causa	Número	Tasa	Causa	Número	Tasa
1	1-051 Enfermedades isquémicas del corazón	229	5,0	1-051 Enfermedades isquémicas del corazón	242	5,2	1-051 Enfermedades isquémicas del corazón	266	5,7	1-051 Enfermedades isquémicas del corazón	266	5,7
2	1-055 Enfermedades cerebrovasculares	129	2,8	1-055 Enfermedades cerebrovasculares	121	2,6	1-055 Enfermedades cerebrovasculares	132	2,8	1-055 Enfermedades cerebrovasculares	132	2,8
3	1-060 Enfermedades crónicas de las vías respiratorias	110	2,4	1-060 Enfermedades crónicas de las vías respiratorias	93	2,0	1-060 Enfermedades crónicas de las vías respiratorias	114	2,4	1-060 Enfermedades crónicas de las vías respiratorias	114	2,4
4	1-059 Neumonía	70	1,5	1-059 Neumonía	68	1,5	1-101 Agresiones (homicidios) y secuelas	70	1,5	1-101 Agresiones (homicidios) y secuelas	70	1,5
5	1-041 Diabetes mellitus	63	1,4	1-013 Tumor maligno del estómago	49	1,1	1-059 Neumonía	67	1,4	1-059 Neumonía	67	1,4
6	1-013 Tumor maligno del estómago	55	1,2	1-014 Tumor maligno del colon, de la unión rectosigmoidea, recto y ano	45	1,0	1-050 Enfermedades hipertensivas	66	1,4	1-050 Enfermedades hipertensivas	66	1,4
7	1-014 Tumor maligno del colon, de la unión rectosigmoidea, recto y ano	39	0,8	1-101 Agresiones (homicidios) y secuelas	45	1,0	1-020 Tumor maligno de la tráquea, los bronquios y el pulmón	60	1,3	1-020 Tumor maligno de la tráquea, los bronquios y el pulmón	60	1,3
8	1-050 Enfermedades hipertensivas	39	0,8	1-041 Diabetes mellitus	41	0,9	1-013 Tumor maligno del estómago	56	1,2	1-013 Tumor maligno del estómago	56	1,2
9	1-101 Agresiones (homicidios) y secuelas	39	0,8	1-050 Enfermedades hipertensivas	40	0,9	1-041 Diabetes mellitus	51	1,1	1-041 Diabetes mellitus	51	1,1
10	1-020 Tumor maligno de la tráquea, los bronquios y el pulmón	38	0,8	1-020 Tumor maligno de la tráquea, los bronquios y el pulmón	37	0,8	1-014 Tumor maligno del colon, de la unión rectosigmoidea, recto y ano	41	0,9	1-014 Tumor maligno del colon, de la unión rectosigmoidea, recto y ano	41	0,9
	Resto de causas	900	19,6	Resto de causas	950	20,4	Resto de causas	1.048	22,3	Resto de causas	1.048	22,3
	Total	1.711	37,2	Total	1.731	37,3	Total	1.971	42,0	Total	1.971	42,0

Fuente: Certificado de defunción, Bases de datos DANE-RUAF ND, Dirección de Salud Pública, Área Vigilancia en Salud Pública, Sistema de estadísticas vitales SDS. Datos preliminares. Tasa por 10.000 habitantes. Ajustado 19-07-2012.

Tabla 3.4.2
Diez primeras causas de mortalidad según lugar de residencia localidad 02 Chapinero por edades (agrupación 105 causas) 2008-2010

Ord.	Menores de 1 año					
	2008			2010		
	Causa	Número	Tasa	Causa	Número	Tasa
1	1-082 Trastornos respiratorios específicos del periodo perinatal	5	38,3	1-082 Trastornos respiratorios específicos del periodo perinatal	5	38,0
2	1-079 Feto o recién nacido afectados por ciertas afecciones maternas	2	15,3	1-084 Infecciones específicas del periodo perinatal	3	22,8
3	1-087 Malformaciones congénitas del sistema circulatorio	2	15,3	1-087 Malformaciones congénitas del sistema circulatorio	2	15,2
4	1-088 Malformaciones congénitas, deformidades y anomalías congénitas	2	15,3	1-045 Meningitis y otras enfermedades inflamatorias del sistema nervioso central	1	7,6
5	1-042 Deficiencias nutricionales	1	7,7	1-059 Neumonía	1	7,6
6	1-084 Infecciones específicas del periodo perinatal	1	7,7	1-079 Feto o recién nacido afectados por ciertas afecciones maternas	1	7,6
7	1-085 Enterocolitis necrotizante del feto y del recién nacido	1	7,7	1-080 Feto o recién nacido afectados por complicaciones obstétricas y traumatismo del nacimiento	1	7,6
8			0,0	1-085 Enterocolitis necrotizante del feto y del recién nacido	1	7,6
9			0,0	1-088 Malformaciones congénitas, deformidades y anomalías congénitas	1	7,6
10			0,0	1-090 Accidentes de transporte de motor	1	7,6
	Resto de causas		0,0	Resto de causas	4	30,4
	Total	14	107,2	Total	21	159,5
				Resto de causas	3	23,1
				Total	12	92,4

Continúa en la siguiente página

Viene de la página anterior

Ord.	2008			2009			2010		
	Causa	Número	Tasa	Causa	Número	Tasa	Causa	Número	Tasa
1	1-059 Neumonía	1	2,0	1-039 Anemias: nutricionales, hemolíticas, aplásticas y otras	1	2,0	1-059 Neumonía	1	2,1
2			0,0	1-074 Insuficiencia renal	1	2,0	1-087 Malformaciones congénitas del sistema circulatorio	1	2,1
3			0,0	1-087 Malformaciones congénitas del sistema circulatorio	1	2,0			0,0
4			0,0			0,0			0,0
5			0,0			0,0			0,0
6			0,0			0,0			0,0
7			0,0			0,0			0,0
8			0,0			0,0			0,0
9			0,0			0,0			0,0
10			0,0			0,0			0,0
	Resto de causas		0,0	Resto de causas	2	4,1	Resto de causas	3	6,2
	Total	1	2,0	Total	5	10,2	Total	5	10,3

Continúa en la siguiente página

Viene de la página anterior

Ord.	2008			2009			2010		
	Causa	Número	Tasa	Causa	Número	Tasa	Causa	Número	Tasa
1	1-035 Leucemia	1	0,8	1-090 Accidentes de transporte de motor	2	1,6	1-035 Leucemia	3	2,5
2	1-059 Neumonía	1	0,8	1-042 Deficiencias nutricionales	1	0,8	1-031 Tumor maligno del encéfalo, del ojo y de otras partes del sistema nervioso central	2	1,6
3			0,0	1-065 Enfermedades del apéndice, hernia y obstrucción intestinal	1	0,8	1-051 Enfermedades isquémicas del corazón	1	0,8
4			0,0	1-087 Malformaciones congénitas del sistema circulatorio	1	0,8	1-059 Neumonía	1	0,8
5			0,0			0,0	1-095 Ahogamiento y sumersión accidentales	1	0,8
6			0,0			0,0			0,0
7			0,0			0,0			0,0
8			0,0			0,0			0,0
9			0,0			0,0			0,0
10			0,0			0,0			0,0
	Resto de causas	3	2,3	Resto de causas	4	3,2	Resto de causas	1	0,8
	Total	5	3,9	Total	9	7,1	Total	9	7,4

Continúa en la siguiente página

Viene de la página anterior

		De 15 a 44 años								
		2008			2009			2010		
Ord.	Causa	Número	Tasa	Causa	Número	Tasa	Causa	Número	Tasa	
1	1-100 Lesiones autoinfligidas intencionalmente (suicidios) y secuelas	7	1,0	1-101 Agresiones (homicidios) y secuelas	11	1,6	1-101 Agresiones (homicidios) y secuelas	8	1,2	
2	1-009 Enfermedad por VIH (sida)	5	0,7	1-090 Accidentes de transporte de motor	4	0,6	1-100 Lesiones autoinfligidas intencionalmente (suicidios) y secuelas	7	1,0	
3	1-101 Agresiones (homicidios) y secuelas	5	0,7	1-009 Enfermedad por VIH (sida)	3	0,4	1-090 Accidentes de transporte de motor	4	0,6	
4	1-031 Tumor maligno del encéfalo, del ojo y de otras partes del sistema nervioso central	2	0,3	1-100 Lesiones autoinfligidas intencionalmente (suicidios) y secuelas	3	0,4	1-087 Malformaciones congénitas del sistema circulatorio	3	0,4	
5	1-035 Leucemia	2	0,3	1-055 Enfermedades cerebrovasculares	2	0,3	1-093 Caídas	3	0,4	
6	1-072 Enfermedades del sistema osteomuscular y del tejido conjuntivo	2	0,3	1-091 Otros accidentes de transporte terrestre	2	0,3	1-009 Enfermedad por VIH (sida)	2	0,3	
7	1-002 Tuberculosis y secuelas	1	0,1	1-005 Septicemia, excepto neonatal	1	0,1	1-031 Tumor maligno del encéfalo, del ojo y de otras partes del sistema nervioso central	2	0,3	
8	1-013 Tumor maligno del estómago	1	0,1	1-011 Tumores malignos del labio, de la cavidad bucal y de la faringe	1	0,1	1-011 Tumores malignos del labio, de la cavidad bucal y de la faringe	1	0,1	
9	1-025 Tumor maligno del cuello del útero	1	0,1	1-024 Tumor maligno de la mama de la mujer	1	0,1	1-013 Tumor maligno del estómago	1	0,1	
10	1-046 Epilepsia y otros trastornos episódicos y paroxísticos	1	0,1	1-035 Leucemia	1	0,1	1-020 Tumor maligno de la tráquea, los bronquios y el pulmón	1	0,1	
	Resto de causas	11	1,6	Resto de causas	24	3,6	Resto de causas	20	3,0	
	Total	38	5,7	Total	53	7,9	Total	52	7,7	

Continúa en la siguiente página

Viene de la página anterior

		De 45 a 59 años								
		2008			2009			2010		
Ord.	Causa	Número	Tasa	Causa	Número	Tasa	Causa	Número	Tasa	
1	1-055 Enfermedades cerebrovasculares	8	3,2	1-051 Enfermedades isquémicas del corazón	7	2,7	1-051 Enfermedades isquémicas del corazón	8	3,0	
2	1-051 Enfermedades isquémicas del corazón	7	2,8	1-101 Agresiones (homicidios) y secuelas	5	1,9	1-024 Tumor maligno de la mama de la mujer	4	1,5	
3	1-027 Tumor maligno del ovario	4	1,6	1-024 Tumor maligno de la mama de la mujer	4	1,6	1-058 Enfermedades de los vasos sanguíneos y otras enfermedades del sistema circulatorio	4	1,5	
4	1-009 Enfermedad por VIH (sida)	3	1,2	1-013 Tumor maligno del estómago	3	1,2	1-066 Enfermedades del hígado	4	1,5	
5	1-017 Tumor maligno del páncreas	3	1,2	1-020 Tumor maligno de la tráquea, los bronquios y el pulmón	3	1,2	1-017 Tumor maligno del páncreas	3	1,1	
6	1-020 Tumor maligno de la tráquea, los bronquios y el pulmón	3	1,2	1-055 Enfermedades cerebrovasculares	3	1,2	1-025 Tumor maligno del cuello del útero	3	1,1	
7	1-024 Tumor maligno de la mama de la mujer	3	1,2	1-063 Úlcera	3	1,2	1-041 Diabetes <i>mellitus</i>	3	1,1	
8	1-035 Leucemia	3	1,2	1-066 Enfermedades del hígado	3	1,2	1-060 Enfermedades crónicas de las vías respiratorias	3	1,1	
9	1-059 Neumonía	3	1,2	1-072 Enfermedades del sistema osteomuscular y del tejido conjuntivo	3	1,2	1-013 Tumor maligno del estómago	2	0,8	
10	1-066 Enfermedades del hígado	3	1,2	1-100 Lesiones autoinfligidas intencionalmente (suicidios) y secuelas	3	1,2	1-020 Tumor maligno de la tráquea, los bronquios y el pulmón	2	0,8	
	Resto de causas	43	17,3	Resto de causas	46	17,9	Resto de causas	45	17,0	
	Total	83	33,4	Total	83	32,3	Total	81	30,6	

Continúa en la siguiente página

Viene de la página anterior

		De 60 y más años								
		2008			2009			2010		
Ord.	Causa	Número	Tasa	Causa	Número	Tasa	Causa	Número	Tasa	
1	1-051 Enfermedades isquémicas del corazón	92	49,0	1-051 Enfermedades isquémicas del corazón	74	38,0	1-051 Enfermedades isquémicas del corazón	90	44,5	
2	1-060 Enfermedades crónicas de las vías respiratorias	48	25,6	1-060 Enfermedades crónicas de las vías respiratorias	32	16,4	1-060 Enfermedades crónicas de las vías respiratorias	46	22,7	
3	1-055 Enfermedades cerebrovasculares	34	18,1	1-055 Enfermedades cerebrovasculares	31	15,9	1-055 Enfermedades cerebrovasculares	32	15,8	
4	1-059 Neumonía	24	12,8	1-059 Neumonía	26	13,3	1-059 Neumonía	27	13,3	
5	1-050 Enfermedades hipertensivas	19	10,1	1-020 Tumor maligno de la tráquea, los bronquios y el pulmón	20	10,3	1-050 Enfermedades hipertensivas	19	9,4	
6	1-014 Tumor maligno del colon, de la unión rectosigmoidea, recto y ano	16	8,5	1-014 Tumor maligno del colon, de la unión rectosigmoidea, recto y ano	19	9,8	1-028 Tumor maligno de la próstata	15	7,4	
7	1-024 Tumor maligno de la mama de la mujer	14	7,5	1-050 Enfermedades hipertensivas	18	9,2	1-041 Diabetes <i>mellitus</i>	15	7,4	
8	1-074 Insuficiencia renal	14	7,5	1-041 Diabetes <i>mellitus</i>	15	7,7	1-020 Tumor maligno de la tráquea, los bronquios y el pulmón	12	5,9	
9	1-041 Diabetes <i>mellitus</i>	13	6,9	1-013 Tumor maligno del estómago	10	5,1	1-054 Insuficiencia cardiaca	12	5,9	
10	1-066 Enfermedades del hígado	12	6,4	1-054 Insuficiencia cardiaca	10	5,1	1-068 Enteritis, colitis no infecciosa y otras enfermedades de los intestinos	12	5,9	
	Resto de causas	228	121,5	Resto de causas	231	118,6	Resto de causas	248	122,5	
	Total	514	273,8	Total	486	249,4	Total	528	260,8	

Continúa en la siguiente página

Viene de la página anterior

Ord.	2008				2009				2010			
	Causa	Número	Tasa	Causa	Número	Tasa	Causa	Número	Tasa			
1	1-051 Enfermedades isquémicas del corazón	100	7,7	1-051 Enfermedades isquémicas del corazón	81	6,2	1-051 Enfermedades isquémicas del corazón	99	7,5			
2	1-060 Enfermedades crónicas de las vías respiratorias	48	3,7	1-055 Enfermedades cerebrovasculares	36	2,7	1-060 Enfermedades crónicas de las vías respiratorias	49	3,7			
3	1-055 Enfermedades cerebrovasculares	42	3,2	1-060 Enfermedades crónicas de las vías respiratorias	33	2,5	1-055 Enfermedades cerebrovasculares	34	2,6			
4	1-059 Neumonía	30	2,3	1-059 Neumonía	28	2,1	1-059 Neumonía	31	2,3			
5	1-050 Enfermedades hipertensivas	19	1,5	1-020 Tumor maligno de la tráquea, los bronquios y el pulmón	23	1,8	1-050 Enfermedades hipertensivas	20	1,5			
6	1-014 Tumor maligno del colon, de la unión rectosigmoidea, recto y ano	17	1,3	1-014 Tumor maligno del colon, de la unión rectosigmoidea, recto y ano	21	1,6	1-041 Diabetes <i>mellitus</i>	19	1,4			
7	1-024 Tumor maligno de la mama de la mujer	17	1,3	1-050 Enfermedades hipertensivas	19	1,5	1-020 Tumor maligno de la tráquea, los bronquios y el pulmón	15	1,1			
8	1-074 Insuficiencia renal	17	1,3	1-101 Agresiones (homicidios) y secuelas	18	1,4	1-028 Tumor maligno de la próstata	15	1,1			
9	1-066 Enfermedades del hígado	15	1,2	1-041 Diabetes <i>mellitus</i>	17	1,3	1-017 Tumor maligno del páncreas	14	1,1			
10	1-041 Diabetes <i>mellitus</i>	13	1,0	1-024 Tumor maligno de la mama de la mujer	14	1,1	1-035 Leucemia	13	1,0			
	Resto de causas	337	26,0	Resto de causas	367	28,0	Resto de causas	378	28,6			
	Total	655	50,5	Total	657	50,1	Total	687	51,9			

Fuente: Certificado de defunción, Bases de datos DANE-RUAF ND, Dirección de Salud Pública, Área Vigilancia en Salud Pública, Sistema de estadísticas vitales SDS, Datos preliminares. Tasa por 10.000 habitantes. Ajustado 19-07-2012.

Tabla 3.4.3

Diez primeras causas de mortalidad según lugar de residencia localidad 03 Santa Fe por edades (agrupación 105 causas) 2008-2010

Ord.	Menores de 1 año								
	2008			2009			2010		
	Causa	Número	Tasa	Causa	Número	Tasa	Causa	Número	Tasa
1	1-082 Trastornos respiratorios específicos del período perinatal	12	63,7	1-080 Feto o recién nacido afectados por complicaciones obstétricas y traumatismo del nacimiento	5	26,9	1-084 Infecciones específicas del período perinatal	6	32,7
2	1-084 Infecciones específicas del período perinatal	3	15,9	1-059 Neumonía	3	16,1	1-082 Trastornos respiratorios específicos del período perinatal	3	16,4
3	1-059 Neumonía	2	10,6	1-082 Trastornos respiratorios específicos del período perinatal	3	16,1	1-087 Malformaciones congénitas del sistema circulatorio	3	16,4
4	1-087 Malformaciones congénitas del sistema circulatorio	2	10,6	1-087 Malformaciones congénitas del sistema circulatorio	3	16,1	1-058 Enfermedades de los vasos sanguíneos y otras enfermedades del sistema circulatorio	2	10,9
5	1-001 Enfermedades infecciosas intestinales	1	5,3	1-088 Malformaciones congénitas, deformidades y anomalías congénitas	3	16,1	1-054 Insuficiencia cardíaca	1	5,5
6	1-045 Meningitis y otras enfermedades inflamatorias del sistema nervioso central	1	5,3	1-084 Infecciones específicas del período perinatal	2	10,8	1-076 Hiperplasia de la próstata	1	5,5
7	1-080 Feto o recién nacido afectados por complicaciones obstétricas y traumatismo del nacimiento	1	5,3	1-085 Enterocolitis necrotizante del feto y del recién nacido	2	10,8	1-080 Feto o recién nacido afectados por complicaciones obstétricas y traumatismo del nacimiento	1	5,5
8	1-088 Malformaciones congénitas, deformidades y anomalías congénitas	1	5,3			0,0	1-083 Trastornos hemorrágicos y hematológicos del feto y del recién nacido	1	5,5
9			0,0			0,0			0,0
10			0,0			0,0			0,0
	Resto de causas	6	31,9	Resto de causas	5	26,9	Resto de causas	4	21,8
	Total	29	154,0	Total	26	139,9	Total	22	120,0

Continúa en la siguiente página

Viene de la página anterior

Ord.	2008			2009			2010		
	Causa	Número	Tasa	Causa	Número	Tasa	Causa	Número	Tasa
1	1-005 Septicemia, excepto neonatal	1	1,4	1-042 Deficiencias nutricionales	1	1,4	1-042 Deficiencias nutricionales	1	1,4
2	1-065 Enfermedades del apéndice, hernia y obstrucción intestinal	1	1,4	1-082 Trastornos respiratorios específicos del período perinatal	1	1,4	1-059 Neumonía	1	1,4
3	1-088 Malformaciones congénitas, deformidades y anomalías congénitas	1	1,4	1-088 Malformaciones congénitas, deformidades y anomalías congénitas	1	1,4	1-101 Agresiones (homicidios) y secuelas	1	1,4
4	1-096 Accidentes que obstruyen la respiración	1	1,4			0,0			0,0
5			0,0			0,0			0,0
6			0,0			0,0			0,0
7			0,0			0,0			0,0
8			0,0			0,0			0,0
9			0,0			0,0			0,0
10			0,0			0,0			0,0
	Resto de causas	2	2,7	Resto de causas	2	2,8	Resto de causas	3	4,2
	Total	6	8,2	Total	5	7,0	Total	6	8,5

Continúa en la siguiente página

Viene de la página anterior

Ord.	De 5 a 14 años								
	2008			2009			2010		
	Causa	Número	Tasa	Causa	Número	Tasa	Causa	Número	Tasa
1	1-045 Meningitis y otras enfermedades inflamatorias del sistema nervioso central	2	1,1		0	0,0	1-046 Epilepsia y otros trastornos episódicos y paroxísticos	1	0,6
2	1-059 Neumonía	1	0,5		0	0,0			0,0
3	1-100 Lesiones autoinfligidas intencionalmente (suicidios) y secuelas	1	0,5		0	0,0			0,0
4			0,0		0	0,0			0,0
5			0,0		0	0,0			0,0
6			0,0			0,0			0,0
7			0,0			0,0			0,0
8			0,0			0,0			0,0
9			0,0			0,0			0,0
10			0,0			0,0			0,0
	Resto de causas	2	1,1			0,0	Resto de causas	1	0,6
	Total	6	3,2	Total	0	0,0	Total	2	1,1

Continúa en la siguiente página

Viene de la página anterior

		De 15 a 44 años								
		2008			2009			2010		
Ord.	Causa	Número	Tasa	Causa	Número	Tasa	Causa	Número	Tasa	
1	1-101 Agresiones (homicidios) y secuelas	54	10,3	1-101 Agresiones (homicidios) y secuelas	32	6,1	1-101 Agresiones (homicidios) y secuelas	38	7,3	
2	1-100 Lesiones autoinfligidas intencionalmente (suicidios) y secuelas	12	2,3	1-090 Accidentes de transporte de motor	8	1,5	1-090 Accidentes de transporte de motor	8	1,5	
3	1-009 Enfermedad por VIH (sida)	10	1,9	1-100 Lesiones autoinfligidas intencionalmente (suicidios) y secuelas	6	1,1	1-009 Enfermedad por VIH (sida)	7	1,3	
4	1-091 Otros accidentes de transporte terrestre	8	1,5	1-009 Enfermedad por VIH (sida)	5	1,0	1-059 Neumonía	4	0,8	
5	1-090 Accidentes de transporte de motor	7	1,3	1-035 Leucemia	3	0,6	1-100 Lesiones autoinfligidas intencionalmente (suicidios) y secuelas	4	0,8	
6	1-055 Enfermedades cerebrovasculares	4	0,8	1-031 Tumor maligno del encéfalo, del ojo y de otras partes del sistema nervioso central	2	0,4	1-024 Tumor maligno de la mama de la mujer	2	0,4	
7	1-046 Epilepsia y otros trastornos episódicos y paroxísticos	3	0,6	1-055 Enfermedades cerebrovasculares	2	0,4	1-045 Meningitis y otras enfermedades inflamatorias del sistema nervioso central	2	0,4	
8	1-059 Neumonía	3	0,6	1-078 Embarazo, parto y puerperio	2	0,4	1-068 Enteritis, colitis no infecciosa y otras enfermedades de los intestinos	2	0,4	
9	1-093 Caídas	3	0,6	1-015 Tumor maligno del hígado	1	0,2	1-069 Enfermedades del peritoneo y todas las demás enfermedades del sistema digestivo	2	0,4	
10	1-013 Tumor maligno del estómago	2	0,4	1-017 Tumor maligno del páncreas	1	0,2	1-093 Caídas	2	0,4	
	Resto de causas	40	7,6	Resto de causas	45	8,6	Resto de causas	37	7,1	
	Total	146	27,8	Total	107	20,4	Total	108	20,7	

Continúa en la siguiente página

Viene de la página anterior

		De 45 a 59 años								
		2008			2009			2010		
Ord.	Causa	Número	Tasa	Causa	Número	Tasa	Causa	Número	Tasa	
1	1-051 Enfermedades isquémicas del corazón	7	4,1	1-013 Tumor maligno del estómago	7	4,0	1-051 Enfermedades isquémicas del corazón	13	100,2	
2	1-055 Enfermedades cerebrovasculares	6	3,5	1-055 Enfermedades cerebrovasculares	7	4,0	1-055 Enfermedades cerebrovasculares	12	92,4	
3	1-101 Agresiones (homicidios) y secuelas	6	3,5	1-059 Neumonía	7	4,0	1-101 Agresiones (homicidios) y secuelas	9	69,3	
4	1-059 Neumonía	4	2,3	1-051 Enfermedades isquémicas del corazón	6	3,4	1-025 Tumor maligno del cuello del útero	5	38,5	
5	1-060 Enfermedades crónicas de las vías respiratorias	3	1,7	1-101 Agresiones (homicidios) y secuelas	6	3,4	1-042 Deficiencias nutricionales	4	30,8	
6	1-066 Enfermedades del hígado	3	1,7	1-025 Tumor maligno del cuello del útero	4	2,3	1-009 Enfermedad por VIH (sida)	3	23,1	
7	1-002 Tuberculosis y secuelas	2	1,2	1-066 Enfermedades del hígado	4	2,3	1-017 Tumor maligno del páncreas	3	23,1	
8	1-011 Tumores malignos del labio, de la cavidad bucal y de la faringe	2	1,2	1-041 Diabetes <i>mellitus</i>	3	1,7	1-054 Insuficiencia cardíaca	3	23,1	
9	1-013 Tumor maligno del estómago	2	1,2	1-093 Caídas	3	1,7	1-059 Neumonía	3	23,1	
10	1-015 Tumor maligno del hígado	2	1,2	1-009 Enfermedad por VIH (sida)	2	1,1	1-020 Tumor maligno de la tráquea, los bronquios y el pulmón	2	15,4	
	Resto de causas	46	26,7	Resto de causas	32	18,1	Resto de causas	47	362,1	
	Total	83	48,2	Total	81	45,8	Total	104	801,2	

Continúa en la siguiente página

Viene de la página anterior

Ord.	De 60 y más años								
	2008			2009			2010		
	Causa	Número	Tasa	Causa	Número	Tasa	Causa	Número	Tasa
1	1-051 Enfermedades isquémicas del corazón	79	67,3	1-051 Enfermedades isquémicas del corazón	66	54,2	1-051 Enfermedades isquémicas del corazón	65	51,4
2	1-055 Enfermedades cerebrovasculares	42	35,8	1-060 Enfermedades crónicas de las vías respiratorias	32	26,3	1-060 Enfermedades crónicas de las vías respiratorias	33	26,1
3	1-060 Enfermedades crónicas de las vías respiratorias	42	35,8	1-055 Enfermedades cerebrovasculares	27	22,2	1-055 Enfermedades cerebrovasculares	24	19,0
4	1-050 Enfermedades hipertensivas	20	17,0	1-050 Enfermedades hipertensivas	17	14,0	1-041 Diabetes <i>mellitus</i>	21	16,6
5	1-041 Diabetes <i>mellitus</i>	19	16,2	1-059 Neumonía	16	13,1	1-050 Enfermedades hipertensivas	18	14,2
6	1-059 Neumonía	16	13,6	1-013 Tumor maligno del estómago	11	9,0	1-059 Neumonía	14	11,1
7	1-020 Tumor maligno de la tráquea, los bronquios y el pulmón	8	6,8	1-066 Enfermedades del hígado	9	7,4	1-013 Tumor maligno del estómago	10	7,9
8	1-013 Tumor maligno del estómago	7	6,0	1-041 Diabetes <i>mellitus</i>	8	6,6	1-074 Insuficiencia renal	9	7,1
9	1-054 Insuficiencia cardiaca	7	6,0	1-024 Tumor maligno de la mama de la mujer	6	4,9	1-020 Tumor maligno de la tráquea, los bronquios y el pulmón	8	6,3
10	1-058 Enfermedades de los vasos sanguíneos y otras enfermedades del sistema circulatorio	6	5,1	1-017 Tumor maligno del páncreas	5	4,1	1-014 Tumor maligno del colon, de la unión rectosigmoidea, recto y ano	7	5,5
	Resto de causas	153	130,4	Resto de causas	162	133,0	Resto de causas	176	139,1
	Total	399	340,0	Total	359	294,8	Total	385	304,4

Continúa en la siguiente página

Viene de la página anterior

		Total general								
		2008			2009			2010		
Ord.	Causa	Número	Tasa	Causa	Número	Tasa	Causa	Número	Tasa	
1	1-051 Enfermedades isquémicas del corazón	87	7,9	1-051 Enfermedades isquémicas del corazón	72	6,6	1-051 Enfermedades isquémicas del corazón	78	7,1	
2	1-101 Agresiones (homicidios) y secuelas	62	5,7	1-101 Agresiones (homicidios) y secuelas	39	3,5	1-101 Agresiones (homicidios) y secuelas	50	4,5	
3	1-055 Enfermedades cerebrovasculares	52	4,7	1-055 Enfermedades cerebrovasculares	36	3,3	1-055 Enfermedades cerebrovasculares	37	3,4	
4	1-060 Enfermedades crónicas de las vías respiratorias	45	4,1	1-060 Enfermedades crónicas de las vías respiratorias	33	3,0	1-060 Enfermedades crónicas de las vías respiratorias	35	3,2	
5	1-059 Neumonía	26	2,4	1-059 Neumonía	27	2,5	1-059 Neumonía	23	2,1	
6	1-050 Enfermedades hipertensivas	23	2,1	1-013 Tumor maligno del estómago	18	1,6	1-041 Diabetes <i>mellitus</i>	22	2,0	
7	1-041 Diabetes <i>mellitus</i>	21	1,9	1-050 Enfermedades hipertensivas	17	1,5	1-050 Enfermedades hipertensivas	20	1,8	
8	1-100 Lesiones autoinfligidas intencionalmente (suicidios) y secuelas	15	1,4	1-066 Enfermedades del hígado	14	1,3	1-009 Enfermedad por VIH (sida)	12	1,1	
9	1-009 Enfermedad por VIH (sida)	12	1,1	1-041 Diabetes <i>mellitus</i>	12	1,1	1-013 Tumor maligno del estómago	12	1,1	
10	1-082 Trastornos respiratorios específicos del período perinatal	12	1,1	1-090 Accidentes de transporte de motor	9	0,8	1-025 Tumor maligno del cuello del útero	12	1,1	
	Resto de causas	314	28,6	Resto de causas	286	26,0	Resto de causas	326	29,6	
	Total	669	61,0	Total	563	51,2	Total	627	57,0	

Fuente: Certificado de defunción, Bases de datos DANE-RUAF ND, Dirección de Salud Pública, Área Vigilancia en Salud Pública, Sistema de estadísticas vitales SDS, Datos preliminares. Tasa por 10.000 habitantes. Ajustado 19-07-2012.

Tabla 3.4.4
Diez primeras causas de mortalidad según lugar de residencia localidad 04 San Cristóbal por edades (agrupación 105 causas) 2008-2010

Ord.	Menores de 1 año				2010				
	2008		2009		2009		2010		
	Causa	Número	Tasa	Causa	Número	Tasa	Causa	Número	Tasa
1	1-082 Trastornos respiratorios específicos del periodo perinatal	30	39,6	1-082 Trastornos respiratorios específicos del periodo perinatal	32	42,5	1-082 Trastornos respiratorios específicos del periodo perinatal	17	22,8
2	1-088 Malformaciones congénitas, deformidades y anomalías congénitas	18	23,8	1-088 Malformaciones congénitas, deformidades y anomalías congénitas	10	13,3	1-087 Malformaciones congénitas del sistema circulatorio	13	17,4
3	1-087 Malformaciones congénitas del sistema circulatorio	15	19,8	1-087 Malformaciones congénitas del sistema circulatorio	9	11,9	1-088 Malformaciones congénitas, deformidades y anomalías congénitas	10	13,4
4	1-059 Neumonía	9	11,9	1-059 Neumonía	8	10,6	1-084 Infecciones específicas del periodo perinatal	7	9,4
5	1-084 Infecciones específicas del periodo perinatal	9	11,9	1-084 Infecciones específicas del periodo perinatal	8	10,6	1-059 Neumonía	6	8,0
6	1-080 Feto o recién nacido afectados por complicaciones obstétricas y traumatismo del nacimiento	7	9,2	1-080 Feto o recién nacido afectados por complicaciones obstétricas y traumatismo del nacimiento	6	8,0	1-085 Enterocolitis necrotizante del feto y del recién nacido	5	6,7
7	1-079 Feto o recién nacido afectados por ciertas afecciones maternas	6	7,9	1-085 Enterocolitis necrotizante del feto y del recién nacido	4	5,3	1-080 Feto o recién nacido afectados por complicaciones obstétricas y traumatismo del nacimiento	4	5,4
8	1-001 Enfermedades infecciosas intestinales	1	1,3	1-079 Feto o recién nacido afectados por ciertas afecciones maternas	3	4,0	1-005 Septicemia, excepto neonatal	3	4,0
9	1-042 Deficiencias nutricionales	1	1,3	1-001 Enfermedades infecciosas intestinales	2	2,7	1-081 Retardo del crecimiento fetal, desnutrición fetal, gestación corta y bajo peso al nacer	3	4,0
10	1-068 Enteritis, colitis no infecciosa y otras enfermedades de los intestinos	1	1,3	1-042 Deficiencias nutricionales	2	2,7	1-083 Trastornos hemorrágicos y hematológicos del feto y del recién nacido	3	4,0
	Resto de causas	22	29,1	Resto de causas	27	35,8	Resto de causas	19	25,5
	Total	119	157,2	Total	111	147,3	Total	90	120,7

Continúa en la siguiente página

Viene de la página anterior

Ord.	2008			2009			2010		
	Causa	Número	Tasa	Causa	Número	Tasa	Causa	Número	Tasa
1	1-046 Epilepsia y otros trastornos episódicos y paroxísticos	2	0,7	1-059 Neumonía	3	1,0	1-087 Malformaciones congénitas del sistema circulatorio	2	0,7
2	1-088 Malformaciones congénitas, deformidades y anomalías congénitas	2	0,7	1-045 Meningitis y otras enfermedades inflamatorias del sistema nervioso central	2	0,7	1-093 Caídas	2	0,7
3	1-002 Tuberculosis y secuelas	1	0,3	1-001 Enfermedades infecciosas intestinales	1	0,3	1-046 Epilepsia y otros trastornos episódicos y paroxísticos	1	0,3
4	1-005 Septicemia, excepto neonatal	1	0,3	1-031 Tumor maligno del encéfalo, del ojo y de otras partes del sistema nervioso central	1	0,3			0,0
5	1-015 Tumor maligno del hígado	1	0,3	1-035 Leucemia	1	0,3			0,0
6	1-039 Anemias: nutricionales, hemolíticas, aplásicas y otras	1	0,3	1-066 Enfermedades del hígado	1	0,3			0,0
7	1-045 Meningitis y otras enfermedades inflamatorias del sistema nervioso central	1	0,3	1-088 Malformaciones congénitas, deformidades y anomalías congénitas	1	0,3			0,0
8	1-054 Insuficiencia cardíaca	1	0,3	1-090 Accidentes de transporte de motor	1	0,3			0,0
9	1-059 Neumonía	1	0,3			0,0			0,0
10	1-064 Enfermedades del esófago y otras enfermedades del estómago y del duodeno	1	0,3			0,0			0,0
	Resto de causas	9	3,0	Resto de causas	5	1,7	Resto de causas	4	1,4
	Total	21	7,0	Total	16	5,4	Total	9	3,1

Continúa en la siguiente página

Viene de la página anterior

Ord.	De 5 a 14 años								
	2008			2009			2010		
	Causa	Número	Tasa	Causa	Número	Tasa	Causa	Número	Tasa
1	1-031 Tumor maligno del encéfalo, del ojo y de otras partes del sistema nervioso central	3	0,4	1-055 Enfermedades cerebrovasculares	2	0,3	1-100 Lesiones autoinfligidas intencionalmente (suicidios) y secuelas	2	0,3
2	1-090 Accidentes de transporte de motor	3	0,4	1-090 Accidentes de transporte de motor	2	0,3	1-005 Septicemia, excepto neonatal	1	0,1
3	1-022 Tumor maligno de los huesos y de los cartilagos articulares	2	0,2	1-100 Lesiones autoinfligidas intencionalmente (suicidios) y secuelas	2	0,3	1-035 Leucemia	1	0,1
4	1-020 Tumor maligno de la tráquea, los bronquios y el pulmón	1	0,1	1-022 Tumor maligno de los huesos y de los cartilagos articulares	1	0,1	1-046 Epilepsia y otros trastornos episódicos y paroxísticos	1	0,1
5	1-046 Epilepsia y otros trastornos episódicos y paroxísticos	1	0,1	1-035 Leucemia	1	0,1	1-055 Enfermedades cerebrovasculares	1	0,1
6	1-074 Insuficiencia renal	1	0,1	1-058 Enfermedades de los vasos sanguíneos y otras enfermedades del sistema circulatorio	1	0,1	1-059 Neumonía	1	0,1
7	1-091 Otros accidentes de transporte terrestre	1	0,1	1-059 Neumonía	1	0,1	1-072 Enfermedades del sistema osteomuscular y del tejido conjuntivo	1	0,1
8			0,0	1-060 Enfermedades crónicas de las vías respiratorias	1	0,1	1-078 Embarazo, parto y puerperio	1	0,1
9			0,0	1-082 Trastornos respiratorios específicos del periodo perinatal	1	0,1	1-090 Accidentes de transporte de motor	1	0,1
10			0,0	1-083 Trastornos hemorrágicos y hematológicos del feto y del recién nacido	1	0,1	1-096 Accidentes que obstruyen la respiración	1	0,1
	Resto de causas	8	1,0	Resto de causas	9	1,1	Resto de causas	8	1,0
	Total	20	2,5	Total	22	2,8	Total	19	2,4

Continúa en la siguiente página

Viene de la página anterior

		De 15 a 44 años								
		2008			2009			2010		
Ord.	Causa	Número	Tasa	Causa	Número	Tasa	Causa	Número	Tasa	
1	1-101 Agresiones (homicidios) y secuelas	58	2,9	1-101 Agresiones (homicidios) y secuelas	71	3,6	1-101 Agresiones (homicidios) y secuelas	61	3,1	
2	1-009 Enfermedad por VIH (sida)	22	1,1	1-090 Accidentes de transporte de motor	22	1,1	1-090 Accidentes de transporte de motor	16	0,8	
3	1-051 Enfermedades isquémicas del corazón	9	0,5	1-009 Enfermedad por VIH (sida)	14	0,7	1-009 Enfermedad por VIH (sida)	15	0,8	
4	1-035 Leucemia	7	0,4	1-100 Lesiones autoinfligidas intencionalmente (suicidios) y secuelas	10	0,5	1-100 Lesiones autoinfligidas intencionalmente (suicidios) y secuelas	11	0,6	
5	1-059 Neumonía	7	0,4	1-059 Neumonía	8	0,4	1-025 Tumor maligno del cuello del útero	9	0,5	
6	1-090 Accidentes de transporte de motor	7	0,4	1-091 Otros accidentes de transporte terrestre	8	0,4	1-013 Tumor maligno del estómago	7	0,4	
7	1-100 Lesiones autoinfligidas intencionalmente (suicidios) y secuelas	7	0,4	1-055 Enfermedades cerebrovasculares	7	0,4	1-055 Enfermedades cerebrovasculares	7	0,4	
8	1-055 Enfermedades cerebrovasculares	5	0,3	1-014 Tumor maligno del colon, de la unión rectosigmoidea, recto y ano	5	0,3	1-059 Neumonía	6	0,3	
9	1-066 Enfermedades del hígado	5	0,3	1-035 Leucemia	5	0,3	1-051 Enfermedades isquémicas del corazón	5	0,3	
10	1-067 Trastornos de la vesícula biliar, de las vías biliares y del páncreas	5	0,3	1-093 Caídas	5	0,3	1-072 Enfermedades del sistema osteomuscular y del tejido conjuntivo	5	0,3	
	Resto de causas	112	5,6	Resto de causas	104	5,2	Resto de causas	103	5,2	
	Total	244	12,2	Total	259	13,0	Total	245	12,3	

Continúa en la siguiente página

Viene de la página anterior

		De 45 a 59 años								
		2008			2009			2010		
Ord.	Causa	Número	Tasa	Causa	Número	Tasa	Causa	Número	Tasa	
1	1-051 Enfermedades isquémicas del corazón	26	4,5	1-051 Enfermedades isquémicas del corazón	34	5,7	1-051 Enfermedades isquémicas del corazón	34	5,6	
2	1-055 Enfermedades cerebrovasculares	19	3,3	1-013 Tumor maligno del estómago	15	2,5	1-041 Diabetes <i>mellitus</i>	14	2,3	
3	1-013 Tumor maligno del estómago	16	2,8	1-055 Enfermedades cerebrovasculares	13	2,2	1-055 Enfermedades cerebrovasculares	14	2,3	
4	1-024 Tumor maligno de la mama de la mujer	9	1,6	1-059 Neumonía	10	1,7	1-009 Enfermedad por VIH (sida)	12	2,0	
5	1-041 Diabetes <i>mellitus</i>	9	1,6	1-101 Agresiones (homicidios) y secuelas	10	1,7	1-066 Enfermedades del hígado	9	1,5	
6	1-009 Enfermedad por VIH (sida)	6	1,0	1-020 Tumor maligno de la tráquea, los bronquios y el pulmón	7	1,2	1-101 Agresiones (homicidios) y secuelas	9	1,5	
7	1-054 Insuficiencia cardíaca	6	1,0	1-024 Tumor maligno de la mama de la mujer	7	1,2	1-014 Tumor maligno del colon, de la unión rectosigmoidea, recto y ano	8	1,3	
8	1-060 Enfermedades crónicas de las vías respiratorias	6	1,0	1-041 Diabetes <i>mellitus</i>	7	1,2	1-013 Tumor maligno del estómago	6	1,0	
9	1-014 Tumor maligno del colon, de la unión rectosigmoidea, recto y ano	5	0,9	1-009 Enfermedad por VIH (sida)	6	1,0	1-020 Tumor maligno de la tráquea, los bronquios y el pulmón	6	1,0	
10	1-023 Melanoma y otros tumores malignos de la piel	5	0,9	1-060 Enfermedades crónicas de las vías respiratorias	6	1,0	1-025 Tumor maligno del cuello del útero	6	1,0	
	Resto de causas	128	22,1	Resto de causas	137	23,1	Resto de causas	116	19,1	
	Total	235	40,6	Total	252	42,5	Total	234	38,5	

Continúa en la siguiente página

Viene de la página anterior

		De 60 y más años								
		2008			2009			2010		
Ord.	Causa	Número	Tasa	Causa	Número	Tasa	Causa	Número	Tasa	
1	1-051 Enfermedades isquémicas del corazón	191	56,9	1-051 Enfermedades isquémicas del corazón	197	56,4	1-051 Enfermedades isquémicas del corazón	202	55,6	
2	1-060 Enfermedades crónicas de las vías respiratorias	141	42,0	1-060 Enfermedades crónicas de las vías respiratorias	116	33,2	1-060 Enfermedades crónicas de las vías respiratorias	115	31,6	
3	1-055 Enfermedades cerebrovasculares	107	31,9	1-055 Enfermedades cerebrovasculares	95	27,2	1-055 Enfermedades cerebrovasculares	99	27,2	
4	1-041 Diabetes <i>mellitus</i>	60	17,9	1-059 Neumonía	44	12,6	1-041 Diabetes <i>mellitus</i>	43	11,8	
5	1-059 Neumonía	42	12,5	1-013 Tumor maligno del estómago	42	12,0	1-050 Enfermedades hipertensivas	43	11,8	
6	1-050 Enfermedades hipertensivas	37	11,0	1-050 Enfermedades hipertensivas	37	10,6	1-059 Neumonía	32	8,8	
7	1-013 Tumor maligno del estómago	27	8,0	1-041 Diabetes <i>mellitus</i>	35	10,0	1-014 Tumor maligno del colon, de la unión rectosigmoidea, recto y ano	29	8,0	
8	1-020 Tumor maligno de la tráquea, los bronquios y el pulmón	23	6,8	1-014 Tumor maligno del colon, de la unión rectosigmoidea, recto y ano	22	6,3	1-013 Tumor maligno del estómago	26	7,2	
9	1-028 Tumor maligno de la próstata	16	4,8	1-068 Enteritis, colitis no infecciosa y otras enfermedades de los intestinos	22	6,3	1-058 Enfermedades de los vasos sanguíneos y otras enfermedades del sistema circulatorio	20	5,5	
10	1-014 Tumor maligno del colon, de la unión rectosigmoidea, recto y ano	15	4,5	1-028 Tumor maligno de la próstata	20	5,7	1-066 Enfermedades del hígado	18	5,0	
	Resto de causas	423	126,0	Resto de causas	430	123,1	Resto de causas	429	118,0	
	Total	1.082	322,2	Total	1.060	303,6	Total	1.056	290,5	

Continúa en la siguiente página

Viene de la página anterior

Total general											
2010											
Ord.	Causa	Número	Tasa	Causa	Número	Tasa	Causa	Número	Tasa	Número	Tasa
1	1-051 Enfermedades isquémicas del corazón	226	5,5	1-051 Enfermedades isquémicas del corazón	235	5,7	1-051 Enfermedades isquémicas del corazón	241	5,9	241	5,9
2	1-060 Enfermedades crónicas de las vías respiratorias	147	3,6	1-060 Enfermedades crónicas de las vías respiratorias	124	3,0	1-055 Enfermedades cerebrovasculares	121	3,0	121	3,0
3	1-055 Enfermedades cerebrovasculares	131	3,2	1-055 Enfermedades cerebrovasculares	117	2,9	1-060 Enfermedades crónicas de las vías respiratorias	121	3,0	121	3,0
4	1-041 Diabetes mellitus	70	1,7	1-101 Agresiones (homicidios) y secuelas	82	2,0	1-101 Agresiones (homicidios) y secuelas	72	1,8	72	1,8
5	1-059 Neumonía	63	1,5	1-059 Neumonía	74	1,8	1-041 Diabetes mellitus	59	1,4	59	1,4
6	1-101 Agresiones (homicidios) y secuelas	62	1,5	1-013 Tumor maligno del estómago	60	1,5	1-050 Enfermedades hipertensivas	49	1,2	49	1,2
7	1-013 Tumor maligno del estómago	47	1,1	1-041 Diabetes mellitus	43	1,0	1-059 Neumonía	47	1,1	47	1,1
8	1-050 Enfermedades hipertensivas	40	1,0	1-050 Enfermedades hipertensivas	39	1,0	1-014 Tumor maligno del colon, de la unión rectosigmoidea, recto y ano	40	1,0	40	1,0
9	1-009 Enfermedad por VIH (sida)	31	0,8	1-090 Accidentes de transporte de motor	34	0,8	1-013 Tumor maligno del estómago	39	1,0	39	1,0
10	1-082 Trastornos respiratorios específicos del periodo perinatal	31	0,8	1-082 Trastornos respiratorios específicos del periodo perinatal	33	0,8	1-066 Enfermedades del hígado	29	0,7	29	0,7
	Resto de causas	873	21,3	Resto de causas	880	21,4	Resto de causas	835	20,4	835	20,4
	Total	1.721	42,0	Total	1.721	41,9	Total	1.653	40,3	1.653	40,3

Fuente: Certificado de defunción, Bases de datos DANE-RUAF ND. Dirección de Salud Pública, Área Vigilancia en Salud Pública, Sistema de estadísticas vitales SDS. Datos preliminares. Tasa por 10.000 habitantes. Ajustado 19-07-2012.

Tabla 3.4.5 Diez primeras causas de mortalidad según lugar de residencia localidad 05 Usme por edades (agrupación 105 causas) 2008-2010

Ord.	Menores de 1 año											
	2008				2009				2010			
	Causa	Número	Tasa	Causa	Número	Tasa	Causa	Número	Tasa	Causa	Número	Tasa
1	1-082 Trastornos respiratorios específicos del periodo perinatal	23	33,5	1-082 Trastornos respiratorios específicos del periodo perinatal	22	30,9	1-082 Trastornos respiratorios específicos del periodo perinatal	22	30,9	1-082 Trastornos respiratorios específicos del periodo perinatal	16	21,8
2	1-087 Malformaciones congénitas del sistema circulatorio	8	11,7	1-087 Malformaciones congénitas del sistema circulatorio	16	22,5	1-087 Malformaciones congénitas del sistema circulatorio	16	22,5	1-087 Malformaciones congénitas del sistema circulatorio	7	9,5
3	1-088 Malformaciones congénitas, deformidades y anomalías congénitas	8	11,7	1-088 Malformaciones congénitas, deformidades y anomalías congénitas	10	14,1	1-088 Malformaciones congénitas, deformidades y anomalías congénitas	10	14,1	1-088 Malformaciones congénitas, deformidades y anomalías congénitas	7	9,5
4	1-084 Infecciones específicas del periodo perinatal	7	10,2	1-080 Feto o recién nacido afectados por complicaciones obstétricas y traumatismo del nacimiento	8	11,2	1-059 Neumonía	8	11,2	1-059 Neumonía	5	6,8
5	1-059 Neumonía	6	8,7	1-084 Infecciones específicas del periodo perinatal	7	9,8	1-084 Infecciones específicas del periodo perinatal	7	9,8	1-084 Infecciones específicas del periodo perinatal	4	5,4
6	1-080 Feto o recién nacido afectados por complicaciones obstétricas y traumatismo del nacimiento	5	7,3	1-059 Neumonía	5	7,0	1-085 Enterocolitis necrotizante del feto y del recién nacido	5	7,0	1-085 Enterocolitis necrotizante del feto y del recién nacido	4	5,4
7	1-042 Deficiencias nutricionales	4	5,8	1-042 Deficiencias nutricionales	2	2,8	1-080 Feto o recién nacido afectados por complicaciones obstétricas y traumatismo del nacimiento	2	2,8	1-080 Feto o recién nacido afectados por complicaciones obstétricas y traumatismo del nacimiento	2	2,7
8	1-079 Feto o recién nacido afectados por ciertas afecciones maternas	3	4,4	1-083 Trastornos hemorrágicos y hematológicos del feto y del recién nacido	2	2,8	1-081 Retardo del crecimiento fetal, desnutrición fetal, gestación corta y bajo peso al nacer	2	2,8	1-081 Retardo del crecimiento fetal, desnutrición fetal, gestación corta y bajo peso al nacer	2	2,7
9	1-085 Enterocolitis necrotizante del feto y del recién nacido	3	4,4	1-005 Septicemia, excepto neonatal	1	1,4	1-040 Defectos de coagulación, púrpura y otras afecciones hemorrágicas y de la sangre y los trastornos que afectan la inmunidad	1	1,4	1-040 Defectos de coagulación, púrpura y otras afecciones hemorrágicas y de la sangre y los trastornos que afectan la inmunidad	1	1,4
10	1-068 Enteritis, colitis no infecciosa y otras enfermedades de los intestinos	1	1,5	1-064 Enfermedades del esófago y otras enfermedades del estómago y del duodeno	1	1,4	1-042 Deficiencias nutricionales	1	1,4	1-042 Deficiencias nutricionales	1	1,4
	Resto de causas	14	20,4	Resto de causas	19	26,7	Resto de causas	19	26,7	Resto de causas	22	29,9
	Total	82	119,5	Total	93	130,7	Total	93	130,7	Total	71	96,6

Continúa en la siguiente página

Viene de la página anterior

		De 1 a 4 años								
		2008			2009			2010		
Ord.	Causa	Número	Tasa	Causa	Número	Tasa	Causa	Número	Tasa	
1	1-090 Accidentes de transporte de motor	2	0,7	1-087 Malformaciones congénitas del sistema circulatorio	3	1,1	1-087 Malformaciones congénitas del sistema circulatorio	4	1,4	
2	1-032 Tumor maligno de la tiroides y de otras glándulas endocrinas	1	0,4	1-066 Enfermedades del hígado	2	0,7	1-059 Neumonía	3	1,0	
3	1-059 Neumonía	1	0,4	1-088 Malformaciones congénitas, deformidades y anomalías congénitas	2	0,7	1-096 Accidentes que obstruyen la respiración	2	0,7	
4	1-082 Trastornos respiratorios específicos del periodo perinatal	1	0,4	1-032 Tumor maligno de la tiroides y de otras glándulas endocrinas	1	0,4	1-045 Meningitis y otras enfermedades inflamatorias del sistema nervioso central	1	0,3	
5	1-088 Malformaciones congénitas, deformidades y anomalías congénitas	1	0,4	1-042 Deficiencias nutricionales	1	0,4	1-084 Infecciones específicas del periodo perinatal	1	0,3	
6	1-091 Otros accidentes de transporte terrestre	1	0,4	1-052 Enfermedad cardiopulmonar y enfermedades de la circulación pulmonar	1	0,4	1-088 Malformaciones congénitas, deformidades y anomalías congénitas	1	0,3	
7			0,0	1-055 Enfermedades cerebrovasculares	1	0,4	1-091 Otros accidentes de transporte terrestre	1	0,3	
8			0,0	1-074 Insuficiencia renal	1	0,4	1-093 Caídas	1	0,3	
9			0,0			0,0			0,0	
10			0,0			0,0			0,0	
	Resto de causas	7	2,5	Resto de causas	4	1,4	Resto de causas	1	0,3	
	Total	14	5,1	Total	16	5,6	Total	15	5,1	

Continúa en la siguiente página

Viene de la página anterior

De 5 a 14 años																	
2008						2009						2010					
Ord.	Causa	Número	Tasa	Causa	Número	Tasa	Causa	Número	Tasa	Causa	Número	Tasa					
1	1-100 Lesiones autoinfligidas intencionalmente (suicidios) y secuelas	2	0,3	1-090 Accidentes de transporte de motor	3	0,4	1-101 Agresiones (homicidios) y secuelas	2	0,3	1-003 Ciertas enfermedades transmitidas por vectores y rabia	1	0,1					
2	1-101 Agresiones (homicidios) y secuelas	2	0,3	1-035 Leucemia	2	0,3	1-045 Meningitis y otras enfermedades inflamatorias del sistema nervioso central	1	0,1	1-052 Enfermedad cardiopulmonar y enfermedades de la circulación pulmonar	1	0,1					
3	1-035 Leucemia	1	0,1	1-100 Lesiones autoinfligidas intencionalmente (suicidios) y secuelas	2	0,3	1-040 Defectos de coagulación, púrpura y otras afecciones hemorrágicas y de la sangre y los trastornos que afectan la inmunidad	1	0,1	1-059 Neumonía	1	0,1					
4	1-059 Neumonía	1	0,1	1-040 Defectos de coagulación, púrpura y otras afecciones hemorrágicas y de la sangre y los trastornos que afectan la inmunidad	1	0,1	1-093 Caídas	1	0,1	1-060 Enfermedades crónicas de las vías respiratorias	1	0,1					
5	1-087 Malformaciones congénitas del sistema circulatorio	1	0,1	1-093 Caídas	1	0,1	1-069 Enfermedades del peritoneo y todas las demás enfermedades del sistema digestivo	1	0,1	1-072 Enfermedades del sistema osteomuscular y del tejido conjuntivo	1	0,1					
6			0,0	1-101 Agresiones (homicidios) y secuelas	1	0,1	1-073 Enfermedades glomerulares y tubulointersticiales	1	0,1	1-087 Malformaciones congénitas del sistema circulatorio	1	0,1					
7			0,0			0,0	Resto de causas	8	1,1	Total	18	2,4					
8			0,0			0,0											
9			0,0			0,0											
10			0,0			0,0											
	Resto de causas	2	0,3	Resto de causas	8	1,1	Resto de causas	7	0,9								
	Total	9	1,2	Total	18	2,4	Total	18	2,3								

Continúa en la siguiente página

Viene de la página anterior

		De 15 a 44 años								
		2008			2009			2010		
Ord.	Causa	Número	Tasa	Causa	Número	Tasa	Causa	Número	Tasa	
1	1-101 Agresiones (homicidios) y secuelas	35	2,2	1-101 Agresiones (homicidios) y secuelas	60	3,6	1-101 Agresiones (homicidios) y secuelas	56	3,2	
2	1-090 Accidentes de transporte de motor	17	1,0	1-090 Accidentes de transporte de motor	14	0,8	1-090 Accidentes de transporte de motor	10	0,6	
3	1-100 Lesiones autoinfligidas intencionalmente (suicidios) y secuelas	12	0,7	1-100 Lesiones autoinfligidas intencionalmente (suicidios) y secuelas	8	0,5	1-100 Lesiones autoinfligidas intencionalmente (suicidios) y secuelas	8	0,5	
4	1-009 Enfermedad por VIH (sida)	7	0,4	1-009 Enfermedad por VIH (sida)	7	0,4	1-009 Enfermedad por VIH (sida)	6	0,3	
5	1-051 Enfermedades isquémicas del corazón	6	0,4	1-013 Tumor maligno del estómago	6	0,4	1-035 Leucemia	4	0,2	
6	1-055 Enfermedades cerebrovasculares	5	0,3	1-091 Otros accidentes de transporte terrestre	6	0,4	1-041 Diabetes <i>mellitus</i>	3	0,2	
7	1-035 Leucemia	4	0,2	1-072 Enfermedades del sistema osteomuscular y del tejido conjuntivo	5	0,3	1-045 Meningitis y otras enfermedades inflamatorias del sistema nervioso central	3	0,2	
8	1-059 Neumonía	4	0,2	1-014 Tumor maligno del colon, de la unión rectosigmoidea, recto y ano	4	0,2	1-055 Enfermedades cerebrovasculares	3	0,2	
9	1-025 Tumor maligno del cuello del útero	3	0,2	1-051 Enfermedades isquémicas del corazón	3	0,2	1-059 Neumonía	3	0,2	
10	1-031 Tumor maligno del encéfalo, del ojo y de otras partes del sistema nervioso central	3	0,2	1-035 Leucemia	2	0,1	1-072 Enfermedades del sistema osteomuscular y del tejido conjuntivo	3	0,2	
	Resto de causas	62	3,8	Resto de causas	55	3,3	Resto de causas	68	3,9	
	Total	158	9,7	Total	170	10,1	Total	167	9,5	

Continúa en la siguiente página

Viene de la página anterior

		De 45 a 59 años								
		2008			2009			2010		
Ord.	Causa	Número	Tasa	Causa	Número	Tasa	Causa	Número	Tasa	
1	1-051 Enfermedades isquémicas del corazón	21	4,6	1-051 Enfermedades isquémicas del corazón	23	4,7	1-051 Enfermedades isquémicas del corazón	24	4,6	
2	1-055 Enfermedades cerebrovasculares	14	3,1	1-024 Tumor maligno de la mama de la mujer	9	1,8	1-055 Enfermedades cerebrovasculares	8	1,5	
3	1-013 Tumor maligno del estómago	12	2,6	1-055 Enfermedades cerebrovasculares	8	1,6	1-041 Diabetes <i>mellitus</i>	7	1,3	
4	1-041 Diabetes <i>mellitus</i>	6	1,3	1-059 Neumonía	7	1,4	1-090 Accidentes de transporte de motor	7	1,3	
5	1-024 Tumor maligno de la mama de la mujer	5	1,1	1-013 Tumor maligno del estómago	6	1,2	1-060 Enfermedades crónicas de las vías respiratorias	5	1,0	
6	1-059 Neumonía	5	1,1	1-101 Agresiones (homicidios) y secuelas	6	1,2	1-066 Enfermedades del hígado	5	1,0	
7	1-009 Enfermedad por VIH (sida)	4	0,9	1-009 Enfermedad por VIH (sida)	4	0,8	1-101 Agresiones (homicidios) y secuelas	5	1,0	
8	1-015 Tumor maligno del hígado	4	0,9	1-014 Tumor maligno del colon, de la unión rectosigmoidea, recto y ano	4	0,8	1-013 Tumor maligno del estómago	4	0,8	
9	1-090 Accidentes de transporte de motor	4	0,9	1-035 Leucemia	4	0,8	1-020 Tumor maligno de la tráquea, los bronquios y el pulmón	4	0,8	
10	1-058 Enfermedades de los vasos sanguíneos y otras enfermedades del sistema circulatorio	3	0,7	1-041 Diabetes <i>mellitus</i>	4	0,8	1-024 Tumor maligno de la mama de la mujer	4	0,8	
	Resto de causas	66	14,5	Resto de causas	75	15,4	Resto de causas	82	15,8	
	Total	144	31,7	Total	150	30,8	Total	155	29,8	

Continúa en la siguiente página

Viene de la página anterior

Ord.	2008			2009			2010		
	Causa	Número	Tasa	Causa	Número	Tasa	Causa	Número	Tasa
1	1-051 Enfermedades isquémicas del corazón	104	54,4	1-051 Enfermedades isquémicas del corazón	99	47,6	1-051 Enfermedades isquémicas del corazón	142	62,9
2	1-060 Enfermedades crónicas de las vías respiratorias	54	28,2	1-060 Enfermedades crónicas de las vías respiratorias	56	27,0	1-055 Enfermedades cerebrovasculares	57	25,2
3	1-055 Enfermedades cerebrovasculares	38	19,9	1-055 Enfermedades cerebrovasculares	47	22,6	1-060 Enfermedades crónicas de las vías respiratorias	57	25,2
4	1-050 Enfermedades hipertensivas	19	9,9	1-050 Enfermedades hipertensivas	20	9,6	1-041 Diabetes <i>mellitus</i>	25	11,1
5	1-059 Neumonía	18	9,4	1-059 Neumonía	20	9,6	1-050 Enfermedades hipertensivas	17	7,5
6	1-013 Tumor maligno del estómago	13	6,8	1-013 Tumor maligno del estómago	17	8,2	1-059 Neumonía	17	7,5
7	1-041 Diabetes <i>mellitus</i>	12	6,3	1-041 Diabetes <i>mellitus</i>	15	7,2	1-013 Tumor maligno del estómago	12	5,3
8	1-014 Tumor maligno del colon, de la unión rectosigmoidea, recto y ano	11	5,8	1-028 Tumor maligno de la próstata	11	5,3	1-028 Tumor maligno de la próstata	10	4,4
9	1-052 Enfermedad cardiopulmonar y enfermedades de la circulación pulmonar	9	4,7	1-074 Insuficiencia renal	10	4,8	1-068 Enteritis, colitis no infecciosa y otras enfermedades de los intestinos	10	4,4
10	1-028 Tumor maligno de la próstata	8	4,2	1-020 Tumor maligno de la tráquea, los bronquios y el pulmón	9	4,3	1-074 Insuficiencia renal	10	4,4
	Resto de causas	204	106,6	Resto de causas	185	89,0	Resto de causas	227	100,5
	Total	490	256,1	Total	489	235,3	Total	584	258,7

Continúa en la siguiente página

Viene de la página anterior

		Total general								
		2008			2009			2010		
Ord.	Causa	Número	Tasa	Causa	Número	Tasa	Causa	Número	Tasa	
1	1-051 Enfermedades isquémicas del corazón	131	3,9	1-051 Enfermedades isquémicas del corazón	125	3,6	1-051 Enfermedades isquémicas del corazón	167	4,6	
2	1-055 Enfermedades cerebrovasculares	57	1,7	1-101 Agresiones (homicidios) y secuelas	69	2,0	1-055 Enfermedades cerebrovasculares	68	1,9	
3	1-060 Enfermedades crónicas de las vías respiratorias	57	1,7	1-060 Enfermedades crónicas de las vías respiratorias	58	1,7	1-060 Enfermedades crónicas de las vías respiratorias	63	1,7	
4	1-101 Agresiones (homicidios) y secuelas	39	1,2	1-055 Enfermedades cerebrovasculares	57	1,6	1-101 Agresiones (homicidios) y secuelas	63	1,7	
5	1-059 Neumonía	35	1,0	1-059 Neumonía	34	1,0	1-041 Diabetes <i>mellitus</i>	35	1,0	
6	1-090 Accidentes de transporte de motor	28	0,8	1-013 Tumor maligno del estómago	29	0,8	1-059 Neumonía	30	0,8	
7	1-013 Tumor maligno del estómago	27	0,8	1-082 Trastornos respiratorios específicos del periodo perinatal	22	0,6	1-090 Accidentes de transporte de motor	22	0,6	
8	1-050 Enfermedades hipertensivas	19	0,6	1-087 Malformaciones congénitas del sistema circulatorio	22	0,6	1-050 Enfermedades hipertensivas	21	0,6	
9	1-041 Diabetes <i>mellitus</i>	18	0,5	1-041 Diabetes <i>mellitus</i>	21	0,6	1-013 Tumor maligno del estómago	18	0,5	
10	1-100 Lesiones autoinfligidas intencionalmente (suicidios) y secuelas	16	0,5	1-050 Enfermedades hipertensivas	21	0,6	1-082 Trastornos respiratorios específicos del periodo perinatal	16	0,4	
	Resto de causas	470	14,0	Resto de causas	478	13,7	Resto de causas	507	13,9	
	Total	897	26,7	Total	936	26,8	Total	1.010	27,8	

Fuente: Certificado de defunción, Bases de datos DANE-RUAF ND, Dirección de Salud Pública, Área Vigilancia en Salud Pública, Sistema de estadísticas vitales SDS, Datos preliminares. Tasa por 10.000 habitantes. Ajustado 19-07-2012.

Tabla 3.4.6
Diez primeras causas de mortalidad según lugar de residencia localidad 06 Tunjuelito por edades (agrupación 105 causas) 2008-2010

Ord.	2008			2009			2010		
	Causa	Número	Tasa	Causa	Número	Tasa	Causa	Número	Tasa
1	1-082 Trastornos respiratorios específicos del periodo perinatal	13	39,1	1-082 Trastornos respiratorios específicos del periodo perinatal	11	33,3	1-082 Trastornos respiratorios específicos del periodo perinatal	7	21,5
2	1-087 Malformaciones congénitas del sistema circulatorio	9	27,0	1-088 Malformaciones congénitas, deformidades y anomalias congénitas	6	18,2	1-087 Malformaciones congénitas del sistema circulatorio	5	15,3
3	1-084 Infecciones específicas del periodo perinatal	7	21,0	1-087 Malformaciones congénitas del sistema circulatorio	3	9,1	1-080 Feto o recién nacido afectados por complicaciones obstétricas y traumatismo del nacimiento	3	9,2
4	1-088 Malformaciones congénitas, deformidades y anomalias congénitas	4	12,0	1-001 Enfermedades infecciosas intestinales	1	3,0	1-084 Infecciones específicas del periodo perinatal	3	9,2
5	1-080 Feto o recién nacido afectados por complicaciones obstétricas y traumatismo del nacimiento	3	9,0	1-042 Deficiencias nutricionales	1	3,0	1-088 Malformaciones congénitas, deformidades y anomalias congénitas	3	9,2
6	1-005 Septicemia, excepto neonatal	1	3,0	1-068 Enteritis, colitis no infecciosa y otras enfermedades de los intestinos	1	3,0	1-059 Neumonía	1	3,1
7	1-045 Meningitis y otras enfermedades inflamatorias del sistema nervioso central	1	3,0	1-079 Feto o recién nacido afectados por ciertas afecciones maternas	1	3,0	1-079 Feto o recién nacido afectados por ciertas afecciones maternas	1	3,1
8	1-059 Neumonía	1	3,0	1-083 Trastornos hemorrágicos y hematológicos del feto y del recién nacido	1	3,0	1-083 Trastornos hemorrágicos y hematológicos del feto y del recién nacido	1	3,1
9	1-064 Enfermedades del esófago y otras enfermedades del estómago y del duodeno	1	3,0	1-084 Infecciones específicas del periodo perinatal	1	3,0	1-085 Enterocolitis necrotizante del feto y del recién nacido	1	3,1
10	1-069 Enfermedades del peritoneo y todas las demás enfermedades del sistema digestivo	1	3,0	1-085 Enterocolitis necrotizante del feto y del recién nacido	1	3,0			0,0
	Resto de causas	9	27,0	Resto de causas	2	6,1	Resto de causas	4	12,3
	Total	50	150,2	Total	29	87,9	Total	29	88,9

Continúa en la siguiente página

Viene de la página anterior

		2008			2009			2010		
Ord.	Causa	Número	Tasa	Causa	Número	Tasa	Causa	Número	Tasa	
1	1-059 Neumonía	1	0,7	1-035 Leucemia	2	1,5	1-039 Anemias: nutricionales, hemolíticas, aplásicas y otras	1	0,8	
2	1-101 Agresiones (homicidios) y secuelas	1	0,7	1-033 Tumores malignos de sitios mal definidos y secundarios	1	0,8	1-065 Enfermedades del apéndice, hernia y obstrucción intestinal	1	0,8	
3			0,0	1-034 Tumor maligno de sitios no especificados	1	0,8	1-088 Malformaciones congénitas, deformidades y anomalías congénitas	1	0,8	
4			0,0	1-095 Ahogamiento y sumersión accidentales	1	0,8			0,0	
5			0,0			0,0			0,0	
6			0,0			0,0			0,0	
7			0,0			0,0			0,0	
8			0,0			0,0			0,0	
9			0,0			0,0			0,0	
10	Resto de causas		0,0	Resto de causas		0,0	Resto de causas	1	0,8	
	Total	2	1,5	Total	5	3,8	Total	4	3,1	

Continúa en la siguiente página

Viene de la página anterior

		De 5 a 14 años								
		2008			2009			2010		
Ord.	Causa	Número	Tasa	Causa	Número	Tasa	Causa	Número	Tasa	
1	1-065 Enfermedades del apéndice, hernia y obstrucción intestinal	2	1,1	1-101 Agresiones (homicidios) y secuelas	2	1,1	1-045 Meningitis y otras enfermedades inflamatorias del sistema nervioso central	1	0,3	
2	1-035 Leucemia	1	0,5	1-022 Tumor maligno de los huesos y de los cartílagos articulares	1	0,8	1-066 Enfermedades del hígado	1	0,3	
3	1-060 Enfermedades crónicas de las vías respiratorias	1	0,5	1-045 Meningitis y otras enfermedades inflamatorias del sistema nervioso central	1	0,8	1-072 Enfermedades del sistema osteomuscular y del tejido conjuntivo	1	0,3	
4	1-100 Lesiones autoinfligidas intencionalmente (suicidios) y secuelas	1	0,5	1-090 Accidentes de transporte de motor	1	0,8	1-101 Agresiones (homicidios) y secuelas	1	0,3	
5			0,0			0,0			0,0	
6			0,0			0,0			0,0	
7			0,0			0,0			0,0	
8			0,0			0,0			0,0	
9			0,0			0,0			0,0	
10			0,0			0,0			0,0	
	Resto de causas	3	1,6	Resto de causas	2	1,6	Resto de causas	4	1,2	
	Total	8	4,2	Total	7	5,6	Total	8	2,3	

Continúa en la siguiente página

Viene de la página anterior

		De 15 a 44 años								
		2008			2009			2010		
Ord.	Causa	Número	Tasa	Causa	Número	Tasa	Causa	Número	Tasa	
1	1-101 Agresiones (homicidios) y secuelas	20	2,0	1-101 Agresiones (homicidios) y secuelas	29	2,9	1-101 Agresiones (homicidios) y secuelas	19	1,9	
2	1-090 Accidentes de transporte de motor	11	1,1	1-090 Accidentes de transporte de motor	10	1,0	1-009 Enfermedad por VIH (sida)	8	0,8	
3	1-009 Enfermedad por VIH (sida)	9	0,9	1-009 Enfermedad por VIH (sida)	5	0,5	1-051 Enfermedades isquémicas del corazón	5	0,5	
4	1-014 Tumor maligno del colon, de la unión rectosigmoidea, recto y ano	4	0,4	1-055 Enfermedades cerebrovasculares	5	0,5	1-055 Enfermedades cerebrovasculares	5	0,5	
5	1-025 Tumor maligno del cuello del útero	4	0,4	1-013 Tumor maligno del estómago	4	0,4	1-059 Neumonía	4	0,4	
6	1-100 Lesiones autoinfligidas intencionalmente (suicidios) y secuelas	4	0,4	1-100 Lesiones autoinfligidas intencionalmente (suicidios) y secuelas	4	0,4	1-090 Accidentes de transporte de motor	3	0,3	
7	1-035 Leucemia	3	0,3	1-025 Tumor maligno del cuello del útero	3	0,3	1-035 Leucemia	2	0,2	
8	1-078 Embarazo, parto y puerperio	3	0,3	1-059 Neumonía	3	0,3	1-057 Aneurisma aórtico	2	0,2	
9	1-055 Enfermedades cerebrovasculares	2	0,2	1-078 Embarazo, parto y puerperio	3	0,3	1-067 Trastornos de la vesícula biliar, de las vías biliares y del páncreas	2	0,2	
10	1-066 Enfermedades del hígado	2	0,2	1-051 Enfermedades isquémicas del corazón	2	0,2	1-091 Otros accidentes de transporte terrestre	2	0,2	
	Resto de causas	30	3,0	Resto de causas	34	3,4	Resto de causas	31	3,1	
	Total	92	9,2	Total	102	10,2	Total	83	8,4	

Continúa en la siguiente página

Viene de la página anterior

		De 45 a 59 años								
		2008			2009			2010		
Ord.	Causa	Número	Tasa	Causa	Número	Tasa	Causa	Número	Tasa	
1	1-051 Enfermedades isquémicas del corazón	15	4,9	1-051 Enfermedades isquémicas del corazón	10	3,2	1-051 Enfermedades isquémicas del corazón	15	4,6	
2	1-055 Enfermedades cerebrovasculares	11	3,6	1-014 Tumor maligno del colon, de la unión rectosigmoidea, recto y ano	7	2,2	1-055 Enfermedades cerebrovasculares	9	2,8	
3	1-041 Diabetes <i>mellitus</i>	8	2,6	1-055 Enfermedades cerebrovasculares	6	1,9	1-020 Tumor maligno de la tráquea, los bronquios y el pulmón	6	1,9	
4	1-013 Tumor maligno del estómago	7	2,3	1-013 Tumor maligno del estómago	5	1,6	1-024 Tumor maligno de la mama de la mujer	6	1,9	
5	1-059 Neumonía	6	1,9	1-025 Tumor maligno del cuello del útero	5	1,6	1-041 Diabetes <i>mellitus</i>	5	1,5	
6	1-024 Tumor maligno de la mama de la mujer	4	1,3	1-041 Diabetes <i>mellitus</i>	5	1,6	1-013 Tumor maligno del estómago	4	1,2	
7	1-101 Agresiones (homicidios) y secuelas	4	1,3	1-015 Tumor maligno del hígado	4	1,3	1-035 Leucemia	3	0,9	
8	1-009 Enfermedad por VIH (sida)	3	1,0	1-050 Enfermedades hipertensivas	4	1,3	1-074 Insuficiencia renal	3	0,9	
9	1-014 Tumor maligno del colon, de la unión rectosigmoidea, recto y ano	3	1,0	1-100 Lesiones autoinfligidas intencionalmente (suicidios) y secuelas	4	1,3	1-093 Caídas	3	0,9	
10	1-017 Tumor maligno del páncreas	3	1,0	1-101 Agresiones (homicidios) y secuelas	4	1,3	1-017 Tumor maligno del páncreas	2	0,6	
	Resto de causas	66	21,4	Resto de causas	50	15,8	Resto de causas	50	15,5	
	Total	130	42,2	Total	104	32,9	Total	106	32,9	

Continúa en la siguiente página

Viene de la página anterior

Ord.	2008			2009			2010		
	Causa	Número	Tasa	Causa	Número	Tasa	Causa	Número	Tasa
1	1-051 Enfermedades isquémicas del corazón	105	56,6	1-051 Enfermedades isquémicas del corazón	75	38,9	1-051 Enfermedades isquémicas del corazón	108	53,8
2	1-055 Enfermedades cerebrovasculares	58	31,3	1-060 Enfermedades crónicas de las vías respiratorias	49	25,4	1-060 Enfermedades crónicas de las vías respiratorias	66	32,9
3	1-060 Enfermedades crónicas de las vías respiratorias	55	29,7	1-055 Enfermedades cerebrovasculares	43	22,3	1-055 Enfermedades cerebrovasculares	51	25,4
4	1-041 Diabetes <i>mellitus</i>	30	16,2	1-050 Enfermedades hipertensivas	27	14,0	1-041 Diabetes <i>mellitus</i>	28	13,9
5	1-050 Enfermedades hipertensivas	21	11,3	1-059 Neumonía	26	13,5	1-050 Enfermedades hipertensivas	27	13,4
6	1-059 Neumonía	18	9,7	1-041 Diabetes <i>mellitus</i>	21	10,9	1-013 Tumor maligno del estómago	19	9,5
7	1-013 Tumor maligno del estómago	14	7,6	1-013 Tumor maligno del estómago	18	9,3	1-059 Neumonía	18	9,0
8	1-020 Tumor maligno de la tráquea, los bronquios y el pulmón	11	5,9	1-014 Tumor maligno del colon, de la unión rectosigmoidea, recto y ano	18	9,3	1-068 Enteritis, colitis no infecciosa y otras enfermedades de los intestinos	15	7,5
9	1-028 Tumor maligno de la próstata	10	5,4	1-028 Tumor maligno de la próstata	16	8,3	1-014 Tumor maligno del colon, de la unión rectosigmoidea, recto y ano	12	6,0
10	1-052 Enfermedad cardiopulmonar y enfermedades de la circulación pulmonar	8	4,3	1-054 Insuficiencia cardiaca	14	7,3	1-074 Insuficiencia renal	12	6,0
	Resto de causas	206	111,1	Resto de causas	241	125,0	Resto de causas	247	122,9
	Total	536	289,1	Total	548	284,3	Total	603	300,1

Continúa en la siguiente página

Viene de la página anterior

		Total general							
		2008		2009		2010			
Ord.	Causa	Número	Tasa	Causa	Número	Tasa	Causa	Número	Tasa
1	1-051 Enfermedades isquémicas del corazón	121	6,0	1-051 Enfermedades isquémicas del corazón	87	4,3	1-051 Enfermedades isquémicas del corazón	128	6,3
2	1-055 Enfermedades cerebrovasculares	71	3,5	1-055 Enfermedades cerebrovasculares	54	2,7	1-060 Enfermedades crónicas de las vías respiratorias	68	3,4
3	1-060 Enfermedades crónicas de las vías respiratorias	59	2,9	1-060 Enfermedades crónicas de las vías respiratorias	52	2,6	1-055 Enfermedades cerebrovasculares	65	3,2
4	1-041 Diabetes <i>mellitus</i>	39	1,9	1-101 Agresiones (homicidios) y secuelas	35	1,7	1-041 Diabetes <i>mellitus</i>	33	1,6
5	1-059 Neumonía	27	1,3	1-050 Enfermedades hipertensivas	32	1,6	1-050 Enfermedades hipertensivas	28	1,4
6	1-101 Agresiones (homicidios) y secuelas	25	1,2	1-059 Neumonía	30	1,5	1-013 Tumor maligno del estómago	24	1,2
7	1-013 Tumor maligno del estómago	22	1,1	1-013 Tumor maligno del estómago	27	1,3	1-059 Neumonía	23	1,1
8	1-050 Enfermedades hipertensivas	22	1,1	1-041 Diabetes <i>mellitus</i>	27	1,3	1-101 Agresiones (homicidios) y secuelas	23	1,1
9	1-090 Accidentes de transporte de motor	14	0,7	1-014 Tumor maligno del colon, de la unión rectosigmoidea, recto y ano	26	1,3	1-020 Tumor maligno de la tráquea, los bronquios y el pulmón	17	0,8
10	1-014 Tumor maligno del colon, de la unión rectosigmoidea, recto y ano	13	0,6	1-028 Tumor maligno de la próstata	16	0,8	1-068 Enteritis, colitis no infecciosa y otras enfermedades de los intestinos	16	0,8
	Resto de causas	405	20,0	Resto de causas	410	20,3	Resto de causas	409	20,2
	Total	818	40,5	Total	796	39,4	Total	834	41,3

Fuente: Certificado de defunción, Bases de datos DANE-RUAF ND, Dirección de Salud Pública, Área Vigilancia en Salud Pública, Sistema de estadísticas vitales SDS, Datos preliminares. Tasa por 10.000 habitantes. Ajustado 19-07-2012.

Tabla 3.4.7
Diez primeras causas de mortalidad según lugar de residencia localidad 07 Bosa por edades (agrupación 105 causas) 2008-2010

Ord.	Menores de 1 año								
	2008		2009		2010				
	Causa	Número	Tasa	Causa	Número	Tasa	Causa	Número	Tasa
1	1-082 Trastornos respiratorios específicos del periodo perinatal	36	34,5	1-082 Trastornos respiratorios específicos del periodo perinatal	27	25,3	1-082 Trastornos respiratorios específicos del periodo perinatal	32	29,5
2	1-087 Malformaciones congénitas del sistema circulatorio	21	20,1	1-087 Malformaciones congénitas del sistema circulatorio	15	14,1	1-087 Malformaciones congénitas del sistema circulatorio	24	22,1
3	1-088 Malformaciones congénitas, deformidades y anomalías congénitas	11	10,5	1-084 Infecciones específicas del periodo perinatal	13	12,2	1-088 Malformaciones congénitas, deformidades y anomalías congénitas	17	15,7
4	1-080 Feto o recién nacido afectados por complicaciones obstétricas y traumatismo del nacimiento	10	9,6	1-088 Malformaciones congénitas, deformidades y anomalías congénitas	10	9,4	1-059 Neumonía	12	11,1
5	1-084 Infecciones específicas del periodo perinatal	8	7,7	1-080 Feto o recién nacido afectados por complicaciones obstétricas y traumatismo del nacimiento	7	6,6	1-084 Infecciones específicas del periodo perinatal	9	8,3
6	1-059 Neumonía	5	4,8	1-085 Enterocolitis necrotizante del feto y del recién nacido	6	5,6	1-079 Feto o recién nacido afectados por ciertas afecciones maternas	6	5,5
7	1-085 Enterocolitis necrotizante del feto y del recién nacido	4	3,8	1-059 Neumonía	5	4,7	1-080 Feto o recién nacido afectados por complicaciones obstétricas y traumatismo del nacimiento	6	5,5
8	1-079 Feto o recién nacido afectados por ciertas afecciones maternas	3	2,9	1-042 Deficiencias nutricionales	2	1,9	1-074 Insuficiencia renal	2	1,8
9	1-001 Enfermedades infecciosas intestinales	1	1,0	1-079 Feto o recién nacido afectados por ciertas afecciones maternas	2	1,9	1-083 Trastornos hemorrágicos y hematológicos del feto y del recién nacido	2	1,8
10	1-002 Tuberculosis y secuelas	1	1,0	1-083 Trastornos hemorrágicos y hematológicos del feto y del recién nacido	2	1,9	1-085 Enterocolitis necrotizante del feto y del recién nacido	2	1,8
	Resto de causas	29	27,8	Resto de causas	19	17,8	Resto de causas	24	22,1
	Total	129	123,5	Total	108	101,3	Total	136	125,3

Continúa en la siguiente página

Viene de la página anterior

Ord.	2008			2009			2010		
	Causa	Número	Tasa	Causa	Número	Tasa	Causa	Número	Tasa
1	1-046 Epilepsia y otros trastornos episódicos y paroxísticos	2	0,5	1-059 Neumonía	4	0,9	1-042 Deficiencias nutricionales	2	0,5
2	1-059 Neumonía	2	0,5	1-040 Defectos de coagulación, púrpura y otras afecciones hemorrágicas y de la sangre y los trastornos que afectan la inmunidad	1	0,2	1-046 Epilepsia y otros trastornos episódicos y paroxísticos	2	0,5
3	1-087 Malformaciones congénitas del sistema circulatorio	2	0,5	1-065 Enfermedades del apéndice, hernia y obstrucción intestinal	1	0,2	1-001 Enfermedades infecciosas intestinales	1	0,2
4	1-088 Malformaciones congénitas, deformidades y anomalías congénitas	2	0,5	1-087 Malformaciones congénitas del sistema circulatorio	1	0,2	1-022 Tumor maligno de los huesos y de los cartilagos articulares	1	0,2
5	1-090 Accidentes de transporte de motor	1	0,2	1-088 Malformaciones congénitas, deformidades y anomalías congénitas	1	0,2	1-045 Meningitis y otras enfermedades inflamatorias del sistema nervioso central	1	0,2
6	1-095 Ahogamiento y sumersión accidentales	1	0,2	1-090 Accidentes de transporte de motor	1	0,2	1-054 Insuficiencia cardiaca	1	0,2
7	1-096 Accidentes que obstruyen la respiración	1	0,2			0,0	1-059 Neumonía	1	0,2
8			0,0			0,0	1-083 Trastornos hemorrágicos y hematológicos del feto y del recién nacido	1	0,2
9			0,0			0,0	1-087 Malformaciones congénitas del sistema circulatorio	1	0,2
10			0,0			0,0	1-093 Caídas	1	0,2
	Resto de causas	10	2,4	Resto de causas	7	1,6	Resto de causas	4	0,9
	Total	21	4,9	Total	16	3,7	Total	16	3,6

Continúa en la siguiente página

Viene de la página anterior

Ord.	2008			2009			2010		
	Causa	Número	Tasa	Causa	Número	Tasa	Causa	Número	Tasa
1	1-035 Leucemia	2	0,2	1-035 Leucemia	2	0,2	1-091 Otros accidentes de transporte terrestre	2	0,2
2	1-001 Enfermedades infecciosas intestinales	1	0,1	1-087 Malformaciones congénitas del sistema circulatorio	2	0,2	1-095 Ahogamiento y sumersión accidentales	2	0,2
3	1-005 Septicemia, excepto neonatal	1	0,1	1-101 Agresiones (homicidios) y secuelas	2	0,2	1-045 Meningitis y otras enfermedades inflamatorias del sistema nervioso central	1	0,1
4	1-009 Enfermedad por VIH (sida)	1	0,1	1-022 Tumor maligno de los huesos y de los cartílagos articulares	1	0,1	1-059 Neumonía	1	0,1
5	1-031 Tumor maligno del encéfalo, del ojo y de otras partes del sistema nervioso central	1	0,1	1-041 Diabetes mellitus	1	0,1	1-068 Enteritis, colitis no infecciosa y otras enfermedades de los intestinos	1	0,1
6	1-055 Enfermedades cerebrovasculares	1	0,1	1-051 Enfermedades isquémicas del corazón	1	0,1	1-073 Enfermedades glomerulares y tubulointersticiales	1	0,1
7	1-059 Neumonía	1	0,1	1-052 Enfermedad cardiopulmonar y enfermedades de la circulación pulmonar	1	0,1	1-090 Accidentes de transporte de motor	1	0,1
8	1-061 Enfermedades del pulmón debida a agentes externos	1	0,1	1-054 Insuficiencia cardiaca	1	0,1	1-101 Agresiones (homicidios) y secuelas	1	0,1
9	1-072 Enfermedades del sistema osteomuscular y del tejido conjuntivo	1	0,1	1-068 Enteritis, colitis no infecciosa y otras enfermedades de los intestinos	1	0,1			0,0
10	1-096 Accidentes que obstruyen la respiración	1	0,1	1-072 Enfermedades del sistema osteomuscular y del tejido conjuntivo	1	0,1			0,0
	Resto de causas	6	0,5	Resto de causas	12	1,1	Resto de causas	9	0,8
	Total	17	1,5	Total	25	2,2	Total	19	1,7

Continúa en la siguiente página

Viene de la página anterior

Ord.	2008			2009			2010		
	Causa	Número	Tasa	Causa	Número	Tasa	Causa	Número	Tasa
1	1-101 Agresiones (homicidios) y secuelas	72	2,7	1-101 Agresiones (homicidios) y secuelas	77	2,8	1-101 Agresiones (homicidios) y secuelas	103	3,7
2	1-090 Accidentes de transporte de motor	13	0,5	1-090 Accidentes de transporte de motor	20	0,7	1-090 Accidentes de transporte de motor	24	0,9
3	1-009 Enfermedad por VIH (sida)	12	0,4	1-009 Enfermedad por VIH (sida)	12	0,4	1-009 Enfermedad por VIH (sida)	15	0,5
4	1-059 Neumonía	11	0,4	1-100 Lesiones autoinfligidas intencionalmente (suicidios) y secuelas	11	0,4	1-100 Lesiones autoinfligidas intencionalmente (suicidios) y secuelas	15	0,5
5	1-100 Lesiones autoinfligidas intencionalmente (suicidios) y secuelas	11	0,4	1-035 Leucemia	9	0,3	1-072 Enfermedades del sistema osteomuscular y del tejido conjuntivo	9	0,3
6	1-024 Tumor maligno de la mama de la mujer	10	0,4	1-013 Tumor maligno del estómago	8	0,3	1-055 Enfermedades cerebrovasculares	8	0,3
7	1-055 Enfermedades cerebrovasculares	8	0,3	1-024 Tumor maligno de la mama de la mujer	8	0,3	1-024 Tumor maligno de la mama de la mujer	7	0,2
8	1-035 Leucemia	7	0,3	1-059 Neumonía	8	0,3	1-051 Enfermedades isquémicas del corazón	7	0,2
9	1-025 Tumor maligno del cuello del útero	6	0,2	1-078 Embarazo, parto y puerperio	8	0,3	1-041 Diabetes mellitus	6	0,2
10	1-014 Tumor maligno del colon, de la unión rectosigmoidea, recto y ano	5	0,2	1-051 Enfermedades isquémicas del corazón	7	0,3	1-093 Caídas	6	0,2
	Resto de causas	108	4,0	Resto de causas	126	4,6	Resto de causas	130	4,6
	Total	263	9,8	Total	294	10,7	Total	330	11,7

Continúa en la siguiente página

Viene de la página anterior

De 45 a 59 años											
Ord.	2008			2009			2010			Número	Tasa
	Causa	Número	Tasa	Causa	Número	Tasa	Causa	Número	Tasa		
1	1-051 Enfermedades isquémicas del corazón	37	5,0	1-051 Enfermedades isquémicas del corazón	39	5,0	1-051 Enfermedades isquémicas del corazón	36	4,4		
2	1-055 Enfermedades cerebrovasculares	20	2,7	1-055 Enfermedades cerebrovasculares	18	2,3	1-055 Enfermedades cerebrovasculares	19	2,3		
3	1-013 Tumor maligno del estómago	14	1,9	1-101 Agresiones (homicidios) y secuelas	14	1,8	1-041 Diabetes <i>mellitus</i>	17	2,1		
4	1-101 Agresiones (homicidios) y secuelas	9	1,2	1-041 Diabetes <i>mellitus</i>	11	1,4	1-013 Tumor maligno del estómago	14	1,7		
5	1-024 Tumor maligno de la mama de la mujer	8	1,1	1-013 Tumor maligno del estómago	10	1,3	1-009 Enfermedad por VIH (sida)	11	1,4		
6	1-025 Tumor maligno del cuello del útero	8	1,1	1-025 Tumor maligno del cuello del útero	8	1,0	1-014 Tumor maligno del colon, de la unión rectosigmoidea, recto y ano	10	1,2		
7	1-059 Neumonía	8	1,1	1-014 Tumor maligno del colon, de la unión rectosigmoidea, recto y ano	7	0,9	1-066 Enfermedades del hígado	10	1,2		
8	1-090 Accidentes de transporte de motor	8	1,1	1-024 Tumor maligno de la mama de la mujer	7	0,9	1-027 Tumor maligno del ovario	8	1,0		
9	1-009 Enfermedad por VIH (sida)	6	0,8	1-058 Enfermedades de los vasos sanguíneos y otras enfermedades del sistema circulatorio	7	0,9	1-050 Enfermedades hipertensivas	8	1,0		
10	1-015 Tumor maligno del hígado	6	0,8	1-017 Tumor maligno del páncreas	6	0,8	1-060 Enfermedades crónicas de las vías respiratorias	8	1,0		
	Resto de causas	123	16,7	Resto de causas	151	19,5	Resto de causas	156	19,2		
	Total	247	33,6	Total	278	35,9	Total	297	36,5		

Continúa en la siguiente página

Viene de la página anterior

Ord.	2008			2009			2010		
	Causa	Número	Tasa	Causa	Número	Tasa	Causa	Número	Tasa
1	1-051 Enfermedades isquémicas del corazón	164	49,9	1-051 Enfermedades isquémicas del corazón	176	50,0	1-051 Enfermedades isquémicas del corazón	166	44,2
2	1-055 Enfermedades cerebrovasculares	89	27,1	1-055 Enfermedades cerebrovasculares	100	28,4	1-060 Enfermedades crónicas de las vías respiratorias	102	27,1
3	1-060 Enfermedades crónicas de las vías respiratorias	86	26,1	1-060 Enfermedades crónicas de las vías respiratorias	72	20,5	1-055 Enfermedades cerebrovasculares	91	24,2
4	1-041 Diabetes <i>mellitus</i>	42	12,8	1-050 Enfermedades hipertensivas	43	12,2	1-041 Diabetes <i>mellitus</i>	59	15,7
5	1-013 Tumor maligno del estómago	33	10,0	1-041 Diabetes <i>mellitus</i>	36	10,2	1-050 Enfermedades hipertensivas	48	12,8
6	1-059 Neumonía	32	9,7	1-059 Neumonía	29	8,2	1-013 Tumor maligno del estómago	37	9,8
7	1-050 Enfermedades hipertensivas	29	8,8	1-013 Tumor maligno del estómago	28	8,0	1-014 Tumor maligno del colon, de la unión rectosigmoidea, recto y ano	23	6,1
8	1-074 Insuficiencia renal	24	7,3	1-020 Tumor maligno de la tráquea, los bronquios y el pulmón	22	6,3	1-059 Neumonía	22	5,9
9	1-014 Tumor maligno del colon, de la unión rectosigmoidea, recto y ano	21	6,4	1-058 Enfermedades de los vasos sanguíneos y otras enfermedades del sistema circulatorio	22	6,3	1-020 Tumor maligno de la tráquea, los bronquios y el pulmón	21	5,6
10	1-020 Tumor maligno de la tráquea, los bronquios y el pulmón	17	5,2	1-066 Enfermedades del hígado	21	6,0	1-074 Insuficiencia renal	21	5,6
	Resto de causas	355	107,9	Resto de causas	378	107,5	Resto de causas	399	106,2
	Total	892	271,2	Total	927	263,5	Total	989	263,2

Continúa en la siguiente página

Viene de la página anterior

Total general																	
2008						2009						2010					
Ord.	Causa	Número	Tasa	Causa	Número	Tasa	Causa	Número	Tasa	Causa	Número	Tasa					
1	1-051 Enfermedades isquémicas del corazón	205	3,8	1-051 Enfermedades isquémicas del corazón	223	4,0	1-051 Enfermedades isquémicas del corazón	209	3,7								
2	1-055 Enfermedades cerebrovasculares	118	2,2	1-055 Enfermedades cerebrovasculares	126	2,3	1-055 Enfermedades cerebrovasculares	118	2,1								
3	1-060 Enfermedades crónicas de las vías respiratorias	91	1,7	1-101 Agresiones (homicidios) y secuelas	93	1,7	1-060 Enfermedades crónicas de las vías respiratorias	111	2,0								
4	1-101 Agresiones (homicidios) y secuelas	82	1,5	1-060 Enfermedades crónicas de las vías respiratorias	78	1,4	1-101 Agresiones (homicidios) y secuelas	110	1,9								
5	1-059 Neumonía	59	1,1	1-041 Diabetes <i>mellitus</i>	53	1,0	1-041 Diabetes <i>mellitus</i>	82	1,4								
6	1-013 Tumor maligno del estómago	50	0,9	1-050 Enfermedades hipertensivas	51	0,9	1-050 Enfermedades hipertensivas	57	1,0								
7	1-041 Diabetes <i>mellitus</i>	49	0,9	1-059 Neumonía	51	0,9	1-013 Tumor maligno del estómago	55	1,0								
8	1-082 Trastornos respiratorios específicos del periodo perinatal	36	0,7	1-013 Tumor maligno del estómago	46	0,8	1-059 Neumonía	47	0,8								
9	1-050 Enfermedades hipertensivas	33	0,6	1-090 Accidentes de transporte de motor	33	0,6	1-014 Tumor maligno del colon, de la unión rectosigmoidea, recto y ano	38	0,7								
10	1-014 Tumor maligno del colon, de la unión rectosigmoidea, recto y ano	30	0,6	1-058 Enfermedades de los vasos sanguíneos y otras enfermedades del sistema circulatorio	30	0,5	1-090 Accidentes de transporte de motor	36	0,6								
	Resto de causas	816	15,1	Resto de causas	864	15,6	Resto de causas	924	16,2								
	Total	1.569	29,1	Total	1.648	29,7	Total	1.787	31,4								

Fuente: Certificado de defunción, Bases de datos DANE-RUAF ND. Dirección de Salud Pública, Área Vigilancia en Salud Pública, Sistema de estadísticas vitales SDS. Datos preliminares. Tasa por 10.000 habitantes. Ajustado 19-07-2012.

Tabla 3.4.8
Diez primeras causas de mortalidad según lugar de residencia localidad 08 Kennedy por edades (agrupación 105 causas) 2008-2010

Ord	2008			2009			2010		
	Causa	Número	Tasa	Causa	Número	Tasa	Causa	Número	Tasa
1	1-082 Trastornos respiratorios específicos del periodo perinatal	44	24,5	1-082 Trastornos respiratorios específicos del periodo perinatal	35	19,5	1-082 Trastornos respiratorios específicos del periodo perinatal	41	23,0
2	1-087 Malformaciones congénitas del sistema circulatorio	29	16,1	1-087 Malformaciones congénitas del sistema circulatorio	22	12,3	1-087 Malformaciones congénitas del sistema circulatorio	29	16,3
3	1-088 Malformaciones congénitas, deformidades y anomalías congénitas	25	13,9	1-084 Infecciones específicas del periodo perinatal	17	9,5	1-088 Malformaciones congénitas, deformidades y anomalías congénitas	17	9,5
4	1-059 Neumonía	19	10,6	1-088 Malformaciones congénitas, deformidades y anomalías congénitas	17	9,5	1-059 Neumonía	8	4,5
5	1-080 Feto o recién nacido afectados por complicaciones obstétricas y traumatismo del nacimiento	15	8,4	1-059 Neumonía	11	6,1	1-080 Feto o recién nacido afectados por complicaciones obstétricas y traumatismo del nacimiento	8	4,5
6	1-084 Infecciones específicas del periodo perinatal	14	7,8	1-085 Enterocolitis necrotizante del feto y del recién nacido	9	5,0	1-085 Enterocolitis necrotizante del feto y del recién nacido	8	4,5
7	1-085 Enterocolitis necrotizante del feto y del recién nacido	8	4,5	1-080 Feto o recién nacido afectados por complicaciones obstétricas y traumatismo del nacimiento	8	4,5	1-084 Infecciones específicas del periodo perinatal	6	3,4
8	1-079 Feto o recién nacido afectados por ciertas afecciones maternas	5	2,8	1-079 Feto o recién nacido afectados por ciertas afecciones maternas	4	2,2	1-081 Retardo del crecimiento fetal, desnutrición fetal, gestación corta y bajo peso al nacer	5	2,8
9	1-001 Enfermedades infecciosas intestinales	3	1,7	1-042 Deficiencias nutricionales	2	1,1	1-083 Trastornos hemorrágicos y hematológicos del feto y del recién nacido	5	2,8
10	1-005 Septicemia, excepto neonatal	2	1,1	1-045 Meningitis y otras enfermedades inflamatorias del sistema nervioso central	2	1,1	1-042 Deficiencias nutricionales	3	1,7
	Resto de causas	50	27,8	Resto de causas	32	17,8	Resto de causas	48	26,9
	Total	214	119,1	Total	159	88,7	Total	178	99,7

Continúa en la siguiente página

Viene de la página anterior

De 1 a 4 años												
Ord	2008			2009			2010			Número	Tasa	
	Causa	Número	Tasa	Causa	Número	Tasa	Causa	Número	Tasa			
1	1-059 Neumonía	3	0,4	1-088 Malformaciones congénitas, deformidades y anomalías congénitas	3	0,4	1-031 Tumor maligno del encéfalo, del ojo y de otras partes del sistema nervioso central	3	0,4	1-031 Tumor maligno del encéfalo, del ojo y de otras partes del sistema nervioso central	3	0,4
2	1-087 Malformaciones congénitas del sistema circulatorio	3	0,4	1-031 Tumor maligno del encéfalo, del ojo y de otras partes del sistema nervioso central	2	0,3	1-059 Neumonía	2	0,3	1-059 Neumonía	2	0,3
3	1-088 Malformaciones congénitas, deformidades y anomalías congénitas	2	0,3	1-059 Neumonía	2	0,3	1-088 Malformaciones congénitas, deformidades y anomalías congénitas	2	0,3	1-088 Malformaciones congénitas, deformidades y anomalías congénitas	2	0,3
4	1-031 Tumor maligno del encéfalo, del ojo y de otras partes del sistema nervioso central	1	0,1	1-032 Tumor maligno de la tiroides y de otras glándulas endocrinas	1	0,1	1-011 Tumores malignos del labio, de la cavidad bucal y de la faringe	1	0,1	1-011 Tumores malignos del labio, de la cavidad bucal y de la faringe	1	0,1
5	1-035 Leucemia	1	0,1	1-035 Leucemia	1	0,1	1-052 Enfermedad cardiopulmonar y enfermedades de la circulación pulmonar	1	0,1	1-052 Enfermedad cardiopulmonar y enfermedades de la circulación pulmonar	1	0,1
6	1-052 Enfermedad cardiopulmonar y enfermedades de la circulación pulmonar	1	0,1	1-060 Enfermedades crónicas de las vías respiratorias	1	0,1	1-072 Enfermedades del sistema osteomuscular y del tejido conjuntivo	1	0,1	1-072 Enfermedades del sistema osteomuscular y del tejido conjuntivo	1	0,1
7	1-065 Enfermedades del apéndice, hernia y obstrucción intestinal	1	0,1				1-087 Malformaciones congénitas del sistema circulatorio	1	0,0	1-087 Malformaciones congénitas del sistema circulatorio	1	0,1
8	1-091 Otros accidentes de transporte terrestre	1	0,1				1-095 Ahogamiento y sumersión accidentales	1	0,0	1-095 Ahogamiento y sumersión accidentales	1	0,1
9	1-093 Caídas	1	0,1				1-098 Exposición al humo, fuego y llamas	1	0,0	1-098 Exposición al humo, fuego y llamas	1	0,1
10	1-096 Accidentes que obstruyen la respiración	1	0,1						0,0			0,0
	Resto de causas	6	0,9	Resto de causas	7	1,0	Resto de causas	5	0,7	Resto de causas	5	0,7
	Total	21	3,0	Total	17	2,5	Total	18	2,6	Total	18	2,6

Continúa en la siguiente página

Viene de la página anterior

De 5 a 14 años											
Ord	2008			2009			2010			Número	Tasa
	Causa	Número	Tasa	Causa	Número	Tasa	Causa	Número	Tasa		
1	1-035 Leucemia	3	0,2	1-035 Leucemia	4	0,2	1-101 Agresiones (homicidios) y secuelas	3	0,2	3	0,2
2	1-100 Lesiones autoinfligidas intencionalmente (suicidios) y secuelas	3	1,6	1-090 Accidentes de transporte de motor	4	0,2	1-031 Tumor maligno del encéfalo, del ojo y de otras partes del sistema nervioso central	2	0,1	2	0,1
3	1-015 Tumor maligno del hígado	2	1,1	1-091 Otros accidentes de transporte terrestre	3	0,2	1-074 Insuficiencia renal	2	0,1	2	0,1
4	1-091 Otros accidentes de transporte terrestre	2	1,1	1-095 Ahogamiento y sumersión accidentales	3	0,2	1-090 Accidentes de transporte de motor	2	0,1	2	0,1
5	1-101 Agresiones (homicidios) y secuelas	2	1,1	1-100 Lesiones autoinfligidas intencionalmente (suicidios) y secuelas	2	0,1	1-011 Tumores malignos del labio, de la cavidad bucal y de la faringe	1	0,1	1	0,1
6	1-003 Ciertas enfermedades transmitidas por vectores y rabia	1	0,5	1-101 Agresiones (homicidios) y secuelas	2	0,1	1-022 Tumor maligno de los huesos y de los cartilagos articulares	1	0,1	1	0,1
7	1-039 Anemias: nutricionales, hemolíticas, aplásticas y otras	1	0,5	1-017 Tumor maligno del páncreas	1	0,1	1-032 Tumor maligno de la tiroides y de otras glándulas endocrinas	1	0,1	1	0,1
8	1-041 Diabetes mellitus	1	0,5	1-031 Tumor maligno del encéfalo, del ojo y de otras partes del sistema nervioso central	1	0,1	1-035 Leucemia	1	0,1	1	0,1
9	1-045 Meningitis y otras enfermedades inflamatorias del sistema nervioso central	1	0,5	1-039 Anemias: nutricionales, hemolíticas, aplásticas y otras	1	0,1	1-039 Anemias: nutricionales, hemolíticas, aplásticas y otras	1	0,1	1	0,1
10	1-052 Enfermedad cardiopulmonar y enfermedades de la circulación pulmonar	1	0,5	1-042 Deficiencias nutricionales	1	0,1	1-040 Defectos de coagulación, púrpura y otras afecciones hemorrágicas y de la sangre y los trastornos que afectan la inmunidad	1	0,1	1	0,1
	Resto de causas	15	7,9	Resto de causas	15	0,9	Resto de causas	12	0,7	12	0,7
	Total	32	16,9	Total	37	2,1	Total	27	1,6	27	1,6

Continúa en la siguiente página

Viene de la página anterior

		De 15 a 44 años								
		2008			2009			2010		
Ord	Causa	Número	Tasa	Causa	Número	Tasa	Causa	Número	Tasa	
1	1-101 Agresiones (homicidios) y secuelas	118	2,4	1-101 Agresiones (homicidios) y secuelas	145	2,9	1-101 Agresiones (homicidios) y secuelas	127	2,5	
2	1-009 Enfermedad por VIH (sida)	26	0,5	1-090 Accidentes de transporte de motor	34	0,7	1-090 Accidentes de transporte de motor	31	0,6	
3	1-090 Accidentes de transporte de motor	23	0,5	1-100 Lesiones autoinfligidas intencionalmente (suicidios) y secuelas	16	0,3	1-100 Lesiones autoinfligidas intencionalmente (suicidios) y secuelas	25	0,5	
4	1-013 Tumor maligno del estómago	19	0,4	1-009 Enfermedad por VIH (sida)	15	0,3	1-009 Enfermedad por VIH (sida)	23	0,5	
5	1-059 Neumonía	18	0,4	1-055 Enfermedades cerebrovasculares	14	0,3	1-013 Tumor maligno del estómago	14	0,3	
6	1-100 Lesiones autoinfligidas intencionalmente (suicidios) y secuelas	18	0,4	1-013 Tumor maligno del estómago	11	0,2	1-051 Enfermedades isquémicas del corazón	11	0,2	
7	1-051 Enfermedades isquémicas del corazón	11	0,2	1-014 Tumor maligno del colon, de la unión rectosigmoidea, recto y ano	10	0,2	1-031 Tumor maligno del encéfalo, del ojo y de otras partes del sistema nervioso central	10	0,2	
8	1-055 Enfermedades cerebrovasculares	11	0,2	1-024 Tumor maligno de la mama de la mujer	9	0,2	1-055 Enfermedades cerebrovasculares	10	0,2	
9	1-091 Otros accidentes de transporte terrestre	11	0,2	1-091 Otros accidentes de transporte terrestre	9	0,2	1-014 Tumor maligno del colon, de la unión rectosigmoidea, recto y ano	9	0,2	
10	1-035 Leucemia	10	0,2	1-035 Leucemia	8	0,2	1-035 Leucemia	9	0,2	
	Resto de causas	189	3,8	Resto de causas	196	4,0	Resto de causas	215	4,3	
	Total	454	9,2	Total	467	9,4	Total	484	9,7	

Continúa en la siguiente página

Viene de la página anterior

Ord	2008			2009			2010		
	Causa	Número	Tasa	Causa	Número	Tasa	Causa	Número	Tasa
1	1-055 Enfermedades cerebrovasculares	42	2,7	1-051 Enfermedades isquémicas del corazón	54	3,4	1-051 Enfermedades isquémicas del corazón	58	3,5
2	1-051 Enfermedades isquémicas del corazón	37	2,4	1-055 Enfermedades cerebrovasculares	40	2,5	1-013 Tumor maligno del estómago	30	1,8
3	1-013 Tumor maligno del estómago	19	1,2	1-101 Agresiones (homicidios) y secuelas	25	1,6	1-055 Enfermedades cerebrovasculares	22	1,3
4	1-101 Agresiones (homicidios) y secuelas	16	1,0	1-013 Tumor maligno del estómago	18	1,1	1-041 Diabetes mellitus	21	1,3
5	1-059 Neumonía	13	0,8	1-014 Tumor maligno del colon, de la unión rectosigmoidea, recto y ano	18	1,1	1-024 Tumor maligno de la mama de la mujer	19	1,1
6	1-014 Tumor maligno del colon, de la unión rectosigmoidea, recto y ano	12	0,8	1-024 Tumor maligno de la mama de la mujer	18	1,1	1-066 Enfermedades del hígado	18	1,1
7	1-020 Tumor maligno de la tráquea, los bronquios y el pulmón	12	0,8	1-066 Enfermedades del hígado	16	1,0	1-101 Agresiones (homicidios) y secuelas	16	1,0
8	1-024 Tumor maligno de la mama de la mujer	11	0,7	1-041 Diabetes mellitus	13	0,8	1-014 Tumor maligno del colon, de la unión rectosigmoidea, recto y ano	13	0,8
9	1-041 Diabetes mellitus	10	0,6	1-020 Tumor maligno de la tráquea, los bronquios y el pulmón	10	0,6	1-025 Tumor maligno del cuello del útero	13	0,8
10	1-009 Enfermedad por VIH (sida)	9	0,6	1-059 Neumonía	10	0,6	1-009 Enfermedad por VIH (sida)	12	0,7
	Resto de causas	209	13,5	Resto de causas	229	14,2	Resto de causas	261	15,7
	Total	390	25,2	Total	451	28,0	Total	483	29,0

Continúa en la siguiente página

Viene de la página anterior

De 60 y más años									
Ord	2008			2009			2010		
	Causa	Número	Tasa	Causa	Número	Tasa	Causa	Número	Tasa
1	1-051 Enfermedades isquémicas del corazón	357	46,7	1-051 Enfermedades isquémicas del corazón	312	38,8	1-051 Enfermedades isquémicas del corazón	358	42,2
2	1-055 Enfermedades cerebrovasculares	185	24,2	1-055 Enfermedades cerebrovasculares	163	20,3	1-060 Enfermedades crónicas de las vías respiratorias	216	25,5
3	1-060 Enfermedades crónicas de las vías respiratorias	160	20,9	1-060 Enfermedades crónicas de las vías respiratorias	136	16,9	1-055 Enfermedades cerebrovasculares	173	20,4
4	1-041 Diabetes <i>mellitus</i>	102	13,3	1-041 Diabetes <i>mellitus</i>	90	11,2	1-041 Diabetes <i>mellitus</i>	104	12,3
5	1-013 Tumor maligno del estómago	59	7,7	1-059 Neumonía	86	10,7	1-050 Enfermedades hipertensivas	95	11,2
6	1-050 Enfermedades hipertensivas	59	7,7	1-050 Enfermedades hipertensivas	85	10,6	1-013 Tumor maligno del estómago	71	8,4
7	1-059 Neumonía	59	7,7	1-013 Tumor maligno del estómago	56	7,0	1-059 Neumonía	63	7,4
8	1-020 Tumor maligno de la tráquea, los bronquios y el pulmón	45	5,9	1-014 Tumor maligno del colon, de la unión rectosigmoidea, recto y ano	42	5,2	1-020 Tumor maligno de la tráquea, los bronquios y el pulmón	51	6,0
9	1-074 Insuficiencia renal	40	5,2	1-020 Tumor maligno de la tráquea, los bronquios y el pulmón	39	4,8	1-028 Tumor maligno de la próstata	46	5,4
10	1-014 Tumor maligno del colon, de la unión rectosigmoidea, recto y ano	38	5,0	1-028 Tumor maligno de la próstata	39	4,8	1-014 Tumor maligno del colon, de la unión rectosigmoidea, recto y ano	39	4,6
	Resto de causas	785	102,6	Resto de causas	747	92,8	Resto de causas	864	101,9
	Total	1.889	246,9	Total	1.795	223,1	Total	2.080	245,4

Continúa en la siguiente página

Viene de la página anterior

Ord	2008			2009			2010		
	Causa	Número	Tasa	Causa	Número	Tasa	Causa	Número	Tasa
1	1-051 Enfermedades isquémicas del corazón	406	4,1	1-051 Enfermedades isquémicas del corazón	372	3,7	1-051 Enfermedades isquémicas del corazón	427	4,2
2	1-055 Enfermedades cerebrovasculares	238	2,4	1-055 Enfermedades cerebrovasculares	217	2,2	1-060 Enfermedades crónicas de las vías respiratorias	227	2,2
3	1-060 Enfermedades crónicas de las vías respiratorias	165	1,7	1-101 Agresiones (homicidios) y secuelas	177	1,8	1-055 Enfermedades cerebrovasculares	205	2,0
4	1-101 Agresiones (homicidios) y secuelas	139	1,4	1-060 Enfermedades crónicas de las vías respiratorias	143	1,4	1-101 Agresiones (homicidios) y secuelas	154	1,5
5	1-041 Diabetes <i>mellitus</i>	116	1,2	1-059 Neumonía	117	1,2	1-041 Diabetes <i>mellitus</i>	129	1,3
6	1-059 Neumonía	113	1,1	1-041 Diabetes <i>mellitus</i>	106	1,1	1-013 Tumor maligno del estómago	115	1,1
7	1-013 Tumor maligno del estómago	97	1,0	1-050 Enfermedades hipertensivas	94	0,9	1-050 Enfermedades hipertensivas	105	1,0
8	1-050 Enfermedades hipertensivas	61	0,6	1-013 Tumor maligno del estómago	85	0,9	1-059 Neumonía	93	0,9
9	1-020 Tumor maligno de la tráquea, los bronquios y el pulmón	59	0,6	1-014 Tumor maligno del colon, de la unión rectosigmoidea, recto y ano	70	0,7	1-020 Tumor maligno de la tráquea, los bronquios y el pulmón	63	0,6
10	1-014 Tumor maligno del colon, de la unión rectosigmoidea, recto y ano	56	0,6	1-090 Accidentes de transporte de motor	60	0,6	1-014 Tumor maligno del colon, de la unión rectosigmoidea, recto y ano	61	0,6
	Resto de causas	1.551	15,7	Resto de causas	1.486	14,9	Resto de causas	1.691	16,8
	Total	3.001	30,4	Total	2.927	29,3	Total	3.270	32,4

Fuente: Certificado de defunción, Bases de datos DANE-RUAF ND, Dirección de Salud Pública, Área Vigilancia en Salud Pública, Sistema de estadísticas vitales SDS, Datos preliminares. Tasa por 10.000 habitantes. Ajustado 19-07-2012.

Tabla 3.4.9 Diez primeras causas de mortalidad según lugar de residencia localidad 09 Fontibón por edades (agrupación 105 causas) 2008-2010

Ord	2008			2009			2010		
	Causa	Número	Tasa	Causa	Número	Tasa	Causa	Número	Tasa
1	1-082 Trastornos respiratorios específicos del periodo perinatal	16	32,1	1-082 Trastornos respiratorios específicos del periodo perinatal	17	33,9	1-082 Trastornos respiratorios específicos del periodo perinatal	13	25,5
2	1-087 Malformaciones congénitas del sistema circulatorio	11	22,1	1-080 Feto o recién nacido afectados por complicaciones obstétricas y traumatismo del nacimiento	10	19,9	1-087 Malformaciones congénitas del sistema circulatorio	6	11,8
3	1-088 Malformaciones congénitas, deformidades y anomalías congénitas	11	22,1	1-088 Malformaciones congénitas, deformidades y anomalías congénitas	9	17,9	1-079 Feto o recién nacido afectados por ciertas afecciones maternas	5	9,8
4	1-059 Neumonía	8	16,1	1-087 Malformaciones congénitas del sistema circulatorio	7	13,9	1-081 Retardo del crecimiento fetal, desnutrición fetal, gestación corta y bajo peso al nacer	4	7,8
5	1-084 Infecciones específicas del periodo perinatal	7	14,1	1-083 Trastornos hemorrágicos y hematológicos del feto y del recién nacido	3	6,0	1-083 Trastornos hemorrágicos y hematológicos del feto y del recién nacido	4	7,8
6	1-079 Feto o recién nacido afectados por ciertas afecciones maternas	4	8,0	1-059 Neumonía	2	4,0	1-088 Malformaciones congénitas, deformidades y anomalías congénitas	4	7,8
7	1-080 Feto o recién nacido afectados por complicaciones obstétricas y traumatismo del nacimiento	3	6,0	1-079 Feto o recién nacido afectados por ciertas afecciones maternas	2	4,0	1-085 Enterocolitis necrotizante del feto y del recién nacido	3	5,9
8	1-083 Trastornos hemorrágicos y hematológicos del feto y del recién nacido	3	6,0	1-084 Infecciones específicas del periodo perinatal	2	4,0	1-045 Meningitis y otras enfermedades inflamatorias del sistema nervioso central	1	2,0
9	1-066 Enfermedades del hígado	1	2,0	1-085 Enterocolitis necrotizante del feto y del recién nacido	2	4,0	1-059 Neumonía	1	2,0
10	1-069 Enfermedades del peritoneo y todas las demás enfermedades del sistema digestivo	1	2,0	1-001 Enfermedades infecciosas intestinales	1	2,0	1-074 Insuficiencia renal	1	2,0
	Resto de causas	9	18,1	Resto de causas	11	21,9	Resto de causas	11	21,6
	Total	74	148,6	Total	66	131,5	Total	53	103,9

Continúa en la siguiente página

Viene de la página anterior

		De 1 a 4 años				2010			
		2008		2009		2010			
Ord	Causa	Número	Tasa	Causa	Número	Tasa	Causa	Número	Tasa
1	1-069 Enfermedades del peritoneo y todas las demás enfermedades del sistema digestivo	1	0,5	1-087 Malformaciones congénitas del sistema circulatorio	3	1,5	1-065 Enfermedades del apéndice, hernia y obstrucción intestinal	1	0,5
2	1-096 Accidentes que obstruyen la respiración	1	0,5	1-059 Neumonía	1	0,5	1-095 Ahogamiento y sumersión accidentales	1	0,5
3			0,0	1-088 Malformaciones congénitas, deformidades y anomalías congénitas	1	0,5			0,0
4			0,0	1-091 Otros accidentes de transporte terrestre	1	0,5			0,0
5			0,0	1-095 Ahogamiento y sumersión accidentales	1	0,5			0,0
6			0,0			0,0			0,0
7			0,0			0,0			0,0
8			0,0			0,0			0,0
9			0,0			0,0			0,0
10			0,0			0,0			0,0
	Resto de causas	4	2,0	Resto de causas	1	0,5	Resto de causas	3	1,5
	Total	6	3,0	Total	8	4,0	Total	5	2,5

Continúa en la siguiente página

Viene de la página anterior

Ord	2008			2009			2010		
	Causa	Número	Tasa	Causa	Número	Tasa	Causa	Número	Tasa
1	1-035 Leucemia	2	0,4	1-031 Tumor maligno del encéfalo, del ojo y de otras partes del sistema nervioso central	2	0,4	1-035 Leucemia	4	0,8
2	1-031 Tumor maligno del encéfalo, del ojo y de otras partes del sistema nervioso central	1	0,2	1-022 Tumor maligno de los huesos y de los cartílagos articulares	1	0,2	1-090 Accidentes de transporte de motor	2	0,4
3	1-055 Enfermedades cerebrovasculares	1	0,2	1-032 Tumor maligno de la tiroides y de otras glándulas endocrinas	1	0,2	1-009 Enfermedad por VIH (sida)	1	0,2
4	1-087 Malformaciones congénitas del sistema circulatorio	1	0,2	1-035 Leucemia	1	0,2	1-031 Tumor maligno del encéfalo, del ojo y de otras partes del sistema nervioso central	1	0,2
5	1-090 Accidentes de transporte de motor	1	0,2	1-090 Accidentes de transporte de motor	1	0,2	1-055 Enfermedades cerebrovasculares	1	0,2
6	1-101 Agresiones (homicidios) y secuelas	1	0,2			0,0	1-065 Enfermedades del apéndice, hernia y obstrucción intestinal	1	0,2
7			0,0			0,0	1-072 Enfermedades del sistema osteomuscular y del tejido conjuntivo	1	0,2
8			0,0			0,0	1-100 Lesiones autoinfligidas intencionalmente (suicidios) y secuelas	1	0,2
9			0,0			0,0			0,0
10			0,0			0,0			0,0
	Resto de causas	3	0,6	Resto de causas	4	0,8	Resto de causas	5	0,9
	Total	10	1,9	Total	10	1,9	Total	17	3,2

Continúa en la siguiente página

Viene de la página anterior

		De 15 a 44 años								
		2008			2009			2010		
Ord	Causa	Número	Tasa	Causa	Número	Tasa	Causa	Número	Tasa	
1	1-101 Agresiones (homicidios) y secuelas	24	1,5	1-101 Agresiones (homicidios) y secuelas	27	1,6	1-101 Agresiones (homicidios) y secuelas	22	1,3	
2	1-100 Lesiones autoinfligidas intencionalmente (suicidios) y secuelas	9	0,5	1-090 Accidentes de transporte de motor	12	0,7	1-100 Lesiones autoinfligidas intencionalmente (suicidios) y secuelas	12	0,7	
3	1-055 Enfermedades cerebrovasculares	7	0,4	1-100 Lesiones autoinfligidas intencionalmente (suicidios) y secuelas	10	0,6	1-090 Accidentes de transporte de motor	11	0,6	
4	1-090 Accidentes de transporte de motor	7	0,4	1-009 Enfermedad por VIH (sida)	5	0,3	1-009 Enfermedad por VIH (sida)	10	0,6	
5	1-009 Enfermedad por VIH (sida)	4	0,2	1-013 Tumor maligno del estómago	5	0,3	1-024 Tumor maligno de la mama de la mujer	7	0,4	
6	1-013 Tumor maligno del estómago	4	0,2	1-051 Enfermedades isquémicas del corazón	5	0,3	1-013 Tumor maligno del estómago	6	0,4	
7	1-031 Tumor maligno del encéfalo, del ojo y de otras partes del sistema nervioso central	4	0,2	1-055 Enfermedades cerebrovasculares	4	0,2	1-020 Tumor maligno de la tráquea, los bronquios y el pulmón	3	0,2	
8	1-035 Leucemia	4	0,2	1-059 Neumonía	4	0,2	1-031 Tumor maligno del encéfalo, del ojo y de otras partes del sistema nervioso central	3	0,2	
9	1-078 Embarazo, parto y puerperio	4	0,2	1-093 Caídas	4	0,2	1-059 Neumonía	3	0,2	
10	1-091 Otros accidentes de transporte terrestre	4	0,2	1-024 Tumor maligno de la mama de la mujer	3	0,2	1-067 Trastornos de la vesícula biliar, de las vías biliares y del páncreas	3	0,2	
	Resto de causas	60	3,7	Resto de causas	54	3,2	Resto de causas	51	3,0	
	Total	131	8,0	Total	133	8,0	Total	131	7,7	

Continúa en la siguiente página

Viene de la página anterior

		De 45 a 59 años								
		2008			2009			2010		
Ord	Causa	Número	Tasa	Causa	Número	Tasa	Causa	Número	Tasa	
1	1-051 Enfermedades isquémicas del corazón	16	3,1	1-051 Enfermedades isquémicas del corazón	20	3,6	1-051 Enfermedades isquémicas del corazón	16	2,8	
2	1-013 Tumor maligno del estómago	11	2,1	1-013 Tumor maligno del estómago	12	2,2	1-055 Enfermedades cerebrovasculares	15	2,6	
3	1-055 Enfermedades cerebrovasculares	11	2,1	1-055 Enfermedades cerebrovasculares	8	1,5	1-013 Tumor maligno del estómago	12	2,1	
4	1-024 Tumor maligno de la mama de la mujer	8	1,5	1-020 Tumor maligno de la tráquea, los bronquios y el pulmón	7	1,3	1-014 Tumor maligno del colon, de la unión rectosigmoidea, recto y ano	9	1,6	
5	1-101 Agresiones (homicidios) y secuelas	6	1,1	1-090 Accidentes de transporte de motor	7	1,3	1-059 Neumonía	8	1,4	
6	1-059 Neumonía	5	1,0	1-101 Agresiones (homicidios) y secuelas	7	1,3	1-101 Agresiones (homicidios) y secuelas	7	1,2	
7	1-017 Tumor maligno del páncreas	4	0,8	1-066 Enfermedades del hígado	6	1,1	1-024 Tumor maligno de la mama de la mujer	6	1,0	
8	1-066 Enfermedades del hígado	4	0,8	1-093 Caídas	5	0,9	1-035 Leucemia	6	1,0	
9	1-072 Enfermedades del sistema osteomuscular y del tejido conjuntivo	4	0,8	1-014 Tumor maligno del colon, de la unión rectosigmoidea, recto y ano	4	0,7	1-025 Tumor maligno del cuello del útero	5	0,9	
10	1-074 Insuficiencia renal	4	0,8	1-024 Tumor maligno de la mama de la mujer	4	0,7	1-031 Tumor maligno del encéfalo, del ojo y de otras partes del sistema nervioso central	5	0,9	
	Resto de causas	84	16,0	Resto de causas	89	16,2	Resto de causas	87	15,1	
	Total	157	29,9	Total	169	30,7	Total	176	30,5	

Continúa en la siguiente página

Viene de la página anterior

		De 60 y más años								
		2008			2009			2010		
Ord	Causa	Número	Tasa	Causa	Número	Tasa	Causa	Número	Tasa	
1	1-051 Enfermedades isquémicas del corazón	143	77,1	1-051 Enfermedades isquémicas del corazón	121	62,8	1-051 Enfermedades isquémicas del corazón	118	37,3	
2	1-055 Enfermedades cerebrovasculares	82	44,2	1-055 Enfermedades cerebrovasculares	65	33,7	1-060 Enfermedades crónicas de las vías respiratorias	80	25,3	
3	1-060 Enfermedades crónicas de las vías respiratorias	77	41,5	1-060 Enfermedades crónicas de las vías respiratorias	61	31,6	1-055 Enfermedades cerebrovasculares	79	25,0	
4	1-041 Diabetes <i>mellitus</i>	38	20,5	1-059 Neumonía	37	19,2	1-050 Enfermedades hipertensivas	52	16,4	
5	1-013 Tumor maligno del estómago	27	14,6	1-050 Enfermedades hipertensivas	27	14,0	1-041 Diabetes <i>mellitus</i>	51	16,1	
6	1-050 Enfermedades hipertensivas	25	13,5	1-041 Diabetes <i>mellitus</i>	26	13,5	1-013 Tumor maligno del estómago	23	7,3	
7	1-059 Neumonía	25	13,5	1-013 Tumor maligno del estómago	24	12,5	1-014 Tumor maligno del colon, de la unión rectosigmoidea, recto y ano	22	7,0	
8	1-020 Tumor maligno de la tráquea, los bronquios y el pulmón	17	9,2	1-020 Tumor maligno de la tráquea, los bronquios y el pulmón	20	10,4	1-028 Tumor maligno de la próstata	20	6,3	
9	1-028 Tumor maligno de la próstata	16	8,6	1-014 Tumor maligno del colon, de la unión rectosigmoidea, recto y ano	16	8,3	1-059 Neumonía	20	6,3	
10	1-074 Insuficiencia renal	14	7,6	1-017 Tumor maligno del páncreas	14	7,3	1-074 Insuficiencia renal	19	6,0	
	Resto de causas	319	172,1	Resto de causas	305	158,2	Resto de causas	344	108,7	
	Total	783	422,3	Total	716	371,4	Total	828	261,6	

Continúa en la siguiente página

Viene de la página anterior

		Total general								
		2008			2009			2010		
Ord	Causa	Número	Tasa	Causa	Número	Tasa	Causa	Número	Tasa	
1	1-051 Enfermedades isquémicas del corazón	162	5,0	1-051 Enfermedades isquémicas del corazón	146	4,4	1-051 Enfermedades isquémicas del corazón	137	4,1	
2	1-055 Enfermedades cerebrovasculares	101	3,1	1-055 Enfermedades cerebrovasculares	77	2,3	1-055 Enfermedades cerebrovasculares	97	2,9	
3	1-060 Enfermedades crónicas de las vías respiratorias	78	2,4	1-060 Enfermedades crónicas de las vías respiratorias	62	1,9	1-060 Enfermedades crónicas de las vías respiratorias	83	2,5	
4	1-013 Tumor maligno del estómago	42	1,3	1-059 Neumonía	46	1,4	1-041 Diabetes <i>mellitus</i>	56	1,7	
5	1-041 Diabetes <i>mellitus</i>	42	1,3	1-013 Tumor maligno del estómago	41	1,2	1-050 Enfermedades hipertensivas	53	1,6	
6	1-059 Neumonía	39	1,2	1-101 Agresiones (homicidios) y secuelas	36	1,1	1-013 Tumor maligno del estómago	41	1,2	
7	1-101 Agresiones (homicidios) y secuelas	32	1,0	1-041 Diabetes <i>mellitus</i>	29	0,9	1-014 Tumor maligno del colon, de la unión rectosigmoidea, recto y ano	32	0,9	
8	1-050 Enfermedades hipertensivas	28	0,9	1-020 Tumor maligno de la tráquea, los bronquios y el pulmón	28	0,8	1-059 Neumonía	32	0,9	
9	1-074 Insuficiencia renal	20	0,6	1-050 Enfermedades hipertensivas	28	0,8	1-101 Agresiones (homicidios) y secuelas	30	0,9	
10	1-020 Tumor maligno de la tráquea, los bronquios y el pulmón	19	0,6	1-090 Accidentes de transporte de motor	24	0,7	1-024 Tumor maligno de la mama de la mujer	23	0,7	
	Resto de causas	598	18,6	Resto de causas	585	17,7	Resto de causas	627	18,5	
	Total	1.161	36,0	Total	1.102	33,4	Total	1.211	35,8	

Fuente: Certificado de defunción, Bases de datos DANE-RUAF ND. Dirección de Salud Pública, Área Vigilancia en Salud Pública, Sistema de estadísticas vitales SDS. Datos preliminares. Tasa por 10.000 habitantes. Ajustado 19-07-2012.

Tabla 3.4.10
Diez primeras causas de mortalidad según lugar de residencia localidad 10 Engativá por edades (agrupación 105 causas) 2008-2010

Ord	2008			2009			2010		
	Causa	Número	Tasa	Causa	Número	Tasa	Causa	Número	Tasa
1	1-082 Trastornos respiratorios específicos del periodo perinatal	21	17,5	1-082 Trastornos respiratorios específicos del periodo perinatal	35	29,2	1-082 Trastornos respiratorios específicos del periodo perinatal	26	21,7
2	1-080 Feto o recién nacido afectados por complicaciones obstétricas y traumatismo del nacimiento	15	12,5	1-087 Malformaciones congénitas del sistema circulatorio	21	17,5	1-087 Malformaciones congénitas del sistema circulatorio	16	13,4
3	1-088 Malformaciones congénitas, deformidades y anomalías congénitas	15	12,5	1-088 Malformaciones congénitas, deformidades y anomalías congénitas	19	15,9	1-088 Malformaciones congénitas, deformidades y anomalías congénitas	13	10,9
4	1-059 Neumonía	9	7,5	1-084 Infecciones específicas del periodo perinatal	17	14,2	1-080 Feto o recién nacido afectados por complicaciones obstétricas y traumatismo del nacimiento	10	8,4
5	1-084 Infecciones específicas del periodo perinatal	9	7,5	1-080 Feto o recién nacido afectados por complicaciones obstétricas y traumatismo del nacimiento	10	8,4	1-079 Feto o recién nacido afectados por ciertas afecciones maternas	7	5,8
6	1-079 Feto o recién nacido afectados por ciertas afecciones maternas	5	4,2	1-083 Trastornos hemorrágicos y hematológicos del feto y del recién nacido	4	3,3	1-083 Trastornos hemorrágicos y hematológicos del feto y del recién nacido	5	4,2
7	1-085 Enterocolitis necrotizante del feto y del recién nacido	5	4,2	1-085 Enterocolitis necrotizante del feto y del recién nacido	4	3,3	1-084 Infecciones específicas del periodo perinatal	5	4,2
8	1-042 Deficiencias nutricionales	2	1,7	1-059 Neumonía	3	2,5	1-081 Retardo del crecimiento fetal, desnutrición fetal, gestación corta y bajo peso al nacer	4	3,3
9	1-005 Septicemia, excepto neonatal	1	0,8	1-079 Feto o recién nacido afectados por ciertas afecciones maternas	2	1,7	1-059 Neumonía	3	2,5
10	1-054 Insuficiencia cardíaca	1	0,8	1-005 Septicemia, excepto neonatal	1	0,8	1-085 Enterocolitis necrotizante del feto y del recién nacido	3	2,5
	Resto de causas	35	29,2	Resto de causas	21	17,5	Resto de causas	16	13,4
	Total	118	98,5	Total	137	114,4	Total	108	90,2

Continúa en la siguiente página

Viene de la página anterior

		De 1 a 4 años								
		2008			2009			2010		
Ord	Causa	Número	Tasa	Causa	Número	Tasa	Causa	Número	Tasa	
1	1-087 Malformaciones congénitas del sistema circulatorio	3	0,6	1-088 Malformaciones congénitas, deformidades y anomalías congénitas	2	0,4	1-059 Neumonía	3	0,6	
2	1-005 Septicemia, excepto neonatal	1	0,2	1-035 Leucemia	1	0,2	1-045 Meningitis y otras enfermedades inflamatorias del sistema nervioso central	2	0,4	
3	1-009 Enfermedad por VIH (sida)	1	0,2	1-074 Insuficiencia renal	1	0,2	1-031 Tumor maligno del encéfalo, del ojo y de otras partes del sistema nervioso central	1	0,2	
4	1-055 Enfermedades cerebrovasculares	1	0,2	1-087 Malformaciones congénitas del sistema circulatorio	1	0,2	1-066 Enfermedades del hígado	1	0,2	
5	1-059 Neumonía	1	0,2	1-093 Caídas	1	0,2	1-072 Enfermedades del sistema osteomuscular y del tejido conjuntivo	1	0,2	
6	1-060 Enfermedades crónicas de las vías respiratorias	1	0,2			0,0	1-088 Malformaciones congénitas, deformidades y anomalías congénitas	1	0,2	
7	1-064 Enfermedades del esófago y otras enfermedades del estómago y del duodeno	1	0,2			0,0	1-096 Accidentes que obstruyen la respiración	1	0,2	
8	1-072 Enfermedades del sistema osteomuscular y del tejido conjuntivo	1	0,2			0,0			0,0	
9			0,0			0,0			0,0	
10			0,0			0,0			0,0	
	Resto de causas	9	1,9	Resto de causas	7	1,5	Resto de causas	4	0,8	
	Total	19	3,9	Total	13	2,7	Total	14	2,9	

Continúa en la siguiente página

Viene de la página anterior

		De 5 a 14 años							
		2008		2009		2010			
Ord	Causa	Número	Tasa	Causa	Número	Tasa	Causa	Número	Tasa
1	1-035 Leucemia	4	0,3	1-035 Leucemia	2	0,2	1-035 Leucemia	2	0,2
2	1-046 Epilepsia y otros trastornos episódicos y paroxísticos	2	0,2	1-001 Enfermedades infecciosas intestinales	1	0,1	1-091 Otros accidentes de transporte terrestre	2	0,1
3	1-015 Tumor maligno del hígado	1	0,1	1-031 Tumor maligno del encéfalo, del ojo y de otras partes del sistema nervioso central	1	0,1	1-046 Epilepsia y otros trastornos episódicos y paroxísticos	1	0,3
4	1-020 Tumor maligno de la tráquea, los bronquios y el pulmón	1	0,1	1-055 Enfermedades cerebrovasculares	1	0,1	1-064 Enfermedades del esófago y otras enfermedades del estómago y del duodeno	1	0,7
5	1-040 Defectos de coagulación, púrpura y otras afecciones hemorrágicas y de la sangre y los trastornos que afectan la inmunidad	1	0,1	1-066 Enfermedades del hígado	1	0,1	1-087 Malformaciones congénitas del sistema circulatorio	1	0,7
6	1-045 Meningitis y otras enfermedades inflamatorias del sistema nervioso central	1	0,1	1-072 Enfermedades del sistema osteomuscular y del tejido conjuntivo	1	0,1	1-090 Accidentes de transporte de motor	1	0,6
7	1-052 Enfermedad cardiopulmonar y enfermedades de la circulación pulmonar	1	0,1	1-074 Insuficiencia renal	1	0,1	1-095 Ahogamiento y sumersión accidentales	1	0,3
8	1-065 Enfermedades del apéndice, hernia y obstrucción intestinal	1	0,1	1-088 Malformaciones congénitas, deformidades y anomalías congénitas	1	0,1	1-100 Lesiones autoinfligidas intencionalmente (suicidios) y secuelas	1	3,5
9	1-067 Trastornos de la vesícula biliar, de las vías biliares y del páncreas	1	0,1	1-090 Accidentes de transporte de motor	1	0,1	1-101 Agresiones (homicidios) y secuelas	1	0,1
10	1-087 Malformaciones congénitas del sistema circulatorio	1	0,1	1-093 Caídas	1	0,1			0,0
	Resto de causas	3	0,2	Resto de causas	11	0,9	Resto de causas	9	66,2
	Total	17	1,3	Total	22	1,7	Total	20	0,2

Continúa en la siguiente página

Viene de la página anterior

		De 15 a 44 años			2010				
		2008			2009				
Ord	Causa	Número	Tasa	Causa	Número	Tasa	Causa	Número	Tasa
1	1-101 Agresiones (homicidios) y secuelas	67	1,6	1-101 Agresiones (homicidios) y secuelas	75	1,8	1-101 Agresiones (homicidios) y secuelas	61	1,5
2	1-009 Enfermedad por VIH (sida)	27	0,7	1-090 Accidentes de transporte de motor	24	0,6	1-090 Accidentes de transporte de motor	23	0,6
3	1-055 Enfermedades cerebrovasculares	14	0,3	1-009 Enfermedad por VIH (sida)	17	0,4	1-009 Enfermedad por VIH (sida)	16	0,4
4	1-100 Lesiones autoinfligidas intencionalmente (suicidios) y secuelas	14	0,3	1-035 Leucemia	12	0,3	1-100 Lesiones autoinfligidas intencionalmente (suicidios) y secuelas	16	0,4
5	1-024 Tumor maligno de la mama de la mujer	12	0,3	1-055 Enfermedades cerebrovasculares	12	0,3	1-024 Tumor maligno de la mama de la mujer	12	0,3
6	1-072 Enfermedades del sistema osteomuscular y del tejido conjuntivo	12	0,3	1-059 Neumonía	12	0,3	1-055 Enfermedades cerebrovasculares	12	0,3
7	1-090 Accidentes de transporte de motor	11	0,3	1-100 Lesiones autoinfligidas intencionalmente (suicidios) y secuelas	11	0,3	1-035 Leucemia	11	0,3
8	1-013 Tumor maligno del estómago	9	0,2	1-072 Enfermedades del sistema osteomuscular y del tejido conjuntivo	9	0,2	1-072 Enfermedades del sistema osteomuscular y del tejido conjuntivo	8	0,2
9	1-035 Leucemia	8	0,2	1-091 Otros accidentes de transporte terrestre	8	0,2	1-013 Tumor maligno del estómago	6	0,1
10	1-051 Enfermedades isquémicas del corazón	8	0,2	1-013 Tumor maligno del estómago	7	0,2	1-091 Otros accidentes de transporte terrestre	6	0,1
	Resto de causas	153	3,8	Resto de causas	163	4,0	Resto de causas	164	4,0
	Total	335	8,2	Total	350	8,6	Total	335	8,2

Continúa en la siguiente página

Viene de la página anterior

		De 45 a 59 años								
		2008			2009			2010		
Ord	Causa	Número	Tasa	Causa	Número	Tasa	Causa	Número	Tasa	
1	1-051 Enfermedades isquémicas del corazón	50	3,6	1-051 Enfermedades isquémicas del corazón	35	2,4	1-051 Enfermedades isquémicas del corazón	43	2,9	
2	1-055 Enfermedades cerebrovasculares	33	2,4	1-055 Enfermedades cerebrovasculares	23	1,6	1-024 Tumor maligno de la mama de la mujer	26	1,7	
3	1-013 Tumor maligno del estómago	23	1,7	1-024 Tumor maligno de la mama de la mujer	19	1,3	1-055 Enfermedades cerebrovasculares	22	1,5	
4	1-101 Agresiones (homicidios) y secuelas	18	1,3	1-020 Tumor maligno de la tráquea, los bronquios y el pulmón	18	1,2	1-013 Tumor maligno del estómago	19	1,3	
5	1-014 Tumor maligno del colon, de la unión rectosigmoidea, recto y ano	17	1,2	1-101 Agresiones (homicidios) y secuelas	15	1,0	1-014 Tumor maligno del colon, de la unión rectosigmoidea, recto y ano	18	1,2	
6	1-041 Diabetes <i>mellitus</i>	15	1,1	1-066 Enfermedades del hígado	14	1,0	1-041 Diabetes <i>mellitus</i>	17	1,1	
7	1-024 Tumor maligno de la mama de la mujer	14	1,0	1-014 Tumor maligno del colon, de la unión rectosigmoidea, recto y ano	11	0,8	1-066 Enfermedades del hígado	16	1,1	
8	1-066 Enfermedades del hígado	10	0,7	1-059 Neumonía	10	0,7	1-101 Agresiones (homicidios) y secuelas	15	1,0	
9	1-059 Neumonía	9	0,6	1-009 Enfermedad por VIH (sida)	9	0,6	1-059 Neumonía	13	0,9	
10	1-090 Accidentes de transporte de motor	9	0,6	1-025 Tumor maligno del cuello del útero	9	0,6	1-090 Accidentes de transporte de motor	10	0,7	
	Resto de causas	190	13,6	Resto de causas	246	17,1	Resto de causas	195	13,1	
	Total	388	27,8	Total	409	28,4	Total	394	26,5	

Continúa en la siguiente página

Viene de la página anterior

		De 60 y más años								
		2008			2009			2010		
Ord	Causa	Número	Tasa	Causa	Número	Tasa	Causa	Número	Tasa	
1	1-051 Enfermedades isquémicas del corazón	386	46,2	1-051 Enfermedades isquémicas del corazón	334	38,2	1-051 Enfermedades isquémicas del corazón	407	44,5	
2	1-060 Enfermedades crónicas de las vías respiratorias	195	23,3	1-055 Enfermedades cerebrovasculares	182	20,8	1-060 Enfermedades crónicas de las vías respiratorias	192	21,0	
3	1-055 Enfermedades cerebrovasculares	190	22,7	1-060 Enfermedades crónicas de las vías respiratorias	182	20,8	1-055 Enfermedades cerebrovasculares	179	19,6	
4	1-041 Diabetes <i>mellitus</i>	108	12,9	1-041 Diabetes <i>mellitus</i>	98	11,2	1-059 Neumonía	94	10,3	
5	1-059 Neumonía	78	9,3	1-059 Neumonía	92	10,5	1-050 Enfermedades hipertensivas	87	9,5	
6	1-050 Enfermedades hipertensivas	72	8,6	1-050 Enfermedades hipertensivas	82	9,4	1-041 Diabetes <i>mellitus</i>	83	9,1	
7	1-014 Tumor maligno del colon, de la unión rectosigmoidea, recto y ano	62	7,4	1-013 Tumor maligno del estómago	51	5,8	1-014 Tumor maligno del colon, de la unión rectosigmoidea, recto y ano	52	5,7	
8	1-013 Tumor maligno del estómago	53	6,3	1-020 Tumor maligno de la tráquea, los bronquios y el pulmón	47	5,4	1-013 Tumor maligno del estómago	50	5,5	
9	1-028 Tumor maligno de la próstata	48	5,7	1-028 Tumor maligno de la próstata	43	4,9	1-074 Insuficiencia renal	49	5,4	
10	1-020 Tumor maligno de la tráquea, los bronquios y el pulmón	44	5,3	1-014 Tumor maligno del colon, de la unión rectosigmoidea, recto y ano	39	4,5	1-028 Tumor maligno de la próstata	46	5,0	
	Resto de causas	914	109,4	Resto de causas	874	100,0	Resto de causas	987	107,8	
	Total	2.150	257,3	Total	2.024	231,5	Total	2.226	243,1	

Continúa en la siguiente página

Viene de la página anterior

Total general											
2008				2009				2010			
Ord	Causa	Número	Tasa	Causa	Número	Tasa	Causa	Número	Tasa	Número	Tasa
1	1-051 Enfermedades isquémicas del corazón	444	5,4	1-051 Enfermedades isquémicas del corazón	375	4,5	1-051 Enfermedades isquémicas del corazón	452	5,4	452	5,4
2	1-055 Enfermedades cerebrovasculares	238	2,9	1-055 Enfermedades cerebrovasculares	218	2,6	1-055 Enfermedades cerebrovasculares	213	2,5	213	2,5
3	1-060 Enfermedades crónicas de las vías respiratorias	202	2,5	1-060 Enfermedades crónicas de las vías respiratorias	185	2,2	1-060 Enfermedades crónicas de las vías respiratorias	197	2,4	197	2,4
4	1-041 Diabetes mellitus	127	1,5	1-059 Neumonía	117	1,4	1-059 Neumonía	117	1,4	117	1,4
5	1-059 Neumonía	103	1,3	1-041 Diabetes mellitus	108	1,3	1-041 Diabetes mellitus	103	1,2	103	1,2
6	1-101 Agresiones (homicidios) y secuelas	89	1,1	1-101 Agresiones (homicidios) y secuelas	94	1,1	1-050 Enfermedades hipertensivas	95	1,1	95	1,1
7	1-014 Tumor maligno del colon, de la unión rectosigmoidea, recto y ano	86	1,0	1-050 Enfermedades hipertensivas	87	1,1	1-101 Agresiones (homicidios) y secuelas	80	1,0	80	1,0
8	1-013 Tumor maligno del estómago	85	1,0	1-013 Tumor maligno del estómago	71	0,9	1-013 Tumor maligno del estómago	75	0,9	75	0,9
9	1-050 Enfermedades hipertensivas	74	0,9	1-020 Tumor maligno de la tráquea, los bronquios y el pulmón	70	0,8	1-014 Tumor maligno del colon, de la unión rectosigmoidea, recto y ano	75	0,9	75	0,9
10	1-020 Tumor maligno de la tráquea, los bronquios y el pulmón	53	0,6	1-024 Tumor maligno de la mama de la mujer	57	0,7	1-024 Tumor maligno de la mama de la mujer	68	0,8	68	0,8
	Resto de causas	1.526	18,6	Resto de causas	1.573	19,0	Resto de causas	1.623	19,4	1.623	19,4
	Total	3.027	36,9	Total	2.955	35,7	Total	3.098	37,1	3.098	37,1

Fuente: Certificado de defunción, Bases de datos DANE-RUAF ND. Dirección de Salud Pública, Área Vigilancia en Salud Pública, Sistema de estadísticas vitales SDS. Datos preliminares. Tasa por 10.000 habitantes. Ajustado 19-07-2012.

Tabla 3.4.11

Diez primeras causas de mortalidad según lugar de residencia localidad 11 Suba por edades (agrupación 105 causas) 2008-2010

Ord	2008			Menores de 1 año			2010		
	Causa	Número	Tasa	Causa	Número	Tasa	Causa	Número	Tasa
1	1-082 Trastornos respiratorios específicos del período perinatal	35	21,7	1-082 Trastornos respiratorios específicos del período perinatal	32	19,7	1-082 Trastornos respiratorios específicos del período perinatal	39	23,8
2	1-084 Infecciones específicas del período perinatal	27	16,8	1-087 Malformaciones congénitas del sistema circulatorio	30	18,5	1-088 Malformaciones congénitas, deformidades y anomalías congénitas	26	15,9
3	1-088 Malformaciones congénitas, deformidades y anomalías congénitas	27	16,8	1-088 Malformaciones congénitas, deformidades y anomalías congénitas	18	11,1	1-087 Malformaciones congénitas del sistema circulatorio	20	12,2
4	1-087 Malformaciones congénitas del sistema circulatorio	24	14,9	1-084 Infecciones específicas del período perinatal	17	10,5	1-084 Infecciones específicas del período perinatal	18	11,0
5	1-080 Feto o recién nacido afectados por complicaciones obstétricas y traumatismo del nacimiento	17	10,6	1-080 Feto o recién nacido afectados por complicaciones obstétricas y traumatismo del nacimiento	13	8,0	1-059 Neumonía	11	6,7
6	1-059 Neumonía	11	6,8	1-059 Neumonía	12	7,4	1-079 Feto o recién nacido afectados por ciertas afecciones maternas	6	3,7
7	1-079 Feto o recién nacido afectados por ciertas afecciones maternas	7	4,3	1-079 Feto o recién nacido afectados por ciertas afecciones maternas	7	4,3	1-081 Retardo del crecimiento fetal, desnutrición fetal, gestación corta y bajo peso al nacer	5	3,1
8	1-085 Enterocolitis necrotizante del feto y del recién nacido	6	3,7	1-085 Enterocolitis necrotizante del feto y del recién nacido	5	3,1	1-083 Trastornos hemorrágicos y hematológicos del feto y del recién nacido	5	3,1
9	1-083 Trastornos hemorrágicos y hematológicos del feto y del recién nacido	5	3,1	1-096 Accidentes que obstruyen la respiración	3	1,8	1-085 Enterocolitis necrotizante del feto y del recién nacido	5	3,1
10	1-096 Accidentes que obstruyen la respiración	2	1,2	1-001 Enfermedades infecciosas intestinales	1	0,6	1-080 Feto o recién nacido afectados por complicaciones obstétricas y traumatismo del nacimiento	4	2,4
	Resto de causas	38	23,6	Resto de causas	36	22,2	Resto de causas	35	21,4
	Total	199	123,5	Total	174	107,1	Total	174	106,3

Continúa en la siguiente página

Viene de la página anterior

		De 1 a 4 años			2010				
Ord	2008			2009			2010		
	Causa	Número	Tasa	Causa	Número	Tasa	Causa	Número	Tasa
1	1-001 Enfermedades infecciosas intestinales	2	0,3	1-059 Neumonía	5	0,8	1-059 Neumonía	8	1,2
2	1-031 Tumor maligno del encéfalo, del ojo y de otras partes del sistema nervioso central	2	0,3	1-031 Tumor maligno del encéfalo, del ojo y de otras partes del sistema nervioso central	4	0,6	1-055 Enfermedades cerebrovasculares	2	0,3
3	1-088 Malformaciones congénitas, deformidades y anomalías congénitas	2	0,3	1-087 Malformaciones congénitas del sistema circulatorio	3	0,5	1-070 Hemorragia gastrointestinal	2	0,3
4	1-029 Tumor maligno de la vejiga urinaria	1	0,2	1-088 Malformaciones congénitas, deformidades y anomalías congénitas	3	0,5	1-090 Accidentes de transporte de motor	2	0,3
5	1-035 Leucemia	1	0,2	1-035 Leucemia	2	0,3	1-095 Ahogamiento y sumersión accidentales	2	0,3
6	1-059 Neumonía	1	0,2	1-042 Deficiencias nutricionales	2	0,3	1-101 Agresiones (homicidios) y secuelas	2	0,3
7	1-087 Malformaciones congénitas del sistema circulatorio	1	0,2	1-005 Septicemia, excepto neonatal	1	0,2	1-060 Enfermedades crónicas de las vías respiratorias	1	0,2
8			0,0	1-039 Anemias: nutricionales, hemolíticas, aplásticas y otras	1	0,2	1-087 Malformaciones congénitas del sistema circulatorio	1	0,2
9			0,0	1-082 Trastornos respiratorios específicos del periodo perinatal	1	0,2			0,0
10			0,0	1-083 Trastornos hemorrágicos y hematológicos del feto y del recién nacido	1	0,2			0,0
	Resto de causas	10	1,6	Resto de causas	5	0,8	Resto de causas	7	1,1
	Total	20	3,1	Total	28	4,3	Total	27	4,2

Continúa en la siguiente página

Viene de la página anterior

		De 5 a 14 años								
		2008			2009			2010		
Ord	Causa	Número	Tasa	Causa	Número	Tasa	Causa	Número	Tasa	
1	1-059 Neumonía	5	0,3	1-035 Leucemia	5	0,3	1-035 Leucemia	5	0,3	
2	1-031 Tumor maligno del encéfalo, del ojo y de otras partes del sistema nervioso central	2	0,1	1-031 Tumor maligno del encéfalo, del ojo y de otras partes del sistema nervioso central	4	0,2	1-059 Neumonía	4	0,2	
3	1-035 Leucemia	2	0,1	1-022 Tumor maligno de los huesos y de los cartílagos articulares	3	0,2	1-031 Tumor maligno del encéfalo, del ojo y de otras partes del sistema nervioso central	3	0,2	
4	1-045 Meningitis y otras enfermedades inflamatorias del sistema nervioso central	2	0,1	1-059 Neumonía	3	0,2	1-100 Lesiones autoinfligidas intencionalmente (suicidios) y secuelas	3	0,2	
5	1-005 Septicemia, excepto neonatal	1	0,1	1-095 Ahogamiento y sumersión accidentales	3	0,2	1-065 Enfermedades del apéndice, hernia y obstrucción intestinal	2	0,1	
6	1-015 Tumor maligno del hígado	1	0,1	1-090 Accidentes de transporte de motor	2	0,1	1-022 Tumor maligno de los huesos y de los cartílagos articulares	1	0,1	
7	1-055 Enfermedades cerebrovasculares	1	0,1	1-091 Otros accidentes de transporte terrestre	2	0,1	1-032 Tumor maligno de la tiroides y de otras glándulas endocrinas	1	0,1	
8	1-065 Enfermedades del apéndice, hernia y obstrucción intestinal	1	0,1	1-015 Tumor maligno del hígado	1	0,1	1-039 Anemias: nutricionales, hemolíticas, aplásicas y otras	1	0,1	
9	1-068 Enteritis, colitis no infecciosa y otras enfermedades de los intestinos	1	0,1	1-060 Enfermedades crónicas de las vías respiratorias	1	0,1	1-068 Enteritis, colitis no infecciosa y otras enfermedades de los intestinos	1	0,1	
10	1-087 Malformaciones congénitas del sistema circulatorio	1	0,1	1-070 Hemorragia gastrointestinal	1	0,1	1-087 Malformaciones congénitas del sistema circulatorio	1	0,1	
	Resto de causas	15	0,9	Resto de causas	10	0,6	Resto de causas	8	0,5	
	Total	32	1,9	Total	35	2,1	Total	30	1,8	

Continúa en la siguiente página

Viene de la página anterior

		De 15 a 44 años							
		2008		2009		2010			
Ord	Causa	Número	Tasa	Causa	Número	Tasa	Causa	Número	Tasa
1	1-101 Agresiones (homicidios) y secuelas	85	1,7	1-101 Agresiones (homicidios) y secuelas	95	1,9	1-101 Agresiones (homicidios) y secuelas	77	1,5
2	1-090 Accidentes de transporte de motor	27	0,5	1-090 Accidentes de transporte de motor	39	0,8	1-090 Accidentes de transporte de motor	35	0,7
3	1-009 Enfermedad por VIH (sida)	23	0,5	1-009 Enfermedad por VIH (sida)	18	0,4	1-009 Enfermedad por VIH (sida)	22	0,4
4	1-100 Lesiones autoinfligidas intencionalmente (suicidios) y secuelas	21	0,4	1-100 Lesiones autoinfligidas intencionalmente (suicidios) y secuelas	18	0,4	1-100 Lesiones autoinfligidas intencionalmente (suicidios) y secuelas	17	0,3
5	1-093 Caídas	13	0,3	1-035 Leucemia	10	0,2	1-035 Leucemia	12	0,2
6	1-055 Enfermedades cerebrovasculares	12	0,2	1-024 Tumor maligno de la mama de la mujer	9	0,2	1-055 Enfermedades cerebrovasculares	11	0,2
7	1-059 Neumonía	12	0,2	1-055 Enfermedades cerebrovasculares	9	0,2	1-013 Tumor maligno del estómago	10	0,2
8	1-091 Otros accidentes de transporte terrestre	10	0,2	1-078 Embarazo, parto y puerperio	9	0,2	1-014 Tumor maligno del colon, de la unión rectosigmoidea, recto y ano	9	0,2
9	1-024 Tumor maligno de la mama de la mujer	9	0,2	1-031 Tumor maligno del encéfalo, del ojo y de otras partes del sistema nervioso central	8	0,2	1-072 Enfermedades del sistema osteomuscular y del tejido conjuntivo	9	0,2
10	1-035 Leucemia	9	0,2	1-059 Neumonía	8	0,2	1-024 Tumor maligno de la mama de la mujer	8	0,2
	Resto de causas	181	3,6	Resto de causas	183	3,6	Resto de causas	201	3,9
	Total	402	8,0	Total	406	8,0	Total	411	7,9

Continúa en la siguiente página

Viene de la página anterior

		De 45 a 59 años			2010				
		2008			2009				
Ord	Causa	Número	Tasa	Causa	Número	Tasa	Causa	Número	Tasa
1	1-051 Enfermedades isquémicas del corazón	50	3,1	1-051 Enfermedades isquémicas del corazón	51	3,0	1-051 Enfermedades isquémicas del corazón	38	2,1
2	1-055 Enfermedades cerebrovasculares	30	1,9	1-013 Tumor maligno del estómago	30	1,8	1-055 Enfermedades cerebrovasculares	31	1,7
3	1-013 Tumor maligno del estómago	25	1,5	1-055 Enfermedades cerebrovasculares	30	1,8	1-024 Tumor maligno de la mama de la mujer	29	1,6
4	1-024 Tumor maligno de la mama de la mujer	24	1,5	1-024 Tumor maligno de la mama de la mujer	25	1,5	1-014 Tumor maligno del colon, de la unión rectosigmoidea, recto y ano	18	1,0
5	1-014 Tumor maligno del colon, de la unión rectosigmoidea, recto y ano	19	1,2	1-014 Tumor maligno del colon, de la unión rectosigmoidea, recto y ano	17	1,0	1-013 Tumor maligno del estómago	17	1,0
6	1-041 Diabetes <i>mellitus</i>	14	0,9	1-027 Tumor maligno del ovario	13	0,8	1-101 Agresiones (homicidios) y secuelas	17	1,0
7	1-020 Tumor maligno de la tráquea, los bronquios y el pulmón	13	0,8	1-041 Diabetes <i>mellitus</i>	13	0,8	1-020 Tumor maligno de la tráquea, los bronquios y el pulmón	16	0,9
8	1-009 Enfermedad por VIH (sida)	11	0,7	1-101 Agresiones (homicidios) y secuelas	13	0,8	1-041 Diabetes <i>mellitus</i>	16	0,9
9	1-035 Leucemia	10	0,6	1-009 Enfermedad por VIH (sida)	11	0,6	1-072 Enfermedades del sistema osteomuscular y del tejido conjuntivo	14	0,8
10	1-058 Enfermedades de los vasos sanguíneos y otras enfermedades del sistema circulatorio	9	0,6	1-017 Tumor maligno del páncreas	11	0,6	1-025 Tumor maligno del cuello del útero	13	0,7
	Resto de causas	203	12,5	Resto de causas	239	14,0	Resto de causas	241	13,5
	Total	408	25,2	Total	453	26,6	Total	450	25,2

Continúa en la siguiente página

Viene de la página anterior

Ord	2008			2009			2010		
	Causa	Número	Tasa	Causa	Número	Tasa	Causa	Número	Tasa
1	1-051 Enfermedades isquémicas del corazón	368	44,2	1-051 Enfermedades isquémicas del corazón	339	38,2	1-051 Enfermedades isquémicas del corazón	351	37,1
2	1-055 Enfermedades cerebrovasculares	193	23,2	1-055 Enfermedades cerebrovasculares	209	23,6	1-060 Enfermedades crónicas de las vías respiratorias	200	21,1
3	1-060 Enfermedades crónicas de las vías respiratorias	186	22,3	1-060 Enfermedades crónicas de las vías respiratorias	167	18,8	1-055 Enfermedades cerebrovasculares	175	18,5
4	1-041 Diabetes <i>mellitus</i>	100	12,0	1-059 Neumonía	98	11,0	1-041 Diabetes <i>mellitus</i>	99	10,5
5	1-059 Neumonía	94	11,3	1-013 Tumor maligno del estómago	83	9,4	1-050 Enfermedades hipertensivas	91	9,6
6	1-050 Enfermedades hipertensivas	78	9,4	1-050 Enfermedades hipertensivas	73	8,2	1-059 Neumonía	75	7,9
7	1-013 Tumor maligno del estómago	68	8,2	1-041 Diabetes <i>mellitus</i>	67	7,5	1-013 Tumor maligno del estómago	60	6,3
8	1-014 Tumor maligno del colon, de la unión rectosigmoidea, recto y ano	61	7,3	1-014 Tumor maligno del colon, de la unión rectosigmoidea, recto y ano	57	6,4	1-014 Tumor maligno del colon, de la unión rectosigmoidea, recto y ano	56	5,9
9	1-020 Tumor maligno de la tráquea, los bronquios y el pulmón	47	5,6	1-020 Tumor maligno de la tráquea, los bronquios y el pulmón	43	4,8	1-074 Insuficiencia renal	48	5,1
10	1-028 Tumor maligno de la próstata	37	4,4	1-024 Tumor maligno de la mama de la mujer	34	3,8	1-020 Tumor maligno de la tráquea, los bronquios y el pulmón	46	4,9
	Resto de causas	926	111,1	Resto de causas	918	103,4	Resto de causas	1.091	115,3
	Total	2.158	258,9	Total	2.088	235,3	Total	2.292	242,3

Continúa en la siguiente página

Viene de la página anterior

Total general														
2008					2009					2010				
Ord	Causa	Número	Tasa	Causa	Número	Tasa	Causa	Número	Tasa	Causa	Número	Tasa		
1	1-051 Enfermedades isquémicas del corazón	427	4,3	1-051 Enfermedades isquémicas del corazón	395	3,9	1-051 Enfermedades isquémicas del corazón	393	3,8					
2	1-055 Enfermedades cerebrovasculares	236	2,4	1-055 Enfermedades cerebrovasculares	248	2,4	1-055 Enfermedades cerebrovasculares	220	2,1					
3	1-060 Enfermedades crónicas de las vías respiratorias	190	1,9	1-060 Enfermedades crónicas de las vías respiratorias	174	1,7	1-060 Enfermedades crónicas de las vías respiratorias	206	2,0					
4	1-059 Neumonía	132	1,3	1-059 Neumonía	137	1,3	1-041 Diabetes <i>mellitus</i>	115	1,1					
5	1-041 Diabetes <i>mellitus</i>	117	1,2	1-013 Tumor maligno del estómago	118	1,2	1-059 Neumonía	109	1,0					
6	1-013 Tumor maligno del estómago	99	1,0	1-101 Agresiones (homicidios) y secuelas	115	1,1	1-101 Agresiones (homicidios) y secuelas	103	1,0					
7	1-101 Agresiones (homicidios) y secuelas	98	1,0	1-041 Diabetes <i>mellitus</i>	83	0,8	1-050 Enfermedades hipertensivas	100	1,0					
8	1-014 Tumor maligno del colon, de la unión rectosigmoidea, recto y ano	86	0,9	1-014 Tumor maligno del colon, de la unión rectosigmoidea, recto y ano	81	0,8	1-013 Tumor maligno del estómago	87	0,8					
9	1-050 Enfermedades hipertensivas	82	0,8	1-050 Enfermedades hipertensivas	79	0,8	1-014 Tumor maligno del colon, de la unión rectosigmoidea, recto y ano	83	0,8					
10	1-024 Tumor maligno de la mama de la mujer	64	0,6	1-024 Tumor maligno de la mama de la mujer	68	0,7	1-024 Tumor maligno de la mama de la mujer	67	0,6					
	Resto de causas	1.689	17,0	Resto de causas	1.686	16,6	Resto de causas	1.902	18,2					
	Total	3.220	32,4	Total	3.184	31,3	Total	3.385	32,4					

Fuente: Certificado de defunción, Bases de datos DANE-RUAF ND. Dirección de Salud Pública, Área Vigilancia en Salud Pública, Sistema de estadísticas vitales SDS. Datos preliminares. Tasa por 10.000 habitantes. Ajustado 19-07-2012.

Tabla 3.4.12

Diez primeras causas de mortalidad según lugar de residencia localidad 12 Barrios Unidos por edades (agrupación 105 causas) 2008-2010

Ord	2008			2009			2010		
	Causa	Número	Tasa	Causa	Número	Tasa	Causa	Número	Tasa
1	1-082 Trastornos respiratorios específicos del período perinatal	6	23,0	1-082 Trastornos respiratorios específicos del período perinatal	6	23,4	1-082 Trastornos respiratorios específicos del período perinatal	8	31,2
2	1-080 Feto o recién nacido afectados por complicaciones obstétricas y traumatismo del nacimiento	3	11,5	1-087 Malformaciones congénitas del sistema circulatorio	4	15,6	1-088 Malformaciones congénitas, deformidades y anomalías congénitas	5	19,5
3	1-087 Malformaciones congénitas del sistema circulatorio	3	11,5	1-084 Infecciones específicas del período perinatal	3	11,7	1-087 Malformaciones congénitas del sistema circulatorio	4	15,6
4	1-088 Malformaciones congénitas, deformidades y anomalías congénitas	3	11,5	1-085 Enterocolitis necrotizante del feto y del recién nacido	3	11,7	1-001 Enfermedades infecciosas intestinales	1	3,9
5	1-083 Trastornos hemorrágicos y hematológicos del feto y del recién nacido	2	7,7	1-081 Retardo del crecimiento fetal, desnutrición fetal, gestación corta y bajo peso al nacer	2	7,8	1-005 Septicemia, excepto neonatal	1	3,9
6	1-085 Enterocolitis necrotizante del feto y del recién nacido	1	3,8	1-059 Neumonía	1	3,9	1-059 Neumonía	1	3,9
7			0,0	1-080 Feto o recién nacido afectados por complicaciones obstétricas y traumatismo del nacimiento	1	3,9	1-074 Insuficiencia renal	1	3,9
8			0,0	1-083 Trastornos hemorrágicos y hematológicos del feto y del recién nacido	1	3,9	1-079 Feto o recién nacido afectados por ciertas afecciones maternas	1	3,9
9			0,0	1-088 Malformaciones congénitas, deformidades y anomalías congénitas	1	3,9			0,0
10			0,0	1-096 Accidentes que obstruyen la respiración	1	3,9			0,0
	Resto de causas	3	11,5	Resto de causas	7	27,4	Resto de causas	6	23,4
	Total	21	80,6	Total	30	117,2	Total	28	109,2

Continúa en la siguiente página

Viene de la página anterior

		2008			2009			2010		
De 1 a 4 años	Ord	Causa	Número	Tasa	Causa	Número	Tasa	Causa	Número	Tasa
	1	1-042 Deficiencias nutricionales	1	0,9			0,0	1-031 Tumor maligno del encéfalo, del ojo y de otras partes del sistema nervioso central	2	1,9
	2	1-087 Malformaciones congénitas del sistema circulatorio	1	0,9			0,0	1-035 Leucemia	2	1,9
	3	1-090 Accidentes de transporte de motor	1	0,9			0,0	1-040 Defectos de coagulación, púrpura y otras afecciones hemorrágicas y de la sangre y los trastornos que afectan la inmunidad	1	0,9
	4			0,0			0,0	1-087 Malformaciones congénitas del sistema circulatorio	1	0,9
	5			0,0			0,0			0,0
	6			0,0			0,0			0,0
	7			0,0			0,0			0,0
	8			0,0			0,0			0,0
	9			0,0			0,0			0,0
	10			0,0			0,0			0,0
		Resto de causas	1	0,9	Resto de causas	1	0,9	Resto de causas	1	0,9
		Total	4	3,7	Total	1	0,9	Total	7	6,5

Continúa en la siguiente página

Viene de la página anterior

		De 5 a 14 años								
		2008			2009			2010		
Ord	Causa	Número	Tasa	Causa	Número	Tasa	Causa	Número	Tasa	
1	1-022 Tumor maligno de los huesos y de los cartilagos articulares	1	0,3	1-059 Neumonía	1	0,3	1-078 Embarazo, parto y puerperio	1	0,3	
2	1-031 Tumor maligno del encéfalo, del ojo y de otras partes del sistema nervioso central	1	0,3	1-095 Ahogamiento y sumersión accidentales	1	0,3			0,0	
3	1-055 Enfermedades cerebrovasculares	1	0,3			0,0			0,0	
4	1-059 Neumonía	1	0,3			0,0			0,0	
5	1-087 Malformaciones congénitas del sistema circulatorio	1	0,3			0,0			0,0	
6	1-088 Malformaciones congénitas, deformidades y anomalías congénitas	1	0,3			0,0			0,0	
7			0,0			0,0			0,0	
8			0,0			0,0			0,0	
9			0,0			0,0			0,0	
10			0,0			0,0			0,0	
	Resto de causas		0,0	Resto de causas	3	1,0	Resto de causas		0,0	
	Total	6	2,0	Total	5	1,7	Total	1	0,3	

Continúa en la siguiente página

Viene de la página anterior

		De 15 a 44 años			2010				
Ord	2008			2009			Tasa		
	Causa	Número	Tasa	Causa	Número	Tasa			
1	1-101 Agresiones (homicidios) y secuelas	11	1,0	1-101 Agresiones (homicidios) y secuelas	9	0,8	1-090 Accidentes de transporte de motor	6	0,6
2	1-100 Lesiones autoinfligidas intencionalmente (suicidios) y secuelas	6	0,6	1-090 Accidentes de transporte de motor	6	0,6	1-101 Agresiones (homicidios) y secuelas	5	0,5
3	1-013 Tumor maligno del estómago	5	0,5	1-072 Enfermedades del sistema osteomuscular y del tejido conjuntivo	4	0,4	1-024 Tumor maligno de la mama de la mujer	2	0,2
4	1-090 Accidentes de transporte de motor	5	0,5	1-100 Lesiones autoinfligidas intencionalmente (suicidios) y secuelas	4	0,4	1-031 Tumor maligno del encéfalo, del ojo y de otras partes del sistema nervioso central	2	0,2
5	1-009 Enfermedad por VIH (sida)	3	0,3	1-013 Tumor maligno del estómago	3	0,3	1-035 Leucemia	2	0,2
6	1-031 Tumor maligno del encéfalo, del ojo y de otras partes del sistema nervioso central	2	0,2	1-024 Tumor maligno de la mama de la mujer	3	0,3	1-051 Enfermedades isquémicas del corazón	2	0,2
7	1-014 Tumor maligno del colon, de la unión rectosigmoidea, recto y ano	1	0,1	1-025 Tumor maligno del cuello del útero	2	0,2	1-055 Enfermedades cerebrovasculares	2	0,2
8	1-020 Tumor maligno de la tráquea, los bronquios y el pulmón	1	0,1	1-051 Enfermedades isquémicas del corazón	2	0,2	1-009 Enfermedad por VIH (sida)	1	0,1
9	1-027 Tumor maligno del ovario	1	0,1	1-077 Trastornos de los órganos genitales	2	0,2	1-014 Tumor maligno del colon, de la unión rectosigmoidea, recto y ano	1	0,1
10	1-041 Diabetes mellitus	1	0,1	1-005 Septicemia, excepto neonatal	1	0,1	1-025 Tumor maligno del cuello del útero	1	0,1
	Resto de causas	30	2,8	Resto de causas	25	2,3	Resto de causas	31	2,9
	Total	66	6,2	Total	61	5,7	Total	55	5,2

Continúa en la siguiente página

Viene de la página anterior

Ord	2008			2009			2010		
	Causa	Número	Tasa	Causa	Número	Tasa	Causa	Número	Tasa
1	1-051 Enfermedades isquémicas del corazón	15	3,3	1-013 Tumor maligno del estómago	9	1,9	1-051 Enfermedades isquémicas del corazón	6	1,2
2	1-055 Enfermedades cerebrovasculares	5	1,1	1-055 Enfermedades cerebrovasculares	9	1,9	1-020 Tumor maligno de la tráquea, los bronquios y el pulmón	4	0,8
3	1-013 Tumor maligno del estómago	4	0,9	1-024 Tumor maligno de la mama de la mujer	4	0,8	1-041 Diabetes <i>mellitus</i>	4	0,8
4	1-020 Tumor maligno de la tráquea, los bronquios y el pulmón	3	0,7	1-052 Enfermedad cardiopulmonar y enfermedades de la circulación pulmonar	4	0,8	1-059 Neumonía	4	0,8
5	1-066 Enfermedades del hígado	3	0,7	1-020 Tumor maligno de la tráquea, los bronquios y el pulmón	3	0,6	1-009 Enfermedad por VIH (sida)	3	0,6
6	1-014 Tumor maligno del colon, de la unión rectosigmoidea, recto y ano	2	0,4	1-059 Neumonía	3	0,6	1-014 Tumor maligno del colon, de la unión rectosigmoidea, recto y ano	3	0,6
7	1-024 Tumor maligno de la mama de la mujer	2	0,4	1-066 Enfermedades del hígado	3	0,6	1-050 Enfermedades hipertensivas	3	0,6
8	1-026 Tumor maligno de otras partes del útero	2	0,4	1-090 Accidentes de transporte de motor	3	0,6	1-055 Enfermedades cerebrovasculares	3	0,6
9	1-015 Tumor maligno del hígado	1	0,2	1-009 Enfermedad por VIH (sida)	2	0,4	1-071 Enfermedades de la piel y del tejido celular subcutáneo	3	0,6
10	1-025 Tumor maligno del cuello del útero	1	0,2	1-014 Tumor maligno del colon, de la unión rectosigmoidea, recto y ano	2	0,4	1-012 Tumor maligno del esófago	2	0,4
	Resto de causas	26	5,7	Resto de causas	41	8,7	Resto de causas	48	9,9
	Total	64	14,0	Total	83	17,6	Total	83	17,2

Continúa en la siguiente página

Viene de la página anterior

		De 60 y más años								
		2008			2009			2010		
Ord	Causa	Número	Tasa	Causa	Número	Tasa	Causa	Número	Tasa	
1	1-051 Enfermedades isquémicas del corazón	129	38,3	1-051 Enfermedades isquémicas del corazón	118	33,8	1-051 Enfermedades isquémicas del corazón	135	37,3	
2	1-055 Enfermedades cerebrovasculares	69	20,5	1-060 Enfermedades crónicas de las vías respiratorias	63	18,0	1-060 Enfermedades crónicas de las vías respiratorias	76	21,0	
3	1-060 Enfermedades crónicas de las vías respiratorias	67	19,9	1-055 Enfermedades cerebrovasculares	59	16,9	1-055 Enfermedades cerebrovasculares	52	14,4	
4	1-059 Neumonía	37	11,0	1-050 Enfermedades hipertensivas	33	9,5	1-059 Neumonía	47	13,0	
5	1-041 Diabetes mellitus	29	8,6	1-059 Neumonía	30	8,6	1-050 Enfermedades hipertensivas	27	7,5	
6	1-050 Enfermedades hipertensivas	26	7,7	1-013 Tumor maligno del estómago	22	6,3	1-041 Diabetes mellitus	23	6,3	
7	1-013 Tumor maligno del estómago	24	7,1	1-020 Tumor maligno de la tráquea, los bronquios y el pulmón	14	4,0	1-074 Insuficiencia renal	23	6,3	
8	1-020 Tumor maligno de la tráquea, los bronquios y el pulmón	12	3,6	1-068 Enteritis, colitis no infecciosa y otras enfermedades de los intestinos	14	4,0	1-013 Tumor maligno del estómago	21	5,8	
9	1-058 Enfermedades de los vasos sanguíneos y otras enfermedades del sistema circulatorio	12	3,6	1-014 Tumor maligno del colon, de la unión rectosigmoidea, recto y ano	13	3,7	1-014 Tumor maligno del colon, de la unión rectosigmoidea, recto y ano	18	5,0	
10	1-017 Tumor maligno del páncreas	11	3,3	1-054 Insuficiencia cardiaca	13	3,7	1-068 Enteritis, colitis no infecciosa y otras enfermedades de los intestinos	15	4,1	
	Resto de causas	311	92,4	Resto de causas	300	85,9	Resto de causas	308	85,0	
	Total	727	216,1	Total	679	194,5	Total	745	205,7	

Continúa en la siguiente página

Viene de la página anterior

Total general																	
2008						2009						2010					
Ord	Causa	Número	Tasa	Causa	Número	Tasa	Causa	Número	Tasa	Causa	Número	Tasa					
1	1-051 Enfermedades isquémicas del corazón	145	6,3	1-051 Enfermedades isquémicas del corazón	121	5,2	1-051 Enfermedades isquémicas del corazón	144	6,2	1-051 Enfermedades isquémicas del corazón	144	6,2					
2	1-055 Enfermedades cerebrovasculares	76	3,3	1-055 Enfermedades cerebrovasculares	69	3,0	1-060 Enfermedades crónicas de las vías respiratorias	77	3,3	1-060 Enfermedades crónicas de las vías respiratorias	77	3,3					
3	1-060 Enfermedades crónicas de las vías respiratorias	69	3,0	1-060 Enfermedades crónicas de las vías respiratorias	65	2,8	1-055 Enfermedades cerebrovasculares	57	2,4	1-055 Enfermedades cerebrovasculares	57	2,4					
4	1-059 Neumonía	40	1,7	1-059 Neumonía	35	1,5	1-059 Neumonía	53	2,3	1-059 Neumonía	53	2,3					
5	1-013 Tumor maligno del estómago	33	1,4	1-013 Tumor maligno del estómago	34	1,5	1-050 Enfermedades hipertensivas	30	1,3	1-050 Enfermedades hipertensivas	30	1,3					
6	1-041 Diabetes <i>mellitus</i>	31	1,3	1-050 Enfermedades hipertensivas	33	1,4	1-041 Diabetes <i>mellitus</i>	27	1,2	1-041 Diabetes <i>mellitus</i>	27	1,2					
7	1-050 Enfermedades hipertensivas	26	1,1	1-020 Tumor maligno de la tráquea, los bronquios y el pulmón	17	0,7	1-074 Insuficiencia renal	25	1,1	1-074 Insuficiencia renal	25	1,1					
8	1-020 Tumor maligno de la tráquea, los bronquios y el pulmón	16	0,7	1-014 Tumor maligno del colon, de la unión rectosigmoidea, recto y ano	16	0,7	1-014 Tumor maligno del colon, de la unión rectosigmoidea, recto y ano	22	0,9	1-014 Tumor maligno del colon, de la unión rectosigmoidea, recto y ano	22	0,9					
9	1-101 Agresiones (homicidios) y secuelas	14	0,6	1-024 Tumor maligno de la mama de la mujer	14	0,6	1-013 Tumor maligno del estómago	21	0,9	1-013 Tumor maligno del estómago	21	0,9					
10	1-014 Tumor maligno del colon, de la unión rectosigmoidea, recto y ano	13	0,6	1-068 Enteritis, colitis no infecciosa y otras enfermedades de los intestinos	14	0,6	1-020 Tumor maligno de la tráquea, los bronquios y el pulmón	17	0,7	1-020 Tumor maligno de la tráquea, los bronquios y el pulmón	17	0,7					
	Resto de causas	425	18,5	Resto de causas	441	19,1	Resto de causas	448	19,2	Resto de causas	448	19,2					
	Total	888	38,6	Total	859	37,1	Total	921	39,6	Total	921	39,6					

Fuente: Certificado de defunción, Bases de datos DANE-RUAF IND. Dirección de Salud Pública, Área Vigilancia en Salud Pública, Sistema de estadísticas vitales SDS. Datos preliminares. Tasa por 10.000 habitantes. Ajustado 19-07-2012.

Tabla 3.4.13
Diez primeras causas de mortalidad según lugar de residencia localidad 13 Teusaquillo por edades (agrupación 105 causas) 2008-2010

Ord	2008			2009			2010		
	Causa	Número	Tasa	Causa	Número	Tasa	Causa	Número	Tasa
1	1-082 Trastornos respiratorios específicos del periodo perinatal	4	30,8	1-084 Infecciones específicas del periodo perinatal	5	39,5	1-084 Infecciones específicas del periodo perinatal	2	15,7
2	1-084 Infecciones específicas del periodo perinatal	4	30,8	1-087 Malformaciones congénitas del sistema circulatorio	3	23,7	1-088 Malformaciones congénitas, deformidades y anomalías congénitas	2	15,7
3	1-079 Feto o recién nacido afectados por ciertas afecciones maternas	2	15,4	1-088 Malformaciones congénitas, deformidades y anomalías congénitas	3	23,7	1-073 Enfermedades glomerulares y tubulointersticiales	1	7,8
4	1-088 Malformaciones congénitas, deformidades y anomalías congénitas	2	15,4	1-082 Trastornos respiratorios específicos del periodo perinatal	2	15,8	1-083 Trastornos hemorrágicos y hematológicos del feto y del recién nacido	1	7,8
5	1-059 Neumonía	1	7,7	1-059 Neumonía	1	7,9	1-085 Enterocolitis necrotizante del feto y del recién nacido	1	7,8
6	1-080 Feto o recién nacido afectados por complicaciones obstétricas y traumatismo del nacimiento	1	7,7	1-080 Feto o recién nacido afectados por complicaciones obstétricas y traumatismo del nacimiento	1	7,9	1-087 Malformaciones congénitas del sistema circulatorio	1	7,8
7	1-085 Enterocolitis necrotizante del feto y del recién nacido	1	7,7			0,0			0,0
8	1-087 Malformaciones congénitas del sistema circulatorio	1	7,7			0,0			0,0
9			0,0			0,0			0,0
10			0,0			0,0			0,0
	Resto de causas		0,0	Resto de causas	2	15,8	Resto de causas	1	7,8
	Total	16	123,3	Total	17	134,3	Total	9	70,5

Continúa en la siguiente página

Viene de la página anterior

		De 1 a 4 años			De 5 a 14 años					
		2008			2009			2010		
Ord	Causa	Número	Tasa	Causa	Número	Tasa	Causa	Número	Tasa	
1	1-088 Malformaciones congénitas, deformidades y anomalías congénitas	1	1,9	1-031 Tumor maligno del encéfalo, del ojo y de otras partes del sistema nervioso central	2	3,8	1-074 Insuficiencia renal	1	1,9	
2	1-093 Caídas	1	1,9	1-090 Accidentes de transporte de motor	1	1,9			0,0	
3			0,0			0,0			0,0	
4			0,0			0,0			0,0	
5			0,0			0,0			0,0	
6			0,0			0,0			0,0	
7			0,0			0,0			0,0	
8			0,0			0,0			0,0	
9			0,0			0,0			0,0	
10			0,0			0,0			0,0	
	Resto de causas	1	1,9	Resto de causas		0,0	Resto de causas	3	5,8	
	Total	3	5,7	Total	3	5,7	Total	4	7,7	
		2008			2009			2010		
Ord	Causa	Número	Tasa	Causa	Número	Tasa	Causa	Número	Tasa	
1	1-005 Septicemia, excepto neonatal	1	0,7	1-022 Tumor maligno de los huesos y de los cartilagos articulares	1	0,7	1-046 Epilepsia y otros trastornos episódicos y paroxísticos	1	0,7	
2	1-101 Agresiones (homicidios) y secuelas	1	0,7	1-035 Leucemia	1	0,7			0,0	
3			0,0	1-093 Caídas	1	0,7			0,0	
4			0,0			0,0			0,0	
5			0,0			0,0			0,0	
6			0,0			0,0			0,0	
7			0,0			0,0			0,0	
8			0,0			0,0			0,0	
9			0,0			0,0			0,0	
10			0,0			0,0			0,0	
	Resto de causas	2	1,3	Resto de causas	2	1,4	Resto de causas		0,0	
	Total	4	2,7	Total	5	3,5	Total	1	0,7	

Continúa en la siguiente página

Viene de la página anterior

		De 15 a 44 años								
		2008			2009			2010		
Ord	Causa	Número	Tasa	Causa	Número	Tasa	Causa	Número	Tasa	
1	1-009 Enfermedad por VIH (sida)	4	0,6	1-101 Agresiones (homicidios) y secuelas	10	1,4				
2	1-051 Enfermedades isquémicas del corazón	4	0,6	1-009 Enfermedad por VIH (sida)	5	0,7				
3	1-100 Lesiones autoinfligidas intencionalmente (suicidios) y secuelas	4	0,6	1-090 Accidentes de transporte de motor	4	0,6				
4	1-101 Agresiones (homicidios) y secuelas	4	0,6	1-027 Tumor maligno del ovario	2	0,3				
5	1-013 Tumor maligno del estómago	3	0,4	1-031 Tumor maligno del encéfalo, del ojo y de otras partes del sistema nervioso central	2	0,3				
6	1-090 Accidentes de transporte de motor	3	0,4	1-035 Leucemia	2	0,3				
7	1-014 Tumor maligno del colon, de la unión rectosigmoidea, recto y ano	2	0,3	1-059 Neumonía	2	0,3				
8	1-055 Enfermedades cerebrovasculares	2	0,3	1-100 Lesiones autoinfligidas intencionalmente (suicidios) y secuelas	2	0,3				
9	1-072 Enfermedades del sistema osteomuscular y del tejido conjuntivo	2	0,3	1-002 Tuberculosis y secuelas	1	0,1				
10	1-011 Tumores malignos del labio, de la cavidad bucal y de la faringe	1	0,1	1-014 Tumor maligno del colon, de la unión rectosigmoidea, recto y ano	1	0,1				
	Resto de causas	28	4,0	Resto de causas	20	2,8				
	Total	57	8,1	Total	51	7,3	Total	0		

Continúa en la siguiente página

Viene de la página anterior

		De 45 a 59 años			2010				
		2008			2009				
Ord	Causa	Número	Tasa	Causa	Número	Tasa	Causa	Número	Tasa
1	1-051 Enfermedades isquémicas del corazón	5	1,7	1-055 Enfermedades cerebrovasculares	9	3,0	1-051 Enfermedades isquémicas del corazón	7	2,3
2	1-013 Tumor maligno del estómago	4	1,4	1-051 Enfermedades isquémicas del corazón	8	2,7	1-055 Enfermedades cerebrovasculares	7	2,3
3	1-009 Enfermedad por VIH (sida)	3	1,0	1-014 Tumor maligno del colon, de la unión rectosigmoidea, recto y ano	6	2,0	1-020 Tumor maligno de la tráquea, los bronquios y el pulmón	5	1,6
4	1-014 Tumor maligno del colon, de la unión rectosigmoidea, recto y ano	3	1,0	1-101 Agresiones (homicidios) y secuelas	6	2,0	1-014 Tumor maligno del colon, de la unión rectosigmoidea, recto y ano	4	1,3
5	1-015 Tumor maligno del hígado	3	1,0	1-024 Tumor maligno de la mama de la mujer	5	1,7	1-013 Tumor maligno del estómago	3	1,0
6	1-017 Tumor maligno del páncreas	3	1,0	1-009 Enfermedad por VIH (sida)	4	1,3	1-009 Enfermedad por VIH (sida)	2	0,6
7	1-024 Tumor maligno de la mama de la mujer	3	1,0	1-015 Tumor maligno del hígado	4	1,3	1-026 Tumor maligno de otras partes del útero	2	0,6
8	1-027 Tumor maligno del ovario	3	1,0	1-031 Tumor maligno del encéfalo, del ojo y de otras partes del sistema nervioso central	3	1,0	1-027 Tumor maligno del ovario	2	0,6
9	1-055 Enfermedades cerebrovasculares	3	1,0	1-013 Tumor maligno del estómago	2	0,7	1-035 Leucemia	2	0,6
10	1-100 Lesiones autoinfligidas intencionalmente (suicidios) y secuelas	3	1,0	1-017 Tumor maligno del páncreas	2	0,7	1-050 Enfermedades hipertensivas	2	0,6
	Resto de causas	42	14,4	Resto de causas	41	13,7	Resto de causas	40	13,0
	Total	75	25,8	Total	90	30,0	Total	76	24,6

Continúa en la siguiente página

Viene de la página anterior

		De 60 y más años								
		2008			2009			2010		
Ord	Causa	Número	Tasa	Causa	Número	Tasa	Causa	Número	Tasa	
1	1-051 Enfermedades isquémicas del corazón	99	45,3	1-051 Enfermedades isquémicas del corazón	93	41,0	1-051 Enfermedades isquémicas del corazón	109	46,2	
2	1-055 Enfermedades cerebrovasculares	54	24,7	1-055 Enfermedades cerebrovasculares	42	18,5	1-060 Enfermedades crónicas de las vías respiratorias	51	21,6	
3	1-060 Enfermedades crónicas de las vías respiratorias	45	20,6	1-060 Enfermedades crónicas de las vías respiratorias	36	15,9	1-055 Enfermedades cerebrovasculares	50	21,2	
4	1-041 Diabetes <i>mellitus</i>	30	13,7	1-059 Neumonía	31	13,7	1-050 Enfermedades hipertensivas	33	14,0	
5	1-050 Enfermedades hipertensivas	23	10,5	1-041 Diabetes <i>mellitus</i>	19	8,4	1-059 Neumonía	27	11,5	
6	1-059 Neumonía	23	10,5	1-024 Tumor maligno de la mama de la mujer	15	6,6	1-041 Diabetes <i>mellitus</i>	22	9,3	
7	1-013 Tumor maligno del estómago	20	9,1	1-054 Insuficiencia cardiaca	15	6,6	1-014 Tumor maligno del colon, de la unión rectosigmoidea, recto y ano	17	7,2	
8	1-028 Tumor maligno de la próstata	13	5,9	1-020 Tumor maligno de la tráquea, los bronquios y el pulmón	14	6,2	1-068 Enteritis, colitis no infecciosa y otras enfermedades de los intestinos	16	6,8	
9	1-054 Insuficiencia cardiaca	12	5,5	1-050 Enfermedades hipertensivas	14	6,2	1-020 Tumor maligno de la tráquea, los bronquios y el pulmón	13	5,5	
10	1-074 Insuficiencia renal	12	5,5	1-074 Insuficiencia renal	13	5,7	1-024 Tumor maligno de la mama de la mujer	13	5,5	
	Resto de causas	244	111,6	Resto de causas	266	117,2	Resto de causas	268	113,7	
	Total	575	263,0	Total	558	245,9	Total	619	262,6	

Continúa en la siguiente página

Viene de la página anterior

		Total general								
		2008			2009			2010		
Ord	Causa	Número	Tasa	Causa	Número	Tasa	Causa	Número	Tasa	
1	1-051 Enfermedades isquémicas del corazón	108	7,6	1-051 Enfermedades isquémicas del corazón	101	7,0	1-051 Enfermedades isquémicas del corazón	118	8,1	
2	1-055 Enfermedades cerebrovasculares	59	4,1	1-055 Enfermedades cerebrovasculares	51	3,5	1-055 Enfermedades cerebrovasculares	57	3,9	
3	1-060 Enfermedades crónicas de las vías respiratorias	46	3,2	1-060 Enfermedades crónicas de las vías respiratorias	37	2,6	1-060 Enfermedades crónicas de las vías respiratorias	52	3,6	
4	1-041 Diabetes <i>mellitus</i>	31	2,2	1-059 Neumonía	34	2,4	1-050 Enfermedades hipertensivas	35	2,4	
5	1-013 Tumor maligno del estómago	27	1,9	1-014 Tumor maligno del colon, de la unión rectosigmoidea, recto y ano	20	1,4	1-059 Neumonía	29	2,0	
6	1-059 Neumonía	25	1,8	1-024 Tumor maligno de la mama de la mujer	20	1,4	1-041 Diabetes <i>mellitus</i>	22	1,5	
7	1-050 Enfermedades hipertensivas	24	1,7	1-041 Diabetes <i>mellitus</i>	19	1,3	1-014 Tumor maligno del colon, de la unión rectosigmoidea, recto y ano	21	1,4	
8	1-014 Tumor maligno del colon, de la unión rectosigmoidea, recto y ano	14	1,0	1-101 Agresiones (homicidios) y secuelas	18	1,3	1-020 Tumor maligno de la tráquea, los bronquios y el pulmón	18	1,2	
9	1-028 Tumor maligno de la próstata	13	0,9	1-050 Enfermedades hipertensivas	17	1,2	1-068 Enteritis, colitis no infecciosa y otras enfermedades de los intestinos	17	1,2	
10	1-054 Insuficiencia cardíaca	13	0,9	1-020 Tumor maligno de la tráquea, los bronquios y el pulmón	15	1,0	1-013 Tumor maligno del estómago	16	1,1	
	Resto de causas	370	25,9	Resto de causas	390	27,1	Resto de causas	375	25,8	
	Total	730	51,2	Total	722	50,2	Total	760	52,4	

Fuente: Certificado de defunción, Bases de datos DANE-RUAF ND. Dirección de Salud Pública, Área Vigilancia en Salud Pública, Sistema de estadísticas vitales SDS. Datos preliminares. Tasa por 10.000 habitantes. Ajustado 19-07-2012.

Tabla 3.4.14

Diez primeras causas de mortalidad según lugar de residencia localidad 14 Los Mártires por edades (agrupación 105 causas) 2008-2010

Ord	Menores de 1 año											
	2008			2009			2010			Número	Tasa	Causa
	Causa	Número	Tasa	Causa	Número	Tasa	Causa	Número	Tasa			
1	1-082 Trastornos respiratorios específicos del periodo perinatal	6	41,3	1-082 Trastornos respiratorios específicos del periodo perinatal	4	28,1	1-082 Trastornos respiratorios específicos del periodo perinatal	4	27,7			
2	1-084 Infecciones específicas del periodo perinatal	5	34,4	1-088 Malformaciones congénitas, deformidades y anomalias congénitas	2	14,1	1-087 Malformaciones congénitas del sistema circulatorio	3	20,8			
3	1-087 Malformaciones congénitas del sistema circulatorio	4	27,5	1-087 Malformaciones congénitas del sistema circulatorio	1	7,0	1-079 Feto o recién nacido afectados por ciertas afecciones maternas	2	13,9			
4	1-085 Enterocolitis necrotizante del feto y del recién nacido	2	13,8			0,0	1-080 Feto o recién nacido afectados por complicaciones obstétricas y traumatismo del nacimiento	2	13,9			
5	1-059 Neumonía	1	6,9			0,0	1-001 Enfermedades infecciosas intestinales	1	6,9			
6	1-080 Feto o recién nacido afectados por complicaciones obstétricas y traumatismo del nacimiento	1	6,9			0,0	1-040 Defectos de coagulación, púrpura y otras afecciones hemorrágicas y de la sangre y los trastornos que afectan la inmunidad	1	6,9			
7	1-088 Malformaciones congénitas, deformidades y anomalias congénitas	1	6,9			0,0	1-059 Neumonía	1	6,9			
8			0,0			0,0	1-084 Infecciones específicas del periodo perinatal	1	6,9			
9			0,0			0,0	1-085 Enterocolitis necrotizante del feto y del recién nacido	1	6,9			
10			0,0			0,0	1-088 Malformaciones congénitas, deformidades y anomalias congénitas	1	6,9			
	Resto de causas	4	27,5	Resto de causas	9	63,2	Resto de causas	5	34,7			
	Total	24	165,3	Total	16	112,4	Total	22	152,6			

Continúa en la siguiente página

Viene de la página anterior

		2008			2009			2010		
Ord	Causa	Número	Tasa	Causa	Número	Tasa	Causa	Número	Tasa	
1	1-088 Malformaciones congénitas, deformidades y anomalías congénitas	1	1,8	1-088 Malformaciones congénitas, deformidades y anomalías congénitas	1	1,8	1-046 Epilepsia y otros trastornos episódicos y paroxísticos	1	1,9	
2			0,0	1-095 Ahogamiento y sumersión accidentales	1	1,8			0,0	
3			0,0			0,0			0,0	
4			0,0			0,0			0,0	
5			0,0			0,0			0,0	
6			0,0			0,0			0,0	
7			0,0			0,0			0,0	
8			0,0			0,0			0,0	
9			0,0			0,0			0,0	
10			0,0			0,0			0,0	
	Resto de causas	4	7,2	Resto de causas		0,0	Resto de causas	2	3,7	
	Total	5	9,0	Total	2	3,7	Total	3	5,6	
De 5 a 14 años										
Ord	Causa	Número	Tasa	Causa	Número	Tasa	Causa	Número	Tasa	
1	1-093 Caídas	2	1,4		0	0,0	1-074 Insuficiencia renal	1	0,7	
2	1-035 Leucemia	1	0,7		0	0,0			0,0	
3			0,0		0	0,0			0,0	
4			0,0		0	0,0			0,0	
5			0,0		0	0,0			0,0	
6			0,0			0,0			0,0	
7			0,0			0,0			0,0	
8			0,0			0,0			0,0	
9			0,0			0,0			0,0	
10			0,0			0,0			0,0	
	Resto de causas		0,0			0,0	Resto de causas		0,0	
	Total	3	2,1	Total	0	0,0	Total	1	0,7	

Continúa en la siguiente página

Viene de la página anterior

		2008			2009			2010		
De 15 a 44 años	Ord	Causa	Número	Tasa	Causa	Número	Tasa	Causa	Número	Tasa
	1	1-101 Agresiones (homicidios) y secuelas	36	7,7	1-101 Agresiones (homicidios) y secuelas	32	6,9	1-101 Agresiones (homicidios) y secuelas	14	3,0
	2	1-009 Enfermedad por VIH (sida)	8	1,7	1-009 Enfermedad por VIH (sida)	12	2,6	1-009 Enfermedad por VIH (sida)	12	2,6
	3	1-059 Neumonía	5	1,1	1-090 Accidentes de transporte de motor	4	0,9	1-090 Accidentes de transporte de motor	6	1,3
	4	1-090 Accidentes de transporte de motor	5	1,1	1-055 Enfermedades cerebrovasculares	3	0,6	1-100 Lesiones autoinfligidas intencionalmente (suicidios) y secuelas	5	1,1
	5	1-068 Enteritis, colitis no infecciosa y otras enfermedades de los intestinos	2	0,4	1-013 Tumor maligno del estómago	2	0,4	1-002 Tuberculosis y secuelas	2	0,4
	6	1-078 Embarazo, parto y puerperio	2	0,4	1-024 Tumor maligno de la mama de la mujer	2	0,4	1-014 Tumor maligno del colon, de la unión rectosigmoidea, recto y ano	2	0,4
	7	1-093 Caídas	2	0,4	1-025 Tumor maligno del cuello del útero	2	0,4	1-041 Diabetes mellitus	2	0,4
	8	1-100 Lesiones autoinfligidas intencionalmente (suicidios) y secuelas	2	0,4	1-072 Enfermedades del sistema osteomuscular y del tejido conjuntivo	2	0,4	1-065 Enfermedades del apéndice, hernia y obstrucción intestinal	2	0,4
	9	1-002 Tuberculosis y secuelas	1	0,2	1-011 Tumores malignos del labio, de la cavidad bucal y de la faringe	1	0,2	1-066 Enfermedades del hígado	2	0,4
	10	1-025 Tumor maligno del cuello del útero	1	0,2	1-014 Tumor maligno del colon, de la unión rectosigmoidea, recto y ano	1	0,2	1-017 Tumor maligno del páncreas	1	0,2
		Resto de causas	20	4,3	Resto de causas	26	5,6	Resto de causas	26	5,6
		Total	84	18,0	Total	87	18,8	Total	74	16,0

Continúa en la siguiente página

Viene de la página anterior

		De 45 a 59 años			2010				
		2008			2009				
Ord	Causa	Número	Tasa	Causa	Número	Tasa	Causa	Número	Tasa
1	1-051 Enfermedades isquémicas del corazón	7	3,9	1-051 Enfermedades isquémicas del corazón	8	4,3	1-051 Enfermedades isquémicas del corazón	10	5,3
2	1-059 Neumonía	6	3,4	1-055 Enfermedades cerebrovasculares	7	3,8	1-101 Agresiones (homicidios) y secuelas	6	3,2
3	1-055 Enfermedades cerebrovasculares	5	2,8	1-101 Agresiones (homicidios) y secuelas	5	2,7	1-055 Enfermedades cerebrovasculares	5	2,6
4	1-013 Tumor maligno del estómago	4	2,2	1-013 Tumor maligno del estómago	4	2,2	1-025 Tumor maligno del cuello del útero	3	1,6
5	1-060 Enfermedades crónicas de las vías respiratorias	4	2,2	1-091 Otros accidentes de transporte terrestre	4	2,2	1-060 Enfermedades crónicas de las vías respiratorias	3	1,6
6	1-066 Enfermedades del hígado	4	2,2	1-024 Tumor maligno de la mama de la mujer	3	1,6	1-066 Enfermedades del hígado	3	1,6
7	1-024 Tumor maligno de la mama de la mujer	3	1,7	1-009 Enfermedad por VIH (sida)	2	1,1	1-014 Tumor maligno del colon, de la unión rectosigmoidea, recto y ano	2	1,1
8	1-101 Agresiones (homicidios) y secuelas	3	1,7	1-026 Tumor maligno de otras partes del útero	2	1,1	1-015 Tumor maligno del hígado	2	1,1
9	1-009 Enfermedad por VIH (sida)	2	1,1	1-027 Tumor maligno del ovario	2	1,1	1-017 Tumor maligno del páncreas	2	1,1
10	1-012 Tumor maligno del esófago	2	1,1	1-045 Meningitis y otras enfermedades inflamatorias del sistema nervioso central	2	1,1	1-020 Tumor maligno de la tráquea, los bronquios y el pulmón	2	1,1
	Resto de causas	35	19,5	Resto de causas	32	17,4	Resto de causas	32	16,9
	Total	75	41,9	Total	71	38,5	Total	70	37,0

Continúa en la siguiente página

Viene de la página anterior

		De 60 y más años								
		2008			2009			2010		
Ord	Causa	Número	Tasa	Causa	Número	Tasa	Causa	Número	Tasa	
1	1-051 Enfermedades isquémicas del corazón	76	66,8	1-051 Enfermedades isquémicas del corazón	54	45,6	1-051 Enfermedades isquémicas del corazón	84	68,0	
2	1-055 Enfermedades cerebrovasculares	53	46,6	1-055 Enfermedades cerebrovasculares	43	36,3	1-055 Enfermedades cerebrovasculares	48	38,9	
3	1-060 Enfermedades crónicas de las vías respiratorias	39	34,3	1-060 Enfermedades crónicas de las vías respiratorias	26	22,0	1-060 Enfermedades crónicas de las vías respiratorias	41	33,2	
4	1-050 Enfermedades hipertensivas	23	20,2	1-059 Neumonía	19	16,0	1-050 Enfermedades hipertensivas	20	16,2	
5	1-059 Neumonía	19	16,7	1-041 Diabetes <i>mellitus</i>	17	14,4	1-013 Tumor maligno del estómago	13	10,5	
6	1-041 Diabetes <i>mellitus</i>	16	14,1	1-050 Enfermedades hipertensivas	17	14,4	1-059 Neumonía	13	10,5	
7	1-013 Tumor maligno del estómago	11	9,7	1-067 Trastornos de la vesícula biliar, de las vías biliares y del páncreas	12	10,1	1-041 Diabetes <i>mellitus</i>	12	9,7	
8	1-071 Enfermedades de la piel y del tejido celular subcutáneo	8	7,0	1-014 Tumor maligno del colon, de la unión rectosigmoidea, recto y ano	9	7,6	1-024 Tumor maligno de la mama de la mujer	9	7,3	
9	1-014 Tumor maligno del colon, de la unión rectosigmoidea, recto y ano	7	6,2	1-013 Tumor maligno del estómago	8	6,8	1-052 Enfermedad cardiopulmonar y enfermedades de la circulación pulmonar	9	7,3	
10	1-067 Trastornos de la vesícula biliar, de las vías biliares y del páncreas	7	6,2	1-052 Enfermedad cardiopulmonar y enfermedades de la circulación pulmonar	8	6,8	1-014 Tumor maligno del colon, de la unión rectosigmoidea, recto y ano	8	6,5	
	Resto de causas	147	129,3	Resto de causas	170	143,5	Resto de causas	186	150,6	
	Total	406	357,1	Total	383	323,3	Total	443	358,6	

Continúa en la siguiente página

Viene de la página anterior

Total general											
Ord	2008			2009			2010			Número	Tasa
	Causa	Número	Tasa	Causa	Número	Tasa	Causa	Número	Tasa		
1	1-051 Enfermedades isquémicas del corazón	84	8,7	1-051 Enfermedades isquémicas del corazón	63	6,5	1-051 Enfermedades isquémicas del corazón	94	9,6		
2	1-055 Enfermedades cerebrovasculares	59	6,1	1-055 Enfermedades cerebrovasculares	53	5,4	1-055 Enfermedades cerebrovasculares	54	5,5		
3	1-060 Enfermedades crónicas de las vías respiratorias	43	4,4	1-101 Agresiones (homicidios) y secuelas	39	4,0	1-060 Enfermedades crónicas de las vías respiratorias	45	4,6		
4	1-101 Agresiones (homicidios) y secuelas	43	4,4	1-060 Enfermedades crónicas de las vías respiratorias	27	2,8	1-101 Agresiones (homicidios) y secuelas	22	2,3		
5	1-059 Neumonía	31	3,2	1-059 Neumonía	21	2,2	1-050 Enfermedades hipertensivas	20	2,0		
6	1-050 Enfermedades hipertensivas	23	2,4	1-041 Diabetes <i>mellitus</i>	18	1,9	1-059 Neumonía	15	1,5		
7	1-041 Diabetes <i>mellitus</i>	18	1,9	1-050 Enfermedades hipertensivas	18	1,9	1-041 Diabetes <i>mellitus</i>	14	1,4		
8	1-013 Tumor maligno del estómago	15	1,5	1-009 Enfermedad por VIH (sida)	15	1,5	1-009 Enfermedad por VIH (sida)	13	1,3		
9	1-009 Enfermedad por VIH (sida)	10	1,0	1-013 Tumor maligno del estómago	14	1,4	1-013 Tumor maligno del estómago	13	1,3		
10	1-066 Enfermedades del hígado	8	0,8	1-067 Trastornos de la vesícula biliar, de las vías biliares y del páncreas	12	1,2	1-014 Tumor maligno del colon, de la unión rectosigmoidea, recto y ano	12	1,2		
	Resto de causas	263	27,1	Resto de causas	279	28,7	Resto de causas	311	31,9		
	Total	597	61,6	Total	559	57,5	Total	613	62,8		

Fuente: Certificado de defunción, Bases de datos DANE-RUAF ND. Dirección de Salud Pública, Área Vigilancia en Salud Pública, Sistema de estadísticas vitales SDS. Datos preliminares. Tasa por 10.000 habitantes. Ajustado 19-07-2012.

Tabla 3.4.15
Diez primeras causas de mortalidad según lugar de residencia localidad 15 Antonio Nariño por edades (agrupación 105 causas) 2008-2010

Ord	Menores de 1 año			2009			2010		
	2008	2009	2010	Causa	Número	Tasa	Causa	Número	Tasa
1	1-087 Malformaciones congénitas del sistema circulatorio	3	16,6	1-080 Feto o recién nacido afectados por complicaciones obstétricas y traumatismo del nacimiento	2	11,0	1-082 Trastornos respiratorios específicos del periodo perinatal	8	44,8
2	1-084 Infecciones específicas del periodo perinatal	2	11,1	1-082 Trastornos respiratorios específicos del periodo perinatal	2	11,0	1-087 Malformaciones congénitas del sistema circulatorio	2	11,2
3	1-001 Enfermedades infecciosas intestinales	1	5,5	1-087 Malformaciones congénitas del sistema circulatorio	2	11,0	1-054 Insuficiencia cardiaca	1	5,6
4	1-080 Feto o recién nacido afectados por complicaciones obstétricas y traumatismo del nacimiento	1	5,5	1-042 Deficiencias nutricionales	1	5,5	1-080 Feto o recién nacido afectados por complicaciones obstétricas y traumatismo del nacimiento	1	5,6
5	1-082 Trastornos respiratorios específicos del periodo perinatal	1	5,5	1-081 Retardo del crecimiento fetal, desnutrición fetal, gestación corta y bajo peso al nacer	1	5,5	1-085 Enterocolitis necrotizante del feto y del recién nacido	1	5,6
6	1-088 Malformaciones congénitas, deformidades y anomalías congénitas	1	5,5	1-088 Malformaciones congénitas, deformidades y anomalías congénitas	1	5,5	1-088 Malformaciones congénitas, deformidades y anomalías congénitas	1	5,6
7			0,0			0,0			0,0
8			0,0			0,0			0,0
9			0,0			0,0			0,0
10			0,0			0,0			0,0
	Resto de causas	4	22,1	Resto de causas		0,0	Resto de causas	1	5,6
	Total	13	71,9	Total	9	49,6	Total	15	84,0

Continúa en la siguiente página

Viene de la página anterior

Ord	2008			2009			2010		
	Causa	Número	Tasa	Causa	Número	Tasa	Causa	Número	Tasa
1	1-045 Meningitis y otras enfermedades inflamatorias del sistema nervioso central	1	1,4	1-059 Neumonía	1	1,5	1-005 Septicemia, excepto neonatal	1	1,5
2	1-046 Epilepsia y otros trastornos episódicos y paroxísticos	1	1,4	1-064 Enfermedades del esófago y otras enfermedades del estómago y del duodeno	1	1,5	1-046 Epilepsia y otros trastornos episódicos y paroxísticos	1	1,5
3			0,0	1-087 Malformaciones congénitas del sistema circulatorio	1	1,5	1-069 Enfermedades del peritoneo y todas las demás enfermedades del sistema digestivo	1	1,5
4			0,0	1-088 Malformaciones congénitas, deformidades y anomalías congénitas	1	1,5	1-088 Malformaciones congénitas, deformidades y anomalías congénitas	1	1,5
5			0,0			0,0			0,0
6			0,0			0,0			0,0
7			0,0			0,0			0,0
8			0,0			0,0			0,0
9			0,0			0,0			0,0
10			0,0			0,0			0,0
	Resto de causas	1	1,4	Resto de causas		0,0	Resto de causas	1	1,5
	Total	3	4,3	Total	4	5,8	Total	5	7,4

Continúa en la siguiente página

Viene de la página anterior

De 5 a 14 años											
Ord	2008			2009			2010			Número	Tasa
	Causa	Número	Tasa	Causa	Número	Tasa	Causa	Número	Tasa		
1	1-041 Diabetes mellitus	1	0,6	1-087 Malformaciones congénitas del sistema circulatorio	1	0,6					
2	1-100 Lesiones autoinfligidas intencionalmente (suicidios) y secuelas	1	0,6	1-093 Caídas	1	0,6					
3			0,0			0,0					
4			0,0			0,0					
5			0,0			0,0					
6			0,0			0,0					
7			0,0			0,0					
8			0,0			0,0					
9			0,0			0,0					
10			0,0			0,0					
	Resto de causas	1	0,6	Resto de causas	1	0,6					
	Total	3	1,7	Total	3	1,7	Total	3	1,7	Total	0

Continúa en la siguiente página

Viene de la página anterior

Ord	2008			2009			2010		
	Causa	Número	Tasa	Causa	Número	Tasa	Causa	Número	Tasa
1	1-101 Agresiones (homicidios) y secuelas	9	1,8	1-101 Agresiones (homicidios) y secuelas	8	1,6	1-101 Agresiones (homicidios) y secuelas	7	1,4
2	1-100 Lesiones autoinfligidas intencionalmente (suicidios) y secuelas	3	0,6	1-055 Enfermedades cerebrovasculares	3	0,6	1-090 Accidentes de transporte de motor	5	1,0
3	1-013 Tumor maligno del estómago	2	0,4	1-002 Tuberculosis y secuelas	2	0,4	1-046 Epilepsia y otros trastornos episódicos y paroxísticos	2	0,4
4	1-059 Neumonía	2	0,4	1-013 Tumor maligno del estómago	2	0,4		2	0,4
5	1-090 Accidentes de transporte de motor	2	0,4	1-014 Tumor maligno del colon, de la unión rectosigmoidea, recto y ano	2	0,4	1-059 Neumonía	2	0,4
6	1-091 Otros accidentes de transporte terrestre	2	0,4	1-090 Accidentes de transporte de motor	2	0,4	1-002 Tuberculosis y secuelas	1	0,2
7	1-024 Tumor maligno de la mama de la mujer	1	0,2	1-009 Enfermedad por VIH (sida)	1	0,2	1-013 Tumor maligno del estómago	1	0,2
8	1-027 Tumor maligno del ovario	1	0,2	1-024 Tumor maligno de la mama de la mujer	1	0,2	1-015 Tumor maligno del hígado	1	0,2
9	1-034 Tumor maligno de sitios no especificados	1	0,2	1-025 Tumor maligno del cuello del útero	1	0,2	1-020 Tumor maligno de la tráquea, los bronquios y el pulmón	1	0,2
10	1-035 Leucemia	1	0,2	1-035 Leucemia	1	0,2	1-025 Tumor maligno del cuello del útero	1	0,2
	Resto de causas	10	2,0	Resto de causas	16	3,2	Resto de causas	14	2,8
	Total	34	6,8	Total	39	7,8	Total	37	7,5

Continúa en la siguiente página

Viene de la página anterior

		De 45 a 59 años			2010				
		2008			2009				
Ord	Causa	Número	Tasa	Causa	Número	Tasa	Causa	Número	Tasa
1	1-051 Enfermedades isquémicas del corazón	13	7,0	1-051 Enfermedades isquémicas del corazón	5	2,6	1-051 Enfermedades isquémicas del corazón	8	4,1
2	1-055 Enfermedades cerebrovasculares	4	2,2	1-024 Tumor maligno de la mama de la mujer	4	2,1	1-014 Tumor maligno del colon, de la unión rectosigmoidea, recto y ano	5	2,6
3	1-009 Enfermedad por VIH (sida)	2	1,1	1-055 Enfermedades cerebrovasculares	3	1,6	1-055 Enfermedades cerebrovasculares	4	2,0
4	1-013 Tumor maligno del estómago	2	1,1	1-013 Tumor maligno del estómago	2	1,0	1-027 Tumor maligno del ovario	3	1,5
5	1-020 Tumor maligno de la tráquea, los bronquios y el pulmón	2	1,1	1-028 Tumor maligno de la próstata	2	1,0	1-090 Accidentes de transporte de motor	3	1,5
6	1-046 Epilepsia y otros trastornos episódicos y paroxísticos	2	1,1	1-041 Diabetes <i>mellitus</i>	2	1,0	1-009 Enfermedad por VIH (sida)	2	1,0
7	1-060 Enfermedades crónicas de las vías respiratorias	2	1,1	1-074 Insuficiencia renal	2	1,0	1-013 Tumor maligno del estómago	2	1,0
8	1-066 Enfermedades del hígado	2	1,1	1-090 Accidentes de transporte de motor	2	1,0	1-020 Tumor maligno de la tráquea, los bronquios y el pulmón	2	1,0
9	1-093 Caídas	2	1,1	1-009 Enfermedad por VIH (sida)	1	0,5	1-024 Tumor maligno de la mama de la mujer	2	1,0
10	1-101 Agresiones (homicidios) y secuelas	2	1,1	1-019 Tumor maligno de la laringe	1	0,5	1-068 Enteritis, colitis no infecciosa y otras enfermedades de los intestinos	2	1,0
	Resto de causas	23	12,4	Resto de causas	20	10,5	Resto de causas	19	9,7
	Total	56	30,2	Total	44	23,0	Total	52	26,5

Continúa en la siguiente página

Viene de la página anterior

		De 60 y más años								
		2008			2009			2010		
Ord	Causa	Número	Tasa	Causa	Número	Tasa	Causa	Número	Tasa	
1	1-051 Enfermedades isquémicas del corazón	56	45,1	1-051 Enfermedades isquémicas del corazón	61	47,4	1-051 Enfermedades isquémicas del corazón	56	42,0	
2	1-055 Enfermedades cerebrovasculares	31	24,9	1-060 Enfermedades crónicas de las vías respiratorias	26	20,2	1-055 Enfermedades cerebrovasculares	29	21,8	
3	1-060 Enfermedades crónicas de las vías respiratorias	30	24,1	1-055 Enfermedades cerebrovasculares	23	17,9	1-060 Enfermedades crónicas de las vías respiratorias	22	16,5	
4	1-059 Neumonía	15	12,1	1-041 Diabetes mellitus	14	10,9	1-050 Enfermedades hipertensivas	20	15,0	
5	1-041 Diabetes mellitus	12	9,7	1-050 Enfermedades hipertensivas	13	10,1	1-041 Diabetes mellitus	19	14,3	
6	1-013 Tumor maligno del estómago	10	8,0	1-059 Neumonía	12	9,3	1-013 Tumor maligno del estómago	11	8,3	
7	1-050 Enfermedades hipertensivas	8	6,4	1-070 Hemorragia gastrointestinal	8	6,2	1-028 Tumor maligno de la próstata	8	6,0	
8	1-028 Tumor maligno de la próstata	7	5,6	1-052 Enfermedad cardiopulmonar y enfermedades de la circulación pulmonar	7	5,4	1-059 Neumonía	8	6,0	
9	1-074 Insuficiencia renal	7	5,6	1-013 Tumor maligno del estómago	6	4,7	1-066 Enfermedades del hígado	8	6,0	
10	1-052 Enfermedad cardiopulmonar y enfermedades de la circulación pulmonar	6	4,8	1-014 Tumor maligno del colon, de la unión rectosigmoidea, recto y ano	6	4,7	1-067 Trastornos de la vesícula biliar, de las vías biliares y del páncreas	8	6,0	
	Resto de causas	118	95,0	Resto de causas	124	96,3	Resto de causas	117	87,8	
	Total	300	241,4	Total	300	233,0	Total	306	229,5	

Continúa en la siguiente página

Viene de la página anterior

		Total general								
		2008			2009			2010		
Ord	Causa	Número	Tasa	Causa	Número	Tasa	Causa	Número	Tasa	
1	1-051 Enfermedades isquémicas del corazón	69	6,4	1-051 Enfermedades isquémicas del corazón	67	6,2	1-051 Enfermedades isquémicas del corazón	64	5,9	
2	1-055 Enfermedades cerebrovasculares	35	3,3	1-055 Enfermedades cerebrovasculares	29	2,7	1-055 Enfermedades cerebrovasculares	35	3,2	
3	1-060 Enfermedades crónicas de las vías respiratorias	32	3,0	1-060 Enfermedades crónicas de las vías respiratorias	26	2,4	1-060 Enfermedades crónicas de las vías respiratorias	22	2,0	
4	1-059 Neumonía	18	1,7	1-041 Diabetes <i>mellitus</i>	16	1,5	1-050 Enfermedades hipertensivas	21	1,9	
5	1-013 Tumor maligno del estómago	14	1,3	1-050 Enfermedades hipertensivas	14	1,3	1-041 Diabetes <i>mellitus</i>	20	1,8	
6	1-041 Diabetes <i>mellitus</i>	14	1,3	1-059 Neumonía	14	1,3	1-013 Tumor maligno del estómago	14	1,3	
7	1-101 Agresiones (homicidios) y secuelas	11	1,0	1-013 Tumor maligno del estómago	10	0,9	1-059 Neumonía	11	1,0	
8	1-050 Enfermedades hipertensivas	9	0,8	1-101 Agresiones (homicidios) y secuelas	10	0,9	1-090 Accidentes de transporte de motor	11	1,0	
9	1-052 Enfermedad cardiopulmonar y enfermedades de la circulación pulmonar	8	0,7	1-014 Tumor maligno del colon, de la unión rectosigmoidea, recto y ano	8	0,7	1-014 Tumor maligno del colon, de la unión rectosigmoidea, recto y ano	10	0,9	
10	1-074 Insuficiencia renal	8	0,7	1-028 Tumor maligno de la próstata	8	0,7	1-020 Tumor maligno de la tráquea, los bronquios y el pulmón	9	0,8	
	Resto de causas	191	17,7	Resto de causas	197	18,3	Resto de causas	198	18,3	
	Total	409	38,0	Total	399	37,0	Total	415	38,4	

Fuente: Certificado de defunción, Bases de datos DANE-RUAF ND. Dirección de Salud Pública, Área Vigilancia en Salud Pública, Sistema de estadísticas vitales SDS. Datos preliminares. Tasa por 10.000 habitantes. Ajustado 19-07-2012.

Tabla 3.4.16

Diez primeras causas de mortalidad según lugar de residencia localidad 16 Puente Aranda por edades (agrupación 105 causas) 2008-2010

Ord	2008			2009			2010		
	Causa	Número	Tasa	Causa	Número	Tasa	Causa	Número	Tasa
1	1-082 Trastornos respiratorios específicos del período perinatal	14	39,6	1-082 Trastornos respiratorios específicos del período perinatal	8	22,8	1-082 Trastornos respiratorios específicos del período perinatal	7	20,1
2	1-087 Malformaciones congénitas del sistema circulatorio	8	22,6	1-080 Feto o recién nacido afectados por complicaciones obstétricas y traumatismo del nacimiento	5	14,2	1-087 Malformaciones congénitas del sistema circulatorio	6	17,2
3	1-084 Infecciones específicas del período perinatal	5	14,1	1-088 Malformaciones congénitas, deformidades y anomalías congénitas	4	11,4	1-080 Feto o recién nacido afectados por complicaciones obstétricas y traumatismo del nacimiento	2	5,7
4	1-080 Feto o recién nacido afectados por complicaciones obstétricas y traumatismo del nacimiento	4	11,3	1-084 Infecciones específicas del período perinatal	3	8,5	1-081 Retardo del crecimiento fetal, desnutrición fetal, gestación corta y bajo peso al nacer	2	5,7
5	1-088 Malformaciones congénitas, deformidades y anomalías congénitas	3	8,5	1-087 Malformaciones congénitas del sistema circulatorio	3	8,5	1-084 Infecciones específicas del período perinatal	2	5,7
6	1-081 Retardo del crecimiento fetal, desnutrición fetal, gestación corta y bajo peso al nacer	2	5,7	1-083 Trastornos hemorrágicos y hematológicos del feto y del recién nacido	2	5,7	1-007 Sífilis y otras enfermedades venéreas	1	2,9
7	1-055 Enfermedades cerebrovasculares	1	2,8	1-001 Enfermedades infecciosas intestinales	1	2,8	1-045 Meningitis y otras enfermedades inflamatorias del sistema nervioso central	1	2,9
8	1-060 Enfermedades crónicas de las vías respiratorias	1	2,8	1-085 Enterocolitis necrotizante del feto y del recién nacido	1	2,8	1-052 Enfermedad cardiopulmonar y enfermedades de la circulación pulmonar	1	2,9
9	1-065 Enfermedades del apéndice, hernia y obstrucción intestinal	1	2,8	1-096 Accidentes que obstruyen la respiración	1	2,8	1-055 Enfermedades cerebrovasculares	1	2,9
10	1-079 Feto o recién nacido afectados por ciertas afecciones maternas	1	2,8			0,0	1-074 Insuficiencia renal	1	2,9
	Resto de causas	14	39,6	Resto de causas	5	14,2	Resto de causas	7	20,1
	Total	54	152,7	Total	33	94,0	Total	31	88,9

Continúa en la siguiente página

Viene de la página anterior

		2008			2009			2010		
Ord	Causa	Número	Tasa	Causa	Número	Tasa	Causa	Número	Tasa	
1	1-059 Neumonía	1	0,7	1-022 Tumor maligno de los huesos y de los cartílagos articulares	1	0,7	1-031 Tumor maligno del encéfalo, del ojo y de otras partes del sistema nervioso central	2	1,5	
2	1-087 Malformaciones congénitas del sistema circulatorio	1	0,7	1-088 Malformaciones congénitas, deformidades y anomalías congénitas	1	0,7	1-059 Neumonía	2	1,5	
3	1-088 Malformaciones congénitas, deformidades y anomalías congénitas	1	0,7	1-095 Ahogamiento y sumersión accidentales	1	0,7	1-101 Agresiones (homicidios) y secuelas	1	0,7	
4			0,0			0,0			0,0	
5			0,0			0,0			0,0	
6			0,0			0,0			0,0	
7			0,0			0,0			0,0	
8			0,0			0,0			0,0	
9			0,0			0,0			0,0	
10			0,0			0,0			0,0	
	Resto de causas	2	1,4	Resto de causas	2	1,4	Resto de causas	1	0,7	
	Total	5	3,6	Total	5	3,6	Total	6	4,4	

Continúa en la siguiente página

Viene de la página anterior

De 5 a 14 años														
2008					2009					2010				
Ord	Causa	Número	Tasa	Causa	Número	Tasa	Causa	Número	Tasa					
1	1-031 Tumor maligno del encéfalo, del ojo y de otras partes del sistema nervioso central	2	0,5	1-059 Neumonía	2	0,5	1-039 Anemias: nutricionales, hemolíticas, aplásicas y otras	1	0,3					
2	1-035 Leucemia	1	0,3	1-020 Tumor maligno de la tráquea, los bronquios y el pulmón	1	0,3	1-087 Malformaciones congénitas del sistema circulatorio	1	0,3					
3	1-046 Epilepsia y otros trastornos episódicos y paroxísticos	1	0,3	1-035 Leucemia	1	0,3	1-091 Otros accidentes de transporte terrestre	1	0,3					
4	1-100 Lesiones autoinfligidas intencionalmente (suicidios) y secuelas	1	0,3	1-055 Enfermedades cerebrovasculares	1	0,3	1-093 Caídas	1	0,3					
5	1-101 Agresiones (homicidios) y secuelas	1	0,3	1-087 Malformaciones congénitas del sistema circulatorio	1	0,3	1-100 Lesiones autoinfligidas intencionalmente (suicidios) y secuelas	1	0,3					
6			0,0			0,0			0,0					
7			0,0			0,0			0,0					
8			0,0			0,0			0,0					
9			0,0			0,0			0,0					
10			0,0			0,0			0,0					
	Resto de causas	2	0,5	Resto de causas	2	0,5	Resto de causas	2	0,6					
	Total	8	2,1	Total	8	2,1	Total	7	1,9					

Continúa en la siguiente página

Viene de la página anterior

De 15 a 44 años									
2008			2009			2010			
Ord	Causa	Número	Tasa	Causa	Número	Tasa	Causa	Número	Tasa
1	1-101 Agresiones (homicidios) y secuelas	22	1,7	1-101 Agresiones (homicidios) y secuelas	29	2,3	1-101 Agresiones (homicidios) y secuelas	23	1,8
2	1-009 Enfermedad por VIH (sida)	6	0,5	1-035 Leucemia	7	0,5	1-090 Accidentes de transporte de motor	11	0,9
3	1-090 Accidentes de transporte de motor	5	0,4	1-100 Lesiones autoinfligidas intencionalmente (suicidios) y secuelas	7	0,5	1-009 Enfermedad por VIH (sida)	8	0,6
4	1-013 Tumor maligno del estómago	3	0,2	1-009 Enfermedad por VIH (sida)	6	0,5	1-051 Enfermedades isquémicas del corazón	6	0,5
5	1-014 Tumor maligno del colon, de la unión rectosigmoidea, recto y ano	3	0,2	1-059 Neumonía	5	0,4	1-055 Enfermedades cerebrovasculares	5	0,4
6	1-045 Meningitis y otras enfermedades inflamatorias del sistema nervioso central	3	0,2	1-090 Accidentes de transporte de motor	5	0,4	1-072 Enfermedades del sistema osteomuscular y del tejido conjuntivo	4	0,3
7	1-055 Enfermedades cerebrovasculares	3	0,2	1-078 Embarazo, parto y puerperio	4	0,3	1-013 Tumor maligno del estómago	3	0,2
8	1-027 Tumor maligno del ovario	2	0,2	1-046 Epilepsia y otros trastornos episódicos y paroxísticos	3	0,2	1-066 Enfermedades del hígado	3	0,2
9	1-051 Enfermedades isquémicas del corazón	2	0,2	1-051 Enfermedades isquémicas del corazón	3	0,2	1-100 Lesiones autoinfligidas intencionalmente (suicidios) y secuelas	3	0,2
10	1-052 Enfermedad cardiopulmonar y enfermedades de la circulación pulmonar	2	0,2	1-055 Enfermedades cerebrovasculares	3	0,2	1-020 Tumor maligno de la tráquea, los bronquios y el pulmón	2	0,2
	Resto de causas	32	2,5	Resto de causas	63	4,9	Resto de causas	67	5,2
	Total	83	6,4	Total	135	10,5	Total	135	10,6

Continúa en la siguiente página

Viene de la página anterior

		De 45 a 59 años								
		2008			2009			2010		
Ord	Causa	Número	Tasa	Causa	Número	Tasa	Causa	Número	Tasa	
1	1-051 Enfermedades isquémicas del corazón	17	4,0	1-051 Enfermedades isquémicas del corazón	21	4,8	1-051 Enfermedades isquémicas del corazón	18	4,1	
2	1-024 Tumor maligno de la mama de la mujer	10	2,4	1-055 Enfermedades cerebrovasculares	10	2,3	1-055 Enfermedades cerebrovasculares	9	2,0	
3	1-055 Enfermedades cerebrovasculares	10	2,4	1-013 Tumor maligno del estómago	7	1,6	1-024 Tumor maligno de la mama de la mujer	8	1,8	
4	1-013 Tumor maligno del estómago	6	1,4	1-024 Tumor maligno de la mama de la mujer	6	1,4	1-101 Agresiones (homicidios) y secuelas	6	1,4	
5	1-014 Tumor maligno del colon, de la unión rectosigmoidea, recto y ano	6	1,4	1-101 Agresiones (homicidios) y secuelas	5	1,2	1-014 Tumor maligno del colon, de la unión rectosigmoidea, recto y ano	5	1,1	
6	1-009 Enfermedad por VIH (sida)	4	0,9	1-009 Enfermedad por VIH (sida)	3	0,7	1-059 Neumonía	5	1,1	
7	1-017 Tumor maligno del páncreas	4	0,9	1-017 Tumor maligno del páncreas	3	0,7	1-072 Enfermedades del sistema osteomuscular y del tejido conjuntivo	5	1,1	
8	1-020 Tumor maligno de la tráquea, los bronquios y el pulmón	4	0,9	1-011 Tumores malignos del labio, de la cavidad bucal y de la faringe	2	0,5	1-013 Tumor maligno del estómago	4	0,9	
9	1-041 Diabetes mellitus	4	0,9	1-016 Tumor maligno de la vesícula biliar y de las vías biliares	2	0,5	1-031 Tumor maligno del encéfalo, del ojo y de otras partes del sistema nervioso central	4	0,9	
10	1-050 Enfermedades hipertensivas	4	0,9	1-020 Tumor maligno de la tráquea, los bronquios y el pulmón	2	0,5	1-090 Accidentes de transporte de motor	4	0,9	
	Resto de causas	89	21,1	Resto de causas	61	14,1	Resto de causas	64	14,4	
	Total	158	37,4	Total	122	28,1	Total	132	29,7	

Continúa en la siguiente página

Viene de la página anterior

		De 60 y más años								
		2008			2009			2010		
Ord	Causa	Número	Tasa	Causa	Número	Tasa	Causa	Número	Tasa	
1	1-051 Enfermedades isquémicas del corazón	170	55,0	1-051 Enfermedades isquémicas del corazón	136	42,5	1-051 Enfermedades isquémicas del corazón	135	40,8	
2	1-055 Enfermedades cerebrovasculares	90	29,1	1-055 Enfermedades cerebrovasculares	73	22,8	1-060 Enfermedades crónicas de las vías respiratorias	73	22,0	
3	1-060 Enfermedades crónicas de las vías respiratorias	76	24,6	1-060 Enfermedades crónicas de las vías respiratorias	70	21,9	1-055 Enfermedades cerebrovasculares	67	20,2	
4	1-041 Diabetes mellitus	46	14,9	1-059 Neumonía	46	14,4	1-041 Diabetes mellitus	53	16,0	
5	1-059 Neumonía	33	10,7	1-041 Diabetes mellitus	41	12,8	1-050 Enfermedades hipertensivas	40	12,1	
6	1-050 Enfermedades hipertensivas	29	9,4	1-050 Enfermedades hipertensivas	28	8,8	1-014 Tumor maligno del colon, de la unión rectosigmoidea, recto y ano	24	7,2	
7	1-028 Tumor maligno de la próstata	27	8,7	1-014 Tumor maligno del colon, de la unión rectosigmoidea, recto y ano	26	8,1	1-059 Neumonía	23	6,9	
8	1-013 Tumor maligno del estómago	23	7,4	1-054 Insuficiencia cardiaca	21	6,6	1-074 Insuficiencia renal	20	6,0	
9	1-014 Tumor maligno del colon, de la unión rectosigmoidea, recto y ano	21	6,8	1-013 Tumor maligno del estómago	19	5,9	1-013 Tumor maligno del estómago	18	5,4	
10	1-020 Tumor maligno de la tráquea, los bronquios y el pulmón	17	5,5	1-020 Tumor maligno de la tráquea, los bronquios y el pulmón	19	5,9	1-028 Tumor maligno de la próstata	18	5,4	
	Resto de causas	365	118,1	Resto de causas	390	122,0	Resto de causas	406	122,6	
	Total	897	290,2	Total	869	271,7	Total	877	264,8	

Continúa en la siguiente página

Viene de la página anterior

Total general									
2008			2009			2010			
Ord	Causa	Número	Tasa	Causa	Número	Tasa	Causa	Número	Tasa
1	1-051 Enfermedades isquémicas del corazón	189	7,3	1-051 Enfermedades isquémicas del corazón	161	6,2	1-051 Enfermedades isquémicas del corazón	159	6,1
2	1-055 Enfermedades cerebrovasculares	104	4,0	1-055 Enfermedades cerebrovasculares	87	3,4	1-055 Enfermedades cerebrovasculares	82	3,2
3	1-060 Enfermedades crónicas de las vías respiratorias	81	3,1	1-060 Enfermedades crónicas de las vías respiratorias	72	2,8	1-060 Enfermedades crónicas de las vías respiratorias	73	2,8
4	1-041 Diabetes <i>mellitus</i>	50	1,9	1-059 Neumonía	55	2,1	1-041 Diabetes <i>mellitus</i>	57	2,2
5	1-059 Neumonía	39	1,5	1-041 Diabetes <i>mellitus</i>	44	1,7	1-050 Enfermedades hipertensivas	40	1,5
6	1-050 Enfermedades hipertensivas	33	1,3	1-101 Agresiones (homicidios) y secuelas	36	1,4	1-059 Neumonía	32	1,2
7	1-013 Tumor maligno del estómago	32	1,2	1-050 Enfermedades hipertensivas	29	1,1	1-101 Agresiones (homicidios) y secuelas	31	1,2
8	1-014 Tumor maligno del colon, de la unión rectosigmoidea, recto y ano	30	1,2	1-013 Tumor maligno del estómago	28	1,1	1-014 Tumor maligno del colon, de la unión rectosigmoidea, recto y ano	29	1,1
9	1-028 Tumor maligno de la próstata	28	1,1	1-014 Tumor maligno del colon, de la unión rectosigmoidea, recto y ano	27	1,0	1-072 Enfermedades del sistema osteomuscular y del tejido conjuntivo	27	1,0
10	1-101 Agresiones (homicidios) y secuelas	28	1,1	1-020 Tumor maligno de la tráquea, los bronquios y el pulmón	22	0,9	1-013 Tumor maligno del estómago	25	1,0
	Resto de causas	591	22,9	Resto de causas	612	23,7	Resto de causas	633	24,5
	Total	1.205	46,7	Total	1.173	45,4	Total	1.188	45,9

Fuente: Certificado de defunción, Bases de datos DANE-RUAF ND, Dirección de Salud Pública, Área Vigilancia en Salud Pública, Sistemas de estadísticas vitales SDS, Datos preliminares. Tasa por 10.000 habitantes. Ajustado 19-07-2012.

Tabla 3.4.17
Diez primeras causas de mortalidad según lugar de residencia localidad 17 Candelaria por edades (agrupación 105 causas) 2008-2010

Ord	2008			2009			2010		
	Causa	Número	Tasa	Causa	Número	Tasa	Causa	Número	Tasa
1	1-082 Trastornos respiratorios específicos del período perinatal	2	82,6	1-068 Enteritis, colitis no infecciosa y otras enfermedades de los intestinos	1	41,0	1-087 Malformaciones congénitas del sistema circulatorio	2	83,0
2	1-088 Malformaciones congénitas, deformidades y anomalías congénitas	2	82,6			0,0	1-088 Malformaciones congénitas, deformidades y anomalías congénitas	1	41,5
3	1-084 Infecciones específicas del período perinatal	1	41,3			0,0			0,0
4	1-087 Malformaciones congénitas del sistema circulatorio	1	41,3			0,0			0,0
5			0,0			0,0			0,0
6			0,0			0,0			0,0
7			0,0			0,0			0,0
8			0,0			0,0			0,0
9			0,0			0,0			0,0
10	Resto de causas		0,0	Resto de causas		0,0	Resto de causas	1	41,5
	Total	6	247,9	Total	1	41,0	Total	4	166,0

Continúa en la siguiente página

Viene de la página anterior

		De 1 a 4 años				De 5 a 14 años			
		2008		2009		2008		2009	
Ord	Causa	Número	Tasa	Causa	Número	Tasa	Causa	Número	Tasa
1	1-098 Exposición al humo, fuego y llamas	1	9,3	1-031 Tumor maligno del encéfalo, del ojo y de otras partes del sistema nervioso central	1	9,3	1-059 Neumonía	1	9,4
2			0,0	1-087 Malformaciones congénitas del sistema circulatorio	1	9,3			0,0
3			0,0	1-096 Accidentes que obstruyen la respiración	1	9,3			0,0
4			0,0			0,0			0,0
5			0,0			0,0			0,0
6			0,0			0,0			0,0
7			0,0			0,0			0,0
8			0,0			0,0			0,0
9			0,0			0,0			0,0
10	Resto de causas	1	9,3	Resto de causas		0,0	Resto de causas		0,0
	Total	2	18,5	Total	3	28,0	Total	1	9,4
De 5 a 14 años									
		2008		2009		2008		2009	
Ord	Causa	Número	Tasa	Causa	Número	Tasa	Causa	Número	Tasa
1	1-059 Neumonía	1	3,2		0	0,0	1-095 Ahogamiento y sumersión accidentales	1	3,5
2			0,0		0	0,0			0,0
3			0,0		0	0,0			0,0
4			0,0		0	0,0			0,0
5			0,0		0	0,0			0,0
6			0,0			0,0			0,0
7			0,0			0,0			0,0
8			0,0			0,0			0,0
9			0,0			0,0			0,0
10	Resto de causas		0,0			0,0	Resto de causas		0,0
	Total	1	3,2	Total	0	0,0	Total	1	3,5

Continúa en la siguiente página

Viene de la página anterior

		2008			2009			2010		
Ord	Causa	Número	Tasa	Causa	Número	Tasa	Causa	Número	Tasa	
1	1-009 Enfermedad por VIH (sida)	2	1,7	1-101 Agresiones (homicidios) y secuelas	4	3,4	1-101 Agresiones (homicidios) y secuelas	2	1,7	
2	1-017 Tumor maligno del páncreas	1	0,8	1-009 Enfermedad por VIH (sida)	2	1,7	1-009 Enfermedad por VIH (sida)	1	0,8	
3	1-031 Tumor maligno del encéfalo, del ojo y de otras partes del sistema nervioso central	1	0,8	1-087 Malformaciones congénitas del sistema circulatorio	1	0,8	1-045 Meningitis y otras enfermedades inflamatorias del sistema nervioso central	1	0,8	
4	1-051 Enfermedades isquémicas del corazón	1	0,8	1-090 Accidentes de transporte de motor	1	0,8	1-090 Accidentes de transporte de motor	1	0,8	
5	1-059 Neumonía	1	0,8	1-093 Caídas	1	0,8			0,0	
6	1-090 Accidentes de transporte de motor	1	0,8	1-100 Lesiones autoinfligidas intencionalmente (suicidios) y secuelas	1	0,8			0,0	
7			0,0			0,0			0,0	
8			0,0			0,0			0,0	
9			0,0			0,0			0,0	
10			0,0			0,0			0,0	
	Resto de causas	2	1,7	Resto de causas	2	1,7	Resto de causas	1	0,8	
	Total	9	7,5	Total	12	10,1	Total	6	5,1	

Continúa en la siguiente página

Viene de la página anterior

De 45 a 59 años											
Ord	2008			2009			2010			Número	Tasa
	Causa	Número	Tasa	Causa	Número	Tasa	Causa	Número	Tasa		
1	1-055 Enfermedades cerebrovasculares	3	6,6	1-051 Enfermedades isquémicas del corazón	2	4,3	1-002 Tuberculosis y secuelas	1	2,1		
2	1-051 Enfermedades isquémicas del corazón	2	4,4	1-059 Neumonía	2	4,3	1-009 Enfermedad por VIH (sida)	1	2,1		
3	1-066 Enfermedades del hígado	2	4,4	1-101 Agresiones (homicidios) y secuelas	2	4,3	1-013 Tumor maligno del estómago	1	2,1		
4	1-024 Tumor maligno de la mama de la mujer	1	2,2	1-055 Enfermedades cerebrovasculares	1	2,2	1-024 Tumor maligno de la mama de la mujer	1	2,1		
5	1-035 Leucemia	1	2,2	1-057 Aneurisma aórtico	1	2,2	1-055 Enfermedades cerebrovasculares	1	2,1		
6	1-074 Insuficiencia renal	1	2,2			0,0	1-057 Aneurisma aórtico	1	2,1		
7			0,0			0,0	1-059 Neumonía	1	2,1		
8			0,0			0,0	1-066 Enfermedades del hígado	1	2,1		
9			0,0			0,0	1-068 Enteritis, colitis no infecciosa y otras enfermedades de los intestinos	1	2,1		
10			0,0			0,0	1-101 Agresiones (homicidios) y secuelas	1	2,1		
	Resto de causas	2	4,4	Resto de causas	8	17,2	Resto de causas	5	10,6		
	Total	12	26,4	Total	16	34,4	Total	15	31,7		

Continúa en la siguiente página

Viene de la página anterior

		De 60 y más años								
		2008			2009			2010		
Ord	Causa	Número	Tasa	Causa	Número	Tasa	Causa	Número	Tasa	
1	1-051 Enfermedades isquémicas del corazón	10	32,4	1-051 Enfermedades isquémicas del corazón	11	34,4	1-060 Enfermedades crónicas de las vías respiratorias	13	39,3	
2	1-060 Enfermedades crónicas de las vías respiratorias	8	25,9	1-055 Enfermedades cerebrovasculares	6	18,8	1-051 Enfermedades isquémicas del corazón	12	36,3	
3	1-055 Enfermedades cerebrovasculares	6	19,4	1-060 Enfermedades crónicas de las vías respiratorias	6	18,8	1-055 Enfermedades cerebrovasculares	8	24,2	
4	1-014 Tumor maligno del colon, de la unión rectosigmoidea, recto y ano	2	6,5	1-074 Insuficiencia renal	3	9,4	1-050 Enfermedades hipertensivas	7	21,2	
5	1-020 Tumor maligno de la tráquea, los bronquios y el pulmón	2	6,5	1-013 Tumor maligno del estómago	2	6,3	1-074 Insuficiencia renal	4	12,1	
6	1-041 Diabetes mellitus	2	6,5	1-014 Tumor maligno del colon, de la unión rectosigmoidea, recto y ano	2	6,3	1-014 Tumor maligno del colon, de la unión rectosigmoidea, recto y ano	3	9,1	
7	1-042 Deficiencias nutricionales	2	6,5	1-059 Neumonía	2	6,3	1-041 Diabetes mellitus	3	9,1	
8	1-050 Enfermedades hipertensivas	2	6,5	1-028 Tumor maligno de la próstata	1	3,1	1-059 Neumonía	3	9,1	
9	1-059 Neumonía	2	6,5	1-031 Tumor maligno del encéfalo, del ojo y de otras partes del sistema nervioso central	1	3,1	1-015 Tumor maligno del hígado	2	6,0	
10	1-070 Hemorragia gastrointestinal	2	6,5	1-042 Deficiencias nutricionales	1	3,1	1-017 Tumor maligno del páncreas	2	6,0	
	Resto de causas	21	68,0	Resto de causas	13	40,7	Resto de causas	36	108,8	
	Total	59	191,0	Total	48	150,1	Total	93	281,1	

Continúa en la siguiente página

Viene de la página anterior

		Total general							
		2008		2009		2010			
Ord	Causa	Número	Tasa	Causa	Número	Tasa	Causa	Número	Tasa
1	1-051 Enfermedades isquémicas del corazón	13	5,4	1-051 Enfermedades isquémicas del corazón	13	5,4	1-060 Enfermedades crónicas de las vías respiratorias	13	5,4
2	1-055 Enfermedades cerebrovasculares	9	3,7	1-055 Enfermedades cerebrovasculares	7	2,9	1-051 Enfermedades isquémicas del corazón	12	5,0
3	1-060 Enfermedades crónicas de las vías respiratorias	8	3,3	1-101 Agresiones (homicidios) y secuelas	7	2,9	1-055 Enfermedades cerebrovasculares	9	3,7
4	1-059 Neumonía	4	1,7	1-060 Enfermedades crónicas de las vías respiratorias	6	2,5	1-050 Enfermedades hipertensivas	7	2,9
5	1-009 Enfermedad por VIH (sida)	2	0,8	1-059 Neumonía	4	1,7	1-059 Neumonía	5	2,1
6	1-014 Tumor maligno del colon, de la unión rectosigmoidea, recto y ano	2	0,8	1-074 Insuficiencia renal	3	1,2	1-074 Insuficiencia renal	4	1,7
7	1-020 Tumor maligno de la tráquea, los bronquios y el pulmón	2	0,8	1-009 Enfermedad por VIH (sida)	2	0,8	1-014 Tumor maligno del colon, de la unión rectosigmoidea, recto y ano	3	1,2
8	1-041 Diabetes mellitus	2	0,8	1-013 Tumor maligno del estómago	2	0,8	1-024 Tumor maligno de la mama de la mujer	3	1,2
9	1-042 Deficiencias nutricionales	2	0,8	1-014 Tumor maligno del colon, de la unión rectosigmoidea, recto y ano	2	0,8	1-041 Diabetes mellitus	3	1,2
10	1-050 Enfermedades hipertensivas	2	0,8	1-031 Tumor maligno del encéfalo, del ojo y de otras partes del sistema nervioso central	2	0,8	1-101 Agresiones (homicidios) y secuelas	3	1,2
	Resto de causas	43	17,9	Resto de causas	32	13,3	Resto de causas	58	24,0
	Total	89	37,0	Total	80	33,2	Total	120	49,8

Fuente: Certificado de defunción- Bases de datos DANE-RUAF ND. Dirección de Salud Pública, Área Vigilancia en Salud Pública, Sistemas de estadísticas vitales SDS. Datos preliminares. Tasa por 10.000 habitantes. Ajustado 19-07-2012.

Tabla 3.4.18

Diez primeras causas de mortalidad según lugar de residencia localidad 18 Rafael Uribe por edades (agrupación 105 causas) 2008-2010

Ord	Menores de 1 año											
	2008			2009			2010			Número	Causa	Tasa
	Causa	Número	Tasa	Causa	Número	Tasa	Causa	Número	Tasa			
1	1-082 Trastornos respiratorios específicos del periodo perinatal	24	36,6	1-082 Trastornos respiratorios específicos del periodo perinatal	17	26,1	1-082 Trastornos respiratorios específicos del periodo perinatal	16	24,8			
2	1-087 Malformaciones congénitas del sistema circulatorio	15	22,8	1-087 Malformaciones congénitas del sistema circulatorio	17	26,1	1-087 Malformaciones congénitas del sistema circulatorio	15	23,2			
3	1-059 Neumonía	10	15,2	1-088 Malformaciones congénitas, deformidades y anomalías congénitas	9	13,8	1-088 Malformaciones congénitas, deformidades y anomalías congénitas	6	9,3			
4	1-080 Feto o recién nacido afectados por complicaciones obstétricas y traumatismo del nacimiento	6	9,1	1-059 Neumonía	7	10,8	1-080 Feto o recién nacido afectados por complicaciones obstétricas y traumatismo del nacimiento	4	6,2			
5	1-088 Malformaciones congénitas, deformidades y anomalías congénitas	6	9,1	1-080 Feto o recién nacido afectados por complicaciones obstétricas y traumatismo del nacimiento	6	9,2	1-083 Trastornos hemorrágicos y hematológicos del feto y del recién nacido	3	4,6			
6	1-084 Infecciones específicas del periodo perinatal	4	6,1	1-084 Infecciones específicas del periodo perinatal	6	9,2	1-084 Infecciones específicas del periodo perinatal	3	4,6			
7	1-085 Enterocolitis necrotizante del feto y del recién nacido	4	6,1	1-079 Feto o recién nacido afectados por ciertas afecciones maternas	4	6,1	1-085 Enterocolitis necrotizante del feto y del recién nacido	3	4,6			
8	1-045 Meningitis y otras enfermedades inflamatorias del sistema nervioso central	3	4,6	1-085 Enterocolitis necrotizante del feto y del recién nacido	4	6,1	1-059 Neumonía	2	3,1			
9	1-079 Feto o recién nacido afectados por ciertas afecciones maternas	2	3,0	1-007 Sífilis y otras enfermedades venereas	1	1,5	1-079 Feto o recién nacido afectados por ciertas afecciones maternas	2	3,1			
10	1-042 Deficiencias nutricionales	1	1,5	1-068 Enteritis, colitis no infecciosa y otras enfermedades de los intestinos	1	1,5	1-064 Enfermedades del esófago y otras enfermedades del estómago y del duodeno	1	1,5			
	Resto de causas	18	27,4	Resto de causas	14	21,5	Resto de causas	22	34,1			
	Total	93	141,7	Total	86	132,1	Total	77	119,3			

Continúa en la siguiente página

Viene de la página anterior

		De 1 a 4 años								
		2008			2009			2010		
Ord	Causa	Número	Tasa	Causa	Número	Tasa	Causa	Número	Tasa	
1	1-042 Deficiencias nutricionales	2	0,8	1-001 Enfermedades infecciosas intestinales	1	0,4	1-059 Neumonía	3	1,2	
2	1-088 Malformaciones congénitas, deformidades y anomalías congénitas	2	0,8	1-046 Epilepsia y otros trastornos episódicos y paroxísticos	1	0,4	1-035 Leucemia	2	0,8	
3	1-093 Caídas	2	0,8	1-059 Neumonía	1	0,4	1-045 Meningitis y otras enfermedades inflamatorias del sistema nervioso central	1	0,4	
4	1-046 Epilepsia y otros trastornos episódicos y paroxísticos	1	0,4	1-066 Enfermedades del hígado	1	0,4	1-046 Epilepsia y otros trastornos episódicos y paroxísticos	1	0,4	
5	1-055 Enfermedades cerebrovasculares	1	0,4	1-088 Malformaciones congénitas, deformidades y anomalías congénitas	1	0,4	1-074 Insuficiencia renal	1	0,4	
6	1-059 Neumonía	1	0,4			0,0	1-088 Malformaciones congénitas, deformidades y anomalías congénitas	1	0,4	
7	1-061 Enfermedades del pulmón debida a agentes externos	1	0,4			0,0	1-090 Accidentes de transporte de motor	1	0,4	
8	1-065 Enfermedades del apéndice, hernia y obstrucción intestinal	1	0,4			0,0	1-101 Agresiones (homicidios) y secuelas	1	0,4	
9	1-069 Enfermedades del peritoneo y todas las demás enfermedades del sistema digestivo	1	0,4			0,0			0,0	
10	1-090 Accidentes de transporte de motor	1	0,4			0,0			0,0	
	Resto de causas	6	2,3	Resto de causas	4	1,5	Resto de causas	3	1,2	
	Total	19	7,3	Total	9	3,5	Total	14	5,5	

Continúa en la siguiente página

Viene de la página anterior

		De 5 a 14 años								
		2008			2009			2010		
Ord	Causa	Número	Tasa	Causa	Número	Tasa	Causa	Número	Tasa	
1	1-059 Neumonía	3	0,4	1-005 Septicemia, excepto neonatal	1	0,1	1-035 Leucemia	3	0,4	
2	1-087 Malformaciones congénitas del sistema circulatorio	2	0,3	1-015 Tumor maligno del hígado	1	0,1	1-031 Tumor maligno del encéfalo, del ojo y de otras partes del sistema nervioso central	2	0,3	
3	1-031 Tumor maligno del encéfalo, del ojo y de otras partes del sistema nervioso central	1	0,1	1-031 Tumor maligno del encéfalo, del ojo y de otras partes del sistema nervioso central	1	0,1	1-059 Neumonía	2	0,3	
4	1-035 Leucemia	1	0,1	1-035 Leucemia	1	0,1	1-022 Tumor maligno de los huesos y de los cartilagos articulares	1	0,1	
5	1-049 Fiebre reumática aguda y enfermedades cardíacas reumáticas crónicas	1	0,1	1-087 Malformaciones congénitas del sistema circulatorio	1	0,1	1-055 Enfermedades cerebrovasculares	1	0,1	
6	1-052 Enfermedad cardiopulmonar y enfermedades de la circulación pulmonar	1	0,1	1-088 Malformaciones congénitas, deformidades y anomalías congénitas	1	0,1	1-072 Enfermedades del sistema osteomuscular y del tejido conjuntivo	1	0,1	
7	1-072 Enfermedades del sistema osteomuscular y del tejido conjuntivo	1	0,1				1-088 Malformaciones congénitas, deformidades y anomalías congénitas	1	0,1	
8	1-096 Accidentes que obstruyen la respiración	1	0,1						0,0	
9	1-100 Lesiones autoinfligidas intencionalmente (suicidios) y secuelas	1	0,1						0,0	
10	1-101 Agresiones (homicidios) y secuelas	1	0,1						0,0	
	Resto de causas	3	0,4	Resto de causas	6	0,9	Resto de causas	9	1,3	
	Total	16	2,3	Total	12	1,8	Total	20	3,0	

Continúa en la siguiente página

Viene de la página anterior

		De 15 a 44 años								
		2008			2009			2010		
Ord	Causa	Número	Tasa	Causa	Número	Tasa	Causa	Número	Tasa	
1	1-101 Agresiones (homicidios) y secuelas	67	3,6	1-101 Agresiones (homicidios) y secuelas	69	3,8	1-101 Agresiones (homicidios) y secuelas	60	3,3	
2	1-009 Enfermedad por VIH (sida)	16	0,9	1-090 Accidentes de transporte de motor	13	0,7	1-090 Accidentes de transporte de motor	15	0,8	
3	1-100 Lesiones autoinfligidas intencionalmente (suicidios) y secuelas	14	0,8	1-100 Lesiones autoinfligidas intencionalmente (suicidios) y secuelas	13	0,7	1-100 Lesiones autoinfligidas intencionalmente (suicidios) y secuelas	10	0,5	
4	1-090 Accidentes de transporte de motor	8	0,4	1-009 Enfermedad por VIH (sida)	11	0,6	1-009 Enfermedad por VIH (sida)	8	0,4	
5	1-045 Meningitis y otras enfermedades inflamatorias del sistema nervioso central	7	0,4	1-013 Tumor maligno del estómago	5	0,3	1-055 Enfermedades cerebrovasculares	7	0,4	
6	1-013 Tumor maligno del estómago	6	0,3	1-041 Diabetes mellitus	5	0,3	1-035 Leucemia	5	0,3	
7	1-051 Enfermedades isquémicas del corazón	5	0,3	1-055 Enfermedades cerebrovasculares	5	0,3	1-013 Tumor maligno del estómago	4	0,2	
8	1-014 Tumor maligno del colon, de la unión rectosigmoidea, recto y ano	4	0,2	1-091 Otros accidentes de transporte terrestre	5	0,3	1-024 Tumor maligno de la mama de la mujer	4	0,2	
9	1-055 Enfermedades cerebrovasculares	4	0,2	1-025 Tumor maligno del cuello del útero	4	0,2	1-025 Tumor maligno del cuello del útero	3	0,2	
10	1-074 Insuficiencia renal	4	0,2	1-051 Enfermedades isquémicas del corazón	4	0,2	1-046 Epilepsia y otros trastornos episódicos y paroxísticos	3	0,2	
	Resto de causas	98	5,3	Resto de causas	102	5,6	Resto de causas	71	3,9	
	Total	233	12,6	Total	236	12,8	Total	190	10,4	

Continúa en la siguiente página

Viene de la página anterior

De 45 a 59 años											
	2008			2009			2010				
Ord	Causa	Número	Tasa	Causa	Número	Tasa	Causa	Número	Tasa	Número	Tasa
1	1-051 Enfermedades isquémicas del corazón	27	4,7	1-051 Enfermedades isquémicas del corazón	26	4,4	1-051 Enfermedades isquémicas del corazón	29	4,8		
2	1-055 Enfermedades cerebrovasculares	20	3,5	1-055 Enfermedades cerebrovasculares	20	3,4	1-055 Enfermedades cerebrovasculares	21	3,5		
3	1-101 Agresiones (homicidios) y secuelas	11	1,9	1-013 Tumor maligno del estómago	13	2,2	1-041 Diabetes <i>mellitus</i>	11	1,8		
4	1-059 Neumonía	9	1,6	1-014 Tumor maligno del colon, de la unión rectosigmoidea, recto y ano	12	2,0	1-024 Tumor maligno de la mama de la mujer	9	1,5		
5	1-090 Accidentes de transporte de motor	9	1,6	1-101 Agresiones (homicidios) y secuelas	11	1,9	1-014 Tumor maligno del colon, de la unión rectosigmoidea, recto y ano	8	1,3		
6	1-009 Enfermedad por VIH (sida)	8	1,4	1-041 Diabetes <i>mellitus</i>	9	1,5	1-013 Tumor maligno del estómago	6	1,0		
7	1-014 Tumor maligno del colon, de la unión rectosigmoidea, recto y ano	8	1,4	1-009 Enfermedad por VIH (sida)	7	1,2	1-060 Enfermedades crónicas de las vías respiratorias	6	1,0		
8	1-025 Tumor maligno del cuello del útero	8	1,4	1-024 Tumor maligno de la mama de la mujer	7	1,2	1-101 Agresiones (homicidios) y secuelas	6	1,0		
9	1-013 Tumor maligno del estómago	6	1,0	1-066 Enfermedades del hígado	7	1,2	1-009 Enfermedad por VIH (sida)	5	0,8		
10	1-024 Tumor maligno de la mama de la mujer	6	1,0	1-026 Tumor maligno de otras partes del útero	6	1,0	1-020 Tumor maligno de la tráquea, los bronquios y el pulmón	5	0,8		
	Resto de causas	119	20,7	Resto de causas	121	20,5	Resto de causas	117	19,3		
	Total	231	40,1	Total	239	40,4	Total	223	36,9		

Continúa en la siguiente página

Viene de la página anterior

Ord	2008			2009			2010		
	Causa	Número	Tasa	Causa	Número	Tasa	Causa	Número	Tasa
1	1-051 Enfermedades isquémicas del corazón	200	60,8	1-051 Enfermedades isquémicas del corazón	161	47,3	1-051 Enfermedades isquémicas del corazón	185	52,5
2	1-060 Enfermedades crónicas de las vías respiratorias	121	36,8	1-060 Enfermedades crónicas de las vías respiratorias	90	26,4	1-060 Enfermedades crónicas de las vías respiratorias	110	31,2
3	1-055 Enfermedades cerebrovasculares	109	33,2	1-055 Enfermedades cerebrovasculares	77	22,6	1-055 Enfermedades cerebrovasculares	109	31,0
4	1-050 Enfermedades hipertensivas	46	14,0	1-050 Enfermedades hipertensivas	47	13,8	1-041 Diabetes <i>mellitus</i>	51	14,5
5	1-041 Diabetes <i>mellitus</i>	40	12,2	1-059 Neumonía	43	12,6	1-050 Enfermedades hipertensivas	51	14,5
6	1-059 Neumonía	31	9,4	1-041 Diabetes <i>mellitus</i>	42	12,3	1-059 Neumonía	39	11,1
7	1-013 Tumor maligno del estómago	30	9,1	1-013 Tumor maligno del estómago	28	8,2	1-013 Tumor maligno del estómago	25	7,1
8	1-014 Tumor maligno del colon, de la unión rectosigmoidea, recto y ano	27	8,2	1-028 Tumor maligno de la próstata	20	5,9	1-014 Tumor maligno del colon, de la unión rectosigmoidea, recto y ano	25	7,1
9	1-020 Tumor maligno de la tráquea, los bronquios y el pulmón	20	6,1	1-054 Insuficiencia cardiaca	19	5,6	1-074 Insuficiencia renal	21	6,0
10	1-054 Insuficiencia cardiaca	19	5,8	1-068 Enteritis, colitis no infecciosa y otras enfermedades de los intestinos	19	5,6	1-068 Enteritis, colitis no infecciosa y otras enfermedades de los intestinos	19	5,4
	Resto de causas	409	124,4	Resto de causas	437	128,4	Resto de causas	460	130,6
	Total	1.052	320,0	Total	983	288,8	Total	1.095	310,9

Continúa en la siguiente página

Viene de la página anterior

Total general									
Ord	2008			2009			2010		
	Causa	Número	Tasa	Causa	Número	Tasa	Causa	Número	Tasa
1	1-051 Enfermedades isquémicas del corazón	232	6,1	1-051 Enfermedades isquémicas del corazón	191	5,1	1-051 Enfermedades isquémicas del corazón	216	5,7
2	1-055 Enfermedades cerebrovasculares	134	3,6	1-055 Enfermedades cerebrovasculares	102	2,7	1-055 Enfermedades cerebrovasculares	138	3,7
3	1-060 Enfermedades crónicas de las vías respiratorias	123	3,3	1-060 Enfermedades crónicas de las vías respiratorias	93	2,5	1-060 Enfermedades crónicas de las vías respiratorias	116	3,1
4	1-101 Agresiones (homicidios) y secuelas	86	2,3	1-101 Agresiones (homicidios) y secuelas	83	2,2	1-101 Agresiones (homicidios) y secuelas	70	1,9
5	1-059 Neumonía	55	1,5	1-059 Neumonía	57	1,5	1-041 Diabetes <i>mellitus</i>	63	1,7
6	1-050 Enfermedades hipertensivas	49	1,3	1-041 Diabetes <i>mellitus</i>	56	1,5	1-050 Enfermedades hipertensivas	54	1,4
7	1-041 Diabetes <i>mellitus</i>	47	1,2	1-050 Enfermedades hipertensivas	50	1,3	1-059 Neumonía	48	1,3
8	1-013 Tumor maligno del estómago	42	1,1	1-013 Tumor maligno del estómago	46	1,2	1-013 Tumor maligno del estómago	35	0,9
9	1-014 Tumor maligno del colon, de la unión rectosigmoidea, recto y ano	39	1,0	1-014 Tumor maligno del colon, de la unión rectosigmoidea, recto y ano	30	0,8	1-014 Tumor maligno del colon, de la unión rectosigmoidea, recto y ano	33	0,9
10	1-009 Enfermedad por VIH (sida)	25	0,7	1-054 Insuficiencia cardiaca	23	0,6	1-074 Insuficiencia renal	26	0,7
	Resto de causas	812	21,5	Resto de causas	835	22,1	Resto de causas	821	21,7
	Total	1.644	43,6	Total	1.566	41,5	Total	1.620	42,9

Fuente: Certificado de defunción- Bases de datos DANE-RUAF ND. Dirección de Salud Pública, Área Vigilancia en Salud Pública, Sistema de estadísticas vitales SDS. Datos preliminares. Tasa por 10.000 habitantes. Ajustado 19-07-2012.

Tabla 3.4.19
Diez primeras causas de mortalidad según lugar de residencia localidad 19 Ciudad Bolívar por edades (agrupación 105 causas) 2008-2010

Ord	Menores de 1 año											
	2008				2009				2010			
	Causa	Número	Tasa	Causa	Número	Tasa	Causa	Número	Tasa	Causa	Número	Tasa
1	1-082 Trastornos respiratorios específicos del periodo perinatal	31	24,2	1-082 Trastornos respiratorios específicos del periodo perinatal	34	26,2	1-082 Trastornos respiratorios específicos del periodo perinatal	24	18,2	1-082 Trastornos respiratorios específicos del periodo perinatal	24	18,2
2	1-084 Infecciones específicas del periodo perinatal	17	13,2	1-088 Malformaciones congénitas, deformidades y anomalías congénitas	24	18,5	1-088 Malformaciones congénitas, deformidades y anomalías congénitas	24	18,2	1-088 Malformaciones congénitas, deformidades y anomalías congénitas	24	18,2
3	1-087 Malformaciones congénitas del sistema circulatorio	16	12,5	1-087 Malformaciones congénitas del sistema circulatorio	19	14,6	1-087 Malformaciones congénitas del sistema circulatorio	18	13,7	1-087 Malformaciones congénitas del sistema circulatorio	18	13,7
4	1-088 Malformaciones congénitas, deformidades y anomalías congénitas	16	12,5	1-059 Neumonía	14	10,8	1-059 Neumonía	14	10,6	1-059 Neumonía	14	10,6
5	1-059 Neumonía	13	10,1	1-084 Infecciones específicas del periodo perinatal	9	6,9	1-080 Feto o recién nacido afectados por complicaciones obstétricas y traumatismo del nacimiento	7	5,3	1-080 Feto o recién nacido afectados por complicaciones obstétricas y traumatismo del nacimiento	7	5,3
6	1-080 Feto o recién nacido afectados por complicaciones obstétricas y traumatismo del nacimiento	8	6,2	1-080 Feto o recién nacido afectados por complicaciones obstétricas y traumatismo del nacimiento	8	6,2	1-085 Enterocolitis necrotizante del feto y del recién nacido	6	4,6	1-085 Enterocolitis necrotizante del feto y del recién nacido	6	4,6
7	1-005 Septicemia, excepto neonatal	3	2,3	1-085 Enterocolitis necrotizante del feto y del recién nacido	6	4,6	1-045 Meningitis y otras enfermedades inflamatorias del sistema nervioso central	2	1,5	1-045 Meningitis y otras enfermedades inflamatorias del sistema nervioso central	2	1,5
8	1-079 Feto o recién nacido afectados por ciertas afecciones maternas	3	2,3	1-045 Meningitis y otras enfermedades inflamatorias del sistema nervioso central	3	2,3	1-064 Enfermedades del esófago y otras enfermedades del estómago y del duodeno	2	1,5	1-064 Enfermedades del esófago y otras enfermedades del estómago y del duodeno	2	1,5
9	1-085 Enterocolitis necrotizante del feto y del recién nacido	3	2,3	1-083 Trastornos hemorrágicos y hematológicos del feto y del recién nacido	3	2,3	1-081 Retardo del crecimiento fetal, desnutrición fetal, gestación corta y bajo peso al nacer	2	1,5	1-081 Retardo del crecimiento fetal, desnutrición fetal, gestación corta y bajo peso al nacer	2	1,5
10	1-042 Deficiencias nutricionales	2	1,6	1-042 Deficiencias nutricionales	2	1,5	1-084 Infecciones específicas del periodo perinatal	2	1,5	1-084 Infecciones específicas del periodo perinatal	2	1,5
	Resto de causas	41	31,9	Resto de causas	43	33,1	Resto de causas	39	29,6	Resto de causas	39	29,6
	Total	153	119,2	Total	165	126,9	Total	140	106,4	Total	140	106,4

Continúa en la siguiente página

Viene de la página anterior

		2008			2009			2010		
Ord	Causa	Número	Tasa	Causa	Número	Tasa	Causa	Número	Tasa	
1	1-045 Meningitis y otras enfermedades inflamatorias del sistema nervioso central	3	0,6	1-087 Malformaciones congénitas del sistema circulatorio	4	0,8	1-059 Neumonía	5	1,0	
2	1-059 Neumonía	3	0,6	1-035 Leucemia	3	0,6	1-087 Malformaciones congénitas del sistema circulatorio	2	0,4	
3	1-035 Leucemia	2	0,4	1-001 Enfermedades infecciosas intestinales	2	0,4	1-088 Malformaciones congénitas, deformidades y anomalías congénitas	2	0,4	
4	1-088 Malformaciones congénitas, deformidades y anomalías congénitas	2	0,4	1-031 Tumor maligno del encéfalo, del ojo y de otras partes del sistema nervioso central	2	0,4	1-032 Tumor maligno de la tiroides y de otras glándulas endocrinas	1	0,2	
5	1-101 Agresiones (homicidios) y secuelas	2	0,4	1-045 Meningitis y otras enfermedades inflamatorias del sistema nervioso central	2	0,4	1-035 Leucemia	1	0,2	
6	1-001 Enfermedades infecciosas intestinales	1	0,2	1-091 Otros accidentes de transporte terrestre	2	0,4	1-045 Meningitis y otras enfermedades inflamatorias del sistema nervioso central	1	0,2	
7	1-031 Tumor maligno del encéfalo, del ojo y de otras partes del sistema nervioso central	1	0,2	1-039 Anemias: nutricionales, hemolíticas, aplásticas y otras	1	0,2	1-046 Epilepsia y otros trastornos episódicos y paroxísticos	1	0,2	
8	1-039 Anemias: nutricionales, hemolíticas, aplásticas y otras	1	0,2	1-042 Deficiencias nutricionales	1	0,2	1-090 Accidentes de transporte de motor	1	0,2	
9	1-042 Deficiencias nutricionales	1	0,2	1-046 Epilepsia y otros trastornos episódicos y paroxísticos	1	0,2	1-101 Agresiones (homicidios) y secuelas	1	0,2	
10	1-061 Enfermedades del pulmón debida a agentes externos	1	0,2	1-052 Enfermedad cardiopulmonar y enfermedades de la circulación pulmonar	1	0,2			0,0	
	Resto de causas	13	2,6	Resto de causas		0,0	Resto de causas	11	2,1	
	Total	30	5,9	Total	19	3,7	Total	26	5,0	

Continúa en la siguiente página

Viene de la página anterior

Ord	2008			2009			2010		
	Causa	Número	Tasa	Causa	Número	Tasa	Causa	Número	Tasa
1	1-035 Leucemia	3	0,2	1-088 Malformaciones congénitas, deformidades y anomalías congénitas	3	0,2	1-101 Agresiones (homicidios) y secuelas	4	0,3
2	1-065 Enfermedades del apéndice, hernia y obstrucción intestinal	2	0,2	1-090 Accidentes de transporte de motor	3	0,2	1-031 Tumor maligno del encéfalo, del ojo y de otras partes del sistema nervioso central	3	0,2
3	1-087 Malformaciones congénitas del sistema circulatorio	2	0,2	1-095 Ahogamiento y sumersión accidentales	3	0,2	1-047 Todas las demás enfermedades del sistema nervioso	3	0,2
4	1-091 Otros accidentes de transporte terrestre	2	0,2	1-100 Lesiones autoinfligidas intencionalmente (suicidios) y secuelas	3	0,2	1-035 Leucemia	2	0,2
5	1-100 Lesiones autoinfligidas intencionalmente (suicidios) y secuelas	2	0,2	1-035 Leucemia	2	0,2	1-046 Epilepsia y otros trastornos episódicos y paroxísticos	2	0,2
6	1-101 Agresiones (homicidios) y secuelas	2	0,2	1-091 Otros accidentes de transporte terrestre	2	0,2	1-059 Neumonía	2	0,2
7	1-001 Enfermedades infecciosas intestinales	1	0,1	1-101 Agresiones (homicidios) y secuelas	2	0,2	1-087 Malformaciones congénitas del sistema circulatorio	2	0,2
8	1-005 Septicemia, excepto neonatal	1	0,1	1-040 Defectos de coagulación, púrpura y otras afecciones hemorrágicas y de la sangre y los trastornos que afectan la inmunidad	1	0,1	1-088 Malformaciones congénitas, deformidades y anomalías congénitas	2	0,2
9	1-015 Tumor maligno del hígado	1	0,1	1-059 Neumonía	1	0,1	1-090 Accidentes de transporte de motor	2	0,2
10	1-059 Neumonía	1	0,1	1-069 Enfermedades del peritoneo y todas las demás enfermedades del sistema digestivo	1	0,1	1-095 Ahogamiento y sumersión accidentales	2	0,2
	Resto de causas	10	0,8	Resto de causas	16	1,2	Resto de causas	9	0,7
	Total	27	2,1	Total	37	2,8	Total	33	2,5

Continúa en la siguiente página

Viene de la página anterior

		De 15 a 44 años							
		2008		2009		2010			
Ord	Causa	Número	Tasa	Causa	Número	Tasa	Causa	Número	Tasa
1	1-101 Agresiones (homicidios) y secuelas	134	4,5	1-101 Agresiones (homicidios) y secuelas	154	5,1	1-101 Agresiones (homicidios) y secuelas	151	4,9
2	1-009 Enfermedad por VIH (sida)	21	0,7	1-090 Accidentes de transporte de motor	33	1,1	1-090 Accidentes de transporte de motor	27	0,9
3	1-090 Accidentes de transporte de motor	20	0,7	1-009 Enfermedad por VIH (sida)	21	0,7	1-100 Lesiones autoinfligidas intencionalmente (suicidios) y secuelas	24	0,8
4	1-055 Enfermedades cerebrovasculares	11	0,4	1-100 Lesiones autoinfligidas intencionalmente (suicidios) y secuelas	19	0,6	1-009 Enfermedad por VIH (sida)	18	0,6
5	1-100 Lesiones autoinfligidas intencionalmente (suicidios) y secuelas	9	0,3	1-035 Leucemia	9	0,3	1-055 Enfermedades cerebrovasculares	8	0,3
6	1-093 Caídas	8	0,3	1-024 Tumor maligno de la mama de la mujer	7	0,2	1-091 Otros accidentes de transporte terrestre	8	0,3
7	1-035 Leucemia	6	0,2	1-046 Epilepsia y otros trastornos episódicos y paroxísticos	7	0,2	1-066 Enfermedades del hígado	7	0,2
8	1-066 Enfermedades del hígado	6	0,2	1-059 Neumonía	7	0,2	1-013 Tumor maligno del estómago	6	0,2
9	1-025 Tumor maligno del cuello del útero	5	0,2	1-072 Enfermedades del sistema osteomuscular y del tejido conjuntivo	7	0,2	1-059 Neumonía	6	0,2
10	1-046 Epilepsia y otros trastornos episódicos y paroxísticos	5	0,2	1-051 Enfermedades isquémicas del corazón	6	0,2	1-025 Tumor maligno del cuello del útero	5	0,2
	Resto de causas	132	4,5	Resto de causas	151	5,0	Resto de causas	139	4,6
	Total	357	12,1	Total	421	14,0	Total	399	13,1

Continúa en la siguiente página

Viene de la página anterior

De 45 a 59 años											
2008				2009				2010			
Ord	Causa	Número	Tasa	Causa	Número	Tasa	Causa	Número	Tasa		
1	1-051 Enfermedades isquémicas del corazón	40	5,0	1-051 Enfermedades isquémicas del corazón	38	4,5	1-051 Enfermedades isquémicas del corazón	32	3,7		
2	1-013 Tumor maligno del estómago	21	2,6	1-055 Enfermedades cerebrovasculares	22	2,6	1-055 Enfermedades cerebrovasculares	20	2,3		
3	1-055 Enfermedades cerebrovasculares	20	2,5	1-101 Agresiones (homicidios) y secuelas	17	2,0	1-013 Tumor maligno del estómago	16	1,8		
4	1-101 Agresiones (homicidios) y secuelas	14	1,8	1-024 Tumor maligno de la mama de la mujer	15	1,8	1-101 Agresiones (homicidios) y secuelas	15	1,7		
5	1-020 Tumor maligno de la tráquea, los bronquios y el pulmón	13	1,6	1-041 Diabetes mellitus	14	1,7	1-041 Diabetes mellitus	11	1,3		
6	1-041 Diabetes mellitus	12	1,5	1-013 Tumor maligno del estómago	12	1,4	1-090 Accidentes de transporte de motor	11	1,3		
7	1-066 Enfermedades del hígado	11	1,4	1-072 Enfermedades del sistema osteomuscular y del tejido conjuntivo	9	1,1	1-020 Tumor maligno de la tráquea, los bronquios y el pulmón	10	1,1		
8	1-025 Tumor maligno del cuello del útero	9	1,1	1-014 Tumor maligno del colon, de la unión rectosigmoidea, recto y ano	7	0,8	1-024 Tumor maligno de la mama de la mujer	10	1,1		
9	1-059 Neumonía	8	1,0	1-025 Tumor maligno del cuello del útero	7	0,8	1-059 Neumonía	10	1,1		
10	1-074 Insuficiencia renal	8	1,0	1-060 Enfermedades crónicas de las vías respiratorias	7	0,8	1-066 Enfermedades del hígado	9	1,0		
	Resto de causas	135	16,9	Resto de causas	162	19,3	Resto de causas	154	17,6		
	Total	291	36,4	Total	310	37,0	Total	298	34,0		

Continúa en la siguiente página

Viene de la página anterior

Ord	2008			2009			2010		
	Causa	Número	Tasa	Causa	Número	Tasa	Causa	Número	Tasa
1	1-051 Enfermedades isquémicas del corazón	224	63,1	1-051 Enfermedades isquémicas del corazón	211	56,0	1-051 Enfermedades isquémicas del corazón	232	58,0
2	1-060 Enfermedades crónicas de las vías respiratorias	107	30,1	1-060 Enfermedades crónicas de las vías respiratorias	84	22,3	1-060 Enfermedades crónicas de las vías respiratorias	110	27,5
3	1-055 Enfermedades cerebrovasculares	84	23,6	1-055 Enfermedades cerebrovasculares	78	20,7	1-055 Enfermedades cerebrovasculares	99	24,7
4	1-050 Enfermedades hipertensivas	48	13,5	1-059 Neumonía	47	12,5	1-041 Diabetes <i>mellitus</i>	50	12,5
5	1-041 Diabetes <i>mellitus</i>	38	10,7	1-050 Enfermedades hipertensivas	42	11,1	1-059 Neumonía	46	11,5
6	1-013 Tumor maligno del estómago	34	9,6	1-041 Diabetes <i>mellitus</i>	30	8,0	1-050 Enfermedades hipertensivas	33	8,2
7	1-059 Neumonía	33	9,3	1-013 Tumor maligno del estómago	26	6,9	1-066 Enfermedades del hígado	23	5,7
8	1-066 Enfermedades del hígado	22	6,2	1-014 Tumor maligno del colon, de la unión rectosigmoidea, recto y ano	18	4,8	1-067 Trastornos de la vesícula biliar, de las vías biliares y del páncreas	21	5,2
9	1-070 Hemorragia gastrointestinal	18	5,1	1-028 Tumor maligno de la próstata	17	4,5	1-014 Tumor maligno del colon, de la unión rectosigmoidea, recto y ano	17	4,2
10	1-020 Tumor maligno de la tráquea, los bronquios y el pulmón	17	4,8	1-066 Enfermedades del hígado	16	4,2	1-068 Enteritis, colitis no infecciosa y otras enfermedades de los intestinos	17	4,2
	Resto de causas	364	102,5	Resto de causas	405	107,4	Resto de causas	410	102,5
	Total	989	278,5	Total	974	258,3	Total	1.058	264,4

Continúa en la siguiente página

Viene de la página anterior

Total general									
2008			2009			2010			
Ord	Causa	Número	Tasa	Causa	Número	Tasa	Causa	Número	Tasa
1	1-051 Enfermedades isquémicas del corazón	267	4,4	1-051 Enfermedades isquémicas del corazón	255	4,1	1-051 Enfermedades isquémicas del corazón	268	4,3
2	1-101 Agresiones (homicidios) y secuelas	157	2,6	1-101 Agresiones (homicidios) y secuelas	181	2,9	1-101 Agresiones (homicidios) y secuelas	176	2,8
3	1-055 Enfermedades cerebrovasculares	115	1,9	1-055 Enfermedades cerebrovasculares	106	1,7	1-055 Enfermedades cerebrovasculares	128	2,0
4	1-060 Enfermedades crónicas de las vías respiratorias	113	1,9	1-060 Enfermedades crónicas de las vías respiratorias	91	1,5	1-060 Enfermedades crónicas de las vías respiratorias	114	1,8
5	1-059 Neumonía	63	1,0	1-059 Neumonía	76	1,2	1-059 Neumonía	83	1,3
6	1-013 Tumor maligno del estómago	57	0,9	1-041 Diabetes mellitus	47	0,8	1-041 Diabetes mellitus	65	1,0
7	1-041 Diabetes mellitus	51	0,8	1-050 Enfermedades hipertensivas	47	0,8	1-013 Tumor maligno del estómago	48	0,8
8	1-050 Enfermedades hipertensivas	49	0,8	1-090 Accidentes de transporte de motor	45	0,7	1-090 Accidentes de transporte de motor	48	0,8
9	1-066 Enfermedades del hígado	40	0,7	1-013 Tumor maligno del estómago	42	0,7	1-066 Enfermedades del hígado	40	0,6
10	1-020 Tumor maligno de la tráquea, los bronquios y el pulmón	32	0,5	1-082 Trastornos respiratorios específicos del período perinatal	34	0,6	1-050 Enfermedades hipertensivas	36	0,6
	Resto de causas	903	14,9	Resto de causas	1.018	16,5	Resto de causas	950	15,1
	Total	1.847	30,6	Total	1.942	31,5	Total	1.956	31,1

Fuente: Certificado de defunción, Bases de datos DANE-RUAF ND, Dirección de Salud Pública, Área Vigilancia en Salud Pública, Sistemas de estadísticas vitales SDS, Datos preliminares. Tasa por 10.000 habitantes. Ajustado 19-07-2012.

Tabla 3.4.20 Diez primeras causas de mortalidad según lugar de residencia localidad 20 Sumapaz por edades (agrupación 105 causas) 2008-2010

Ord	2008			Menores de 1 año			2010		
	Causa	Número	Tasa	Causa	Número	Tasa	Causa	Número	Tasa
1			0,0	1-080 Feto o recién nacido afectados por complicaciones obstétricas y traumatismo del nacimiento	1	87,0		0	0,0
2			0,0			0,0		0	0,0
3			0,0			0,0		0	0,0
4			0,0			0,0			0,0
5			0,0			0,0			0,0
6			0,0			0,0			0,0
7			0,0			0,0			0,0
8			0,0			0,0			0,0
9			0,0			0,0			0,0
10			0,0			0,0			0,0
			0,0			0,0	Resto de causas		0,0
Total		0	0,0	Total	1	87,0	Total	0	0,0

Continúa en la siguiente página

Viene de la página anterior

		2008			2009			2010		
Ord	Causa	Número	Tasa	Causa	Número	Tasa	Causa	Número	Tasa	
1										
2										
3										
4										
5										
6										
7										
8										
9										
10										
	Total	0		Total	0		Total	0		
De 5 a 14 años										
Ord	Causa	Número	Tasa	Causa	Número	Tasa	Causa	Número	Tasa	
1			0,0		0	0,0		0	0,0	
2			0,0		0	0,0		0	0,0	
3			0,0		0	0,0		0	0,0	
4			0,0		0	0,0			0,0	
5			0,0		0	0,0			0,0	
6			0,0			0,0			0,0	
7			0,0			0,0			0,0	
8			0,0			0,0			0,0	
9			0,0			0,0			0,0	
10			0,0			0,0			0,0	
	Total	0	0,0	Total	0	0,0	Total	0	0,0	
							Resto de causas			
	Total	0	0,0	Total	0	0,0	Total	0	0,0	

Continúa en la siguiente página

Viene de la página anterior

		De 15 a 44 años				De 45 a 59 años			
		2008		2009		2009		2010	
Ord	Causa	Número	Tasa	Causa	Número	Tasa	Causa	Número	Tasa
1			0,0	1-013 Tumor maligno del estómago	1	3,7	1-093 Caídas	1	3,7
2			0,0	1-046 Epilepsia y otros trastornos episódicos y paroxístmicos	1	3,7			0,0
3			0,0	1-078 Embarazo, parto y puerperio	1	3,7			0,0
4			0,0			0,0			0,0
5			0,0			0,0			0,0
6			0,0			0,0			0,0
7			0,0			0,0			0,0
8			0,0			0,0			0,0
9			0,0			0,0			0,0
10			0,0			0,0			0,0
			0,0	Resto de causas		0,0	Resto de causas		0,0
	Total	0	0,0	Total	3	11,1	Total	1	3,7
		2008		2009		2009		2010	
Ord	Causa	Número	Tasa	Causa	Número	Tasa	Causa	Número	Tasa
1			0,0	1-014 Tumor maligno del colon, de la unión rectosigmoidea, recto y ano	1	11,2	1-032 Tumor maligno de la tiroides y de otras glándulas endocrinas	1	10,8
2			0,0	1-051 Enfermedades isquémicas del corazón	1	11,2	1-041 Diabetes mellitus	1	10,8
3			0,0	1-090 Accidentes de transporte de motor	1	11,2	1-067 Trastornos de la vesícula biliar, de las vías biliares y del páncreas	1	10,8
4			0,0			0,0			0,0
5			0,0			0,0			0,0
6			0,0			0,0			0,0
7			0,0			0,0			0,0
8			0,0			0,0			0,0
9			0,0			0,0			0,0
10			0,0			0,0			0,0
	Resto de causas	1	11,6	Resto de causas		0,0	Resto de causas		0,0
	Total	1	11,6	Total	3	33,5	Total	3	32,4

Continúa en la siguiente página

Viene de la página anterior

		De 60 y más años								
		2008			2009			2010		
Ord	Causa	Número	Tasa	Causa	Número	Tasa	Causa	Número	Tasa	
1	1-051 Enfermedades isquémicas del corazón	1	17,0	1-055 Enfermedades cerebrovasculares	2	32,1	1-051 Enfermedades isquémicas del corazón	2	30,8	
2	1-059 Neumonía	1	17,0	1-026 Tumor maligno de otras partes del útero	1	16,0	1-060 Enfermedades crónicas de las vías respiratorias	1	15,4	
3			0,0	1-070 Hemorragia gastrointestinal	1	16,0	1-067 Trastornos de la vesícula biliar, de las vías biliares y del páncreas	1	15,4	
4			0,0	1-096 Accidentes que obstruyen la respiración	1	16,0	1-071 Enfermedades de la piel y del tejido celular subcutáneo	1	15,4	
5			0,0			0,0			0,0	
6			0,0			0,0			0,0	
7			0,0			0,0			0,0	
8			0,0			0,0			0,0	
9			0,0			0,0			0,0	
10			0,0			0,0			0,0	
	Resto de causas	1	17,0	Resto de causas	1	16,0	Resto de causas	5	76,9	
	Total	3	50,9	Total	6	96,2	Total	10	153,8	

Continúa en la siguiente página

Viene de la página anterior

Total general											
Ord	2008			2009			2010			Número	Tasa
	Causa	Número	Tasa	Causa	Número	Tasa	Causa	Número	Tasa		
1	1-051 Enfermedades isquémicas del corazón	1	1,6	1-055 Enfermedades cerebrovasculares	2	3,2	1-051 Enfermedades isquémicas del corazón	2	3,2	2	3,2
2	1-059 Neumonía	1	1,6	1-013 Tumor maligno del estómago	1	1,6	1-067 Trastornos de la vesícula biliar, de las vías biliares y del páncreas	2	3,2	2	3,2
3			0,0	1-014 Tumor maligno del colon, de la unión rectosigmoidea, recto y ano	1	1,6	1-032 Tumor maligno de la tiroides y de otras glándulas endocrinas	1	1,6	1	1,6
4			0,0	1-026 Tumor maligno de otras partes del útero	1	1,6	1-041 Diabetes mellitus	1	1,6	1	1,6
5			0,0	1-046 Epilepsia y otros trastornos episódicos y paroxísticos	1	1,6	1-060 Enfermedades crónicas de las vías respiratorias	1	1,6	1	1,6
6			0,0	1-051 Enfermedades isquémicas del corazón	1	1,6	1-069 Enfermedades del peritoneo y todas las demás enfermedades del sistema digestivo	1	1,6	1	1,6
7			0,0	1-070 Hemorragia gastrointestinal	1	1,6	1-071 Enfermedades de la piel y del tejido celular subcutáneo	1	1,6	1	1,6
8			0,0	1-078 Embarazo, parto y puerperio	1	1,6	1-093 Caídas	1	1,6	1	1,6
9			0,0	1-080 Feto o recién nacido afectados por complicaciones obstétricas y traumatismo del nacimiento	1	1,6					0,0
10			0,0	1-090 Accidentes de transporte de motor	1	1,6					0,0
	Resto de causas	2	3,3	Resto de causas	2	3,2	Resto de causas	4	6,4	4	6,4
	Total	4	6,5	Total	13	21,0	Total	14	22,5	14	22,5

Fuente: Certificado de defunción, Bases de datos DANE-RUAF ND, Dirección de Salud Pública, Área Vigilancia en Salud Pública, Sistemas de estadísticas vitales SDS, Datos preliminares. Tasa por 10.000 habitantes. Ajustado 19-07-2012.

Tabla 3.4.21
Diez primeras causas de mortalidad según lugar de residencia Bogotá D. C. (agrupación 105 causas) 2008-2010

Ord	Menores de 1 año											
	2008			2009			2010			Número	Causa	Tasa
	Causa	Número	Tasa	Causa	Número	Tasa	Causa	Número	Tasa			
1	1-082 Trastornos respiratorios específicos del periodo perinatal	342	28,8	1-082 Trastornos respiratorios específicos del periodo perinatal	308	25,8	1-082 Trastornos respiratorios específicos del periodo perinatal	267	22,3			
2	1-087 Malformaciones congénitas del sistema circulatorio	218	18,4	1-087 Malformaciones congénitas del sistema circulatorio	187	15,7	1-087 Malformaciones congénitas del sistema circulatorio	191	16,0			
3	1-088 Malformaciones congénitas, deformidades y anomalías congénitas	181	15,3	1-088 Malformaciones congénitas, deformidades y anomalías congénitas	157	13,2	1-088 Malformaciones congénitas, deformidades y anomalías congénitas	152	12,7			
4	1-084 Infecciones específicas del periodo perinatal	135	11,4	1-084 Infecciones específicas del periodo perinatal	118	9,9	1-084 Infecciones específicas del periodo perinatal	71	5,9			
5	1-080 Feto o recién nacido afectados por complicaciones obstétricas y traumatismo del nacimiento	113	9,5	1-080 Feto o recién nacido afectados por complicaciones obstétricas y traumatismo del nacimiento	94	7,9	1-059 Neumonía	68	5,7			
6	1-059 Neumonía	104	8,8	1-059 Neumonía	85	7,1	1-080 Feto o recién nacido afectados por complicaciones obstétricas y traumatismo del nacimiento	61	5,1			
7	1-079 Feto o recién nacido afectados por ciertas afecciones maternas	44	3,7	1-085 Enterocolitis necrotizante del feto y del recién nacido	52	4,4	1-085 Enterocolitis necrotizante del feto y del recién nacido	46	3,8			
8	1-085 Enterocolitis necrotizante del feto y del recién nacido	44	3,7	1-079 Feto o recién nacido afectados por ciertas afecciones maternas	32	2,7	1-079 Feto o recién nacido afectados por ciertas afecciones maternas	42	3,5			
9	1-083 Trastornos hemorrágicos y hematológicos del feto y del recién nacido	17	1,4	1-083 Trastornos hemorrágicos y hematológicos del feto y del recién nacido	31	2,6	1-083 Trastornos hemorrágicos y hematológicos del feto y del recién nacido	35	2,9			
10	1-042 Deficiencias nutricionales	12	1,0	1-042 Deficiencias nutricionales	12	1,0	1-081 Retardo del crecimiento fetal, desnutrición fetal, gestación corta y bajo peso al nacer	32	2,7			
	Resto de causas	348	29,3	Resto de causas	319	26,8	Resto de causas	337	28,2			
	Total	1.558	131,3	Total	1.395	117,0	Total	1.302	108,8			

Continúa en la siguiente página

Viene de la página anterior

Ord	2008			2009			2010		
	Causa	Número	Tasa	Causa	Número	Tasa	Causa	Número	Tasa
1	1-059 Neumonía	21	0,4	1-059 Neumonía	19	0,4	1-059 Neumonía	34	0,7
2	1-088 Malformaciones congénitas, deformidades y anomalías congénitas	18	0,4	1-087 Malformaciones congénitas del sistema circulatorio	18	0,4	1-087 Malformaciones congénitas del sistema circulatorio	13	0,3
3	1-087 Malformaciones congénitas del sistema circulatorio	14	0,3	1-088 Malformaciones congénitas, deformidades y anomalías congénitas	18	0,4	1-088 Malformaciones congénitas, deformidades y anomalías congénitas	11	0,2
4	1-046 Epilepsia y otros trastornos episódicos y paroxísticos	7	0,1	1-031 Tumor maligno del encéfalo, del ojo y de otras partes del sistema nervioso central	12	0,3	1-031 Tumor maligno del encéfalo, del ojo y de otras partes del sistema nervioso central	8	0,2
5	1-090 Accidentes de transporte de motor	7	0,1	1-035 Leucemia	10	0,2	1-046 Epilepsia y otros trastornos episódicos y paroxísticos	8	0,2
6	1-031 Tumor maligno del encéfalo, del ojo y de otras partes del sistema nervioso central	6	0,1	1-090 Accidentes de transporte de motor	8	0,2	1-101 Agresiones (homicidios) y secuelas	8	0,2
7	1-045 Meningitis y otras enfermedades inflamatorias del sistema nervioso central	6	0,1	1-042 Deficiencias nutricionales	5	0,1	1-035 Leucemia	6	0,1
8	1-035 Leucemia	5	0,1	1-001 Enfermedades infecciosas intestinales	4	0,1	1-045 Meningitis y otras enfermedades inflamatorias del sistema nervioso central	6	0,1
9	1-093 Caídas	5	0,1	1-095 Ahogamiento y sumersión accidentales	4	0,1	1-096 Accidentes que obstruyen la respiración	6	0,1
10	1-096 Accidentes que obstruyen la respiración	5	0,1	1-039 Anemias: nutricionales, hemolíticas, aplásicas y otras	3	0,1	1-090 Accidentes de transporte de motor	5	0,1
	Resto de causas	140	3,0	Resto de causas	99	2,1	Resto de causas	105	2,2
	Total	234	5,0	Total	200	4,2	Total	210	4,4

Continúa en la siguiente página

Viene de la página anterior

		De 5 a 14 años								
		2008			2009			2010		
Ord	Causa	Número	Tasa	Causa	Número	Tasa	Causa	Número	Tasa	
1	1-035 Leucemia	22	0,2	1-035 Leucemia	24	0,2	1-035 Leucemia	24	0,2	
2	1-059 Neumonía	16	0,1	1-090 Accidentes de transporte de motor	23	0,2	1-101 Agresiones (homicidios) y secuelas	17	0,1	
3	1-087 Malformaciones congénitas del sistema circulatorio	13	0,1	1-095 Ahogamiento y sumersión accidentales	15	0,1	1-031 Tumor maligno del encéfalo, del ojo y de otras partes del sistema nervioso central	14	0,1	
4	1-100 Lesiones autoinfligidas intencionalmente (suicidios) y secuelas	13	0,1	1-101 Agresiones (homicidios) y secuelas	14	0,1	1-059 Neumonía	13	0,1	
5	1-031 Tumor maligno del encéfalo, del ojo y de otras partes del sistema nervioso central	12	0,1	1-100 Lesiones autoinfligidas intencionalmente (suicidios) y secuelas	12	0,1	1-090 Accidentes de transporte de motor	13	0,1	
6	1-101 Agresiones (homicidios) y secuelas	12	0,1	1-031 Tumor maligno del encéfalo, del ojo y de otras partes del sistema nervioso central	11	0,1	1-100 Lesiones autoinfligidas intencionalmente (suicidios) y secuelas	11	0,1	
7	1-090 Accidentes de transporte de motor	9	0,1	1-087 Malformaciones congénitas del sistema circulatorio	10	0,1	1-091 Otros accidentes de transporte terrestre	10	0,1	
8	1-065 Enfermedades del apéndice, hernia y obstrucción intestinal	8	0,1	1-022 Tumor maligno de los huesos y de los cartílagos articulares	9	0,1	1-095 Ahogamiento y sumersión accidentales	10	0,1	
9	1-045 Meningitis y otras enfermedades inflamatorias del sistema nervioso central	6	0,0	1-059 Neumonía	9	0,1	1-087 Malformaciones congénitas del sistema circulatorio	8	0,1	
10	1-091 Otros accidentes de transporte terrestre	6	0,0	1-088 Malformaciones congénitas, deformidades y anomalías congénitas	9	0,1	1-055 Enfermedades cerebrovasculares	7	0,1	
	Resto de causas	134	1,1	Resto de causas	152	1,2	Resto de causas	141	1,1	
	Total	251	2,0	Total	288	2,3	Total	268	2,2	

Continúa en la siguiente página

Viene de la página anterior

		De 15 a 44 años			2010				
		2008			2009				
Ord	Causa	Número	Tasa	Causa	Número	Tasa	Causa	Número	Tasa
1	1-101 Agresiones (homicidios) y secuelas	1.067	3,0	1-101 Agresiones (homicidios) y secuelas	1.284	3,6	1-101 Agresiones (homicidios) y secuelas	1.262	3,5
2	1-090 Accidentes de transporte de motor	282	0,8	1-090 Accidentes de transporte de motor	307	0,9	1-090 Accidentes de transporte de motor	279	0,8
3	1-009 Enfermedad por VIH (sida)	226	0,6	1-100 Lesiones autoinfligidas intencionalmente (suicidios) y secuelas	180	0,5	1-100 Lesiones autoinfligidas intencionalmente (suicidios) y secuelas	196	0,5
4	1-100 Lesiones autoinfligidas intencionalmente (suicidios) y secuelas	203	0,6	1-009 Enfermedad por VIH (sida)	177	0,5	1-009 Enfermedad por VIH (sida)	190	0,5
5	1-055 Enfermedades cerebrovasculares	100	0,3	1-055 Enfermedades cerebrovasculares	93	0,3	1-055 Enfermedades cerebrovasculares	94	0,3
6	1-091 Otros accidentes de transporte terrestre	98	0,3	1-035 Leucemia	83	0,2	1-013 Tumor maligno del estómago	76	0,2
7	1-059 Neumonía	96	0,3	1-059 Neumonía	80	0,2	1-035 Leucemia	67	0,2
8	1-051 Enfermedades isquémicas del corazón	81	0,2	1-091 Otros accidentes de transporte terrestre	79	0,2	1-024 Tumor maligno de la mama de la mujer	65	0,2
9	1-013 Tumor maligno del estómago	77	0,2	1-013 Tumor maligno del estómago	70	0,2	1-051 Enfermedades isquémicas del corazón	64	0,2
10	1-035 Leucemia	74	0,2	1-024 Tumor maligno de la mama de la mujer	64	0,2	1-059 Neumonía	64	0,2
	Resto de causas	1.678	4,7	Resto de causas	1.721	4,8	Resto de causas	1.713	4,8
	Total	3.982	11,3	Total	4.138	11,6	Total	4.070	11,3

Continúa en la siguiente página

Viene de la página anterior

		De 45 a 59 años			2010				
		2008			2009				
Ord	Causa	Número	Tasa	Causa	Número	Tasa	Causa	Número	Tasa
1	1-051 Enfermedades isquémicas del corazón	456	4,0	1-051 Enfermedades isquémicas del corazón	430	3,8	1-051 Enfermedades isquémicas del corazón	447	3,6
2	1-055 Enfermedades cerebrovasculares	291	2,5	1-055 Enfermedades cerebrovasculares	259	2,3	1-055 Enfermedades cerebrovasculares	247	2,0
3	1-013 Tumor maligno del estómago	197	1,7	1-011 Agresiones (homicidios) y secuelas	195	1,7	1-101 Agresiones (homicidios) y secuelas	176	1,4
4	1-101 Agresiones (homicidios) y secuelas	158	1,4	1-013 Tumor maligno del estómago	185	1,6	1-024 Tumor maligno de la mama de la mujer	156	1,3
5	1-024 Tumor maligno de la mama de la mujer	126	1,1	1-024 Tumor maligno de la mama de la mujer	164	1,4	1-013 Tumor maligno del estómago	151	1,2
6	1-059 Neumonía	118	1,0	1-014 Tumor maligno del colon, de la unión rectosigmoidea, recto y ano	122	1,1	1-041 Diabetes mellitus	144	1,2
7	1-041 Diabetes mellitus	110	1,0	1-041 Diabetes mellitus	107	0,9	1-014 Tumor maligno del colon, de la unión rectosigmoidea, recto y ano	120	1,0
8	1-014 Tumor maligno del colon, de la unión rectosigmoidea, recto y ano	101	0,9	1-059 Neumonía	96	0,8	1-020 Tumor maligno de la tráquea, los bronquios y el pulmón	105	0,9
9	1-090 Accidentes de transporte de motor	95	0,8	1-066 Enfermedades del hígado	90	0,8	1-066 Enfermedades del hígado	104	0,8
10	1-020 Tumor maligno de la tráquea, los bronquios y el pulmón	84	0,7	1-020 Tumor maligno de la tráquea, los bronquios y el pulmón	86	0,8	1-090 Accidentes de transporte de motor	89	0,7
	Resto de causas	2.000	17,5	Resto de causas	2.130	18,7	Resto de causas	2.177	17,7
	Total	3.736	32,7	Total	3.864	33,8	Total	3.916	31,8

Continúa en la siguiente página

Viene de la página anterior

		De 60 y más años								
		2008			2009			2010		
Ord	Causa	Número	Tasa	Causa	Número	Tasa	Causa	Número	Tasa	
1	1-051 Enfermedades isquémicas del corazón	3.321	51,6	1-051 Enfermedades isquémicas del corazón	2.936	43,5	1-051 Enfermedades isquémicas del corazón	3.293	46,4	
2	1-060 Enfermedades crónicas de las vías respiratorias	1.699	26,4	1-055 Enfermedades cerebrovasculares	1.508	22,3	1-060 Enfermedades crónicas de las vías respiratorias	1.750	24,7	
3	1-055 Enfermedades cerebrovasculares	1.665	25,9	1-060 Enfermedades crónicas de las vías respiratorias	1.427	21,1	1-055 Enfermedades cerebrovasculares	1.563	22,0	
4	1-041 Diabetes <i>mellitus</i>	824	12,8	1-059 Neumonía	773	11,4	1-041 Diabetes <i>mellitus</i>	818	11,5	
5	1-050 Enfermedades hipertensivas	689	10,7	1-050 Enfermedades hipertensivas	685	10,1	1-050 Enfermedades hipertensivas	814	11,5	
6	1-050 Enfermedades hipertensivas	665	10,3	1-041 Diabetes <i>mellitus</i>	626	9,3	1-059 Neumonía	673	9,5	
7	1-013 Tumor maligno del estómago	519	8,1	1-013 Tumor maligno del estómago	502	7,4	1-013 Tumor maligno del estómago	492	6,9	
8	1-014 Tumor maligno del colon, de la unión rectosigmoidea, recto y ano	376	5,8	1-014 Tumor maligno del colon, de la unión rectosigmoidea, recto y ano	370	5,5	1-014 Tumor maligno del colon, de la unión rectosigmoidea, recto y ano	413	5,8	
9	1-020 Tumor maligno de la tráquea, los bronquios y el pulmón	351	5,5	1-020 Tumor maligno de la tráquea, los bronquios y el pulmón	344	5,1	1-020 Tumor maligno de la tráquea, los bronquios y el pulmón	362	5,1	
10	1-028 Tumor maligno de la próstata	323	5,0	1-028 Tumor maligno de la próstata	326	4,8	1-074 Insuficiencia renal	358	5,0	
	Resto de causas	7.501	116,6	Resto de causas	7.503	111,1	Resto de causas	8.251	116,3	
	Total	17.933	278,7	Total	17.000	251,6	Total	18.787	264,7	

Continúa en la siguiente página

Viene de la página anterior

		Total general							
		2008		2009		2010			
Ord	Causa	Número	Tasa	Causa	Número	Tasa	Causa	Número	Tasa
1	1-051 Enfermedades isquémicas del corazón	3.861	5,4	1-051 Enfermedades isquémicas del corazón	3.430	4,7	1-051 Enfermedades isquémicas del corazón	3.807	5,2
2	1-055 Enfermedades cerebrovasculares	2.064	2,9	1-055 Enfermedades cerebrovasculares	1.867	2,6	1-055 Enfermedades cerebrovasculares	1.915	2,6
3	1-060 Enfermedades crónicas de las vías respiratorias	1.772	2,5	1-101 Agresiones (homicidios) y secuelas	1.550	2,1	1-060 Enfermedades crónicas de las vías respiratorias	1.827	2,5
4	1-101 Agresiones (homicidios) y secuelas	1.295	1,8	1-060 Enfermedades crónicas de las vías respiratorias	1.489	2,1	1-101 Agresiones (homicidios) y secuelas	1.512	2,1
5	1-059 Neumonía	1.044	1,5	1-059 Neumonía	1.035	1,4	1-041 Diabetes mellitus	991	1,3
6	1-041 Diabetes mellitus	960	1,3	1-041 Diabetes mellitus	763	1,1	1-059 Neumonía	940	1,3
7	1-013 Tumor maligno del estómago	793	1,1	1-013 Tumor maligno del estómago	757	1,0	1-050 Enfermedades hipertensivas	885	1,2
8	1-050 Enfermedades hipertensivas	701	1,0	1-050 Enfermedades hipertensivas	740	1,0	1-013 Tumor maligno del estómago	719	1,0
9	1-014 Tumor maligno del colon, de la unión rectosigmoidea, recto y ano	528	0,7	1-014 Tumor maligno del colon, de la unión rectosigmoidea, recto y ano	543	0,7	1-014 Tumor maligno del colon, de la unión rectosigmoidea, recto y ano	576	0,8
10	1-090 Accidentes de transporte de motor	476	0,7	1-090 Accidentes de transporte de motor	505	0,7	1-020 Tumor maligno de la tráquea, los bronquios y el pulmón	490	0,7
	Resto de causas	14.204	19,9	Resto de causas	14.217	19,6	Resto de causas	14.999	20,4
	Total	27.698	38,7	Total	26.896	37,0	Total	28.661	38,9

Fuente: Certificado de defunción, Bases de datos DANE-RUAF ND, Dirección de Salud Pública, Área Vigilancia en Salud Pública, Sistemas de estadísticas vitales SDS. Datos preliminares. Tasa por 10.000 habitantes. Ajustado 19-07-2012.

Salud Pública 2010

3.5. Diez primeras causas de mortalidad por sexo Bogotá, 2008-2010



BOGOTÁ
HUMANANA

Tabla 3.5.1
Diez primeras causas de mortalidad, Bogotá, D. C. por lugar de residencia, hombres por edades, 2008-2010

Ord.	2008			2009			2010		
	Causa	Número	Tasa	Causa	Número	Tasa	Causa	Número	Tasa
1	1-051 Enfermedades isquémicas del corazón	2.030	5,9	1-051 Enfermedades isquémicas del corazón	1.840	5,3	1-051 Enfermedades isquémicas del corazón	2.063	5,8
2	1-101 Agresiones (homicidios) y secuelas	1.185	3,4	1-101 Agresiones (homicidios) y secuelas	1.410	4,0	1-101 Agresiones (homicidios) y secuelas	1.368	3,9
3	1-060 Enfermedades crónicas de las vías respiratorias	877	2,5	1-055 Enfermedades cerebrovasculares	772	2,2	1-060 Enfermedades crónicas de las vías respiratorias	882	2,5
4	1-055 Enfermedades cerebrovasculares	806	2,3	1-060 Enfermedades crónicas de las vías respiratorias	749	2,1	1-055 Enfermedades cerebrovasculares	781	2,2
5	1-059 Neumonía	572	1,7	1-059 Neumonía	541	1,5	1-059 Neumonía	492	1,4
6	1-013 Tumor maligno del estómago	472	1,4	1-013 Tumor maligno del estómago	432	1,2	1-041 Diabetes <i>mellitus</i>	473	1,3
7	1-041 Diabetes <i>mellitus</i>	448	1,3	1-090 Accidentes de transporte de motor	391	1,1	1-013 Tumor maligno del estómago	435	1,2
8	1-090 Accidentes de transporte de motor	369	1,1	1-041 Diabetes <i>mellitus</i>	378	1,1	1-028 Tumor maligno de la próstata	370	1,0
9	1-028 Tumor maligno de la próstata	335	1,0	1-028 Tumor maligno de la próstata	347	1,0	1-090 Accidentes de transporte de motor	366	1,0
10	1-009 Enfermedad por VIH (sida)	279	0,8	1-050 Enfermedades hipertensivas	301	0,9	1-050 Enfermedades hipertensivas	362	1,0
	Resto de causas	7.183	20,9	Resto de causas	7.223	20,7	Resto de causas	7.595	21,4
	Total	14.556	42,3	Total	14.384	41,1	Total	15.187	42,8

Continúa en la siguiente página

Viene de la página anterior

		Menores de 1 año								
		2008			2009			2010		
Ord.	Causa	Número	Tasa	Causa	Número	Tasa	Causa	Número	Tasa	
1	1-082 Trastornos respiratorios específicos del período perinatal	219	36,1	1-082 Trastornos respiratorios específicos del período perinatal	182	29,9	1-082 Trastornos respiratorios específicos del período perinatal	152	24,9	
2	1-087 Malformaciones congénitas del sistema circulatorio	126	20,8	1-087 Malformaciones congénitas del sistema circulatorio	101	16,6	1-087 Malformaciones congénitas del sistema circulatorio	101	16,5	
3	1-088 Malformaciones congénitas, deformidades y anomalías congénitas	96	15,8	1-088 Malformaciones congénitas, deformidades y anomalías congénitas	84	13,8	1-088 Malformaciones congénitas, deformidades y anomalías congénitas	77	12,6	
4	1-080 Feto o recién nacido afectados por complicaciones obstétricas y traumatismo del nacimiento	67	11,1	1-084 Infecciones específicas del período perinatal	63	10,3	1-059 Neumonía	43	7,0	
5	1-084 Infecciones específicas del período perinatal	66	10,9	1-080 Feto o recién nacido afectados por complicaciones obstétricas y traumatismo del nacimiento	48	7,9	1-084 Infecciones específicas del período perinatal	42	6,9	
6	1-059 Neumonía	62	10,2	1-059 Neumonía	46	7,6	1-080 Feto o recién nacido afectados por complicaciones obstétricas y traumatismo del nacimiento	32	5,2	
7	1-079 Feto o recién nacido afectados por ciertas afecciones maternas	30	5,0	1-085 Enterocolitis necrotizante del feto y del recién nacido	27	4,4	1-085 Enterocolitis necrotizante del feto y del recién nacido	24	3,9	
8	1-085 Enterocolitis necrotizante del feto y del recién nacido	25	4,1	1-079 Feto o recién nacido afectados por ciertas afecciones maternas	20	3,3	1-079 Feto o recién nacido afectados por ciertas afecciones maternas	20	3,3	
9	1-083 Trastornos hemorrágicos y hematológicos del feto y del recién nacido	7	1,2	1-083 Trastornos hemorrágicos y hematológicos del feto y del recién nacido	13	2,1	1-081 Retardo del crecimiento fetal, desnutrición fetal, gestación corta y bajo peso al nacer	20	3,3	
10	1-001 Enfermedades infecciosas intestinales	6	1,0	1-081 Retardo del crecimiento fetal, desnutrición fetal, gestación corta y bajo peso al nacer	9	1,5	1-083 Trastornos hemorrágicos y hematológicos del feto y del recién nacido	19	3,1	
	Resto de causas	189	31,2	Resto de causas	188	30,9	Resto de causas	194	31,7	
	Total	893	147,4	Total	781	128,3	Total	724	118,4	

Continúa en la siguiente página

Viene de la página anterior

Ord.	2008			2009			2010		
	Causa	Número	Tasa	Causa	Número	Tasa	Causa	Número	Tasa
1	1-059 Neumonía	11	0,5	1-088 Malformaciones congénitas, deformidades y anomalías congénitas	14	0,6	1-059 Neumonía	17	0,7
2	1-087 Malformaciones congénitas del sistema circulatorio	7	0,3	1-059 Neumonía	9	0,4	1-087 Malformaciones congénitas del sistema circulatorio	7	0,3
3	1-088 Malformaciones congénitas, deformidades y anomalías congénitas	6	0,2	1-087 Malformaciones congénitas del sistema circulatorio	9	0,4	1-088 Malformaciones congénitas, deformidades y anomalías congénitas	7	0,3
4	1-031 Tumor maligno del encéfalo, del ojo y de otras partes del sistema nervioso central	5	0,2	1-090 Accidentes de transporte de motor	6	0,2	1-101 Agresiones (homicidios) y secuelas	5	0,2
5	1-045 Meningitis y otras enfermedades inflamatorias del sistema nervioso central	5	0,2	1-035 Leucemia	5	0,2	1-045 Meningitis y otras enfermedades inflamatorias del sistema nervioso central	4	0,2
6	1-090 Accidentes de transporte de motor	5	0,2	1-031 Tumor maligno del encéfalo, del ojo y de otras partes del sistema nervioso central	3	0,1	1-046 Epilepsia y otros trastornos episódicos y paroxísticos	4	0,2
7	1-101 Agresiones (homicidios) y secuelas	5	0,2	1-066 Enfermedades del hígado	3	0,1	1-090 Accidentes de transporte de motor	3	0,1
8	1-035 Leucemia	4	0,2	1-091 Otros accidentes de transporte terrestre	3	0,1	1-096 Accidentes que obstruyen la respiración	3	0,1
9	1-046 Epilepsia y otros trastornos episódicos y paroxísticos	4	0,2	1-095 Ahogamiento y sumersión accidentales	3	0,1	1-031 Tumor maligno del encéfalo, del ojo y de otras partes del sistema nervioso central	2	0,1
10	1-096 Accidentes que obstruyen la respiración	4	0,2	1-052 Enfermedad cardiopulmonar y enfermedades de la circulación pulmonar	2	0,1	1-035 Leucemia	2	0,1
	Resto de causas	77	3,2	Resto de causas	44	1,8	Resto de causas	52	2,1
	Total	133	5,5	Total	101	4,2	Total	106	4,4

Continúa en la siguiente página

Viene de la página anterior

		2008			2009			2010		
De 5 a 14 años	Ord.	Causa	Número	Tasa	Causa	Número	Tasa	Causa	Número	Tasa
	1	1-035 Leucemia	12	0,2	1-035 Leucemia	15	0,2	1-035 Leucemia	18	0,3
	2	1-059 Neumonía	10	0,2	1-090 Accidentes de transporte de motor	15	0,2	1-101 Agresiones (homicidios) y secuelas	11	0,2
	3	1-101 Agresiones (homicidios) y secuelas	10	0,2	1-095 Ahogamiento y sumersión accidentales	11	0,2	1-031 Tumor maligno del encéfalo, del ojo y de otras partes del sistema nervioso central	8	0,1
	4	1-087 Malformaciones congénitas del sistema circulatorio	8	0,1	1-101 Agresiones (homicidios) y secuelas	11	0,2	1-059 Neumonía	8	0,1
	5	1-100 Lesiones autoinfligidas intencionalmente (suicidios) y secuelas	8	0,1	1-100 Lesiones autoinfligidas intencionalmente (suicidios) y secuelas	9	0,1	1-095 Ahogamiento y sumersión accidentales	7	0,1
	6	1-031 Tumor maligno del encéfalo, del ojo y de otras partes del sistema nervioso central	7	0,1	1-031 Tumor maligno del encéfalo, del ojo y de otras partes del sistema nervioso central	7	0,1	1-091 Otros accidentes de transporte terrestre	6	0,1
	7	1-065 Enfermedades del apéndice, hernia y obstrucción intestinal	5	0,1	1-088 Malformaciones congénitas, deformidades y anomalías congénitas	7	0,1	1-100 Lesiones autoinfligidas intencionalmente (suicidios) y secuelas	6	0,1
	8	1-090 Accidentes de transporte de motor	5	0,1	1-093 Caídas	7	0,1	1-055 Enfermedades cerebrovasculares	5	0,1
	9	1-091 Otros accidentes de transporte terrestre	5	0,1	1-091 Otros accidentes de transporte terrestre	6	0,1	1-046 Epilepsia y otros trastornos episódicos y paroxísticos	3	0,0
	10	1-095 Ahogamiento y sumersión accidentales	4	0,1	1-022 Tumor maligno de los huesos y de los cartílagos articulares	4	0,1	1-090 Accidentes de transporte de motor	3	0,0
		Resto de causas	80	1,3	Resto de causas	81	1,3	Resto de causas	69	1,1
		Total	154	2,4	Total	173	2,7	Total	144	2,3

Continúa en la siguiente página

Viene de la página anterior

De 15 a 44 años									
2008			2009			2010			
Ord.	Causa	Número	Tasa	Causa	Número	Tasa	Causa	Número	Tasa
1	1-101 Agresiones (homicidios) y secuelas	976	5,7	1-101 Agresiones (homicidios) y secuelas	1.186	6,9	1-101 Agresiones (homicidios) y secuelas	1.156	6,6
2	1-090 Accidentes de transporte de motor	239	1,4	1-090 Accidentes de transporte de motor	252	1,5	1-090 Accidentes de transporte de motor	229	1,3
3	1-009 Enfermedad por VIH (sida)	189	1,1	1-100 Lesiones autoinfligidas intencionalmente (suicidios) y secuelas	159	0,9	1-100 Lesiones autoinfligidas intencionalmente (suicidios) y secuelas	158	0,9
4	1-100 Lesiones autoinfligidas intencionalmente (suicidios) y secuelas	165	1,0	1-009 Enfermedad por VIH (sida)	153	0,9	1-009 Enfermedad por VIH (sida)	152	0,9
5	1-091 Otros accidentes de transporte terrestre	77	0,5	1-091 Otros accidentes de transporte terrestre	62	0,4	1-051 Enfermedades isquémicas del corazón	48	0,3
6	1-093 Caídas	63	0,4	1-093 Caídas	54	0,3	1-093 Caídas	44	0,3
7	1-051 Enfermedades isquémicas del corazón	60	0,4	1-055 Enfermedades cerebrovasculares	45	0,3	1-055 Enfermedades cerebrovasculares	42	0,2
8	1-059 Neumonía	59	0,3	1-059 Neumonía	45	0,3	1-035 Leucemia	40	0,2
9	1-055 Enfermedades cerebrovasculares	42	0,2	1-051 Enfermedades isquémicas del corazón	44	0,3	1-059 Neumonía	38	0,2
10	1-035 Leucemia	41	0,2	1-035 Leucemia	39	0,2	1-013 Tumor maligno del estómago	37	0,2
	Resto de causas	949	5,5	Resto de causas	968	5,6	Resto de causas	1.094	6,2
	Total	2.860	16,7	Total	3.007	17,4	Total	3.038	17,3

Continúa en la siguiente página

Viene de la página anterior

		2008			2009			2010		
Ord.	Causa	Número	Tasa	Causa	Número	Tasa	Causa	Número	Tasa	
1	1-051 Enfermedades isquémicas del corazón	329	6,3	1-051 Enfermedades isquémicas del corazón	323	6,0	1-051 Enfermedades isquémicas del corazón	320	5,7	
2	1-101 Agresiones (homicidios) y secuelas	146	2,8	1-101 Agresiones (homicidios) y secuelas	169	3,1	1-101 Agresiones (homicidios) y secuelas	159	2,8	
3	1-013 Tumor maligno del estómago	131	2,5	1-055 Enfermedades cerebrovasculares	126	2,3	1-055 Enfermedades cerebrovasculares	106	1,9	
4	1-055 Enfermedades cerebrovasculares	125	2,4	1-013 Tumor maligno del estómago	112	2,1	1-013 Tumor maligno del estómago	104	1,8	
5	1-059 Neumonía	82	1,6	1-066 Enfermedades del hígado	65	1,2	1-041 Diabetes <i>mellitus</i>	83	1,5	
6	1-009 Enfermedad por VIH (sida)	71	1,4	1-059 Neumonía	60	1,1	1-066 Enfermedades del hígado	82	1,5	
7	1-090 Accidentes de transporte de motor	67	1,3	1-009 Enfermedad por VIH (sida)	59	1,1	1-009 Enfermedad por VIH (sida)	71	1,3	
8	1-066 Enfermedades del hígado	65	1,2	1-041 Diabetes <i>mellitus</i>	58	1,1	1-090 Accidentes de transporte de motor	66	1,2	
9	1-041 Diabetes <i>mellitus</i>	60	1,2	1-014 Tumor maligno del colon, de la unión rectosigmoidea, recto y ano	56	1,0	1-020 Tumor maligno de la tráquea, los bronquios y el pulmón	54	1,0	
10	1-020 Tumor maligno de la tráquea, los bronquios y el pulmón	44	0,8	1-020 Tumor maligno de la tráquea, los bronquios y el pulmón	53	1,0	1-059 Neumonía	54	1,0	
	Resto de causas	1.052	20,2	Resto de causas	1.135	20,9	Resto de causas	1.114	19,8	
	Total	2.172	41,7	Total	2.216	40,8	Total	2.213	39,3	

Continúa en la siguiente página

Viene de la página anterior

Ord.	De 60 y más años								
	2008			2009			2010		
	Causa	Número	Tasa	Causa	Número	Tasa	Causa	Número	Tasa
1	1-051 Enfermedades isquémicas del corazón	1.640	59,6	1-051 Enfermedades isquémicas del corazón	1.470	50,9	1-051 Enfermedades isquémicas del corazón	1.694	55,8
2	1-060 Enfermedades crónicas de las vías respiratorias	827	30,1	1-060 Enfermedades crónicas de las vías respiratorias	715	24,7	1-060 Enfermedades crónicas de las vías respiratorias	830	27,3
3	1-055 Enfermedades cerebrovasculares	633	23,0	1-055 Enfermedades cerebrovasculares	597	20,7	1-055 Enfermedades cerebrovasculares	625	20,6
4	1-041 Diabetes mellitus	375	13,6	1-059 Neumonía	394	13,6	1-041 Diabetes mellitus	375	12,4
5	1-059 Neumonía	348	12,6	1-028 Tumor maligno de la próstata	326	11,3	1-028 Tumor maligno de la próstata	349	11,5
6	1-028 Tumor maligno de la próstata	323	11,7	1-041 Diabetes mellitus	306	10,6	1-059 Neumonía	332	10,9
7	1-013 Tumor maligno del estómago	305	11,1	1-013 Tumor maligno del estómago	288	10,0	1-050 Enfermedades hipertensivas	323	10,6
8	1-050 Enfermedades hipertensivas	241	8,8	1-050 Enfermedades hipertensivas	272	9,4	1-013 Tumor maligno del estómago	294	9,7
9	1-020 Tumor maligno de la tráquea, los bronquios y el pulmón	204	7,4	1-020 Tumor maligno de la tráquea, los bronquios y el pulmón	191	6,6	1-020 Tumor maligno de la tráquea, los bronquios y el pulmón	208	6,9
10	1-074 Insuficiencia renal	179	6,5	1-014 Tumor maligno del colon, de la unión rectosigmoidea, recto y ano	169	5,8	1-014 Tumor maligno del colon, de la unión rectosigmoidea, recto y ano	204	6,7
	Resto de causas	3.268	118,8	Resto de causas	3.370	116,6	Resto de causas	3.722	122,6
	Total	8.343	303,2	Total	8.098	280,3	Total	8.956	295,1

Fuente: 2008-2010, certificado de defunción. Bases de datos DANE y RUAUF. Dirección de Salud Pública, Área Vigilancia en Salud Pública, Sistema de estadísticas vitales SDS. Preliminar 2009-2010. Tasa por 10.000 habitantes. Ajustado 19-07-2012.

Tabla 3.5.2
Diez primeras causas de mortalidad, Bogotá, D. C. por lugar de residencia, mujeres por edades, 2008-2010

Ord.	Total edades											
	2008				2009				2010			
	Causa	Número	Tasa	Causa	Número	Tasa	Causa	Número	Tasa	Causa	Número	Tasa
1	1-051 Enfermedades isquémicas del corazón	1.831	4,9	1-051 Enfermedades isquémicas del corazón	1.590	4,2	1-051 Enfermedades isquémicas del corazón	1.744	4,6			
2	1-055 Enfermedades cerebrovasculares	1.258	3,4	1-055 Enfermedades cerebrovasculares	1.095	2,9	1-055 Enfermedades cerebrovasculares	1.134	3,0			
3	1-060 Enfermedades crónicas de las vías respiratorias	895	2,4	1-060 Enfermedades crónicas de las vías respiratorias	740	2,0	1-060 Enfermedades crónicas de las vías respiratorias	945	2,5			
4	1-041 Diabetes <i>mellitus</i>	512	1,4	1-059 Neumonía	494	1,3	1-050 Enfermedades hipertensivas	523	1,4			
5	1-059 Neumonía	472	1,3	1-050 Enfermedades hipertensivas	439	1,2	1-041 Diabetes <i>mellitus</i>	518	1,4			
6	1-050 Enfermedades hipertensivas	440	1,2	1-024 Tumor maligno de la mama de la mujer	428	1,1	1-059 Neumonía	448	1,2			
7	1-024 Tumor maligno de la mama de la mujer	390	1,1	1-041 Diabetes <i>mellitus</i>	385	1,0	1-024 Tumor maligno de la mama de la mujer	438	1,1			
8	1-013 Tumor maligno del estómago	321	0,9	1-013 Tumor maligno del estómago	325	0,9	1-014 Tumor maligno del colon, de la unión rectosigmoidea, recto y ano	294	0,8			
9	1-014 Tumor maligno del colon, de la unión rectosigmoidea, recto y ano	302	0,8	1-014 Tumor maligno del colon, de la unión rectosigmoidea, recto y ano	298	0,8	1-072 Enfermedades del sistema osteomuscular y del tejido conjuntivo	291	0,8			
10	1-025 Tumor maligno del cuello del útero	206	0,6	1-072 Enfermedades del sistema osteomuscular y del tejido conjuntivo	246	0,7	1-013 Tumor maligno del estómago	284	0,7			
	Resto de causas	6.515	17,6	Resto de causas	6.472	17,2	Resto de causas	6.855	18,0			
	Total	13.142	35,4	Total	12.512	33,2	Total	13.474	35,3			

Continúa en la siguiente página

Viene de la página anterior

Ord.	Menores de 1 año								
	2008			2009			2010		
	Causa	Número	Tasa	Causa	Número	Tasa	Causa	Número	Tasa
1	1-082 Trastornos respiratorios específicos del período perinatal	123	21,2	1-082 Trastornos respiratorios específicos del período perinatal	126	21,6	1-082 Trastornos respiratorios específicos del período perinatal	115	19,7
2	1-087 Malformaciones congénitas del sistema circulatorio	92	15,8	1-087 Malformaciones congénitas del sistema circulatorio	86	14,7	1-087 Malformaciones congénitas del sistema circulatorio	90	15,4
3	1-088 Malformaciones congénitas, deformidades y anomalías congénitas	85	14,6	1-088 Malformaciones congénitas, deformidades y anomalías congénitas	73	12,5	1-088 Malformaciones congénitas, deformidades y anomalías congénitas	75	12,8
4	1-084 Infecciones específicas del período perinatal	69	11,9	1-084 Infecciones específicas del período perinatal	55	9,4	1-080 Feto o recién nacido afectados por complicaciones obstétricas y traumatismo del nacimiento	29	5,0
5	1-080 Feto o recién nacido afectados por complicaciones obstétricas y traumatismo del nacimiento	46	7,9	1-080 Feto o recién nacido afectados por complicaciones obstétricas y traumatismo del nacimiento	46	7,9	1-084 Infecciones específicas del período perinatal	29	5,0
6	1-059 Neumonía	42	7,2	1-059 Neumonía	39	6,7	1-059 Neumonía	25	4,3
7	1-085 Enterocolitis necrotizante del feto y del recién nacido	19	3,3	1-085 Enterocolitis necrotizante del feto y del recién nacido	25	4,3	1-079 Feto o recién nacido afectados por ciertas afecciones maternas	22	3,8
8	1-079 Feto o recién nacido afectados por ciertas afecciones maternas	14	2,4	1-083 Trastornos hemorrágicos y hematológicos del feto y del recién nacido	18	3,1	1-085 Enterocolitis necrotizante del feto y del recién nacido	22	3,8
9	1-083 Trastornos hemorrágicos y hematológicos del feto y del recién nacido	10	1,7	1-079 Feto o recién nacido afectados por ciertas afecciones maternas	12	2,1	1-083 Trastornos hemorrágicos y hematológicos del feto y del recién nacido	16	2,7
10	1-042 Deficiencias nutricionales	6	1,0	1-042 Deficiencias nutricionales	6	1,0	1-081 Retardo del crecimiento fetal, desnutrición fetal, gestación corta y bajo peso al nacer	12	2,1
	Resto de causas	159	27,4	Resto de causas	128	21,9	Resto de causas	143	24,4
	Total	665	114,5	Total	614	105,3	Total	578	98,8

Continúa en la siguiente página

Viene de la página anterior

		2008			2009			2010		
Ord.	Causa	Número	Tasa	Causa	Número	Tasa	Causa	Número	Tasa	
1	1-088 Malformaciones congénitas, deformidades y anomalías congénitas	12	0,5	1-059 Neumonía	10	0,4	1-059 Neumonía	17	0,7	
2	1-059 Neumonía	10	0,4	1-031 Tumor maligno del encéfalo, del ojo y de otras partes del sistema nervioso central	9	0,4	1-031 Tumor maligno del encéfalo, del ojo y de otras partes del sistema nervioso central	6	0,3	
3	1-087 Malformaciones congénitas del sistema circulatorio	7	0,3	1-087 Malformaciones congénitas del sistema circulatorio	9	0,4	1-087 Malformaciones congénitas del sistema circulatorio	6	0,3	
4	1-046 Epilepsia y otros trastornos episódicos y paroxísticos	3	0,1	1-035 Leucemia	5	0,2	1-035 Leucemia	4	0,2	
5	1-093 Caídas	3	0,1	1-042 Deficiencias nutricionales	4	0,2	1-046 Epilepsia y otros trastornos episódicos y paroxísticos	4	0,2	
6	1-001 Enfermedades infecciosas intestinales	2	0,1	1-088 Malformaciones congénitas, deformidades y anomalías congénitas	4	0,2	1-088 Malformaciones congénitas, deformidades y anomalías congénitas	4	0,2	
7	1-002 Tuberculosis y secuelas	2	0,1	1-001 Enfermedades infecciosas intestinales	3	0,1	1-042 Deficiencias nutricionales	3	0,1	
8	1-005 Septicemia, excepto neonatal	2	0,1	1-045 Meningitis y otras enfermedades inflamatorias del sistema nervioso central	3	0,1	1-095 Ahogamiento y sumersión accidentales	3	0,1	
9	1-039 Anemias: nutricionales, hemolíticas, aplásticas y otras	2	0,1	1-074 Insuficiencia renal	3	0,1	1-096 Accidentes que obstruyen la respiración	3	0,1	
10	1-060 Enfermedades crónicas de las vías respiratorias	2	0,1	1-005 Septicemia, excepto neonatal	2	0,1	1-101 Agresiones (homicidios) y secuelas	3	0,1	
	Resto de causas	56	2,4	Resto de causas	47	2,0	Resto de causas	51	2,2	
	Total	101	4,4	Total	99	4,3	Total	104	4,5	

Continúa en la siguiente página

Viene de la página anterior

Ord.	De 5 a 14 años								
	2008			2009			2010		
	Causa	Número	Tasa	Causa	Número	Tasa	Causa	Número	Tasa
1	1-035 Leucemia	10	0,2	1-035 Leucemia	9	0,1	1-090 Accidentes de transporte de motor	10	0,2
2	1-059 Neumonía	6	0,1	1-087 Malformaciones congénitas del sistema circulatorio	8	0,1	1-031 Tumor maligno del encéfalo, del ojo y de otras partes del sistema nervioso central	6	0,1
3	1-031 Tumor maligno del encéfalo, del ojo y de otras partes del sistema nervioso central	5	0,1	1-090 Accidentes de transporte de motor	8	0,1	1-035 Leucemia	6	0,1
4	1-087 Malformaciones congénitas del sistema circulatorio	5	0,1	1-022 Tumor maligno de los huesos y de los cartílagos articulares	5	0,1	1-087 Malformaciones congénitas del sistema circulatorio	6	0,1
5	1-100 Lesiones autoinfligidas intencionalmente (suicidios) y secuelas	5	0,1	1-059 Neumonía	5	0,1	1-101 Agresiones (homicidios) y secuelas	6	0,1
6	1-090 Accidentes de transporte de motor	4	0,1	1-031 Tumor maligno del encéfalo, del ojo y de otras partes del sistema nervioso central	4	0,1	1-059 Neumonía	5	0,1
7	1-015 Tumor maligno del hígado	3	0,0	1-095 Ahogamiento y sumersión accidentales	4	0,1	1-100 Lesiones autoinfligidas intencionalmente (suicidios) y secuelas	5	0,1
8	1-046 Epilepsia y otros trastornos episódicos y paroxísticos	3	0,0	1-091 Otros accidentes de transporte terrestre	3	0,0	1-072 Enfermedades del sistema osteomuscular y del tejido conjuntivo	4	0,1
9	1-065 Enfermedades del apéndice, hernia y obstrucción intestinal	3	0,0	1-100 Lesiones autoinfligidas intencionalmente (suicidios) y secuelas	3	0,0	1-091 Otros accidentes de transporte terrestre	4	0,1
10	1-005 Septicemia, excepto neonatal	2	0,0	1-101 Agresiones (homicidios) y secuelas	3	0,0	1-022 Tumor maligno de los huesos y de los cartílagos articulares	3	0,0
	Resto de causas	51	0,8	Resto de causas	63	1,0	Resto de causas	69	1,1
	Total	97	1,6	Total	115	1,9	Total	124	2,1

Continúa en la siguiente página

Viene de la página anterior

		De 15 a 44 años								
Ord.	Causa	2008			2009			2010		
		Número	Tasa	Causa	Número	Tasa	Causa	Número	Tasa	
1	1-101 Agresiones (homicidios) y secuelas	91	0,5	1-101 Agresiones (homicidios) y secuelas	98	0,5	1-101 Agresiones (homicidios) y secuelas	106	0,6	
2	1-024 Tumor maligno de la mama de la mujer	58	0,3	1-024 Tumor maligno de la mama de la mujer	64	0,3	1-024 Tumor maligno de la mama de la mujer	65	0,4	
3	1-055 Enfermedades cerebrovasculares	58	0,3	1-078 Embarazo, parto y puerperio	61	0,3	1-072 Enfermedades del sistema osteomuscular y del tejido conjuntivo	54	0,3	
4	1-078 Embarazo, parto y puerperio	46	0,3	1-090 Accidentes de transporte de motor	55	0,3	1-055 Enfermedades cerebrovasculares	52	0,3	
5	1-090 Accidentes de transporte de motor	43	0,2	1-055 Enfermedades cerebrovasculares	48	0,3	1-025 Tumor maligno del cuello del útero	50	0,3	
6	1-025 Tumor maligno del cuello del útero	42	0,2	1-072 Enfermedades del sistema osteomuscular y del tejido conjuntivo	46	0,3	1-090 Accidentes de transporte de motor	50	0,3	
7	1-013 Tumor maligno del estómago	41	0,2	1-035 Leucemia	44	0,2	1-013 Tumor maligno del estómago	39	0,2	
8	1-100 Lesiones autoinfligidas intencionalmente (suicidios) y secuelas	38	0,2	1-025 Tumor maligno del cuello del útero	40	0,2	1-078 Embarazo, parto y puerperio	39	0,2	
9	1-009 Enfermedad por VIH (sida)	37	0,2	1-013 Tumor maligno del estómago	38	0,2	1-009 Enfermedad por VIH (sida)	38	0,2	
10	1-059 Neumonía	37	0,2	1-059 Neumonía	35	0,2	1-100 Lesiones autoinfligidas intencionalmente (suicidios) y secuelas	38	0,2	
	Resto de causas	631	3,5	Resto de causas	602	3,3	Resto de causas	601	3,2	
	Total	1.122	6,2	Total	1.131	6,2	Total	1.132	6,1	

Continúa en la siguiente página

Viene de la página anterior

		2008			2009			2010		
Ord.	Causa	Número	Tasa	Causa	Número	Tasa	Causa	Número	Tasa	
1	1-055 Enfermedades cerebrovasculares	166	2,7	1-024 Tumor maligno de la mama de la mujer	164	2,5	1-024 Tumor maligno de la mama de la mujer	155	2,3	
2	1-051 Enfermedades isquémicas del corazón	127	2,0	1-055 Enfermedades cerebrovasculares	133	2,1	1-055 Enfermedades cerebrovasculares	141	2,1	
3	1-024 Tumor maligno de la mama de la mujer	126	2,0	1-051 Enfermedades isquémicas del corazón	107	1,7	1-051 Enfermedades isquémicas del corazón	127	1,9	
4	1-013 Tumor maligno del estómago	66	1,1	1-013 Tumor maligno del estómago	73	1,1	1-025 Tumor maligno del cuello del útero	87	1,3	
5	1-014 Tumor maligno del colon, de la unión rectosigmoidea, recto y ano	63	1,0	1-025 Tumor maligno del cuello del útero	72	1,1	1-014 Tumor maligno del colon, de la unión rectosigmoidea, recto y ano	67	1,0	
6	1-025 Tumor maligno del cuello del útero	61	1,0	1-014 Tumor maligno del colon, de la unión rectosigmoidea, recto y ano	66	1,0	1-041 Diabetes <i>mellitus</i>	61	0,9	
7	1-041 Diabetes <i>mellitus</i>	50	0,8	1-027 Tumor maligno del ovario	62	1,0	1-027 Tumor maligno del ovario	57	0,9	
8	1-027 Tumor maligno del ovario	47	0,8	1-041 Diabetes <i>mellitus</i>	49	0,8	1-020 Tumor maligno de la tráquea, los bronquios y el pulmón	51	0,8	
9	1-020 Tumor maligno de la tráquea, los bronquios y el pulmón	40	0,6	1-059 Neumonía	36	0,6	1-013 Tumor maligno del estómago	47	0,7	
10	1-059 Neumonía	36	0,6	1-072 Enfermedades del sistema osteomuscular y del tejido conjuntivo	36	0,6	1-072 Enfermedades del sistema osteomuscular y del tejido conjuntivo	47	0,7	
	Resto de causas	782	12,6	Resto de causas	850	13,2	Resto de causas	863	12,9	
	Total	1.564	25,2	Total	1.648	25,6	Total	1.703	25,5	

Continúa en la siguiente página

Viene de la página anterior

		De 60 y más años								
		2008			2009			2010		
Ord.	Causa	Número	Tasa	Causa	Número	Tasa	Causa	Número	Tasa	
1	1-051 Enfermedades isquémicas del corazón	1.681	45,6	1-051 Enfermedades isquémicas del corazón	1.466	37,9	1-051 Enfermedades isquémicas del corazón	1.599	39,4	
2	1-055 Enfermedades cerebrovasculares	1.032	28,0	1-055 Enfermedades cerebrovasculares	911	23,6	1-055 Enfermedades cerebrovasculares	938	23,1	
3	1-060 Enfermedades crónicas de las vías respiratorias	872	23,7	1-060 Enfermedades crónicas de las vías respiratorias	712	18,4	1-060 Enfermedades crónicas de las vías respiratorias	920	22,7	
4	1-041 Diabetes <i>mellitus</i>	449	12,2	1-050 Enfermedades hipertensivas	413	10,7	1-050 Enfermedades hipertensivas	491	12,1	
5	1-050 Enfermedades hipertensivas	424	11,5	1-059 Neumonía	379	9,8	1-041 Diabetes <i>mellitus</i>	443	10,9	
6	1-059 Neumonía	341	9,3	1-041 Diabetes <i>mellitus</i>	320	8,3	1-059 Neumonía	341	8,4	
7	1-013 Tumor maligno del estómago	214	5,8	1-013 Tumor maligno del estómago	214	5,5	1-024 Tumor maligno de la mama de la mujer	218	5,4	
8	1-014 Tumor maligno del colon, de la unión rectosigmoidea, recto y ano	206	5,6	1-014 Tumor maligno del colon, de la unión rectosigmoidea, recto y ano	201	5,2	1-014 Tumor maligno del colon, de la unión rectosigmoidea, recto y ano	209	5,1	
9	1-024 Tumor maligno de la mama de la mujer	206	5,6	1-024 Tumor maligno de la mama de la mujer	200	5,2	1-013 Tumor maligno del estómago	198	4,9	
10	1-020 Tumor maligno de la tráquea, los bronquios y el pulmón	147	4,0	1-054 Insuficiencia cardiaca	171	4,4	1-068 Enteritis, colitis no infecciosa y otras enfermedades de los intestinos	195	4,8	
	Resto de causas	4.018	109,1	Resto de causas	3.915	101,3	Resto de causas	4.279	105,4	
	Total	9.590	260,3	Total	8.902	230,2	Total	9.831	242,1	

Fuente: 2008-2010, certificado de defunción. Bases de datos DANE y RUAUF. Dirección de Salud Pública, Área Vigilancia en Salud Pública, Sistema de estadísticas vitales SDS. Preliminar 2009-2010. Tasa por 10.000 habitantes. Ajustado 19-07-2012.

Salud Pública 2010

3.6. Indicadores demográficos por localidad 2008-2010



Tabla 3.6.1
Indicadores demográficos 2008-2010

Localidades	2008					2009					2010						
	Tasa bruta de natalidad	Tasa general de fecundidad	Tasa global de fecundidad	Tasa bruta de mortalidad	Tasa de natalidad	Tasa general de fecundidad	Tasa global de fecundidad	Tasa bruta de mortalidad	Tasa de natalidad	Tasa general de fecundidad	Tasa global de fecundidad	Tasa bruta de mortalidad	Tasa de natalidad	Tasa general de fecundidad	Tasa global de fecundidad	Tasa bruta de mortalidad	
1	Usaquén	14,0	37,6	1,6	3,7	13,9	37,5	1,6	3,7	13,5	36,7	1,6	3,7	13,5	36,7	1,6	4,2
2	Chapinero	13,5	35,9	1,4	5,0	14,3	38,3	1,5	5,0	16,1	43,6	1,7	5,0	16,1	43,6	1,7	5,2
3	Santa Fe	19,0	55,9	2,3	6,1	16,9	50,0	2,0	5,1	15,5	46,0	1,9	5,1	15,5	46,0	1,9	5,7
4	San Cristóbal	18,6	52,4	2,1	4,2	18,9	53,4	2,2	4,2	18,0	50,9	2,1	4,2	18,0	50,9	2,1	4,0
5	Usme	19,6	55,0	2,2	2,7	18,9	53,1	2,2	2,7	16,8	47,2	1,9	2,7	16,8	47,2	1,9	2,8
6	Tunjuelito	18,5	52,1	2,2	4,0	17,8	50,1	2,1	3,9	16,2	46,1	1,9	3,9	16,2	46,1	1,9	4,1
7	Bosa	20,6	57,1	2,3	2,9	19,8	54,9	2,3	3,0	18,7	52,1	2,2	3,0	18,7	52,1	2,2	3,1
8	Kennedy	16,5	45,4	1,9	3,0	16,1	44,4	1,8	2,9	15,6	43,2	1,8	2,9	15,6	43,2	1,8	3,2
9	Fontibón	15,7	41,8	1,7	3,6	15,1	40,4	1,7	3,3	13,8	36,9	1,5	3,3	13,8	36,9	1,5	3,6
10	Engativá	14,0	38,2	1,6	3,7	13,6	37,3	1,6	3,6	12,6	34,8	1,5	3,6	12,6	34,8	1,5	3,7
11	Suba	15,8	42,1	1,8	3,2	15,4	41,3	1,7	3,1	14,1	37,8	1,6	3,1	14,1	37,8	1,6	3,2
12	Barrios Unidos	7,5	21,9	0,9	3,9	7,5	22,0	0,9	3,7	7,2	21,2	0,9	3,7	7,2	21,2	0,9	4,0
13	Teusaquillo	9,0	24,4	1,0	5,1	9,4	25,7	1,1	5,0	8,5	23,4	1,0	5,0	8,5	23,4	1,0	5,2
14	Los Mártires	14,8	42,8	1,8	6,2	13,7	39,9	1,7	5,7	12,9	38,0	1,6	5,7	12,9	38,0	1,6	6,3
15	Antonio Nariño	11,6	33,2	1,4	3,8	12,0	34,6	1,5	3,7	10,5	30,3	1,3	3,7	10,5	30,3	1,3	3,8
16	Puente Aranda	14,6	41,0	1,7	4,7	13,4	37,8	1,6	4,5	12,1	34,6	1,4	4,5	12,1	34,6	1,4	4,6
17	Candelaria	13,5	40,6	1,6	3,7	13,9	42,5	1,7	3,3	15,9	49,1	1,9	3,3	15,9	49,1	1,9	4,9
18	Rafael Uribe	18,9	53,0	53,0	4,4	17,9	50,5	2,1	4,1	16,4	46,5	1,9	4,1	16,4	46,5	1,9	4,3
19	Ciudad Bolívar	19,8	55,5	2,2	3,1	18,9	52,9	2,1	3,2	17,7	49,9	2,0	3,2	17,7	49,9	2,0	3,1
20	Sumapaz	9,6	30,2	1,4	0,7	7,0	21,9	1,0	2,1	5,6	17,7	0,9	2,1	5,6	17,7	0,9	2,3
	Total Bogotá	16,4	45,3	1,9	3,9	15,9	44,1	1,8	3,7	14,9	41,5	1,7	3,7	14,9	41,5	1,7	3,9

Fuente población: Proyecciones de población para Bogotá, D. C., localidades DANE y SDP 2000-2015 de junio 13 del 2008
Fuente 2008-2011: Bases de datos DANE y RUAF ND. Sistema de estadísticas vitales SDS 2009-2011. Preliminar.

Salud Pública 2010

3.7. Consolidado global IIH 2010



Tabla 3.7.1

Índice de infección intrahospitalaria mensual. Bogotá, D.C. 2010

Mes	2009			2010		
	Número de casos	Egresos	Índice*	Número de casos	Egresos	Índice*
Enero	1.250	66.107	1,9	1.213	49.381	2,5
Febrero	1.277	66.988	1,9	1.257	50.837	2,5
Marzo	1.420	75.186	1,9	1.275	55.995	2,3
Abril	1.435	74.263	1,9	1.326	53.078	2,5
Mayo	1.433	73.798	1,9	1.267	56.396	2,2
Junio	1.354	73.297	1,8	1.172	55.404	2,1
Julio	1.397	75.170	1,9	1.205	56.058	2,1
Agosto	1.392	75.492	1,8	1.241	55.138	2,3
Septiembre	1.450	77.622	1,9	1.258	56.429	2,2
Octubre	1.336	74.826	1,8	1.185	55.101	2,2
Noviembre	1.321	72.014	1,8	1.190	53.625	2,2
Diciembre	1.322	68.336	1,9	1.147	53.906	2,1
Total	16.387	873.099	1,9	14.736	651.348	2,3

Fuente: Secretaría Distrital de Salud. Dirección de Salud Pública. Área Vigilancia en Salud. Subsistema de Vigilancia Epidemiológica de las Infecciones Asociadas al Cuidado de la Salud

$$* \text{Nota: Índice de infección} = \frac{\text{No. De casos de infección intrahospitalaria en el periodo}}{\text{Egresos hospitalarios en el periodo}} \times 100$$

Valores de referencia del índice: entre 2,4 y 2,5 por cada 100 egresos hospitalarios

Tabla 3.7.2

Porcentaje de infecciones intrahospitalarias según diagnóstico o localización anatómica. Bogotá, D. C. 2010

Diagnóstico	Número de casos	Porcentaje
Infección sitio operatorio	3.695	24,53
Infección urinaria sintomática	2.326	15,44
Infección torrente sanguíneo primaria	1.913	12,70
Neumonía nosocomial	1.738	11,54
Endometritis	1.127	7,48
Infección torrente sanguíneo asociada a catéter central	986	6,54
Infección asociada a catéter periférico	616	4,09
Neumonía asociada a ventilador	486	3,23
Bronquitis, bronquiolitis, traqueitis, traqueobronquitis, absceso pulmonar	430	2,85
Infección de piel y tejidos blandos	355	2,36
Sepsis neonatal	352	2,34
Infección asociada a catéter central localizada	231	1,53
Enterocolitis necrotizante infantil	101	0,67
Infecciones de la cavidad oral	84	0,56
Infecciones tracto reproductivo de hombres y mujeres	70	0,46
Otras infecciones del tracto urinario	67	0,44
Conjuntivitis	66	0,44
Gastroenteritis	61	0,40
Neuroinfección no asociada a sitio operatorio	58	0,38
Sinusitis	44	0,29
Infección intraabdominal	40	0,27
Absceso mamario o mastitis	38	0,25
Infección gastrointestinal	37	0,25
Infección ósea y articular	34	0,23
Onfalitis del recién nacido	28	0,19
Endocarditis	25	0,17
Episiotomía	19	0,13
Infecciones de los ojos diferentes a la conjuntivitis	9	0,06
Infección de úlcera por decúbito	8	0,05
Mediastinitis	7	0,05
Faringitis, laringitis, epiglotitis	5	0,03
Otitis	4	0,03
Infección de quemaduras	4	0,03
Hepatitis	1	0,01
Total	15.065	100

Fuente: Secretaría Distrital de Salud. Dirección de Salud Pública. Área Vigilancia en Salud. Subsistema de Vigilancia Epidemiológica de las Infecciones Asociadas al Cuidado de la Salud.

Tabla 3.7.3

Distribución de casos de IIH según especialidad adulto.
Bogotá, D. C. 2010

Especialidad	Número de casos	Porcentaje
Medicina interna	3.242	26,67
Cirugía	2.588	21,29
Otras especialidades	2.059	16,94
Obstetricia	1.283	10,56
Ginecología	715	5,88
Ortopedia	682	5,61
Neurocirugía	616	5,07
Cirugía cardiovascular	439	3,61
Neurología	209	1,72
Urología	184	1,51
Cirugía plástica	101	0,83
Psiquiatría	15	0,12
Otorrinolaringología	11	0,09
Oftalmología	9	0,07
Dermatología	2	0,02
Total	12.155	100

Fuente: Secretaría Distrital de Salud. Dirección de Salud Pública. Área Vigilancia en Salud. Sub-sistema de Vigilancia Epidemiológica de las Infecciones Asociadas al Cuidado de la Salud

Tabla 3.7.4

Distribución de casos de IIH según especialidad pediatría.
Bogotá, D. C. 2010

Especialidad	Número de casos	Porcentaje
Pediatría	1.218	47,19
Otras especialidades	1.105	42,81
Cirugía pediátrica	111	4,30
Cirugía cardiovascular pediátrica	79	3,06
Neurocirugía pediátrica	28	1,08
Ortopedia pediátrica	20	0,77
Urología pediátrica	8	0,31
Neurología pediátrica	5	0,19
Psiquiatría	5	0,19
Otorrinolaringología pediátrica	2	0,08
Total	2.581	100

Fuente: Secretaría Distrital de Salud. Dirección de Salud Pública. Área Vigilancia en Salud. Sub-sistema de Vigilancia Epidemiológica de las Infecciones Asociadas al Cuidado de la Salud

Tabla 3.7.5

Distribución de casos de IH según servicios ambulatorios.
Bogotá, D. C. 2010

Servicios ambulatorios	Número de casos	Porcentaje
Cirugía ambulatoria adultos	237	74,06
Cirugía ambulatoria pediatría	13	4,06
Servicios de odontología adultos	70	21,88
Total	320	100

Fuente: Secretaría Distrital de Salud. Dirección de Salud Pública. Área Vigilancia en Salud. Subsistema de Vigilancia Epidemiológica de las Infecciones Asociadas al Cuidado de la Salud

Tabla 3.7.6

Distribución de infecciones intrahospitalarias,
según reporte de cultivo servicio adulto. Bogotá, D. C. 2010

Gérmenes	Número de casos	Porcentaje
No se realizó	4.466	35,33
<i>Escherichia coli</i>	1.508	11,93
<i>Klebsiella pneumoniae</i>	1.033	8,17
<i>Staphylococcus aureus</i>	813	6,43
<i>Pseudomonas aeruginosa</i>	776	6,14
Otros microorganismos	762	6,03
Cultivo negativo	508	4,02
<i>Enterobacter cloacae</i>	409	3,24
<i>Staphylococcus epidermidis</i>	358	2,83
<i>Proteus mirabilis</i>	290	2,29
<i>Acinetobacter baumannii</i>	264	2,09
<i>Serratia marcescens</i>	240	1,90
<i>Enterococcus faecalis</i>	210	1,66
<i>Candida albicans</i>	179	1,42
<i>Klebsiella oxytoca</i>	155	1,23
<i>Enterobacter aerogenes</i>	109	0,86
<i>Staphylococcus meticilinorresistente</i>	108	0,85
<i>Morganella morganii</i>	103	0,81
<i>Citrobacter freundii</i>	73	0,58
<i>Candida tropicalis</i>	65	0,51
<i>Enterococcus faecium</i>	64	0,51
<i>Candida spp</i>	51	0,40
<i>Stenotrophomonas maltophilia</i>	51	0,40
<i>Klebsiella spp</i>	21	0,17
<i>Proteus vulgaris</i>	19	0,15
<i>Aspergillus spp</i>	5	0,04
Total	12.640	100

Fuente: Secretaría Distrital de Salud. Dirección de Salud Pública. Área Vigilancia en Salud. Subsistema de Vigilancia Epidemiológica de las Infecciones Asociadas al Cuidado de la Salud

Tabla 3.7.7

Distribución de infecciones intrahospitalarias,
según reporte de cultivo servicio pediatría. Bogotá, D. C. 2010

Gérmenes	Número de casos	Porcentaje
No se realizó	486	18,71
<i>Staphylococcus epidermidis</i>	294	11,32
Cultivo negativo	280	10,78
Otros microorganismos	278	10,70
<i>Klebsiella pneumoniae</i>	247	9,51
<i>Escherichia coli</i>	162	6,24
<i>Staphylococcus aureus</i>	147	5,66
<i>Enterobacter cloacae</i>	101	3,89
<i>Pseudomonas aeruginosa</i>	68	2,62
<i>Candida albicans</i>	55	2,12
<i>Klebsiella oxytoca</i>	54	2,08
<i>Serratia marcescens</i>	52	2,00
<i>Acinetobacter baumannii</i>	49	1,89
<i>Enterococcus faecalis</i>	49	1,89
<i>Candida spp</i>	48	1,85
<i>Staphylococcus meticilinoresistente</i>	42	1,62
V.R.Sincitial	41	1,58
Rotavirus	36	1,39
<i>Stenotrophomonas maltophilia</i>	27	1,04
<i>Enterobacter aerogenes</i>	23	0,89
<i>Proteus mirabilis</i>	17	0,65
<i>Citrobacter freundii</i>	11	0,42
<i>Enterococcus faecium</i>	11	0,42
<i>Candida tropicalis</i>	10	0,39
<i>Morganella morganii</i>	5	0,19
<i>Klebsiella spp</i>	2	0,08
<i>Aspergillus spp</i>	1	0,04
<i>Proteus vulgaris</i>	1	0,04
Total	2.597	100

Fuente: Secretaría Distrital de Salud. Dirección de Salud Pública. Área Vigilancia en Salud. Subsistema de Vigilancia Epidemiológica de las Infecciones Asociadas al Cuidado de la Salud.

Salud Pública 2010

3.8. Laboratorio de salud pública (LSP)



Tabla 3.8.1

Análisis físico-químicos y microbiológicos realizados en el LSP de agua de consumo humano y con fines recreativos, por subgrupo. Bogotá, D. C. 2010

Subgrupo	Tipo de Análisis	Cumple	Porcentaje	No cumple	Porcentaje	Total general	Porcentaje
Intradomiciliaria	Físicoquímico	93	60,8	60	39,2	153	4,5
	Microbiológico	128	83,7	25	16,3	153	4,5
Otras aguas	Físicoquímico	6	5,5	103	94,5	109	3,2
	Microbiológico	12	10,9	98	89,1	110	3,2
Red acueducto distrital	Físicoquímico	2.106	93,2	153	6,8	2.259	66,2
	Microbiológico	2.228	99,1	20	0,9	2.248	66,1
Red otros acueductos	Físicoquímico	199	22,4	690	77,6	889	26,1
	Microbiológico	464	52,2	425	47,8	889	26,1
Total general	Físicoquímico	2.404	70,5	1.006	29,5	3.410	100,0
	Microbiológico	2.832	83,3	568	16,7	3.400	100,0

Fuente: Secretaría Distrital de Salud, D.C. Sistema de Información Laboratorio de Salud Pública (SILASP).

Tabla 3.8.2

Resultados físico-químicos en panelas analizadas en el LSP por institución de procedencia. Bogotá, D. C. 2010

Institución de procedencia	Cumple	Porcentaje	No cumple	Porcentaje	Total general	Porcentaje
ESE Hospital Centro Oriente	33	11,8	4	13,33	37	11,9
ESE Hospital Chapinero	32	11,4	4	13,33	36	11,6
ESE Hospital del Sur	28	10,0	2	6,67	30	9,7
ESE Hospital Engativá	13	4,6	1	3,33	14	4,5
ESE Hospital Fontibón	29	10,4	1	3,33	30	9,7
ESE Hospital Meissen	10	3,6	0	0,00	10	3,2
ESE Hospital Nazareth	1	0,4	0	0,00	1	0,3
ESE Hospital Pablo VI	13	4,6	4	13,33	17	5,5
ESE Hospital Rafael Uribe Uribe	35	12,5	2	6,67	37	11,9
ESE Hospital San Cristóbal	12	4,3	4	13,33	16	5,2
ESE Hospital de Suba	12	4,3	1	3,33	13	4,2
ESE Hospital Tunjuelito	19	6,8	1	3,33	20	6,5
ESE Hospital Usaquén	15	5,4	0	0,00	15	4,8
ESE Hospital Usme	18	6,4	2	6,67	20	6,5
ESE Hospital Vista Hermosa	10	3,6	4	13,33	14	4,5
Total general	280	100	30	100	310	100

Fuente: Secretaría Distrital de Salud, D.C. Sistema de Información Laboratorio de Salud Pública (SILASP).

Tabla 3.8.3

Resultados de los análisis físico-químicos de la harina de trigo analizada en el LSP por institución de procedencia. Bogotá, D. C. 2010

Institución de procedencia	Cumple	Porcentaje	No cumple	Porcentaje	Total general	Porcentaje
ESE Hospital Centro Oriente	15	10,3	5	3,4	20	11,0
ESE Hospital Chapinero	14	9,7	4	2,8	18	9,9
ESE Hospital del Sur	20	13,8	1	0,7	21	11,5
ESE Hospital Engativá	11	7,6	2	1,4	13	7,1
ESE Hospital Fontibón	6	4,1	2	1,4	8	4,4
ESE Hospital Meissen	6	4,1	2	1,4	8	4,4
ESE Hospital Nazareth	0	0,0	0	0,0	0	0,0
ESE Hospital Pablo VI	9	6,2	2	1,4	11	6,0
ESE Hospital Rafael Uribe Uribe	17	11,7	5	3,4	22	12,1
ESE Hospital San Cristóbal	10	6,9	1	0,7	11	6,0
ESE Hospital de Suba	7	4,8	1	0,7	8	4,4
ESE Hospital Tunjuelito	6	4,1	6	4,1	12	6,6
ESE Hospital Usaquén	9	6,2	0	0,0	9	4,9
ESE Hospital Usme	8	5,5	4	2,8	12	6,6
ESE Hospital Vista Hermosa	7	4,8	2	1,4	9	4,9
Total general	145	79,7	37	20,3	182	100

Fuente: Secretaría Distrital de Salud, D.C. Sistema de Información Laboratorio de Salud Pública (SILASP).

Tabla 3.8.4

Resultados físico-químicos en bebidas alcohólicas destiladas, por clase de muestra. Bogotá, D. C. 2010

Clase de muestra	Aceptable	Porcentaje	No aceptable	Porcentaje	Sin clasificar	Porcentaje	Total general	Porcentaje
Aguardiente	483	42,3	202	31,3	5	0,8	690	38,3
Licor	315	27,6	74	11,5	1	0,2	390	21,6
Ron	197	17,3	89	13,8	2	0,3	288	16,0
Aperitivo no vínico	61	5,3	177	27,4	5	0,8	243	13,5
Brandy	51	4,5	17	2,6	0	0,0	68	3,8
Whisky	28	2,5	69	10,7	1	0,2	98	5,4
Vodka	4	0,4	14	2,2	1	0,2	19	1,1
Tequila	3	0,3	1	0,2	0	0,0	4	0,2
Ginebra	0	0,0	3	0,5	0	0,0	3	0,2
Total general	1.142	63,3	646	35,8	15	0,8	1.803	100

Fuente: Secretaría Distrital de Salud, D.C. Sistema de Información Laboratorio de Salud Pública (SILASP).

Tabla 3.8.5

Resultados físico-químicos en bebidas alcohólicas destiladas, por institución de procedencia. Bogotá, D. C. 2010

Institución de procedencia	Aceptable	Porcentaje	No aceptable	Porcentaje	Sin clasificar	Porcentaje	Total general	Porcentaje
ESE Hospital Centro Oriente	194	16,8	57	8,8	3	18,8	254	14,0
ESE Hospital Chapinero	93	8,1	73	11,2	0	0,0	166	9,1
ESE Hospital del Sur	125	10,9	84	12,9	1	6,3	210	11,6
ESE Hospital Engativá	78	6,8	22	3,4	0	0,0	100	5,5
ESE Hospital Fontibón	119	10,3	55	8,5	2	12,5	176	9,7
ESE Hospital Meissen	27	2,3	6	0,9	3	18,8	36	2,0
ESE Hospital Nazareth	3	0,3	0	0,0	0	0,0	3	0,2
ESE Hospital Pablo VI	27	2,3	38	5,9	1	6,3	66	3,6
ESE Hospital Rafael Uribe Uribe	133	11,5	84	12,9	2	12,5	219	12,1
ESE Hospital San Cristóbal	63	5,5	34	5,2	0	0,0	97	5,3
ESE Hospital de Suba	67	5,8	45	6,9	0	0,0	112	6,2
ESE Hospital Tunjuelito	67	5,8	10	1,5	1	6,3	78	4,3
ESE Hospital Usaquén	79	6,9	17	2,6	0	0,0	96	5,3
ESE Hospital Usme	49	4,3	74	11,4	1	6,3	124	6,8
ESE Hospital Vista Hermosa	28	2,4	50	7,7	2	12,5	80	4,4
Total general	1.152	100	649	100	16	100	1.817	100

Fuente: Secretaría Distrital de Salud, D.C. Sistema de Información Laboratorio de Salud Pública (SILASP).

Tabla 3.8.6

Resultados físico-químicos en bebidas alcohólicas fermentadas, por subgrupo. Bogotá, D. C. 2010

Subgrupo	Clase de muestra	Aceptable	Porcentaje	No aceptable	Porcentaje	Total general	Porcentaje
Bebidas embriagantes (°A entre 0,5 y <2,5%)	Bebidas embriagantes	10	4,12	2	5,41	12	4,29
Fermentadas	Champaña	2	0,82	0	0,00	2	0,71
	Vino	231	95,06	35	94,59	266	95,00
Total general		243	100	37	100	280	100

Fuente: Secretaría Distrital de Salud, D.C. Sistema de Información Laboratorio de Salud Pública (SILASP).

°A: Grado alcohólico

Tabla 3.8.7

Inocuidad de los derivados cárnicos analizados en el LSP, según clase de muestra. Bogotá, D. C. 2010

Clase de muestra	Cumple	Porcentaje	No cumple	Porcentaje	Sin concepto	Porcentaje	Total general	Porcentaje
Butifarra	0	0,0	1	0,7	0	0,0	1	0,2
Cábano	5	1,8	5	3,3	0	0,0	10	2,3
Carne de diablo	1	0,4	0	0,0	0	0,0	1	0,2
Carne de pollo molida embutida	2	0,7	2	1,3	0	0,0	4	0,9
Chorizo crudo o precocido	33	11,8	14	9,2	0	0,0	47	10,7
Galanina de pavo	3	1,1	5	3,3	0	0,0	8	1,8
Hamburguesa cruda precocida o cocida sin pan	41	14,6	4	2,6	1	12,5	46	10,5
Jamón	100	35,7	62	40,8	1	12,5	163	37,0
Jamonada	5	1,8	0	0,0	0	0,0	5	1,1
Lomo de cerdo	6		5		0	0		
Longaniza	1	0,4	0	0,0	0	0,0	1	0,2
Mezcla de embutidos picados	0	0,0	2	1,3	0	0,0	2	0,5
Morcilla o rellena	3	1,1	2	1,3	0	0,0	5	1,1
Mortadela	60	21,4	19	12,5	0	0,0	79	18,0
Otras carnes de cualquier especie de abasto público aptas para consumo humano, embutido o no, relleno con frutas y/o verduras, con o sin especias	1	0,4	0	0,0	0	0,0	1	0,2
Paté de hígado de cualquier especie animal de abasto público	2	0,7	0	0,0	0	0,0	2	0,5
Pernil de cerdo procesado	3	1,1	10	6,6	0	0,0	13	3,0
Queso de cabeza	0	0,0	1	0,7	0	0,0	1	0,2
Quibbes crudos	0	0,0	0	0,0	2	25,0	2	0,5
Rollo de carne/mezcla de carnes cocidas	1	0,4	1	0,7	0	0,0	2	0,5
Rollo de carne de pavo	5	1,8	13	8,6	0	0,0	18	4,1
Rollo de carne de cerdo	8	2,9	6	3,9	0	0,0	14	3,2
Salami	6	2,1	1	0,7	0	0,0	7	1,6
Salchicha	101	36,1	32	21,1	4	50,0	137	31,1
Salchichón	108	38,6	6	3,9	0	0,0	114	25,9
Tocineta	0	0,0	3	2,0	0	0,0	3	0,7
Total general	280	100	152	100	8	100	440	100

Tabla 3.8.8

Resultados de las pruebas analíticas en pescados y sus derivados analizados en el LSP. Bogotá, D. C. 2010

Clase de muestra	Cumple	Porcentaje	No cumple	Porcentaje	Sin concepto	Porcentaje	Total general	Porcentaje
Atún enlatado	5	25,0	0	0,0	0	0,0	5	20,8
Filete o barras de pescado	1	5,0	0	0,0	1	100,0	2	8,3
Mariscos empacados al vacío o a granel (pulpo, calamar, ostras, caracoles, langostinos, etc.)	4	20,0	0	0,0	0	0,0	4	16,7
Pescado cocido	0	0,0	1	33,3	0	0,0	1	4,2
Pescado fresco refrigerado o congelado	9	45,0	2	66,7	0	0,0	11	45,8
Sardina enlatada	1	5,0	0	0,0	0	0,0	1	4,2
Total general	20	100	3	100	1	100	24	100

Fuente: Secretaría Distrital de Salud, D.C. Sistema de Información Laboratorio de Salud Pública (SILASP).

Tabla 3.8.9

Resultados analíticos de derivados lácteos analizados en el LSP, según clase de muestra. Bogotá, D. C. 2010

Clase de muestra	Cumple	Porcentaje	No cumple	Porcentaje	Sin concepto	Porcentaje	Total general	Porcentaje
Arequipe	11	2,0	0	0,0	1	8,3	12	1,3
Avena preparada con leche	9	1,7	1	0,3	0	0,0	10	1,1
Bebida láctea	29	5,4	4	1,1	0	0,0	33	3,6
Crema de leche	46	8,6	97	26,1	1	8,3	144	15,6
Cuajada	2	0,4	4	1,1	0	0,0	6	0,7
Helado con leche	0	0,0	1	0,3	0	0,0	1	0,1
Kumis	83	15,4	9	2,4	1	8,3	93	10,1
Leche condensada	3	0,6	4	1,1	0	0,0	7	0,8
Leche en polvo azucarada	2	0,4	0	0,0	0	0,0	2	0,2
Leche saborizada	12	2,2	1	0,3	0	0,0	13	1,4
Mantequilla	9	1,7	8	2,2	1	8,3	18	2,0
Panelita de leche	0	0,0	1	0,3	0	0,0	1	0,1
Postre de leche	9	1,7	6	1,6	0	0,0	15	1,6
Queso	255	47,4	233	62,6	6	50,0	494	53,6
Suero costeño	1	0,2	0	0,0	2	16,7	3	0,3
Yogurth	67	12,5	3	0,8	0	0,0	70	7,6
Total general	538	100	372	100	12	100	922	100

Fuente: Secretaría Distrital de Salud, D.C. Sistema de Información Laboratorio de Salud Pública (SILASP).

Salud Pública 2010

3.9. Consolidado de citologías



ALCALDÍA MAYOR
DE BOGOTÁ D.C.

BOGOTÁ
HUMANA

SECRETARÍA DE SALUD

Tabla 3.9.1
Número de láminas de citología remitidas por ESE y por régimen* de afiliación al S.G.S.S.S. Bogotá, D. C. 2010

ESE	Contributivo		Subsidiado		Vinculado		Programa especial		Particular		Sin dato		Total
	Frecuencia	Porcentaje	Frecuencia	Porcentaje	Frecuencia	Porcentaje	Frecuencia	Porcentaje	Frecuencia	Porcentaje	Frecuencia	Porcentaje	
Hospital Centro oriente	14	3	4.952	4	1.241	3	0	0	4	4	134	5	6.345
Hospital Chapinero	15	3	3.053	2	1.558	4	1	8	3	3	47	2	4.677
Hospital del Sur	47	9	16.172	12	7.842	19	4	33	0	0	137	5	24.202
Hospital Engativá	51	9	5.168	4	4.136	10	0	0	25	27	173	7	9.553
Hospital Fontibón	13	2	4.347	3	2.151	5	0	0	2	2	48	2	6.561
Hospital Nazareth	9	2	236	0	72	0	0	0	2	2	62	2	381
Hospital Pablo VI Bosa	67	12	22.731	16	4.848	12	0	0	5	5	295	11	27.946
Hospital Rafael Uribe	40	7	13.257	10	3.305	8	1	8	4	4	85	3	16.692
Hospital San Cristóbal	47	9	14.660	11	1.928	5	1	8	20	22	229	9	16.885
Hospital Simón Bolívar	2	0	82	0	117	0	0	0	0	0	10	0	211
Hospital Suba	84	15	12.101	9	5.869	14	1	8	3	3	63	2	18.121
Hospital Tunal	1	0	75	0	14	0	0	0	0	0	4	0	94
Hospital Tunjuelito	17	3	4.886	4	1.085	3	0	0	1	1	671	25	6.660
Hospital Usaquén	20	4	4.749	3	1.835	5	0	0	14	15	230	9	6.848
Hospital Usme	49	9	10.089	7	1.492	4	2	17	8	9	238	9	11.878
Hospital Vista Hermosa	69	13	21.884	16	3.125	8	2	17	1	1	183	7	25.264
Hospital La Victoria	0	0	133	0	10	0	0	0	0	0	23	1	166
Total	545	100	138.575	100	40.628	100	12	100	92	100	2.632	100	182.484

*La información del régimen ha sido extraída de los protocolos de toma enviados por los hospitales.
 Fuente: Secretaría Distrital de Salud. Dirección de Salud Pública. Laboratorio Central de Citopatología. Informe Citologías tomadas año 2010 por hospital y por régimen de afiliación.

Tabla 3.9.2

Número de láminas de citología remitidas por ESE y por grupo de edad. Bogotá, D. C. 2010

Grupo de edad	Nivel I											Total	Porcentaje
	Hospital Chapinero	Hospital Usaquén	Hospital San Cristóbal	Hospital Rafael Uribe	Hospital Usme	Hospital Vista Hermosa	Hospital Nazareth	Hospital Pablo VI Bosa	Hospital del Sur	Total			
10 a 15 años	30	56	118	114	80	237	1	156	198	990		0,7	
16 a 20 años	440	851	1.630	1.557	1.208	3.238	31	2.590	2.474	14.019		10,4	
21 a 25 años	672	1.045	1.987	2.105	1.515	3.676	36	3.185	2.733	16.954		12,6	
26 a 30 años	610	935	1.938	1.860	1.520	3.410	28	3.190	2.626	16.117		12,0	
31 a 35 años	532	822	1.707	1.741	1.348	2.901	49	2.964	2.576	14.640		10,9	
36 a 40 años	483	792	1.771	1.819	1.394	2.634	68	3.249	2.666	14.876		11,0	
41 a 45 años	557	705	2.001	1.915	1.315	2.609	48	3.289	2.901	15.340		11,4	
46 a 50 años	530	566	1.942	1.952	1.292	2.451	48	3.236	2.843	14.860		11,0	
51 a 55 años	408	450	1.521	1.618	956	1.840	25	2.342	2.111	11.271		8,4	
56 a 60 años	235	282	986	987	589	1.191	12	1.652	1.343	7.277		5,4	
61 a 65 años	107	171	666	606	378	715	16	1.125	882	4.666		3,5	
66 a 70 años	52	101	446	283	174	325	16	753	522	2.672		2,0	
71 a 75 años	11	33	107	76	45	23	1	127	197	620		0,5	
76 a 80 años	8	9	42	24	19	6	1	52	83	244		0,2	
81 a 85 años	1	2	13	3	5	1	0	9	27	61		0,0	
86 a 90 años	1	2	6	0	0	1	0	1	2	13		0,0	
91 a 98 años	0	0	0	1	0	1	0	0	0	2		0,0	
Sin dato	0	26	4	31	40	5	1	26	18	151		0,1	
Totales	4.677	6.848	16.885	16.692	11.878	25.264	381	27.946	24.202	134.773		100	
Porcentaje	3,5	5,1	12,5	12,4	8,8	18,7	0,3	20,7	18,0	100			

Continúa en la siguiente página

Viene de la página anterior

Grupo de edad	Nivel II					Total	Porcentaje	Nivel III			Total	Porcentaje
	Hospital Engativá	Hospital Suba	Hospital Centro Oriente	Hospital Tunjuelito	Hospital Fontibón			Hospital Simón Bolívar	Hospital La Victoria	Hospital Tunal		
10 a 15 años	52	221	46	18	27	364	0,8	1	0	1	2	0,4
16 a 20 años	792	2.049	646	503	611	4.601	9,7	28	10	4	42	8,9
21 a 25 años	1.080	2.376	820	718	726	5.720	12,1	27	21	12	60	12,7
26 a 30 años	1.034	2.136	746	716	690	5.322	11,3	19	15	11	45	9,6
31 a 35 años	1.031	1.928	659	750	612	4.980	10,5	18	32	12	62	13,2
36 a 40 años	1.082	1.980	679	796	737	5.274	11,2	21	30	13	64	13,6
41 a 45 años	1.262	2.070	721	838	801	5.692	12,0	15	20	16	51	10,8
46 a 50 años	1.276	2.068	694	821	878	5.737	12,1	22	18	14	54	11,5
51 a 55 años	892	1.459	574	651	645	4.221	8,9	16	9	7	32	6,8
56 a 60 años	501	908	362	402	372	2.545	5,4	14	1	0	15	3,2
61 a 65 años	304	567	236	247	252	1.606	3,4	11	4	2	17	3,6
66 a 70 años	166	254	103	131	138	792	1,7	7	3	1	11	2,3
71 a 75 años	45	63	39	37	43	227	0,5	8	1	0	9	1,9
76 a 80 años	13	21	12	17	19	82	0,2	2	0	0	2	0,4
81 a 85 años	6	4	5	3	3	21	0,0	0	0	0	0	0,0
86 a 90 años	5	0	2	0	1	8	0,0	1	0	0	1	0,2
91 a 98 años	0	0	0	1	0	1	0,0	0	0	0	0	0,0
SIN DATO	12	17	1	11	6	47	0,1	1	2	1	4	0,8
Totales	9.553	18.121	6.345	6.660	6.561	47.240	100,0	211	166	94	471	100,0
Porcentaje	20,2	38,4	13,4	14,1	13,9	100,0		44,8	35,2	20,0	100,0	

Fuente: Secretaría Distrital de Salud. Dirección de Salud Pública. Laboratorio Central de Citopatología. Informe Citologías tomadas año 2010.

Tabla 3.9.3

Número de láminas de citología con anomalías por ESE remitente. Bogotá, D. C. 2010

Red	ESE	Láminas recibidas	Anormalidades escamosas*								Anormalidad glandular**						Totales	Porcentaje positividad	
			ASC-US*	ASC-H*	LEI-BG*	LEI-AG*	Sospecha infiltración	Carcinoma	6A	6B	6C	6D	6E	6F	6G				
Norte	Hospital Simon Bolívar-ESE nivel III	211	9	0	2	1	0	0	0	0	0	0	0	0	0	0	0	12	5,69
	Hospital Engativá-ESE nivel II	9.553	330	8	134	20	3	0	0	0	0	0	0	0	0	0	0	515	5,39
	Hospital Suba-ESE nivel II	18.121	590	12	232	33	5	1	0	0	0	0	0	0	0	0	0	882	4,87
	Hospital Chapinero-ESE nivel I	4.677	197	4	74	12	1	0	0	0	0	0	0	0	0	0	0	290	6,20
	Hospital Usaquén-ESE nivel I	6.848	213	6	118	15	1	1	0	0	0	0	0	0	0	0	0	358	5,23
Centro Oriente	Hospital la Victoria-ESE nivel III	166	16	2	4	0	0	0	0	0	0	0	0	0	0	0	0	22	13,25
	Hospital Centro Oriente-ESE nivel II	6.345	242	4	101	17	3	1	0	0	0	0	0	0	0	0	0	372	5,86
	Hospital San Cristóbal-ESE nivel I	16.885	543	16	290	60	3	3	0	2	0	0	0	0	0	0	0	927	5,49
	Hospital Rafael Uribe-ESE nivel I	16.692	602	11	221	51	5	2	0	1	0	0	0	0	0	0	0	900	5,39
Sur	Hospital Tunal-ESE nivel III	94	4	1	1	0	0	0	0	0	0	0	0	0	0	0	0	6	6,38
	Hospital Tunjuelito-ESE nivel II	6.660	259	11	104	18	1	2	0	0	0	0	0	0	0	0	0	397	5,96
	Hospital Usme-ESE nivel I	11.878	376	10	171	43	2	1	0	5	0	0	0	0	0	0	0	612	5,15
	Hospital Vista Hermosa-ESE nivel I	25.264	1.051	14	517	88	7	1	0	4	0	0	0	0	0	0	0	1.699	6,72
	Hospital Nazareth-ESE nivel I	381	7	1	1	1	0	0	0	0	0	0	0	0	0	0	0	10	2,62

Continúa en la siguiente página

Viene de la página anterior

Red	ESE	Láminas recibidas	Anormalidades escamosas*						Anormalidad glandular**						Porcentaje positividad		
			ASC-US*	ASC-H*	LEI-BG*	LEI-AG*	Sospecha infiltración	Carcinoma	6A	6B	6C	6D	6E	6F		6G	Totales
Sur Occidente	Hospital Fontibón-ESE nivel II	6.561	246	5	102	19	2	0	1	0	0	0	0	0	0	375	5,72
	Hospital Pablo VI Bosa-ESE nivel I	27.946	999	22	484	77	12	4	23	0	8	0	0	0	1	1.630	5,83
	Hospital del Sur-ESE nivel I	24.202	794	10	299	68	3	1	14	0	4	1	0	0	0	1.194	4,93
Totales		182.484	6.478	137	2.855	523	48	17	110	1	27	1	0	3	1	10.201	5,59
Red Norte			1.339	30	560	81	10	2	30	1	2	0	0	2	0	2.057	20
Red Centro Oriente			1.403	33	616	128	11	6	19	0	4	0	0	1	0	2.221	22
Red Sur			1.697	37	794	150	10	4	23	0	9	0	0	0	0	2.724	27
Red Sur Occidente			2.039	37	885	164	17	5	38	0	12	1	0	0	1	3.199	31
Porcentaje			63,5	1,3	28,0	5,1	0,5	0,2	1,1	0,0	0,3	0,0	0,0	0,0	0,0	10.201	100,0

*ASC-US: Células anormales en la pared exterior del cuello uterino (la parte baja y estrecha del útero) o células escamosas atípicas de significado no determinado.

*ASC-H: Atipia sugestiva de lesión de alto grado, permite seleccionar aquellos casos en los que es más probable la existencia de una displasia moderada, severa o de un carcinoma.

*LEI: Término general para designar el crecimiento anormal de células escamosas en la superficie del cuello uterino. Los cambios en las células se describen como de grado bajo o grado alto de acuerdo con el tamaño de la superficie afectada del cuello uterino y cuán anormales parecen las células. También se llama lesión intraepitelial escamosa.

*LEI-BG: Lesión escamosa intraepitelial de bajo grado.

*LEI-AG: Lesión escamosa intraepitelial de alto grado.

**6A-Células endocervicales atípicas sin ningún otro significado.

**6B-Células glandulares atípicas sin ningún otro significado.

**6C-Células endocervicales atípicas sospechosas de neoplasia.

**6D-Células glandulares atípicas sospechosas de malignidad.

**6E-Adenocarcinoma endocervical in situ.

**6F-Adenocarcinoma endocervical.

**6G-Adenocarcinoma endometrial.

Fuente: Secretaría Distrital de Salud. Dirección de Salud Pública. Laboratorio Central de Citopatología. Informe Citologías tomadas año 2010 por hospital y positividad según clasificación Bethesda.

Glosario

Accidente cerebrovascular: *Ictus* cerebral, embolia cerebral, apoplejía, golpe o *ictus* apoplético, ataque cerebrovascular o ataque cerebral. Es la pérdida de las funciones cerebrales producto de la interrupción del flujo sanguíneo al cerebro, que origina una serie de síntomas variables en función del área cerebral afectada.

Aféresis: Método que, mediante el uso de separadores celulares, permite la obtención selectiva de uno o más componentes de la sangre del donante, con devolución a este de los componentes no seleccionados. Por este procedimiento se pueden obtener glóbulos rojos (eritroaféresis), plaquetas (plaquetaféresis) o plasma (plasmaféresis).

Analfabeta: Persona que no sabe leer ni escribir.

Atención de urgencias: Es el conjunto de acciones realizadas por un equipo de salud debidamente capacitado y con los recursos materiales necesarios para satisfacer la demanda de atención generada por las urgencias.

Atención primaria en salud (APS): Estrategia de ámbito internacional que se encarga de “La asistencia sanitaria esencial basada en métodos y tecnologías prácticas, científicamente fundadas y socialmente aceptables, puestas al alcance de todos los individuos y familias de la comunidad, mediante su plena participación y a un costo que la comunidad y el país puedan soportar, representa el primer nivel de contacto de los individuos, la familia y la comunidad con el Sistema de Salud, llevando lo más cerca posible la atención en salud al lugar de residencia y trabajo y constituye el primer elemento de un proceso permanente de asistencia sanitaria”¹.

Cancelados: Son servicios solicitados que el peticionario no considera ya necesarios.

Caracterización: Es el proceso mediante el cual se identifican condiciones iniciales de vida y salud de individuos y familias en entornos específicos, adscritos a equipos de salud familiar y comunitaria, mediante la aplicación de los instrumentos denominados: ficha técnica para la identificación y caracterización de núcleos familiares y ficha para la identificación y caracterización de entornos.

Causa de muerte: Es la enfermedad, estado morbosos o lesión que produjo la muerte o contribuyó a ella, y las circunstancias del accidente o de la violencia que produjo dicha lesión. Esta definición no incluye síntomas ni modos de morir, tales como: paro cardíaco o insuficiencia respiratoria, cuando son el resultado final de un proceso de enfermedad.

Ciclo vital: Desarrollo progresivo de las cuatro etapas que van desde el nacimiento hasta la muerte. Infancia: etapa comprendida entre el periodo gestacional y los 10 años de edad. Juventud: es la etapa del desarrollo del individuo, que comprende el grupo de edad de 10 a 26 años. Adultez: etapa que comprende la edad de los 27 a los 59 años. Adulto mayor: etapa que comienza a los 60 años aproximadamente.

Clasificación internacional de enfermedades (CIE): Se define como un sistema de categorías con códigos alfanuméricos (letras y números) que agrupa las enfermedades, afecciones

¹ Vega Romero, R., Acosta R. N., Mosquera Méndez, P. A., & Restrepo Vélez, O. (2009). *Atención primaria integral de salud*. Bogotá: SDS.

tratadas, entidades morbosas o motivos de atención de acuerdo con criterios establecidos. Su propósito es permitir el registro sistemático, el análisis, la interpretación y la comparación de los datos de morbilidad y mortalidad recolectados en diferentes países o áreas y en diferentes épocas, para propósitos epidemiológicos generales y muchos otros de administración en salud.

Condición del usuario en el SGSSS: Se refiere a la clase de afiliación al sistema de seguridad social en salud de cada uno de los miembros de una familia.

Régimen contributivo: Es el conjunto de normas, procedimientos y entidades que rigen la vinculación de los individuos y sus familias al sistema de seguridad social en salud mediante el pago de una cotización: los empleados dependientes, los empleadores o patronos, los empleados independientes con ingresos iguales o mayores a un salario mínimo, los pensionados, los servidores públicos. La afiliación a este régimen se hace ante una Entidad Promotora de Salud (EPS).

Régimen subsidiado: Es el conjunto de disposiciones que rigen la vinculación de los individuos, sin capacidad de pago, al sistema de seguridad social en salud cuando tal vinculación se hace a través del pago de una cotización subsidiada, total o parcialmente, con recursos estatales. Existen dos tipos de población beneficiaria de este subsidio: Las personas consideradas como población especial: desplazados, reinsertados, desmovilizados, indígenas, personas (niños y adultos) en protección, núcleos familiares de madres comunitarias certificadas; la afiliación a este régimen se hace ante una administradora de régimen subsidiado (ARS). Las personas identificadas por el Sistema de identificación de beneficiarios para programas sociales (Sisbén) en los niveles 1 y 2 y están afiliados a una ARS; incluye a las personas de nivel 3 beneficiarios de subsidios parciales.

No asegurados: Población con o sin capacidad de pago, que en el momento de la caracterización no está afiliada al régimen contributivo ni al subsidiado, es la definida como población participante vinculada. **No asegurado identificado:** Persona a la que ya se le ha aplicado la encuesta Sisbén por parte de Planeación Distrital y cuyo puntaje lo clasifica como beneficiario de los servicios. **No asegurado No Identificado:** Persona a la que no se le ha aplicado la encuesta Sisbén y que para acceder a los servicios de salud en la red pública se le aplica el instrumento alternativo: "Identificación provisional para la atención como participante vinculado".

Régimen especial: Es la población que pertenece a los regímenes de excepción definidos en la Ley 100 de 1993, que tiene características especiales para su afiliación al SGSSS, incluye: Magisterio, Fuerzas Militares, ECOPETROL, y servicios de salud de las universidades.

Defunción materna: Es la muerte de una mujer mientras está embarazada o dentro de los 42 días siguientes a la terminación del embarazo, independientemente de la duración y el sitio del embarazo², debida a cualquier causa relacionada con o agravada por el embarazo mismo o su atención, pero no por causas accidentales o incidentales.

Defunción materna tardía: Es la muerte de una mujer por causas obstétricas, directas o indirectas, después de los 42 días, hasta antes de cumplir un año de la terminación del embarazo.

Defunción relacionada con el embarazo: Es la muerte de una mujer mientras está embarazada o dentro de los 42 días siguientes a la terminación del embarazo, independientemente de la causa de la defunción.

² Organización Mundial de la salud, Organización Panamericana de la Salud. (1994). *Clasificación estadística internacional de enfermedades y problemas relacionados con la salud (CIE-10)*. Ginebra: OMS.

Desastre: Es todo incidente con múltiples víctimas que supera la capacidad de respuesta del sector salud.

Donante de tejidos: Es el donante al cual se le extrajeron uno o varios tejidos.

Donante multiorgánico: Es el donante al cual se le extrajeron varios órganos aptos para trasplante. La extracción de varios órganos al donante.

Donante totipotencial: Es el donante a quien se le extrajeron uno o varios órganos y tejidos.

Duplicados: Son llamadas repetidas del mismo incidente que ingresan por la línea de emergencias 123 al CRUE.

Emergencia: Es todo incidente con múltiples víctimas (más de cinco) que no supera la capacidad de respuesta del sector salud.

Etnia: Agrupación de personas que poseen un mismo origen, idioma o cultura.

Afrocolombianos: Comunidades negras o afrodescendientes, que provienen principalmente de la Costa Pacífica, de la Costa Atlántica, o de los valles interandinos y otras regiones del país.

Indígenas: Habitantes milenarios del continente americano que conforman grupos autóctonos y que conservan sus tradiciones. Pueden estar organizados o no en cabildos.

Rrom/Gitano: Individuos que se caracterizan por pertenecer al grupo étnico más conocido como *gitano*: su ascendencia y origen puede ser internacional y se caracterizan por ser trashumantes.

Eventos: Sucesos o circunstancias que pueden modificar o incidir en la situación de salud de un individuo o una comunidad, se clasifican en condiciones fisiológicas, enfermedades, discapacidades y muertes; factores protectores y factores de riesgo relacionados con condiciones del medio ambiente, consumo (de alimentos, sustancias psicoactivas, medicamentos) y comportamiento; acciones de protección específica, detección temprana y atención de enfermedades y demás factores determinantes asociados.

Eventos de interés en salud pública: Son los eventos considerados como importantes o trascendentes para la salud colectiva por parte del Ministerio de la Protección Social, teniendo en cuenta criterios de frecuencia, gravedad, comportamiento epidemiológico, posibilidades de prevención, costo-efectividad de las intervenciones, e interés público; que además, requieren ser enfrentados con medidas de salud pública.

Glasgow menor de 5: La *Escala de Coma de Glasgow* es una herramienta de uso en Neurología, diseñada para evaluar el nivel de consciencia de los pacientes que han sufrido un traumatismo craneoencefálico (TCE) durante las primeras 24 horas postrauma, que valora tres parámetros: apertura ocular, respuesta motora y respuesta verbal. A cada parámetro se le asigna un valor dependiendo de la respuesta del paciente, los resultados se suman al final para realizar la interpretación. El valor más bajo que puede obtenerse es de 3 (1 + 1 + 1), y el más alto de 15 (4 + 5 + 6).

Hemovigilancia: Es el término que se utiliza para definir el conjunto de acciones de vigilancia epidemiológica que permiten la detección, registro y análisis de la información relativa a los eventos adversos e indeseables, derivados tanto de la donación como de la transfusión de sangre. El objetivo del Programa de Hemovigilancia es garantizar la supervisión en tiempo real, de los eventos notificados por las instituciones participantes para llevar el registro sistemático de los casos clínicos e introducir medidas preventivas y correctivas, que mejoren el perfil de seguridad de toda la cadena transfusional.

Hipoxia encefálica: Reducción en el suministro de oxígeno encefálico. Una hipoxia severa se conoce con el nombre de *anoxia*, y es causa relativamente común de lesión del sistema nervioso central.

Índice de donación: Es el indicador internacional que mide la disponibilidad de sangre por cada 1000 habitantes en una región o país. La Organización Mundial de la Salud establece que un índice de donación entre 40 y 50 unidades de sangre por cada 1000 habitantes, podría asegurar la suficiencia de componentes sanguíneos en una región. Cálculo del Índice de Donación: Unidades de sangre obtenidas en una región o país en un año/población de esa región o país en ese mismo año por 1000.

Índice de fraccionamiento: Es una medida que refleja cuántos componentes sanguíneos en promedio obtiene un banco de sangre, de cada unidad de sangre total (450 mililitros) donada por una persona. En general, de una donación de 450 mililitros de sangre se pueden obtener una unidad de glóbulos rojos, una de plaquetas y una de plasma fresco congelado; o también, una unidad de glóbulos rojos, una de plaquetas y una de crioprecipitado. Por ello se dice que "por cada unidad de sangre que done una persona puede salvar hasta tres vidas". Cálculo del Índice de Fraccionamiento: Total de unidades de hemocomponentes obtenidos de sangre total en el banco de sangre en el periodo de tiempo analizado/unidades de sangre total donadas que fueron fraccionadas por el banco de sangre en el mismo periodo de tiempo analizado.

Individuo único Persona atendida en el periodo.

Listas para mortalidad 6/67: La lista OPS-6/67 se construyó con el objetivo de contar, por ejemplo, con una visión panorámica de las causas de muerte de un país o región como punto inicial de un análisis. La lista 6/67 tiene seis grandes grupos de causas que se dividen en 67 grupos detallados.

Microterritorio: Agrupación promedio de 1200 familias por localidad, previo proceso de definición de microterritorios vulnerables y de sensibilización a las comunidades.

Módulo básico: Incluye: Soporte Vital Modulado en Trauma, Línea de Emergencia, Guías del Trauma Craneoencefálico, Formación de Instructores Primer Respondiente, Manejo de la Vía Aérea.

Mortalidad perinatal: Una muerte perinatal es la que ocurre durante las 22 semanas completas (154 días) de gestación, o en neonatos con más de 500 gramos de peso y durante los siete días completos después del nacimiento³.

Muerte encefálica: Es el término utilizado para referirse a la pérdida de todas las funciones del encéfalo. Se declara cuando los reflejos del tronco cerebral, respuestas motoras y actividad respiratoria, están ausentes en un individuo comatoso normotérmico, en ausencia de drogas o fármacos que actúen sobre el sistema nervioso central (SNC) con una lesión cerebral masiva e irreversible y sin factores añadidos que contribuyan al cuadro clínico. La muerte encefálica se produce cuando una persona sufre una lesión cerebral catastrófica que ocasiona el cese total e irreversible de la actividad de todo el cerebro, el cual es el encargado de controlar el funcionamiento de todos los órganos. Las personas que se encuentran en muerte encefálica se consideran médica, ética y legalmente como cadáveres.

Paro cardiorrespiratorio (PCR): Se define como la interrupción brusca de la capacidad del corazón para bombear sangre suficiente para mantener una adecuada circulación cerebral.

³ Organización Mundial de la salud, Organización Panamericana de la Salud. (1994). *Clasificación estadística internacional de enfermedades y problemas relacionados con la salud (CIE-10)*. Ginebra: OMS.

El PCR puede debutar como una parada respiratoria y posteriormente producirse la parada cardiaca (lo más frecuente en el niño), o bien, como una parada cardiaca inicial, la cual consiste en la detención de la circulación sanguínea por el cese de la función de bombeo del corazón.

Persona con discapacidad: Persona que presenta limitaciones permanentes para moverse o utilizar alguna parte del cuerpo; oír, aun utilizando aparatos especiales; ver, aun utilizando lentes y gafas; hablar o comunicarse, entender o aprender.

Población especial: Grupo poblacional al que pertenece cada uno de los miembros del núcleo familiar, tomando en cuenta las siguientes características: **Condición de desplazado:** Es el individuo que ha tenido que salir de su lugar de origen hacia otro territorio, forzado por la violencia y posee la carta de declaración de su condición de desplazado. **Situación de desplazado:** Es el individuo que ha tenido que salir de su lugar de origen hacia otro territorio, forzado por la violencia sin ninguna garantía para su mantenimiento y supervivencia. **Indigente:** Es el individuo que tiene tal condición de pobreza, que no posee lugar de morada y que por esta condición se torna trashumante y habitante de la calle. **Menor abandonado:** Menor de edad que no tiene la protección esperada y debida de sus padres o cuidadores y que se encuentra al cuidado de terceros. **Reinsertado:** Es el individuo que por voluntad propia abandona actividades como miembro de las organizaciones armadas al margen de la ley y se acoge a los programas establecidos por el Gobierno.

Red adscrita: Es el grupo de hospitales públicos adscritos a la Secretaría de Salud de Bogotá, también conocidos como ESE (Empresas Sociales del Estado).

Red no adscrita: Prestadores de servicios de salud a los cuales se les contratan servicios, primordialmente para atención de enfermedades de alto costo.

Registro individual de prestación de servicios de salud: Comprende todos los servicios de salud sean estos de promoción, prevención, diagnóstico, tratamiento o rehabilitación, que se presten como parte del plan de beneficios del SGSSS o por fuera de este⁴.

Rescate: Retiro u obtención de órganos o tejidos de un donante.

Riesgos de vivienda: Posibles causas de emergencia que afectan una vivienda. Pueden ser:

Fenómeno de remoción en masa: Es el riesgo o la probabilidad de que se desprenda la capa superficial del suelo, situación que puede ser generada por lluvias, temblores, químicos o una combinación de éstos. Incluye desde cárcavas, avalanchas, deslizamientos, desprendimientos de roca, flujo de materiales mixtos, derrumbes y en general cualquier tipo de erosión intensa del suelo.

Incendio forestal: Riesgo de presentar conflagración de la vegetación propia de una zona o lugar, producido en forma espontánea o por la mano del hombre, generalmente en temporada seca o de verano.

Inundación: Riesgo generado por un desbordamiento de agua que afecta las áreas circunvecinas. Entre estos se pueden citar: las lluvias, que incrementan los niveles de las aguas de los ríos, caños, quebradas, lagos; además se puede producir por ruptura de represas, diques, embalses o por filtraciones, entre otras.

Sismo: Riesgo producido por los movimientos convulsivos de la corteza terrestre, que se clasifican en microsismos, cuando son imperceptibles; macrosismos, cuando son notados por el

⁴ Colombia, Ministerio de Protección Social (2000). *Resolución 3374/00*. Bogotá.

hombre y causan daños en enseres y casas; megasismos, cuando son tan violentos que pueden producir la destrucción de edificios, la ruina de ciudades enteras y gran número de víctimas.

Salud a su Casa: Es una de las formas de operar la estrategia de atención primaria en salud (APS), en los microterritorios de mayor vulnerabilidad, que presentan déficit en la respuesta social y la complejidad de las problemáticas a las que se ve expuesta la población que allí habita. Pretende organizar respuestas sectoriales, transectoriales y comunitarias, que promuevan el mejoramiento de la calidad de vida y la salud de las poblaciones, a partir de la identificación de las necesidades sociales.

Seguimiento: Son todas las intervenciones que se derivan de un primer momento de captación de las personas y sus familias, realizadas por los equipos de las ESE: visita, canalización intra-institucional y al eje social, acompañamiento individual y familiar, convocatoria familiar y comunitaria, captación y priorización, adherencia a los programas de promoción y prevención (P y P), atención-educación integral, monitoreo a casos especiales y evolución del microterritorio.

Tasa de donación: Donantes por millón de personas en una población.

Tipo de donante de sangre:

Autólogo: Es el paciente que dona su sangre o hemocomponente para que le sea transfundido posteriormente. Se marca "Para uso autólogo solamente".

Voluntario primera vez: Es el que dona sangre para otra persona por primera vez y lo hace por convicción y decisión propia.

Voluntario habitual: Es el que dona sangre para otra persona por lo menos dos veces en el año, y lo hace por convicción y decisión propia.

Voluntario no habitual: Es el que dona sangre para otra persona, lo hace por convicción y decisión propia, pero no lo hace por lo menos dos veces en el año.

Dirigido o intrafamiliar: Es el que dona sangre para un receptor determinado, que generalmente, es un familiar. Solo se acepta ante ciertas situaciones propias del paciente que se va a transfundir.

De reposición: O donante exigido. Persona que dona sangre para reponer aquella que se va a transfundir o se transfundió a un paciente conocido.

Tipo de identificación: Hace referencia al documento que identifica a cada miembro de la familia: cédula de ciudadanía, cédula de extranjería, pasaporte, registro civil, tarjeta de identidad, número único de identificación personal, certificado de nacido vivo. Ante la ausencia de documento se denomina: Adulto sin identificación, Menor sin identificación.

Trasplante: Es un tratamiento médico complejo que consiste en trasladar órganos, tejidos o células de una persona a otra, como única alternativa terapéutica para pacientes que padecen de enfermedades crónicas-catastróficas. El órgano trasplantado reemplaza y asume la función del órgano dañado del receptor, salvándole la vida o mejorándole su calidad de vida. Una variedad de órganos macizos y tejidos pueden ser trasplantados, incluyendo riñones, pulmones, hígado, corazón; tejidos como: piel, hueso, válvulas cardíacas y córneas; así como precursores hematopoyéticos.

Trasladado por Otro: El paciente es llevado a una IPS por otra ambulancia que no es del Programa de Atención Prehospitalaria, familiares o la policía.

Trauma craneoencefálico: Evidencia o sospecha de daño encefálico causado por agresión mecánica.

Tumor cerebral: Lesión intracraneal expansiva, puede estar constituida por un granuloma, un quiste parasitario, una hemorragia (intracerebral, extradural o subdural), un aneurisma, un absceso o una neoplasia (metastásica o primaria).

Ubicación de paciente: Es la remisión de pacientes a una IPS de mayor o menor nivel de complejidad que otra, para valoraciones, paraclínicos o conceptos.

Unidad notificadora: Es la entidad pública responsable de la investigación, confirmación y configuración de los eventos de interés en salud pública, con base en la información suministrada por las Unidades Primarias Generadoras de Datos y cualquier otra información obtenida a través de procedimientos epidemiológicos.

Unidad primaria generadora de datos (UPGD): Es la entidad pública o privada que capta la ocurrencia de eventos de interés en salud pública y genera información útil y necesaria para los fines del Sistema de Vigilancia en Salud Pública (Sivigila).

Unidades de sangre total obtenidas (USO): Corresponde al número de donantes a los que se les canalizó vena (flebotomía-acceso venoso) para realizar donación de sangre total. Representa el total de unidades captadas, independientemente de si se logró obtener o no el volumen previsto, o si pudo o no ser utilizada para posterior fraccionamiento.

Usuarios del Sistema: Toda entidad e institución, persona natural o jurídica que provea y/o demande información del Sistema de Vigilancia en Salud Pública.

Vigilancia en Salud Pública: Función esencial asociada a la responsabilidad estatal y ciudadana de protección de la salud, consistente en el proceso sistemático y constante de recolección, análisis, interpretación y divulgación de datos específicos relacionados con la salud, para su utilización en la planificación, ejecución y evaluación de la práctica en salud pública.

Vivienda adecuada, inadecuada: Se entiende por *adecuada* cuando las paredes techos o pisos no presentan cambios importantes en la estructura de la vivienda (grietas, humedades, agujeros, filtraciones, apozamiento de aguas) que puedan poner en riesgo la salud y bienestar de la familia, que, además, esté construida con materiales que garanticen protección, no propicien accidentes, no generen sustancias peligrosas, no faciliten la acumulación de insectos, polvo u otros elementos dañinos para la salud. Se entiende por *inadecuada* cuando las paredes techos o pisos presentan las características mencionadas anteriormente y constituyen un riesgo para la salud y la vida de quienes la habitan.



ALCALDÍA MAYOR
DE BOGOTÁ D.C.

BOGOTÁ
HU♥ANA

SECRETARÍA DE SALUD

